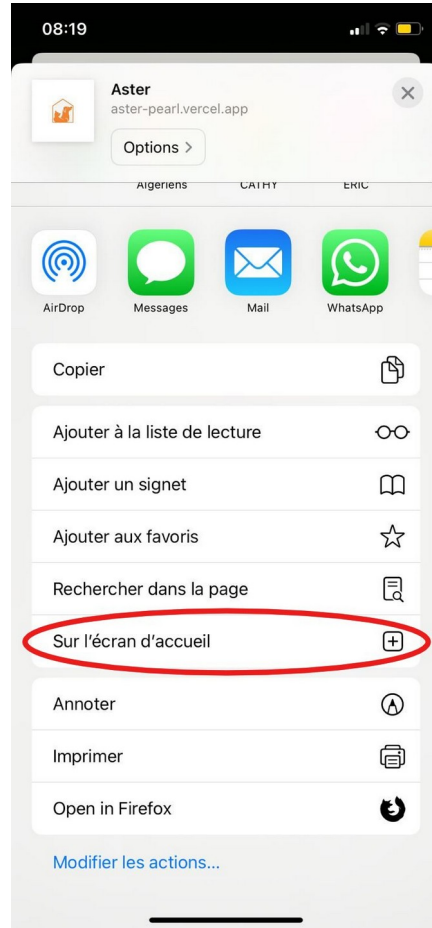


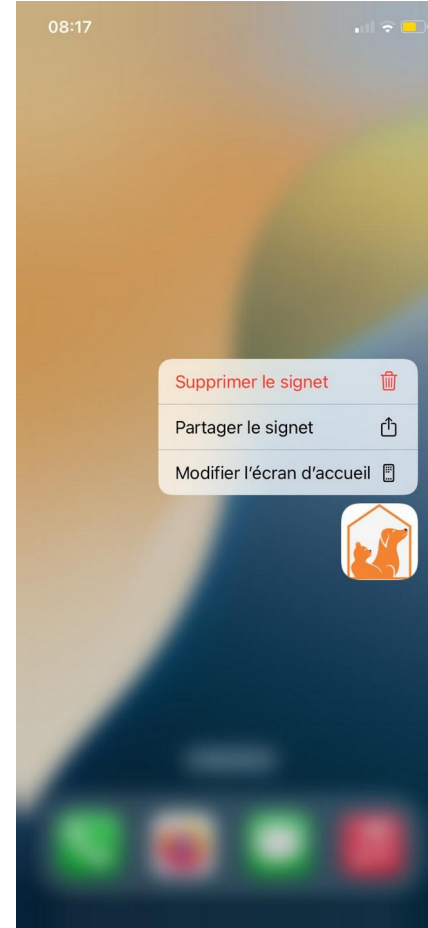
Installer Aster sur iPhone



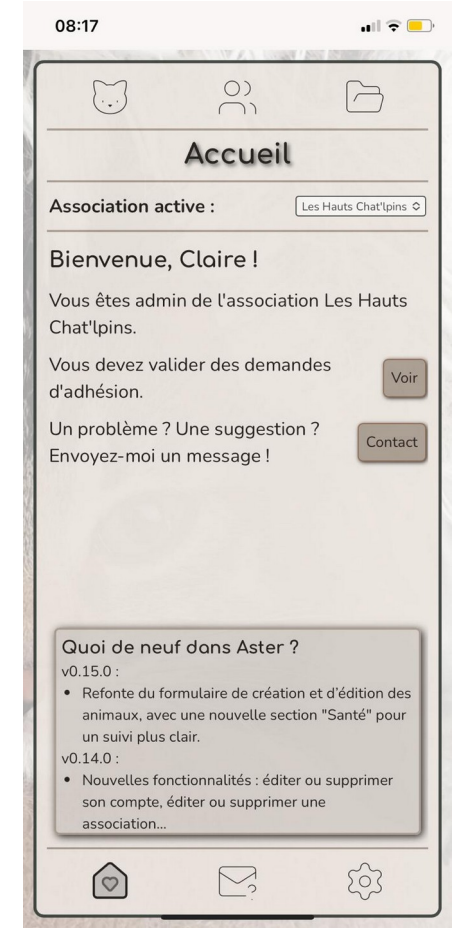
Étape 1 : Ouvrir l'adresse <https://aster-pearl.vercel.app/> (dans le navigateur Safari exclusivement) et cliquer « partager » en bas.



Étape 2 : En-dessous des options de partage, cliquer sur « Sur l'écran d'accueil ».



Étape 3 : Aster est alors ajouté comme icône sur le bureau, de la même façon que vos autres applis.



Étape 4 : Aster s'ouvre en plein écran, de façon indépendante de votre navigateur. C'est gagné !