

**MIDNIGHT TICKETS** 

# MANUAL DO PRODUTOR DE EVENTOS

*[Ver vídeo explicativo Perfil Produtor de Eventos](#)*

*[SV Soluções em Software](#)*

# INICIANDO EVENTO E REALIZANDO VENDAS

**1- Criar Evento** e **adicionar** informações iniciais

**2- Configurar** os **ingressos iniciais**, poderão ser **atualizados posteriormente** (título do ingresso e preço)

**3- Adicionar** o **Banner** (imagem) do Evento

**4- Adicionar acesso, vincular ao evento** desejado e **compartilhar** o código de acesso com **seus colaboradores** para **validar ingressos**

**5- Compartilhar** o link do evento (link público) e **acompanhar** o **painel de vendas** do evento em **tempo real**

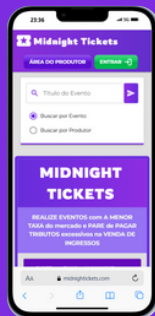
**6- Acompanhar** os **checkins** realizados no momento do evento monitorando o **colaborador responsável**

**7- Finalizar evento** ou **encerrar vendas** (automaticamente finaliza as vendas desse evento)

# MIDNIGHT TICKETS

## COMO CRIAR UMA CONTA COM UM PERFIL DE PRODUTOR DE EVENTOS

1. Clique no botão  
Área do Produtor ou  
Crie Seu Evento na  
página inicial no link  
[midnighttickets.com](https://midnighttickets.com)



2. Clique em Registre-se e  
preencha os campos com  
dados válidos.

LOGIN PRODUTOR(A)

Login\*

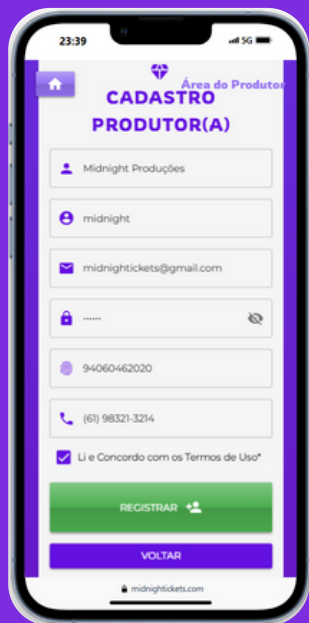
Senha\*

LOGIN

REGISTRE-SE

ESQUECI MINHA SENHA

# MIDNIGHT TICKETS



The image shows a smartphone screen with the 'Cadastrador PRODUTOR(A)' registration form. The form includes fields for name, email, password, CPF, and phone number, along with a checkbox for terms and conditions. The phone's status bar at the top shows the time as 23:39 and 5G connectivity.

23:39 5G

Área do Produtor

## CADASTRO PRODUTOR(A)

Midnight Produções

midnight

midnighttickets@gmail.com

.....

94060462020

(61) 98321-3214

☒ Li e Concordo com os Termos de Uso\*

REGISTRAR

VOLTAR

midnighttickets.com

3. Os campos com \* são obrigatórios.

Os campos login, email, senha e cpf/cnpj não devem conter espaços em branco.

Para finalizar o Cadastro, leia os termos de uso disponível no final da página e aceite os termos de uso.

EMAIL

TERMOS DE USO

INSTAGRAM

DESENVOLVEDOR

## MIDNIGHT TICKETS



4. Após o cadastro você será redirecionado à página de gerenciamento de eventos. Para iniciar um novo evento e configurar seus ingressos, clique no botão Criar Evento.

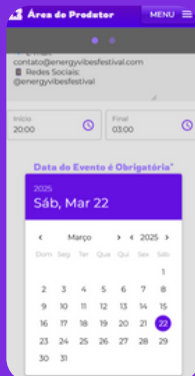
# MIDNIGHT TICKETS



5. Preencha as informações do evento.

Apenas os campos com \* são obrigatórios.

Os campos poderão ser editados após a criação.



6. Escolha uma data válida para seu evento e se necessário defina os horários.

# MIDNIGHT TICKETS

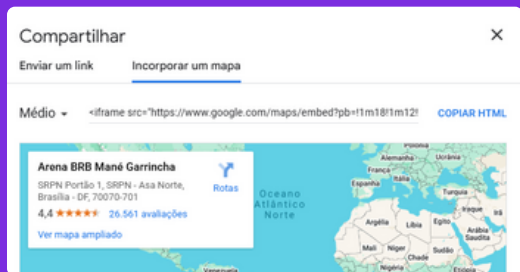


7. Adicione uma localização dinâmica do google maps, copiando o html <iframe> da sua localização.

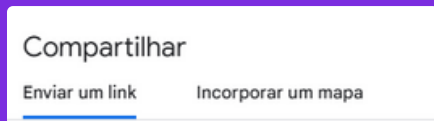
Instruções a seguir

# MIDNIGHT TICKETS

8. Para adicionar uma localização dinâmica, procure o local do evento no google maps, clique em compartilhar e Incorporar um Mapa. Após isso copie o html e cole no campo da localização.



**OBS: Vale lembrar que a opção *Incorporar um mapa* do Google Maps só está disponível em navegadores via PC, notebook, etc. Não é possível utilizar esse modo via dispositivo mobile para compartilhar o html.**





# MIDNIGHT TICKETS

9. Após configurar as informações do evento, que podem ser alteradas posteriormente, clique em Configurar Ingressos para avançar e crie os tipos de ingressos que serão vendidos no seu evento. Eles poderão ser Ativados e Desativados para vendas, e poderão ser criados novos tipos de ingresso a qualquer momento a partir do painel de eventos.

 **Configurar Ingressos**

Título do Ingresso\*

**Cortesia**

Preço do Ingresso\*

R\$ 0

**ADICIONAR INGRESSO** 

**Ingressos do Evento**

No momento não há ingressos cadastrados

**Ingressos do Evento**

 **CORTESIA**

R\$ 0,00

 **PISTA**

R\$ 25,00

 **LOUNGE**

R\$ 280,00

**criar evento** 

**Ingressos**

**ADICIONAR INGRESSOS** 

 **CORTESIA**

 1 vendidos

R\$ 0,00

Ativo 

 **CAMAROTE VIP**

 0 vendidos

R\$ 50,00

Ativo 

 **ENTRADA**

 1 vendidos

R\$ 1,00

Ativo 

 **CORTESIA EXTRA LIMITADAS**

 1 vendidos

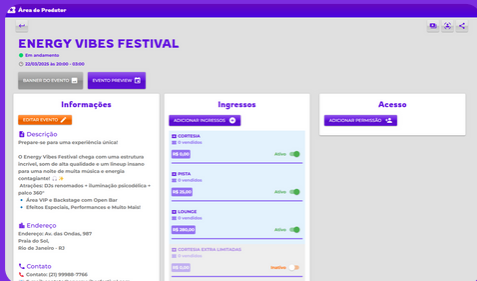
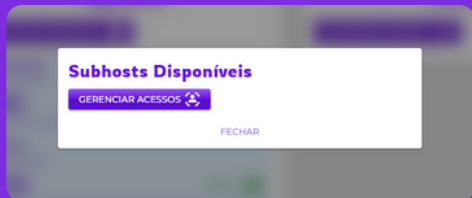
## MIDNIGHT TICKETS

## GERENCIAR ACESSOS E INGRESSOS



**1.No *Meu Eventos* clique no ícone roxo de ajuste para editar e gerenciar o evento, os ingressos e os acessos de subhosts.**

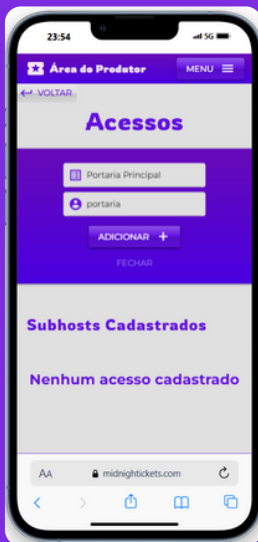
2. Clique em adicionar subhost e em seguida gerenciar acessos caso ainda não tenha cadastrado nenhum.



**OBS:** Subhosts são perfis que validam ingressos via QR Code. São cadastrados e vinculados à eventos por produtores, que compartilham as credenciais de acesso com os organizadores do evento.

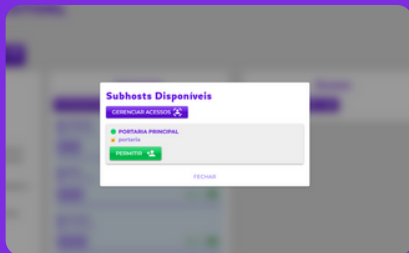
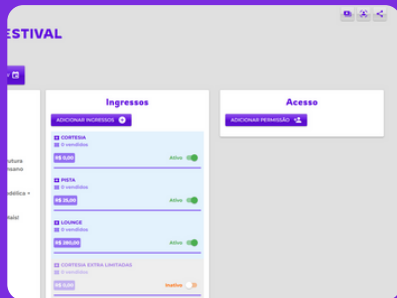
# MIDNIGHT TICKETS

3.Crie acessos com título e login para vincular ao evento e permitir a colaboração de organizadores externos, que irão validar o ingresso e a identidade do usuário na entrada do evento.



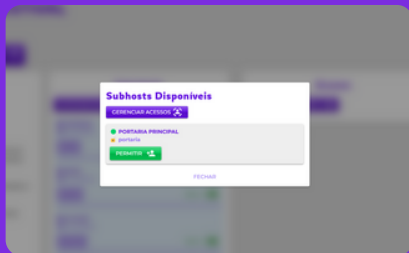
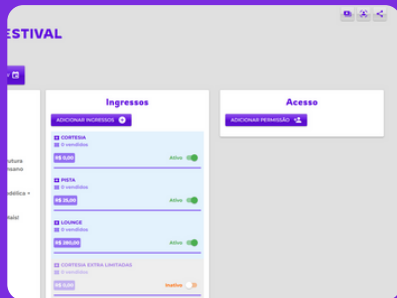
# MIDNIGHT TICKETS

4.Retorne ao evento e clique novamente no botão adicionar subhost, selecione os acessos que você criou para vincular ao seu evento e compartilhar as credenciais.



# MIDNIGHT TICKETS

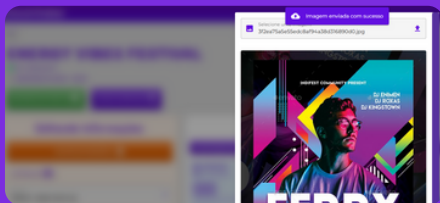
4.Retorne ao evento e clique novamente no botão adicionar subhost, selecione os acessos que você criou para vincular ao seu evento e compartilhar as credenciais.



# MIDNIGHT TICKETS

## Imagem do Evento

Altere a imagem do Evento que será mostrada publicamente na plataforma, clicando em banner do evento



### ENERGY VIBES FESTIVAL

MIDNIGHT

#### INFORMAÇÕES



**FERRY**

#### INGRESSOS

**CORTESIA**

R\$ 0,00

↓ RECEBER GRATIS

**PISTA**

R\$ 25,00

#### CONTATO

Contato: (21) 99988-7768  
E-mail: [contato@energyvibesfestival.com](mailto:contato@energyvibesfestival.com)  
Redes Sociais: [@energyvibesfestival](#)

Organizado por midnight productions

#### LOCALIZAÇÃO

Endereço: Av. das Ondas, 587  
Praia de São João de Janeiro - RJ

**Av. das Ondas, 587**  
Praia de São João, Rio de Janeiro, RJ  
4.4 km de São João de Janeiro  
Ver mapa



# MIDNIGHT TICKETS 🌃

## EDITAR EVENTO

5. Clique em Editar Evento para ativar o modo de edição, faça as devidas alterações e clique em salvar alterações.

### Editando Informações

CANCELAR ✕

Título\*

MIDNIGHT TICKETS FEST

T

Descrição

📄 Prepare-se para uma noite inesquecível na Midnight Tickets Fest, onde a música e a energia contagiante se encontram para criar uma experiência única.

🔥 Venha dançar ao som dos melhores DJs em um ambiente exclusivo e divertido.

Endereço\*

Local: Espaço Green Valley  
Endereço: Estrada das Estrelas, 1234, Vale das Flores,  
São Paulo - SP

Contato\*

📞 Telefone/WhatsApp: (11) 98765-4321  
✉️ E-mail: contato@midnightticketsfest.com

Redes Sociais:

Instagram: @midnightticketsfest

### Data do Evento é Obrigatória\*

2025  
Sáb, Feb 8

<

Fevereiro

>

< 2025 >

Dom	Seg	Ter	Qua	Qui	Sex	Sáb
						1
2	3	4	5	6	7	8
9	10	11	12	13	14	15
16	17	18	19	20	21	22
23	24	25	26	27	28	

Início

20:00

🕒

Final

04:00

🕒

Localização Google Maps

<https://www.google.com/maps/embed?pb=!1m18!1m12!1m1>


SALVAR ALTERAÇÕES

💾

# MIDNIGHT TICKETS

## *PAINEL DE VENDAS E ANDAMENTO DO EVENTO*

6. Selecione algum desses botões ou seus ícones relacionados para acessar o andamento do evento (checkins) e painel de vendas.

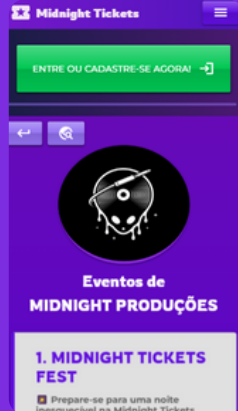
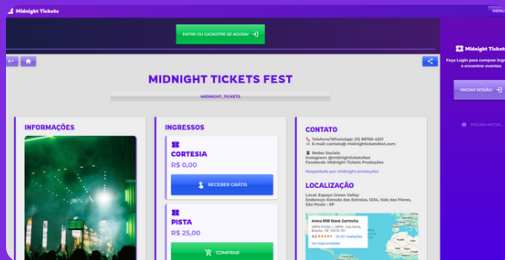




# MIDNIGHT TICKETS

## EVENTO PREVIEW E PERFIL PÚBLICO

Veja como seu evento aparecerá para seu público e realizar a compra de ingressos, além de poder compartilhar o evento e vender seus ingressos.



# MIDNIGHT TICKETS

Acesse [Midnighttickets.com](https://Midnighttickets.com) ou envie um email para [midnighttickets@gmail.com](mailto:midnighttickets@gmail.com) para mais informações e dúvidas.

*SV Soluções em Software*