

Juan José Fernández

Kevin Limaylla Cusi

Miguel José Rodríguez



T-NEWS

Overview

Aplicación web estilo blog, cuyo contenido estará basado en noticias de actualidad del mundo IT, centrado en desarrollo, blog de opinión e investigación además de pequeñas guías y tutoriales sobre diversas tecnologías.

Índice

Descripción del sitio web	2
Guía de estilos	3
Introducción	3
Colores y uso tipográfico del color	3
Tipografía	4
Estructura	5
Imágenes	9
Iconos	10
Logotipo	11
Mapa de navegación	11
Wireframing	12
Wireframing inicio	12
Wireframing noticias, post y tutoriales	12
Componentes	13

Descripción del sitio web

T-News es un sitio web que hará las funciones de punto de información tecnológica.

Una de las características del contenido digital sobre tecnología es su amplio nivel de dispersión en la web. Los contenidos suelen estar repartidos por foros, webs de tecnología y webs de tutoriales más técnicos.

La función de T-News será centralizar la mayor cantidad de información posible en un único sitio web.

Las categorías principales serán Noticias, Post y Tutoriales.

Cualquier usuario podrá subir contenido en las tres categorías principales.

En la sección de noticias encontraremos las últimas novedades en todo lo referente a informática que contendrán fuentes contrastadas.

Por otro lado en Post podremos visionar contenido más personal o de opinión para generar debate acerca de lenguajes, tecnología o situaciones de la industria, además de resolver dudas o debatir cuestiones técnicas.

En Tutoriales disfrutaremos de contenido más técnico con el que iniciarse y profundizar en diversas tecnologías, en definitiva un enfoque totalmente didáctico.

Con constantes actualizaciones de contenido y un diseño user friendly T-News nace con el objetivo de ser un sitio web de referencia.

Guía de estilos

Introducción

Este documento tiene por objetivo ser la guía de estilos del sitio web T-News. A continuación se detallan los elementos que se tendrán en cuenta durante todo el proceso de implementación final.

Colores y uso tipográfico del color

La siguiente distribución de colores constituirá el total de la web. El tono serio y similar de los distintos azules combinará y hará contraste con el blanco. En una web como T-News el contenido debe tener todo el protagonismo por lo que los colores deben ayudar al usuario a no desviar la atención.

COLUMBIA BLUE	BEAU BLUE	CERULEAN FROST	DARK ELECTRIC BLUE	DARK ELECTRIC BLUE
CEE5F2 <small>Columbia Blue</small>	ACCBE1 <small>Beau Blue</small>	7C98B3 <small>Cerulean Frost</small>	637081 <small>Dark Electric Blue</small>	536B78 <small>Dark Electric Blue</small>

Tipografía

El contenido escrito es el atractivo fundamental de T-News. Este motivo nos obliga a seleccionar fuentes agradables a la vista con las que poder disfrutar de la lectura. El estándar será "Roboto" y se usará "IBM Plex Mono" como apoyo opcional. En caso de imposibilidad de acceso a estas dos fuentes, se implementará Sans Serif como tipografía estándar. Su tamaño variará en función de las necesidades de la web.

Roboto:

abcdefghijklmnopqrstuvwxyzáéíóü
ABCDEFGHIJKLMNOPQRSTUVWXYZÁÉÍÓÜ
1234567890 \$%&(.,:"'!?

IBM Plex Mono:

abcdefghijklmnopqrstuvwxyzáéíóü
ABCDEFGHIJKLMNOPQRSTUVWXYZÁÉÍÓÜ
1234567890 \$%&(.,:"'!?

Estructura

El sitio tendrá una estructura simple y minimalista con componentes diferenciados que puedan ser reutilizados.

Los únicos dos componentes que serán constantes durante todas las pantallas de la web serán el Header y el Footer.


Header:



Footer:




HOME:




Áreas de carga de contenido

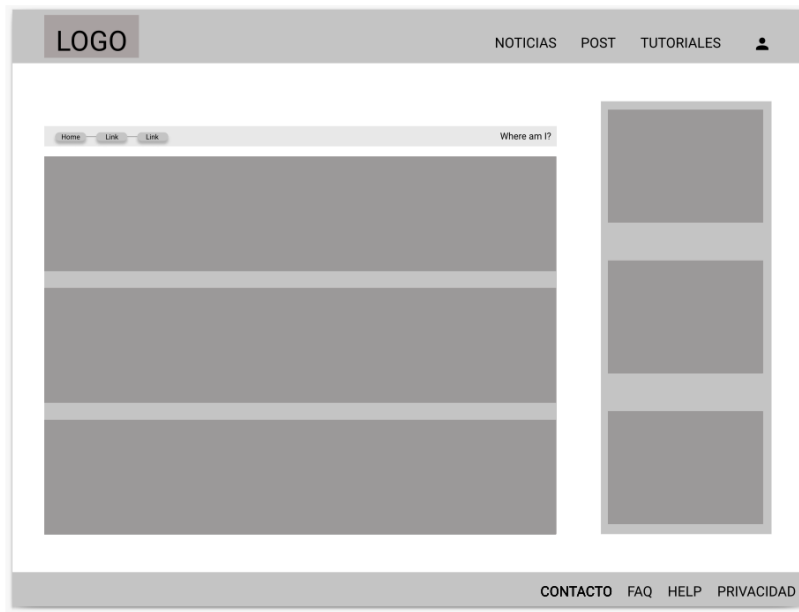
En las áreas coloreadas se cargarán las últimas noticias, post y tutoriales.



La estructura del componente azul, será la mostrada a continuación, dispondrá de una imagen y el título de la misma. La imagen la decidirá el usuario.



Noticias | Post | Tutoriales

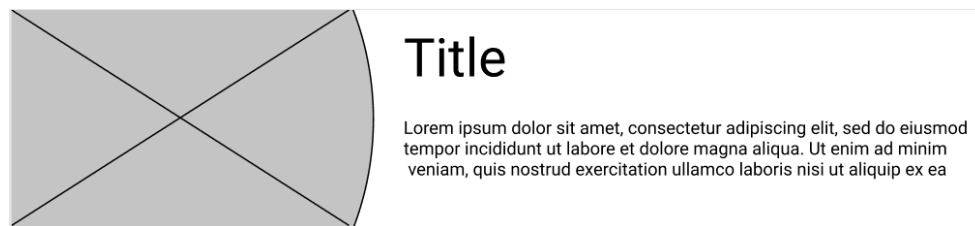


Áreas de carga de contenido

En las áreas coloreadas se cargarán las últimas noticias, post y tutoriales dependiendo de en qué URL nos encontremos.



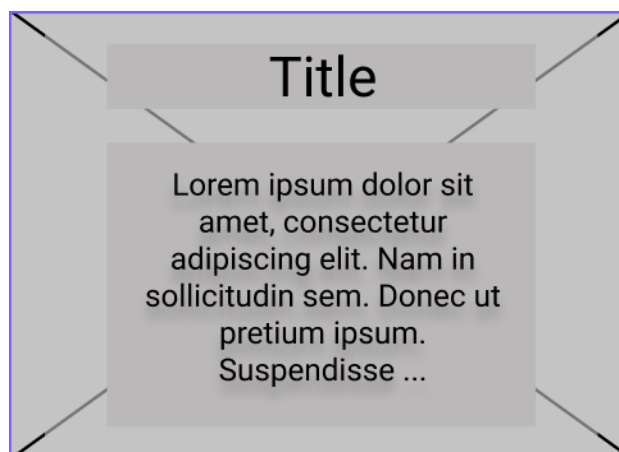
La estructura del componente azul, será la mostrada a continuación, dispondrá de una imagen y el título de la misma. La imagen la decidirá el usuario.



En las áreas coloreadas se cargarán las noticias, post y tutoriales con más visitas dependiendo de en qué URL nos encontremos. El objetivo será guiar al usuario hacia el contenido más relevante para la mayoría de usuarios.




La estructura del componente azul, será la mostrada a continuación, dispondrá de una imagen y el título de la misma. La imagen la decidirá el usuario.



Imágenes

Como se ha mencionado anteriormente, las imágenes serán insertadas por el usuario como complemento a la noticia, post o tutorial, estas se colocarán de forma programática, a continuación se muestran ejemplos de como se visualizarán las imágenes. Su tamaño variará en función de las necesidades de la web.

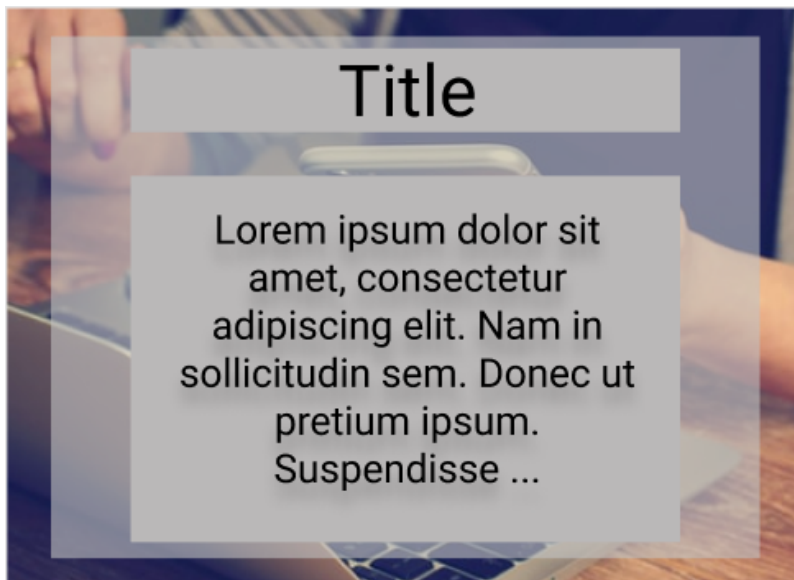


Title



Title

Lorem ipsum dolor sit amet, consectetur adipiscing elit, sed do eiusmod tempor incididunt ut labore et dolore magna aliqua. Ut enim ad minim veniam, quis nostrud exercitation ullamco laboris nisi ut aliquip ex ea



Iconos

Los iconos que formarán parte de la identidad de la web serán recogidos de la galería de “Material Design Icons”(<https://materialdesignicons.com/>).

Principalmente serán utilizados para Logins, desplegables, redes sociales y elementos de interacción.

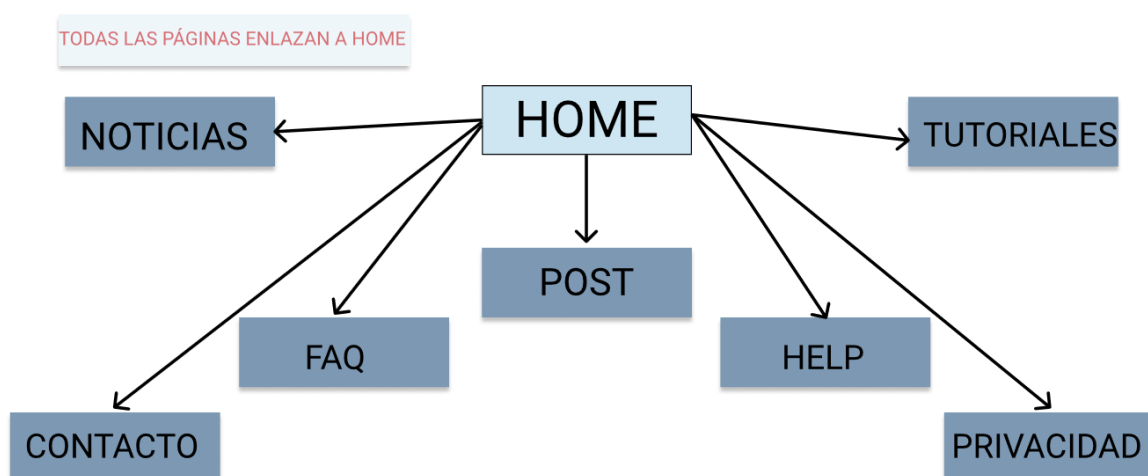


Logotipo

El logotipo de T-News estará presente en el Banner y Favicon de la web. Es el alma del proyecto y es importante que sea visible para el usuario sin ser molesto.




Mapa de navegación




Wireframing

Wireframing inicio



Wireframing noticias, post y tutoriales

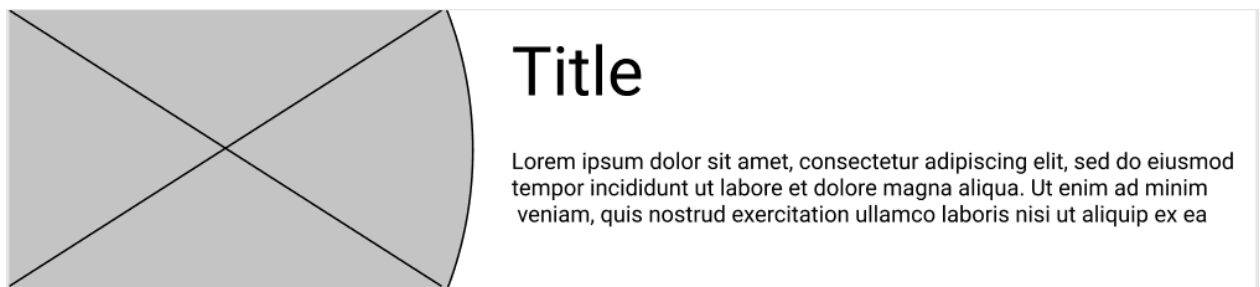


Componentes

Visión general de artículos, post y tutoriales en la página de inicio



Visión general de artículos, post o tutoriales dentro de su sección



Más visitados de cada sección

