


VISUAL DIARY : LOEKY FIRET



Et voici le city guide spécial Brooklyn de **Pamela Love**, une fille que j'aime vraiment beaucoup et dont je vais suivre les conseils pas à pas.

Comment décrirais-tu Brooklyn à quelqu'un qui n'y a jamais mis les pieds ?

C'est plus détendu, plus cool, que Manhattan. Ça dégage une énergie incroyable.

Qu'est-ce qui te plaît à Brooklyn ?

J'adore faire du vélo et aller au marché aux puces. Tous mes amis habitent le quartier. On a l'impression qu'à Brooklyn, il n'y a que des gens qui bossent sur des projets super créatifs. J'adore aussi la scène musicale, et puis on y a beaucoup plus de place qu'à Manhattan. Et pour moi, ça compte énormément.

Continuer

1 FÉVRIER 2013 • VOYAGES, PHOTOS, FEATURES, CITY GUIDES / ❤️ 20 / 📷 📖 📱 📧

18 COM

Artiste Photographe
Loeky Firet
vous invite
à découvrir
son univers



[Continuer](#)

Chercher tout et n'importe quoi...



[OU UTILISEZ LA RECHERCHE AVANCÉE >](#)

Brief Projet Intégration Web Cifacom

OBJECTIFS DU SITE

- ◆ Partager mon regard :
 - ◆ Des photos du quotidien ne faisant pas partie de mes projets artistiques.
 - ◆ Mes projets artistiques.
 - ◆ Des *Work In Progress* associant le public au travail de création.
 - ◆ Des images finales.
 - ◆ La mise en avant du travail d'autres artistes m'inspirant.

OBJECTIFS DU SITE

- ◆ Projeter une identité :
 - ◆ Au travers du contenu du site.
 - ◆ En servant de hub à mes autres sites :
 - ◆ Mon *Facebook* d'artiste.
 - ◆ Les *Facebook* des projets où je suis impliqué.
 - ◆ Mon *Instagram*.
 - ◆ Mon *Tumblr*.
 - ◆ Les site spécifiques à des projets.
 - ◆ ...

Identité Graphique

- ◆ Vous avez des documents de Design à votre disposition.
- ◆ Le Credo : La mise en avant des images.
- ◆ Le site doit être un écran pour les images.
- ◆ Les objectifs du Design :
 - ◆ Sobriété.
 - ◆ Élégance.
 - ◆ Simplicité.

Quelques Règles Graphiques

- ◆ Les document de référence pose les bases du Design.
- ◆ Le ratio des zone d'images doit être en 3/2 Horizontal.
- ◆ Les vignettes dans d'autre ratio ne doivent pas être générées automatiquement.
- ◆ Les polices de caractères du document de Design sont des indications de typologies typographiques.
- ◆ Certains éléments font appel à des polices non-standard ils devront être implémenté en bit-map.

Structure : Page d'Accueil

- ◆ La page d'Accueil met en avant la photo de la dernière publication.
- ◆ Les textes des publications figurent en version réduite sur la page d'accueil.
- ◆ L'interface de navigation vers les publications plus anciennes restent à améliorer.

Structure : Header

- ◆ Le Design de la Barre de navigation du menu est défini.
- ◆ Le contenu de cette barre reste à définir.
- ◆ Elle devra comporter au moins :
 - ◆ Un accès directe aux catégories de publications.
 - ◆ Un sélecteur de langue
 - ◆ Un contact
 - ◆ Un accès direct aux réseaux sociaux.

Structure : Footer

- ◆ Le Design du footer sera le même que celui du Header.
- ◆ Le contenu de cette barre reste à définir.

Structure : Publication Abrégée

- ◆ La zone abrégée des publications sur la page d'accueil comporte :
 - ◆ Les premières lignes de la publication.
 - ◆ Un lien en écriture cursive vers la version longue.
 - ◆ La date de la publication.
 - ◆ Les mots clefs associés.
 - ◆ Une barre d'icône réseaux sociaux et commentaires.
 - ◆ Un *like* interne.

Structure : Page Publication

- ◆ La page Publication diffère de sa version abrégée sur la page d'accueil par :
 - ◆ L'image mise en avant.
 - ◆ Le texte de la publication en intégralité.
 - ◆ Les commentaires.
 - ◆ Une zone « Vous aimerez aussi »

Barre Latérale : About Me

- ◆ Cette courte barre contient :
 - ◆ Un autoportrait.
 - ◆ Un court texte de présentation.
 - ◆ Un lien vers la page « About Me »

Barre Latérale : Search


- ◆ La fonction de recherche reste à définir :
 - ◆ Recherche par mot clefs ?
 - ◆ Recherche par TAG ?
 - ◆ Recherche par catégorie ?
 - ◆ Pas de recherche mais un filtre par catégories ?

Barre Latérale : Liens Actualité


- ◆ 6 liens directs sur des actualité externes.
- ◆ Un texte court.
- ◆ L'adresse.
- ◆ La catégorie BLOG/FACEBOOK/...



Meet Boris, Balle2break's hero
<http://www.facebook.com/Balle2break>
FACEBOOK



Monaco Exposition Marc Quint
<http://statigr.am/viewer.php#/detail/>
INSTAGRAM




Vernissage /Opening exhibition !
<http://loekyfiret.com/wp-login.php?r>
WEBSITE TRANSMUTATION



Eugène Smith, vue en plongée
<http://www.tumblr.com/dashboard>
TUMBLR



Love Paris, Love le Louvre !
<http://www.facebook.com/lfiret>
FACEBOOK






Inspiring Fashion !
<http://loekyfiret.com/wp-login.php?redi>
BLOG

Barre Latérale : Archives

- ◆ Un accès direct aux archives par Dates ou Catégories.

CATEGORIES	ARCHIVES
BEAUTÉ	FÉVRIER 2013
FEATURES	JANVIER 2013
LIFESTYLE	DÉCEMBRE 2012
MODE	NOVEMBRE 2012
VOYAGES	OCTOBRE 2012
	SEPTEMBRE 2012
	AOÛT 2012
	TOUTES LES ARCHIVES >

Barre Latérale : Instagram



Follow @ frommetovous on Instagram

Barre Latérale : Sélection

FROM THE ARCHIVES

100%



MUSE
UNPUBLISHED / EVA

2010-2011



MUSE
SOLEIL NOIR

2010-2011



MUSE
SOLANGE !


2010-2011



MUSE
MY FEDORA

2010-2011

Barre Latérale : Réseau Sociaux



Barre Latérale : Liens Permanents

- ◆ A Designer
 - ◆ Un Visuel
 - ◆ Un court texte.