

Informe de Vacunación Covid-19.-Argentina

Total de Dosis Aplicadas

87,213,037

1ra Dosis Aplicadas

39,618,863

2da Dosis Aplicadas

34,708,999

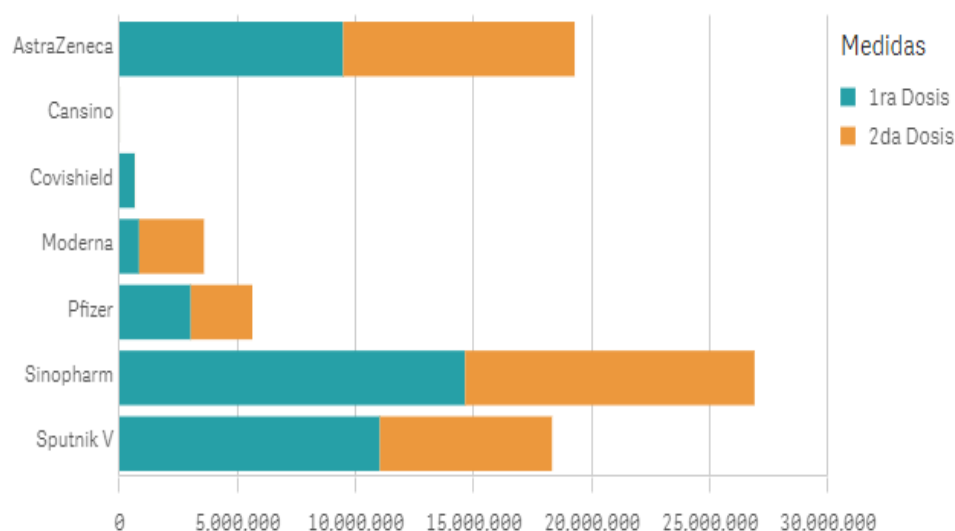
Dosis Unicas

254,341

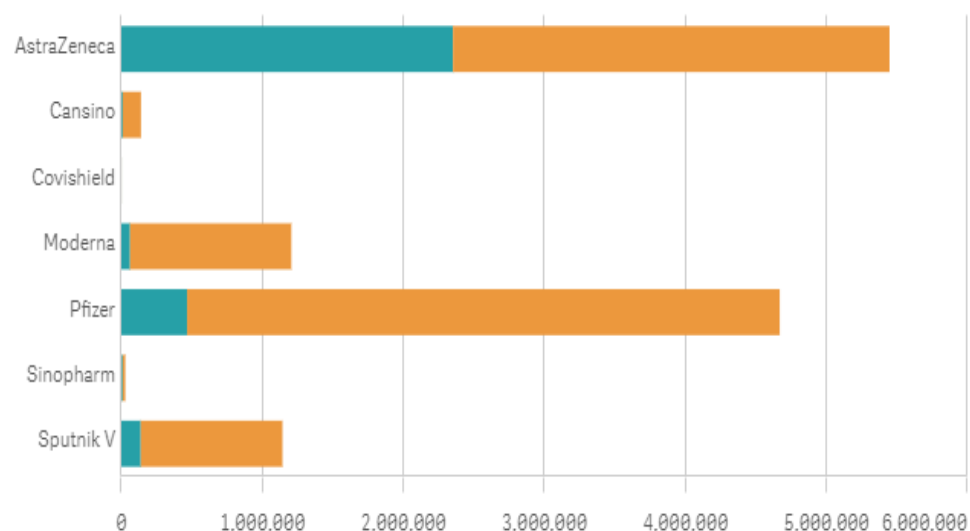
Dosis Refuerzo

9,594,536

1ra - 2da Dosis Aplicadas



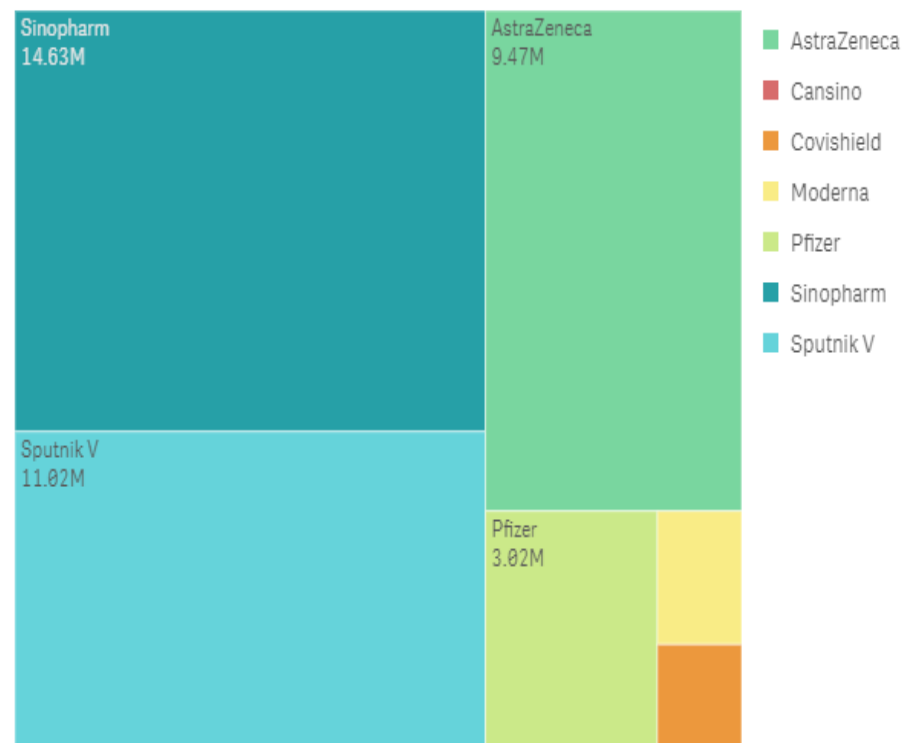
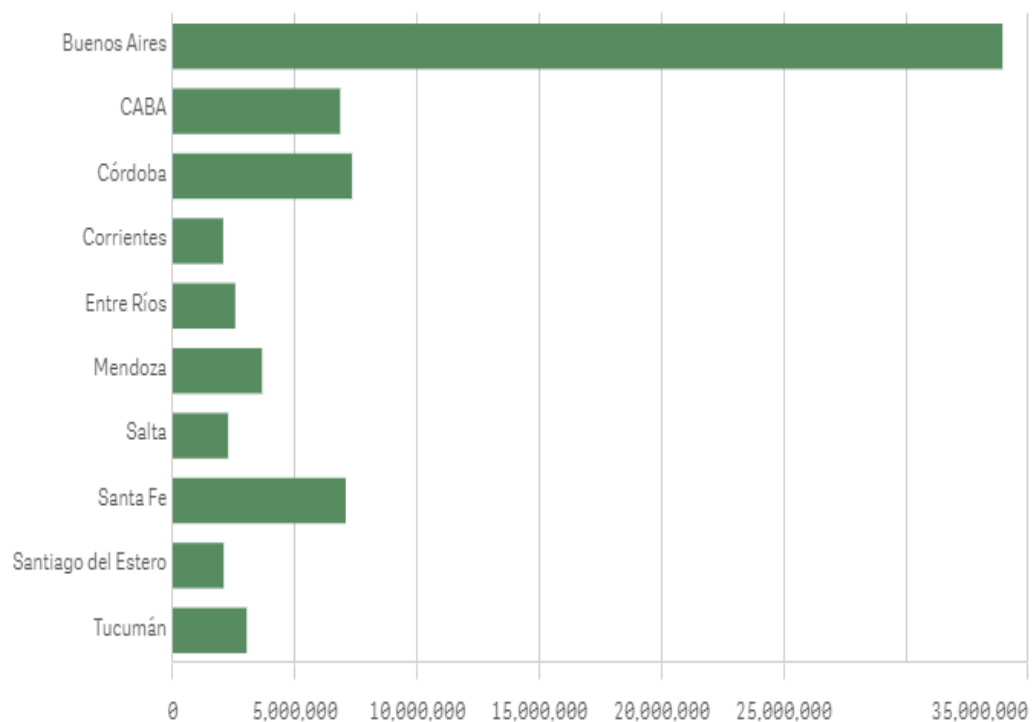
Dosis de Refuerzo-Adicional Aplicadas



Total de Dosis Aplicadas

87,213,037

Las 10 Provincias con mayor dosis Aplicadas



Distribución de dosis por Provincia



Covid19Vacunas... Q

Valores

	1ra Dosis	2da Dosis	Dosis Adicional	Dosis Refuerzo	Dosis Unica
Buenos Aires	15,425,163	13,538,916	925,471	3,977,899	80,184
CABA	2,855,574	2,686,146	271,029	1,006,218	26,868
Catamarca	394,366	348,941	21,202	78,548	1,722
Chaco	951,448	744,395	43,385	184,990	6,129
Chubut	492,289	407,687	27,355	105,682	1,126
Córdoba	3,296,982	2,940,374	206,512	860,661	28,660
Corrientes	985,115	799,137	19,996	246,242	7,165
Entre Ríos	1,201,306	1,032,102	83,581	225,238	10,204
Formosa	563,280	494,963	266,824	56,299	4,906
Jujuy	667,308	539,244	61,090	102,150	142
La Pampa	328,124	311,102	42,291	133,504	2,866
La Rioja	355,900	320,548	37,962	87,563	3,025
Mendoza	1,677,800	1,420,471	54,054	489,073	7,955
Misiones	875,540	687,638	133,252	101,448	6,312
Neuquén	609,862	534,585	28,870	160,158	7,268
Río Negro	670,686	592,850	88,859	161,672	3,193
Salta	1,123,804	890,165	55,384	189,702	2,798
San Juan	689,243	598,450	39,084	157,736	2,962
San Luis	446,987	418,324	50,496	150,672	4,971
Santa Cruz	294,595	256,365	20,009	64,078	2,013
Santa Fe	3,152,391	2,896,016	405,599	597,929	23,236
Santiago del Estero	940,132	852,811	74,968	197,536	13,494
Tierra del Fuego	155,753	141,217	8,547	38,367	146