

VISITA JARDINES, GENERALIFE Y ALCAZABA

Adulto



ESTA ES SU ENTRADA (preséntela directamente en el acceso en los lugares de acceso y control en los que se le requiera).

<p>Fecha de visita: 10/02/2025</p> <p>Localizador entrada: H0JWLCO/1</p> <p>Número de pedido: 1916540JWLCO</p> <p>Precio de la entrada: 10,00€</p> <p>Importe Comisión : 0,61€</p>	<p>Hora de visita</p> <p>Desde las 08:30 horas hasta cierre del monumento.</p>
---	---


<p>Datos del visitante:</p> <p>Nombre: KYUNGHO LEE</p> <p>DNI/CIF/NIF/OTRO: M721J4749</p> <p>País: South Korea</p>	
---	--

<p>Datos del titular de la compra:</p> <p>Nombre: ADIPATOUR VIAJES SL VIAJES SL</p> <p>Email: martaadipatour@gmail.com</p> <p>Teléfono: 958081708</p>
--

IMPORTANTE

<p>Para acceder al conjunto monumental es imprescindible portar:</p> <ul style="list-style-type: none">- DNI y/o pasaporte ORIGINAL expedido por el Ministerio del Interior u organismo homologo de cada país.- Su propia entrada, independientemente de su edad, que será expedida a título individual (personal, nominativa e intransferible) estando obligada a conservarla hasta la salida del monumento.- Documentos justificativos del descuento (carnet joven, carnet familia numerosa, discapacidad...). <p>Estos documentos deberán ser mostrados a requerimiento de cualquier empleado, ya sea personal propio o del Servicio de Seguridad, así como de las Fuerzas y Cuerpos de Seguridad del Estado, en su caso.</p>
--

<p>HORARIO APERTURA CONJUNTO MONUMENTAL ALHAMBRA</p> <p>1 ABRIL - 14 OCTUBRE</p> <ul style="list-style-type: none">• De 08:30 h a 20:00 h <p>15 OCTUBRE - 31 MARZO</p> <ul style="list-style-type: none">• De 08:30 h a 18:00 h
--

 [Ver normas de visita y más información de su interés al dorso.](#)

Información básica sobre protección de datos.

Responsable del tratamiento: PATRONATO DE LA ALHAMBRA Y GENERALIFE

Finalidad: Gestión administrativa, emisión de entradas y control de accesos a los recintos. Gestión contable y fiscal. Gestión estadística

Legitimación: Legitimación por ejecución de un contrato.

Destinatarios: No se cederán datos a terceros, salvo obligación legal, se comunicarán a encargados del tratamiento indicados.

Derechos: Tiene derecho a acceder, rectificar y suprimir los datos, así como otros derechos, como se explica en la información adicional.

Información adicional: Puede consultar la información adicional y detallada sobre protección de datos en este enlace:

<https://tickets.alhambra-patronato.es/politica-de-privacidad/> (<https://tickets.alhambra-patronato.es/politica-de-privacidad/>)

NORMAS DE VISITA:

- Los lugares delimitados del monumento: Palacios Nazaríes, Palacio del Generalife y Alcazaba solo serán visitados una vez.
- En el caso de que su entrada incluya la visita a los Palacios Nazaríes, la compra o retirada de entradas en las taquillas del monumento ha de hacerse con una **antelación mínima de una hora** con respecto al horario asignado para la visita a los Palacios Nazaríes.
- No se permite entrar con mochilas de más de **40 x 40 cm.**
- No se permite entrar en los Palacios Nazaríes, Palacio Generalife y Alcazaba con **carritos de bebé**. Este se depositará en la consigna habilitada para tal fin.
- No se permite hacer uso del palo-selfie y/o flash en los Palacios Nazaríes y/o espacios cerrados.
- No se permite el uso de trípode.
- Filmaciones y reportajes fotográficos requerirán previa autorización del PAG.
- No se permite acceder acompañado de animales, a excepción de los perros guía, animales de terapia o de ayuda social. En cualquier caso los animales deberán estar identificados según la normativa vigente.
- Salvo en los lugares habilitados está prohibido fumar en todo el conjunto monumental.
- Solo se permite comer y beber en los lugares establecidos para ello, fuera del itinerario de visita pública.
- En los accesos y diferentes espacios del recinto deberán respetarse las indicaciones del personal de Control e Información, así como del personal de Seguridad.
- Todas las personas visitantes deberán comportarse de manera correcta durante la visita, respetando los espacios que visitan y evitando en lo posible perturbar al resto del público.
- Todas aquellas otras contempladas en la normativa propia de este conjunto monumental. <https://www.alhambra-patronato.es/patronato/normativa> (<https://www.alhambra-patronato.es/patronato/normativa>)
- Se recomienda llevar calzado cómodo, preferiblemente plano y cerrado para evitar caídas, resbalones o tropiezos, dado que algunas zonas visitables tienen una superficie irregular, como empedrados, escalones de distintas alturas y suelos de tierra.

Servicio de soporte a la venta de entradas: Teléfono: 858 889 002

E-mail: tickets.alhambra@iacpos.com

Más información en: <https://www.alhambra-patronato.es/visitar/preguntas-frecuentes>

VISITA JARDINES, GENERALIFE Y ALCAZABA

Adulto



ESTA ES SU ENTRADA (preséntela directamente en el acceso en los lugares de acceso y control en los que se le requiera).

Fecha de visita: 10/02/2025	Hora de visita Desde las 08:30 horas hasta cierre del monumento.
Localizador entrada: H0JWLCO/2	
Número de pedido: 1916540JWLCO	
Precio de la entrada: 10,00€	
Importe Comisión : 0,61€	

Datos del visitante: Nombre: HEEYOUNG KIM DNI/CIF/NIF/OTRO: M285X8148 Pais: South Korea	
---	--

Datos del titular de la compra: Nombre: ADIPATOUR VIAJES SL VIAJES SL Email: martaadipatour@gmail.com Teléfono: 958081708

IMPORTANTE

Para acceder al conjunto monumental es imprescindible portar:

- **DNI y/o pasaporte ORIGINAL** expedido por el Ministerio del Interior u organismo homologo de cada país.
- **Su propia entrada**, independientemente de su edad, que será expedida a título individual (personal, nominativa e intransferible) estando obligada a conservarla hasta la salida del monumento.
- Documentos justificativos del descuento (carnet joven, carnet familia numerosa, discapacidad...).

Estos documentos deberán ser mostrados a requerimiento de cualquier empleado, ya sea personal propio o del Servicio de Seguridad, así como de las Fuerzas y Cuerpos de Seguridad del Estado, en su caso.

HORARIO APERTURA CONJUNTO MONUMENTAL ALHAMBRA
1 ABRIL - 14 OCTUBRE
<ul style="list-style-type: none">• De 08:30 h a 20:00 h
15 OCTUBRE - 31 MARZO
<ul style="list-style-type: none">• De 08:30 h a 18:00 h

[Ver normas de visita y más información de su interés al dorso.](#)

Información básica sobre protección de datos.

Responsable del tratamiento: PATRONATO DE LA ALHAMBRA Y GENERALIFE

Finalidad: Gestión administrativa, emisión de entradas y control de accesos a los recintos. Gestión contable y fiscal. Gestión estadística

Legitimación: Legitimación por ejecución de un contrato.

Destinatarios: No se cederán datos a terceros, salvo obligación legal, se comunicarán a encargados del tratamiento indicados.

Derechos: Tiene derecho a acceder, rectificar y suprimir los datos, así como otros derechos, como se explica en la información adicional.

Información adicional: Puede consultar la información adicional y detallada sobre protección de datos en este enlace:

<https://tickets.alhambra-patronato.es/politica-de-privacidad/> (<https://tickets.alhambra-patronato.es/politica-de-privacidad/>)

NORMAS DE VISITA:

- Los lugares delimitados del monumento: Palacios Nazaríes, Palacio del Generalife y Alcazaba solo serán visitados una vez.
- En el caso de que su entrada incluya la visita a los Palacios Nazaríes, la compra o retirada de entradas en las taquillas del monumento ha de hacerse con una **antelación mínima de una hora** con respecto al horario asignado para la visita a los Palacios Nazaríes.
- No se permite entrar con mochilas de más de **40 x 40 cm.**
- No se permite entrar en los Palacios Nazaríes, Palacio Generalife y Alcazaba con **carritos de bebé**. Este se depositará en la consigna habilitada para tal fin.
- No se permite hacer uso del palo-selfie y/o flash en los Palacios Nazaríes y/o espacios cerrados.
- No se permite el uso de trípode.
- Filmaciones y reportajes fotográficos requerirán previa autorización del PAG.
- No se permite acceder acompañado de animales, a excepción de los perros guía, animales de terapia o de ayuda social. En cualquier caso los animales deberán estar identificados según la normativa vigente.
- Salvo en los lugares habilitados está prohibido fumar en todo el conjunto monumental.
- Solo se permite comer y beber en los lugares establecidos para ello, fuera del itinerario de visita pública.
- En los accesos y diferentes espacios del recinto deberán respetarse las indicaciones del personal de Control e Información, así como del personal de Seguridad.
- Todas las personas visitantes deberán comportarse de manera correcta durante la visita, respetando los espacios que visitan y evitando en lo posible perturbar al resto del público.
- Todas aquellas otras contempladas en la normativa propia de este conjunto monumental. <https://www.alhambra-patronato.es/patronato/normativa> (<https://www.alhambra-patronato.es/patronato/normativa>)
- Se recomienda llevar calzado cómodo, preferiblemente plano y cerrado para evitar caídas, resbalones o tropiezos, dado que algunas zonas visitables tienen una superficie irregular, como empedrados, escalones de distintas alturas y suelos de tierra.

Servicio de soporte a la venta de entradas: Teléfono: 858 889 002

E-mail: tickets.alhambra@iacpos.com

Más información en: <https://www.alhambra-patronato.es/visitar/preguntas-frecuentes>

VISITA JARDINES, GENERALIFE Y ALCAZABA

Adulto



ESTA ES SU ENTRADA (preséntela directamente en el acceso en los lugares de acceso y control en los que se le requiera).

<p>Fecha de visita: 10/02/2025</p> <p>Localizador entrada: H0JWLCO/3</p> <p>Número de pedido: 1916540JWLCO</p> <p>Precio de la entrada: 10,00€</p> <p>Importe Comisión : 0,61€</p>	<p>Hora de visita</p> <p>Desde las 08:30 horas hasta cierre del monumento.</p>
---	---


<p>Datos del visitante:</p> <p>Nombre: HYESUK WON</p> <p>DNI/CIF/NIF/OTRO: M693Z9627</p> <p>País: South Korea</p>	
--	--

<p>Datos del titular de la compra:</p> <p>Nombre: ADIPATOUR VIAJES SL VIAJES SL</p> <p>Email: martaadipatour@gmail.com</p> <p>Teléfono: 958081708</p>
--

IMPORTANTE

<p>Para acceder al conjunto monumental es imprescindible portar:</p> <ul style="list-style-type: none">- DNI y/o pasaporte ORIGINAL expedido por el Ministerio del Interior u organismo homologo de cada país.- Su propia entrada, independientemente de su edad, que será expedida a título individual (personal, nominativa e intransferible) estando obligada a conservarla hasta la salida del monumento.- Documentos justificativos del descuento (carnet joven, carnet familia numerosa, discapacidad...). <p>Estos documentos deberán ser mostrados a requerimiento de cualquier empleado, ya sea personal propio o del Servicio de Seguridad, así como de las Fuerzas y Cuerpos de Seguridad del Estado, en su caso.</p>
--

<p>HORARIO APERTURA CONJUNTO MONUMENTAL ALHAMBRA</p> <p>1 ABRIL - 14 OCTUBRE</p> <ul style="list-style-type: none">• De 08:30 h a 20:00 h <p>15 OCTUBRE - 31 MARZO</p> <ul style="list-style-type: none">• De 08:30 h a 18:00 h
--

 [Ver normas de visita y más información de su interés al dorso.](#)

Información básica sobre protección de datos.

Responsable del tratamiento: PATRONATO DE LA ALHAMBRA Y GENERALIFE

Finalidad: Gestión administrativa, emisión de entradas y control de accesos a los recintos. Gestión contable y fiscal. Gestión estadística

Legitimación: Legitimación por ejecución de un contrato.

Destinatarios: No se cederán datos a terceros, salvo obligación legal, se comunicarán a encargados del tratamiento indicados.

Derechos: Tiene derecho a acceder, rectificar y suprimir los datos, así como otros derechos, como se explica en la información adicional.

Información adicional: Puede consultar la información adicional y detallada sobre protección de datos en este enlace:

<https://tickets.alhambra-patronato.es/politica-de-privacidad/> (<https://tickets.alhambra-patronato.es/politica-de-privacidad/>)

NORMAS DE VISITA:

- Los lugares delimitados del monumento: Palacios Nazaríes, Palacio del Generalife y Alcazaba solo serán visitados una vez.
- En el caso de que su entrada incluya la visita a los Palacios Nazaríes, la compra o retirada de entradas en las taquillas del monumento ha de hacerse con una **antelación mínima de una hora** con respecto al horario asignado para la visita a los Palacios Nazaríes.
- No se permite entrar con mochilas de más de **40 x 40 cm.**
- No se permite entrar en los Palacios Nazaríes, Palacio Generalife y Alcazaba con **carritos de bebé**. Este se depositará en la consigna habilitada para tal fin.
- No se permite hacer uso del palo-selfie y/o flash en los Palacios Nazaríes y/o espacios cerrados.
- No se permite el uso de trípode.
- Filmaciones y reportajes fotográficos requerirán previa autorización del PAG.
- No se permite acceder acompañado de animales, a excepción de los perros guía, animales de terapia o de ayuda social. En cualquier caso los animales deberán estar identificados según la normativa vigente.
- Salvo en los lugares habilitados está prohibido fumar en todo el conjunto monumental.
- Solo se permite comer y beber en los lugares establecidos para ello, fuera del itinerario de visita pública.
- En los accesos y diferentes espacios del recinto deberán respetarse las indicaciones del personal de Control e Información, así como del personal de Seguridad.
- Todas las personas visitantes deberán comportarse de manera correcta durante la visita, respetando los espacios que visitan y evitando en lo posible perturbar al resto del público.
- Todas aquellas otras contempladas en la normativa propia de este conjunto monumental. <https://www.alhambra-patronato.es/patronato/normativa> (<https://www.alhambra-patronato.es/patronato/normativa>)
- Se recomienda llevar calzado cómodo, preferiblemente plano y cerrado para evitar caídas, resbalones o tropiezos, dado que algunas zonas visitables tienen una superficie irregular, como empedrados, escalones de distintas alturas y suelos de tierra.

Servicio de soporte a la venta de entradas: Teléfono: 858 889 002

E-mail: tickets.alhambra@iacpos.com

Más información en: <https://www.alhambra-patronato.es/visitar/preguntas-frecuentes>

VISITA JARDINES, GENERALIFE Y ALCAZABA

Adulto



ESTA ES SU ENTRADA (preséntela directamente en el acceso en los lugares de acceso y control en los que se le requiera).

<p>Fecha de visita: 10/02/2025</p> <p>Localizador entrada: H0JWLCO/4</p> <p>Número de pedido: 1916540JWLCO</p> <p>Precio de la entrada: 10,00€</p> <p>Importe Comisión : 0,61€</p>	<p>Hora de visita</p> <p>Desde las 08:30 horas hasta cierre del monumento.</p>
---	---

<p>Datos del visitante:</p> <p>Nombre: YUNHEE CHOI</p> <p>DNI/CIF/NIF/OTRO: M720U9988</p> <p>País: South Korea</p>	
---	--

<p>Datos del titular de la compra:</p> <p>Nombre: ADIPATOUR VIAJES SL VIAJES SL</p> <p>Email: martaadipatour@gmail.com</p> <p>Teléfono: 958081708</p>
--


IMPORTANTE

Para acceder al conjunto monumental es imprescindible portar:

- **DNI y/o pasaporte ORIGINAL** expedido por el Ministerio del Interior u organismo homologo de cada país.
- **Su propia entrada**, independientemente de su edad, que será expedida a título individual (personal, nominativa e intransferible) estando obligada a conservarla hasta la salida del monumento.
- Documentos justificativos del descuento (carnet joven, carnet familia numerosa, discapacidad...).

Estos documentos deberán ser mostrados a requerimiento de cualquier empleado, ya sea personal propio o del Servicio de Seguridad, así como de las Fuerzas y Cuerpos de Seguridad del Estado, en su caso.

<p>HORARIO APERTURA CONJUNTO MONUMENTAL ALHAMBRA</p> <p>1 ABRIL - 14 OCTUBRE</p> <ul style="list-style-type: none">• De 08:30 h a 20:00 h <p>15 OCTUBRE - 31 MARZO</p> <ul style="list-style-type: none">• De 08:30 h a 18:00 h
--

 [Ver normas de visita y más información de su interés al dorso.](#)

Información básica sobre protección de datos.

Responsable del tratamiento: PATRONATO DE LA ALHAMBRA Y GENERALIFE

Finalidad: Gestión administrativa, emisión de entradas y control de accesos a los recintos. Gestión contable y fiscal. Gestión estadística

Legitimación: Legitimación por ejecución de un contrato.

Destinatarios: No se cederán datos a terceros, salvo obligación legal, se comunicarán a encargados del tratamiento indicados.

Derechos: Tiene derecho a acceder, rectificar y suprimir los datos, así como otros derechos, como se explica en la información adicional.

Información adicional: Puede consultar la información adicional y detallada sobre protección de datos en este enlace:

<https://tickets.alhambra-patronato.es/politica-de-privacidad/> (<https://tickets.alhambra-patronato.es/politica-de-privacidad/>)

NORMAS DE VISITA:

- Los lugares delimitados del monumento: Palacios Nazaríes, Palacio del Generalife y Alcazaba solo serán visitados una vez.
- En el caso de que su entrada incluya la visita a los Palacios Nazaríes, la compra o retirada de entradas en las taquillas del monumento ha de hacerse con una **antelación mínima de una hora** con respecto al horario asignado para la visita a los Palacios Nazaríes.
- No se permite entrar con mochilas de más de **40 x 40 cm.**
- No se permite entrar en los Palacios Nazaríes, Palacio Generalife y Alcazaba con **carritos de bebé**. Este se depositará en la consigna habilitada para tal fin.
- No se permite hacer uso del palo-selfie y/o flash en los Palacios Nazaríes y/o espacios cerrados.
- No se permite el uso de trípode.
- Filmaciones y reportajes fotográficos requerirán previa autorización del PAG.
- No se permite acceder acompañado de animales, a excepción de los perros guía, animales de terapia o de ayuda social. En cualquier caso los animales deberán estar identificados según la normativa vigente.
- Salvo en los lugares habilitados está prohibido fumar en todo el conjunto monumental.
- Solo se permite comer y beber en los lugares establecidos para ello, fuera del itinerario de visita pública.
- En los accesos y diferentes espacios del recinto deberán respetarse las indicaciones del personal de Control e Información, así como del personal de Seguridad.
- Todas las personas visitantes deberán comportarse de manera correcta durante la visita, respetando los espacios que visitan y evitando en lo posible perturbar al resto del público.
- Todas aquellas otras contempladas en la normativa propia de este conjunto monumental. <https://www.alhambra-patronato.es/patronato/normativa> (<https://www.alhambra-patronato.es/patronato/normativa>)
- Se recomienda llevar calzado cómodo, preferiblemente plano y cerrado para evitar caídas, resbalones o tropiezos, dado que algunas zonas visitables tienen una superficie irregular, como empedrados, escalones de distintas alturas y suelos de tierra.

Servicio de soporte a la venta de entradas: Teléfono: 858 889 002

E-mail: tickets.alhambra@iacpos.com

Más información en: <https://www.alhambra-patronato.es/visitar/preguntas-frecuentes>

VISITA JARDINES, GENERALIFE Y ALCAZABA

Adulto



ESTA ES SU ENTRADA (preséntela directamente en el acceso en los lugares de acceso y control en los que se le requiera).

Fecha de visita: 10/02/2025	Hora de visita Desde las 08:30 horas hasta cierre del monumento.
Localizador entrada: H0JWLCO/5	
Número de pedido: 1916540JWLCO	
Precio de la entrada: 10,00€	
Importe Comisión : 0,61€	

Datos del visitante: Nombre: IN SOOK CHOI DNI/CIF/NIF/OTRO: M963P9753 Pais: South Korea	
---	--

Datos del titular de la compra: Nombre: ADIPATOUR VIAJES SL VIAJES SL Email: martaadipatour@gmail.com Teléfono: 958081708


IMPORTANTE

Para acceder al conjunto monumental es imprescindible portar:

- **DNI y/o pasaporte ORIGINAL** expedido por el Ministerio del Interior u organismo homologo de cada país.
- **Su propia entrada**, independientemente de su edad, que será expedida a título individual (personal, nominativa e intransferible) estando obligada a conservarla hasta la salida del monumento.
- Documentos justificativos del descuento (carnet joven, carnet familia numerosa, discapacidad...).

Estos documentos deberán ser mostrados a requerimiento de cualquier empleado, ya sea personal propio o del Servicio de Seguridad, así como de las Fuerzas y Cuerpos de Seguridad del Estado, en su caso.

HORARIO APERTURA CONJUNTO MONUMENTAL ALHAMBRA
1 ABRIL - 14 OCTUBRE
<ul style="list-style-type: none">• De 08:30 h a 20:00 h
15 OCTUBRE - 31 MARZO
<ul style="list-style-type: none">• De 08:30 h a 18:00 h

 [Ver normas de visita y más información de su interés al dorso.](#)

Información básica sobre protección de datos.

Responsable del tratamiento: PATRONATO DE LA ALHAMBRA Y GENERALIFE

Finalidad: Gestión administrativa, emisión de entradas y control de accesos a los recintos. Gestión contable y fiscal. Gestión estadística

Legitimación: Legitimación por ejecución de un contrato.

Destinatarios: No se cederán datos a terceros, salvo obligación legal, se comunicarán a encargados del tratamiento indicados.

Derechos: Tiene derecho a acceder, rectificar y suprimir los datos, así como otros derechos, como se explica en la información adicional.

Información adicional: Puede consultar la información adicional y detallada sobre protección de datos en este enlace:

<https://tickets.alhambra-patronato.es/politica-de-privacidad/> (<https://tickets.alhambra-patronato.es/politica-de-privacidad/>)

NORMAS DE VISITA:

- Los lugares delimitados del monumento: Palacios Nazaríes, Palacio del Generalife y Alcazaba solo serán visitados una vez.
- En el caso de que su entrada incluya la visita a los Palacios Nazaríes, la compra o retirada de entradas en las taquillas del monumento ha de hacerse con una **antelación mínima de una hora** con respecto al horario asignado para la visita a los Palacios Nazaríes.
- No se permite entrar con mochilas de más de **40 x 40 cm.**
- No se permite entrar en los Palacios Nazaríes, Palacio Generalife y Alcazaba con **carritos de bebé**. Este se depositará en la consigna habilitada para tal fin.
- No se permite hacer uso del palo-selfie y/o flash en los Palacios Nazaríes y/o espacios cerrados.
- No se permite el uso de trípode.
- Filmaciones y reportajes fotográficos requerirán previa autorización del PAG.
- No se permite acceder acompañado de animales, a excepción de los perros guía, animales de terapia o de ayuda social. En cualquier caso los animales deberán estar identificados según la normativa vigente.
- Salvo en los lugares habilitados está prohibido fumar en todo el conjunto monumental.
- Solo se permite comer y beber en los lugares establecidos para ello, fuera del itinerario de visita pública.
- En los accesos y diferentes espacios del recinto deberán respetarse las indicaciones del personal de Control e Información, así como del personal de Seguridad.
- Todas las personas visitantes deberán comportarse de manera correcta durante la visita, respetando los espacios que visitan y evitando en lo posible perturbar al resto del público.
- Todas aquellas otras contempladas en la normativa propia de este conjunto monumental. <https://www.alhambra-patronato.es/patronato/normativa> (<https://www.alhambra-patronato.es/patronato/normativa>)
- Se recomienda llevar calzado cómodo, preferiblemente plano y cerrado para evitar caídas, resbalones o tropiezos, dado que algunas zonas visitables tienen una superficie irregular, como empedrados, escalones de distintas alturas y suelos de tierra.

Servicio de soporte a la venta de entradas: Teléfono: 858 889 002

E-mail: tickets.alhambra@iacpos.com

Más información en: <https://www.alhambra-patronato.es/visitar/preguntas-frecuentes>

VISITA JARDINES, GENERALIFE Y ALCAZABA

Adulto



ESTA ES SU ENTRADA (preséntela directamente en el acceso en los lugares de acceso y control en los que se le requiera).

Fecha de visita: 10/02/2025	Hora de visita
Localizador entrada: H0JWLCO/6	Desde las 08:30 horas hasta cierre del monumento.
Número de pedido: 1916540JWLCO	
Precio de la entrada: 10,00€	
Importe Comisión : 0,61€	


Datos del visitante: Nombre: EUN KYOUNG BAE DNI/CIF/NIF/OTRO: M23926358 Pais: South Korea	
---	--

Datos del titular de la compra: Nombre: ADIPATOUR VIAJES SL VIAJES SL Email: martaadipatour@gmail.com Teléfono: 958081708

IMPORTANTE

<p>Para acceder al conjunto monumental es imprescindible portar:</p> <ul style="list-style-type: none">- DNI y/o pasaporte ORIGINAL expedido por el Ministerio del Interior u organismo homologo de cada país.- Su propia entrada, independientemente de su edad, que será expedida a título individual (personal, nominativa e intransferible) estando obligada a conservarla hasta la salida del monumento.- Documentos justificativos del descuento (carnet joven, carnet familia numerosa, discapacidad...). <p>Estos documentos deberán ser mostrados a requerimiento de cualquier empleado, ya sea personal propio o del Servicio de Seguridad, así como de las Fuerzas y Cuerpos de Seguridad del Estado, en su caso.</p>
--

HORARIO APERTURA CONJUNTO MONUMENTAL ALHAMBRA
1 ABRIL - 14 OCTUBRE
<ul style="list-style-type: none">• De 08:30 h a 20:00 h
15 OCTUBRE - 31 MARZO
<ul style="list-style-type: none">• De 08:30 h a 18:00 h

 [Ver normas de visita y más información de su interés al dorso.](#)

Información básica sobre protección de datos.

Responsable del tratamiento: PATRONATO DE LA ALHAMBRA Y GENERALIFE

Finalidad: Gestión administrativa, emisión de entradas y control de accesos a los recintos. Gestión contable y fiscal. Gestión estadística

Legitimación: Legitimación por ejecución de un contrato.

Destinatarios: No se cederán datos a terceros, salvo obligación legal, se comunicarán a encargados del tratamiento indicados.

Derechos: Tiene derecho a acceder, rectificar y suprimir los datos, así como otros derechos, como se explica en la información adicional.

Información adicional: Puede consultar la información adicional y detallada sobre protección de datos en este enlace:

<https://tickets.alhambra-patronato.es/politica-de-privacidad/> (<https://tickets.alhambra-patronato.es/politica-de-privacidad/>)

NORMAS DE VISITA:

- Los lugares delimitados del monumento: Palacios Nazaríes, Palacio del Generalife y Alcazaba solo serán visitados una vez.
- En el caso de que su entrada incluya la visita a los Palacios Nazaríes, la compra o retirada de entradas en las taquillas del monumento ha de hacerse con una **antelación mínima de una hora** con respecto al horario asignado para la visita a los Palacios Nazaríes.
- No se permite entrar con mochilas de más de **40 x 40 cm.**
- No se permite entrar en los Palacios Nazaríes, Palacio Generalife y Alcazaba con **carritos de bebé**. Este se depositará en la consigna habilitada para tal fin.
- No se permite hacer uso del palo-selfie y/o flash en los Palacios Nazaríes y/o espacios cerrados.
- No se permite el uso de trípode.
- Filmaciones y reportajes fotográficos requerirán previa autorización del PAG.
- No se permite acceder acompañado de animales, a excepción de los perros guía, animales de terapia o de ayuda social. En cualquier caso los animales deberán estar identificados según la normativa vigente.
- Salvo en los lugares habilitados está prohibido fumar en todo el conjunto monumental.
- Solo se permite comer y beber en los lugares establecidos para ello, fuera del itinerario de visita pública.
- En los accesos y diferentes espacios del recinto deberán respetarse las indicaciones del personal de Control e Información, así como del personal de Seguridad.
- Todas las personas visitantes deberán comportarse de manera correcta durante la visita, respetando los espacios que visitan y evitando en lo posible perturbar al resto del público.
- Todas aquellas otras contempladas en la normativa propia de este conjunto monumental. <https://www.alhambra-patronato.es/patronato/normativa> (<https://www.alhambra-patronato.es/patronato/normativa>)
- Se recomienda llevar calzado cómodo, preferiblemente plano y cerrado para evitar caídas, resbalones o tropiezos, dado que algunas zonas visitables tienen una superficie irregular, como empedrados, escalones de distintas alturas y suelos de tierra.

Servicio de soporte a la venta de entradas: Teléfono: 858 889 002

E-mail: tickets.alhambra@iacpos.com

Más información en: <https://www.alhambra-patronato.es/visitar/preguntas-frecuentes>

VISITA JARDINES, GENERALIFE Y ALCAZABA

Adulto



ESTA ES SU ENTRADA (preséntela directamente en el acceso en los lugares de acceso y control en los que se le requiera).

<p>Fecha de visita: 10/02/2025</p> <p>Localizador entrada: H0JWLCO/7</p> <p>Número de pedido: 1916540JWLCO</p> <p>Precio de la entrada: 10,00€</p> <p>Importe Comisión : 0,61€</p>	<p>Hora de visita</p> <p>Desde las 08:30 horas hasta cierre del monumento.</p>
---	---

<p>Datos del visitante:</p> <p>Nombre: YOUNGA LEE</p> <p>DNI/CIF/NIF/OTRO: M79764154</p> <p>País: South Korea</p>	
--	--

<p>Datos del titular de la compra:</p> <p>Nombre: ADIPATOUR VIAJES SL VIAJES SL</p> <p>Email: martaadipatour@gmail.com</p> <p>Teléfono: 958081708</p>
--


IMPORTANTE

Para acceder al conjunto monumental es imprescindible portar:

- **DNI y/o pasaporte ORIGINAL** expedido por el Ministerio del Interior u organismo homologo de cada país.
- **Su propia entrada**, independientemente de su edad, que será expedida a título individual (personal, nominativa e intransferible) estando obligada a conservarla hasta la salida del monumento.
- Documentos justificativos del descuento (carnet joven, carnet familia numerosa, discapacidad...).

Estos documentos deberán ser mostrados a requerimiento de cualquier empleado, ya sea personal propio o del Servicio de Seguridad, así como de las Fuerzas y Cuerpos de Seguridad del Estado, en su caso.

<p>HORARIO APERTURA CONJUNTO MONUMENTAL ALHAMBRA</p> <p>1 ABRIL - 14 OCTUBRE</p> <ul style="list-style-type: none">• De 08:30 h a 20:00 h <p>15 OCTUBRE - 31 MARZO</p> <ul style="list-style-type: none">• De 08:30 h a 18:00 h
--

 [Ver normas de visita y más información de su interés al dorso.](#)

Información básica sobre protección de datos.

Responsable del tratamiento: PATRONATO DE LA ALHAMBRA Y GENERALIFE

Finalidad: Gestión administrativa, emisión de entradas y control de accesos a los recintos. Gestión contable y fiscal. Gestión estadística

Legitimación: Legitimación por ejecución de un contrato.

Destinatarios: No se cederán datos a terceros, salvo obligación legal, se comunicarán a encargados del tratamiento indicados.

Derechos: Tiene derecho a acceder, rectificar y suprimir los datos, así como otros derechos, como se explica en la información adicional.

Información adicional: Puede consultar la información adicional y detallada sobre protección de datos en este enlace:

<https://tickets.alhambra-patronato.es/politica-de-privacidad/> (<https://tickets.alhambra-patronato.es/politica-de-privacidad/>)

NORMAS DE VISITA:

- Los lugares delimitados del monumento: Palacios Nazaríes, Palacio del Generalife y Alcazaba solo serán visitados una vez.
- En el caso de que su entrada incluya la visita a los Palacios Nazaríes, la compra o retirada de entradas en las taquillas del monumento ha de hacerse con una **antelación mínima de una hora** con respecto al horario asignado para la visita a los Palacios Nazaríes.
- No se permite entrar con mochilas de más de **40 x 40 cm.**
- No se permite entrar en los Palacios Nazaríes, Palacio Generalife y Alcazaba con **carritos de bebé**. Este se depositará en la consigna habilitada para tal fin.
- No se permite hacer uso del palo-selfie y/o flash en los Palacios Nazaríes y/o espacios cerrados.
- No se permite el uso de trípode.
- Filmaciones y reportajes fotográficos requerirán previa autorización del PAG.
- No se permite acceder acompañado de animales, a excepción de los perros guía, animales de terapia o de ayuda social. En cualquier caso los animales deberán estar identificados según la normativa vigente.
- Salvo en los lugares habilitados está prohibido fumar en todo el conjunto monumental.
- Solo se permite comer y beber en los lugares establecidos para ello, fuera del itinerario de visita pública.
- En los accesos y diferentes espacios del recinto deberán respetarse las indicaciones del personal de Control e Información, así como del personal de Seguridad.
- Todas las personas visitantes deberán comportarse de manera correcta durante la visita, respetando los espacios que visitan y evitando en lo posible perturbar al resto del público.
- Todas aquellas otras contempladas en la normativa propia de este conjunto monumental. <https://www.alhambra-patronato.es/patronato/normativa> (<https://www.alhambra-patronato.es/patronato/normativa>)
- Se recomienda llevar calzado cómodo, preferiblemente plano y cerrado para evitar caídas, resbalones o tropiezos, dado que algunas zonas visitables tienen una superficie irregular, como empedrados, escalones de distintas alturas y suelos de tierra.

Servicio de soporte a la venta de entradas: Teléfono: 858 889 002

E-mail: tickets.alhambra@iacpos.com

Más información en: <https://www.alhambra-patronato.es/visitar/preguntas-frecuentes>

VISITA JARDINES, GENERALIFE Y ALCAZABA

Adulto



ESTA ES SU ENTRADA (preséntela directamente en el acceso en los lugares de acceso y control en los que se le requiera).

<p>Fecha de visita: 10/02/2025</p> <p>Localizador entrada: H0JWLCO/8</p> <p>Número de pedido: 1916540JWLCO</p> <p>Precio de la entrada: 10,00€</p> <p>Importe Comisión : 0,61€</p>	<p>Hora de visita</p> <p>Desde las 08:30 horas hasta cierre del monumento.</p>
---	---

<p>Datos del visitante:</p> <p>Nombre: SEONJU CHOI</p> <p>DNI/CIF/NIF/OTRO: M039H0318</p> <p>País: South Korea</p>	
---	--

<p>Datos del titular de la compra:</p> <p>Nombre: ADIPATOUR VIAJES SL VIAJES SL</p> <p>Email: martaadipatour@gmail.com</p> <p>Teléfono: 958081708</p>
--

IMPORTANTE

Para acceder al conjunto monumental es imprescindible portar:

- **DNI y/o pasaporte ORIGINAL** expedido por el Ministerio del Interior u organismo homologo de cada país.
- **Su propia entrada**, independientemente de su edad, que será expedida a título individual (personal, nominativa e intransferible) estando obligada a conservarla hasta la salida del monumento.
- Documentos justificativos del descuento (carnet joven, carnet familia numerosa, discapacidad...).

Estos documentos deberán ser mostrados a requerimiento de cualquier empleado, ya sea personal propio o del Servicio de Seguridad, así como de las Fuerzas y Cuerpos de Seguridad del Estado, en su caso.

<p>HORARIO APERTURA CONJUNTO MONUMENTAL ALHAMBRA</p> <p>1 ABRIL - 14 OCTUBRE</p> <ul style="list-style-type: none">• De 08:30 h a 20:00 h <p>15 OCTUBRE - 31 MARZO</p> <ul style="list-style-type: none">• De 08:30 h a 18:00 h
--

[Ver normas de visita y más información de su interés al dorso.](#)

Información básica sobre protección de datos.

Responsable del tratamiento: PATRONATO DE LA ALHAMBRA Y GENERALIFE

Finalidad: Gestión administrativa, emisión de entradas y control de accesos a los recintos. Gestión contable y fiscal. Gestión estadística

Legitimación: Legitimación por ejecución de un contrato.

Destinatarios: No se cederán datos a terceros, salvo obligación legal, se comunicarán a encargados del tratamiento indicados.

Derechos: Tiene derecho a acceder, rectificar y suprimir los datos, así como otros derechos, como se explica en la información adicional.

Información adicional: Puede consultar la información adicional y detallada sobre protección de datos en este enlace:

<https://tickets.alhambra-patronato.es/politica-de-privacidad/> (<https://tickets.alhambra-patronato.es/politica-de-privacidad/>)

NORMAS DE VISITA:

- Los lugares delimitados del monumento: Palacios Nazaríes, Palacio del Generalife y Alcazaba solo serán visitados una vez.
- En el caso de que su entrada incluya la visita a los Palacios Nazaríes, la compra o retirada de entradas en las taquillas del monumento ha de hacerse con una **antelación mínima de una hora** con respecto al horario asignado para la visita a los Palacios Nazaríes.
- No se permite entrar con mochilas de más de **40 x 40 cm.**
- No se permite entrar en los Palacios Nazaríes, Palacio Generalife y Alcazaba con **carritos de bebé**. Este se depositará en la consigna habilitada para tal fin.
- No se permite hacer uso del palo-selfie y/o flash en los Palacios Nazaríes y/o espacios cerrados.
- No se permite el uso de trípode.
- Filmaciones y reportajes fotográficos requerirán previa autorización del PAG.
- No se permite acceder acompañado de animales, a excepción de los perros guía, animales de terapia o de ayuda social. En cualquier caso los animales deberán estar identificados según la normativa vigente.
- Salvo en los lugares habilitados está prohibido fumar en todo el conjunto monumental.
- Solo se permite comer y beber en los lugares establecidos para ello, fuera del itinerario de visita pública.
- En los accesos y diferentes espacios del recinto deberán respetarse las indicaciones del personal de Control e Información, así como del personal de Seguridad.
- Todas las personas visitantes deberán comportarse de manera correcta durante la visita, respetando los espacios que visitan y evitando en lo posible perturbar al resto del público.
- Todas aquellas otras contempladas en la normativa propia de este conjunto monumental. <https://www.alhambra-patronato.es/patronato/normativa> (<https://www.alhambra-patronato.es/patronato/normativa>)
- Se recomienda llevar calzado cómodo, preferiblemente plano y cerrado para evitar caídas, resbalones o tropiezos, dado que algunas zonas visitables tienen una superficie irregular, como empedrados, escalones de distintas alturas y suelos de tierra.

Servicio de soporte a la venta de entradas: Teléfono: 858 889 002

E-mail: tickets.alhambra@iacpos.com

Más información en: <https://www.alhambra-patronato.es/visitar/preguntas-frecuentes>

VISITA JARDINES, GENERALIFE Y ALCAZABA

Adulto



ESTA ES SU ENTRADA (preséntela directamente en el acceso en los lugares de acceso y control en los que se le requiera).

Fecha de visita: 10/02/2025	Hora de visita
Localizador entrada: H0JWLCO/9	Desde las 08:30 horas hasta cierre del monumento.
Número de pedido: 1916540JWLCO	
Precio de la entrada: 10,00€	
Importe Comisión : 0,61€	

Datos del visitante: Nombre: YEONG HWAN CHOI DNI/CIF/NIF/OTRO: M53447407 País: South Korea	
--	--

Datos del titular de la compra: Nombre: ADIPATOUR VIAJES SL VIAJES SL Email: martaadipatour@gmail.com Teléfono: 958081708

IMPORTANTE

Para acceder al conjunto monumental es imprescindible portar:

- **DNI y/o pasaporte ORIGINAL** expedido por el Ministerio del Interior u organismo homologo de cada país.
- **Su propia entrada**, independientemente de su edad, que será expedida a título individual (personal, nominativa e intransferible) estando obligada a conservarla hasta la salida del monumento.
- Documentos justificativos del descuento (carnet joven, carnet familia numerosa, discapacidad...).

Estos documentos deberán ser mostrados a requerimiento de cualquier empleado, ya sea personal propio o del Servicio de Seguridad, así como de las Fuerzas y Cuerpos de Seguridad del Estado, en su caso.

HORARIO APERTURA CONJUNTO MONUMENTAL ALHAMBRA
1 ABRIL - 14 OCTUBRE
<ul style="list-style-type: none">• De 08:30 h a 20:00 h
15 OCTUBRE - 31 MARZO
<ul style="list-style-type: none">• De 08:30 h a 18:00 h

[Ver normas de visita y más información de su interés al dorso.](#)

Información básica sobre protección de datos.

Responsable del tratamiento: PATRONATO DE LA ALHAMBRA Y GENERALIFE

Finalidad: Gestión administrativa, emisión de entradas y control de accesos a los recintos. Gestión contable y fiscal. Gestión estadística

Legitimación: Legitimación por ejecución de un contrato.

Destinatarios: No se cederán datos a terceros, salvo obligación legal, se comunicarán a encargados del tratamiento indicados.

Derechos: Tiene derecho a acceder, rectificar y suprimir los datos, así como otros derechos, como se explica en la información adicional.

Información adicional: Puede consultar la información adicional y detallada sobre protección de datos en este enlace:

<https://tickets.alhambra-patronato.es/politica-de-privacidad/> (<https://tickets.alhambra-patronato.es/politica-de-privacidad/>)

NORMAS DE VISITA:

- Los lugares delimitados del monumento: Palacios Nazaríes, Palacio del Generalife y Alcazaba solo serán visitados una vez.
- En el caso de que su entrada incluya la visita a los Palacios Nazaríes, la compra o retirada de entradas en las taquillas del monumento ha de hacerse con una **antelación mínima de una hora** con respecto al horario asignado para la visita a los Palacios Nazaríes.
- No se permite entrar con mochilas de más de **40 x 40 cm.**
- No se permite entrar en los Palacios Nazaríes, Palacio Generalife y Alcazaba con **carritos de bebé**. Este se depositará en la consigna habilitada para tal fin.
- No se permite hacer uso del palo-selfie y/o flash en los Palacios Nazaríes y/o espacios cerrados.
- No se permite el uso de trípode.
- Filmaciones y reportajes fotográficos requerirán previa autorización del PAG.
- No se permite acceder acompañado de animales, a excepción de los perros guía, animales de terapia o de ayuda social. En cualquier caso los animales deberán estar identificados según la normativa vigente.
- Salvo en los lugares habilitados está prohibido fumar en todo el conjunto monumental.
- Solo se permite comer y beber en los lugares establecidos para ello, fuera del itinerario de visita pública.
- En los accesos y diferentes espacios del recinto deberán respetarse las indicaciones del personal de Control e Información, así como del personal de Seguridad.
- Todas las personas visitantes deberán comportarse de manera correcta durante la visita, respetando los espacios que visitan y evitando en lo posible perturbar al resto del público.
- Todas aquellas otras contempladas en la normativa propia de este conjunto monumental. <https://www.alhambra-patronato.es/patronato/normativa> (<https://www.alhambra-patronato.es/patronato/normativa>)
- Se recomienda llevar calzado cómodo, preferiblemente plano y cerrado para evitar caídas, resbalones o tropiezos, dado que algunas zonas visitables tienen una superficie irregular, como empedrados, escalones de distintas alturas y suelos de tierra.

Servicio de soporte a la venta de entradas: Teléfono: 858 889 002

E-mail: tickets.alhambra@iacpos.com

Más información en: <https://www.alhambra-patronato.es/visitar/preguntas-frecuentes>

VISITA JARDINES, GENERALIFE Y ALCAZABA

Adulto



ESTA ES SU ENTRADA (preséntela directamente en el acceso en los lugares de acceso y control en los que se le requiera).

<p>Fecha de visita: 10/02/2025</p> <p>Localizador entrada: H0JWLCO/10</p> <p>Número de pedido: 1916540JWLCO</p> <p>Precio de la entrada: 10,00€</p> <p>Importe Comisión : 0,61€</p>	<p>Hora de visita</p> <p>Desde las 08:30 horas hasta cierre del monumento.</p>
--	---


<p>Datos del visitante:</p> <p>Nombre: HYUNSOOK CHOO</p> <p>DNI/CIF/NIF/OTRO: M567C1280</p> <p>País: South Korea</p>	
---	--

<p>Datos del titular de la compra:</p> <p>Nombre: ADIPATOUR VIAJES SL VIAJES SL</p> <p>Email: martaadipatour@gmail.com</p> <p>Teléfono: 958081708</p>
--

IMPORTANTE

<p>Para acceder al conjunto monumental es imprescindible portar:</p> <ul style="list-style-type: none">- DNI y/o pasaporte ORIGINAL expedido por el Ministerio del Interior u organismo homologo de cada país.- Su propia entrada, independientemente de su edad, que será expedida a título individual (personal, nominativa e intransferible) estando obligada a conservarla hasta la salida del monumento.- Documentos justificativos del descuento (carnet joven, carnet familia numerosa, discapacidad...). <p>Estos documentos deberán ser mostrados a requerimiento de cualquier empleado, ya sea personal propio o del Servicio de Seguridad, así como de las Fuerzas y Cuerpos de Seguridad del Estado, en su caso.</p>
--

<p>HORARIO APERTURA CONJUNTO MONUMENTAL ALHAMBRA</p> <p>1 ABRIL - 14 OCTUBRE</p> <ul style="list-style-type: none">• De 08:30 h a 20:00 h <p>15 OCTUBRE - 31 MARZO</p> <ul style="list-style-type: none">• De 08:30 h a 18:00 h
--

 [Ver normas de visita y más información de su interés al dorso.](#)

Información básica sobre protección de datos.

Responsable del tratamiento: PATRONATO DE LA ALHAMBRA Y GENERALIFE

Finalidad: Gestión administrativa, emisión de entradas y control de accesos a los recintos. Gestión contable y fiscal. Gestión estadística

Legitimación: Legitimación por ejecución de un contrato.

Destinatarios: No se cederán datos a terceros, salvo obligación legal, se comunicarán a encargados del tratamiento indicados.

Derechos: Tiene derecho a acceder, rectificar y suprimir los datos, así como otros derechos, como se explica en la información adicional.

Información adicional: Puede consultar la información adicional y detallada sobre protección de datos en este enlace:

<https://tickets.alhambra-patronato.es/politica-de-privacidad/> (<https://tickets.alhambra-patronato.es/politica-de-privacidad/>)

NORMAS DE VISITA:

- Los lugares delimitados del monumento: Palacios Nazaríes, Palacio del Generalife y Alcazaba solo serán visitados una vez.
- En el caso de que su entrada incluya la visita a los Palacios Nazaríes, la compra o retirada de entradas en las taquillas del monumento ha de hacerse con una **antelación mínima de una hora** con respecto al horario asignado para la visita a los Palacios Nazaríes.
- No se permite entrar con mochilas de más de **40 x 40 cm.**
- No se permite entrar en los Palacios Nazaríes, Palacio Generalife y Alcazaba con **carritos de bebé**. Este se depositará en la consigna habilitada para tal fin.
- No se permite hacer uso del palo-selfie y/o flash en los Palacios Nazaríes y/o espacios cerrados.
- No se permite el uso de trípode.
- Filmaciones y reportajes fotográficos requerirán previa autorización del PAG.
- No se permite acceder acompañado de animales, a excepción de los perros guía, animales de terapia o de ayuda social. En cualquier caso los animales deberán estar identificados según la normativa vigente.
- Salvo en los lugares habilitados está prohibido fumar en todo el conjunto monumental.
- Solo se permite comer y beber en los lugares establecidos para ello, fuera del itinerario de visita pública.
- En los accesos y diferentes espacios del recinto deberán respetarse las indicaciones del personal de Control e Información, así como del personal de Seguridad.
- Todas las personas visitantes deberán comportarse de manera correcta durante la visita, respetando los espacios que visitan y evitando en lo posible perturbar al resto del público.
- Todas aquellas otras contempladas en la normativa propia de este conjunto monumental. <https://www.alhambra-patronato.es/patronato/normativa> (<https://www.alhambra-patronato.es/patronato/normativa>)
- Se recomienda llevar calzado cómodo, preferiblemente plano y cerrado para evitar caídas, resbalones o tropiezos, dado que algunas zonas visitables tienen una superficie irregular, como empedrados, escalones de distintas alturas y suelos de tierra.

Servicio de soporte a la venta de entradas: Teléfono: 858 889 002

E-mail: tickets.alhambra@iacpos.com

Más información en: <https://www.alhambra-patronato.es/visitar/preguntas-frecuentes>

VISITA JARDINES, GENERALIFE Y ALCAZABA

Adulto



ESTA ES SU ENTRADA (preséntela directamente en el acceso en los lugares de acceso y control en los que se le requiera).

Fecha de visita: 10/02/2025	Hora de visita
Localizador entrada: H0JWLCO/11	Desde las 08:30 horas hasta cierre del monumento.
Número de pedido: 1916540JWLCO	
Precio de la entrada: 10,00€	
Importe Comisión : 0,61€	

Datos del visitante: Nombre: SEONHO CHOI DNI/CIF/NIF/OTRO: M590U2390 País: South Korea	
--	--

Datos del titular de la compra: Nombre: ADIPATOUR VIAJES SL VIAJES SL Email: martaadipatour@gmail.com Teléfono: 958081708


IMPORTANTE

Para acceder al conjunto monumental es imprescindible portar:

- **DNI y/o pasaporte ORIGINAL** expedido por el Ministerio del Interior u organismo homologo de cada país.
- **Su propia entrada**, independientemente de su edad, que será expedida a título individual (personal, nominativa e intransferible) estando obligada a conservarla hasta la salida del monumento.
- Documentos justificativos del descuento (carnet joven, carnet familia numerosa, discapacidad...).

Estos documentos deberán ser mostrados a requerimiento de cualquier empleado, ya sea personal propio o del Servicio de Seguridad, así como de las Fuerzas y Cuerpos de Seguridad del Estado, en su caso.

HORARIO APERTURA CONJUNTO MONUMENTAL ALHAMBRA
1 ABRIL - 14 OCTUBRE
<ul style="list-style-type: none">• De 08:30 h a 20:00 h
15 OCTUBRE - 31 MARZO
<ul style="list-style-type: none">• De 08:30 h a 18:00 h

 [Ver normas de visita y más información de su interés al dorso.](#)

Información básica sobre protección de datos.

Responsable del tratamiento: PATRONATO DE LA ALHAMBRA Y GENERALIFE

Finalidad: Gestión administrativa, emisión de entradas y control de accesos a los recintos. Gestión contable y fiscal. Gestión estadística

Legitimación: Legitimación por ejecución de un contrato.

Destinatarios: No se cederán datos a terceros, salvo obligación legal, se comunicarán a encargados del tratamiento indicados.

Derechos: Tiene derecho a acceder, rectificar y suprimir los datos, así como otros derechos, como se explica en la información adicional.

Información adicional: Puede consultar la información adicional y detallada sobre protección de datos en este enlace:

<https://tickets.alhambra-patronato.es/politica-de-privacidad/> (<https://tickets.alhambra-patronato.es/politica-de-privacidad/>)

NORMAS DE VISITA:

- Los lugares delimitados del monumento: Palacios Nazaríes, Palacio del Generalife y Alcazaba solo serán visitados una vez.
- En el caso de que su entrada incluya la visita a los Palacios Nazaríes, la compra o retirada de entradas en las taquillas del monumento ha de hacerse con una **antelación mínima de una hora** con respecto al horario asignado para la visita a los Palacios Nazaríes.
- No se permite entrar con mochilas de más de **40 x 40 cm.**
- No se permite entrar en los Palacios Nazaríes, Palacio Generalife y Alcazaba con **carritos de bebé**. Este se depositará en la consigna habilitada para tal fin.
- No se permite hacer uso del palo-selfie y/o flash en los Palacios Nazaríes y/o espacios cerrados.
- No se permite el uso de trípode.
- Filmaciones y reportajes fotográficos requerirán previa autorización del PAG.
- No se permite acceder acompañado de animales, a excepción de los perros guía, animales de terapia o de ayuda social. En cualquier caso los animales deberán estar identificados según la normativa vigente.
- Salvo en los lugares habilitados está prohibido fumar en todo el conjunto monumental.
- Solo se permite comer y beber en los lugares establecidos para ello, fuera del itinerario de visita pública.
- En los accesos y diferentes espacios del recinto deberán respetarse las indicaciones del personal de Control e Información, así como del personal de Seguridad.
- Todas las personas visitantes deberán comportarse de manera correcta durante la visita, respetando los espacios que visitan y evitando en lo posible perturbar al resto del público.
- Todas aquellas otras contempladas en la normativa propia de este conjunto monumental. <https://www.alhambra-patronato.es/patronato/normativa> (<https://www.alhambra-patronato.es/patronato/normativa>)
- Se recomienda llevar calzado cómodo, preferiblemente plano y cerrado para evitar caídas, resbalones o tropiezos, dado que algunas zonas visitables tienen una superficie irregular, como empedrados, escalones de distintas alturas y suelos de tierra.

Servicio de soporte a la venta de entradas: Teléfono: 858 889 002

E-mail: tickets.alhambra@iacpos.com

Más información en: <https://www.alhambra-patronato.es/visitar/preguntas-frecuentes>

VISITA JARDINES, GENERALIFE Y ALCAZABA

Adulto



ESTA ES SU ENTRADA (preséntela directamente en el acceso en los lugares de acceso y control en los que se le requiera).

Fecha de visita: 10/02/2025	Hora de visita
Localizador entrada: H0JWLCO/12	Desde las 08:30 horas hasta cierre del monumento.
Número de pedido: 1916540JWLCO	
Precio de la entrada: 10,00€	
Importe Comisión : 0,61€	


Datos del visitante: Nombre: MYONG HEE HA DNI/CIF/NIF/OTRO: M53532252 Pais: South Korea	
---	--

Datos del titular de la compra: Nombre: ADIPATOUR VIAJES SL VIAJES SL Email: martaadipatour@gmail.com Teléfono: 958081708

IMPORTANTE

<p>Para acceder al conjunto monumental es imprescindible portar:</p> <ul style="list-style-type: none">- DNI y/o pasaporte ORIGINAL expedido por el Ministerio del Interior u organismo homologo de cada país.- Su propia entrada, independientemente de su edad, que será expedida a título individual (personal, nominativa e intransferible) estando obligada a conservarla hasta la salida del monumento.- Documentos justificativos del descuento (carnet joven, carnet familia numerosa, discapacidad...). <p>Estos documentos deberán ser mostrados a requerimiento de cualquier empleado, ya sea personal propio o del Servicio de Seguridad, así como de las Fuerzas y Cuerpos de Seguridad del Estado, en su caso.</p>
--

HORARIO APERTURA CONJUNTO MONUMENTAL ALHAMBRA
1 ABRIL - 14 OCTUBRE
<ul style="list-style-type: none">• De 08:30 h a 20:00 h
15 OCTUBRE - 31 MARZO
<ul style="list-style-type: none">• De 08:30 h a 18:00 h

 [Ver normas de visita y más información de su interés al dorso.](#)

Información básica sobre protección de datos.

Responsable del tratamiento: PATRONATO DE LA ALHAMBRA Y GENERALIFE

Finalidad: Gestión administrativa, emisión de entradas y control de accesos a los recintos. Gestión contable y fiscal. Gestión estadística

Legitimación: Legitimación por ejecución de un contrato.

Destinatarios: No se cederán datos a terceros, salvo obligación legal, se comunicarán a encargados del tratamiento indicados.

Derechos: Tiene derecho a acceder, rectificar y suprimir los datos, así como otros derechos, como se explica en la información adicional.

Información adicional: Puede consultar la información adicional y detallada sobre protección de datos en este enlace:

<https://tickets.alhambra-patronato.es/politica-de-privacidad/> (<https://tickets.alhambra-patronato.es/politica-de-privacidad/>)

NORMAS DE VISITA:

- Los lugares delimitados del monumento: Palacios Nazaríes, Palacio del Generalife y Alcazaba solo serán visitados una vez.
- En el caso de que su entrada incluya la visita a los Palacios Nazaríes, la compra o retirada de entradas en las taquillas del monumento ha de hacerse con una **antelación mínima de una hora** con respecto al horario asignado para la visita a los Palacios Nazaríes.
- No se permite entrar con mochilas de más de **40 x 40 cm.**
- No se permite entrar en los Palacios Nazaríes, Palacio Generalife y Alcazaba con **carritos de bebé**. Este se depositará en la consigna habilitada para tal fin.
- No se permite hacer uso del palo-selfie y/o flash en los Palacios Nazaríes y/o espacios cerrados.
- No se permite el uso de trípode.
- Filmaciones y reportajes fotográficos requerirán previa autorización del PAG.
- No se permite acceder acompañado de animales, a excepción de los perros guía, animales de terapia o de ayuda social. En cualquier caso los animales deberán estar identificados según la normativa vigente.
- Salvo en los lugares habilitados está prohibido fumar en todo el conjunto monumental.
- Solo se permite comer y beber en los lugares establecidos para ello, fuera del itinerario de visita pública.
- En los accesos y diferentes espacios del recinto deberán respetarse las indicaciones del personal de Control e Información, así como del personal de Seguridad.
- Todas las personas visitantes deberán comportarse de manera correcta durante la visita, respetando los espacios que visitan y evitando en lo posible perturbar al resto del público.
- Todas aquellas otras contempladas en la normativa propia de este conjunto monumental. <https://www.alhambra-patronato.es/patronato/normativa> (<https://www.alhambra-patronato.es/patronato/normativa>)
- Se recomienda llevar calzado cómodo, preferiblemente plano y cerrado para evitar caídas, resbalones o tropiezos, dado que algunas zonas visitables tienen una superficie irregular, como empedrados, escalones de distintas alturas y suelos de tierra.

Servicio de soporte a la venta de entradas: Teléfono: 858 889 002

E-mail: tickets.alhambra@iacpos.com

Más información en: <https://www.alhambra-patronato.es/visitar/preguntas-frecuentes>

VISITA JARDINES, GENERALIFE Y ALCAZABA

Adulto



ESTA ES SU ENTRADA (preséntela directamente en el acceso en los lugares de acceso y control en los que se le requiera).

<p>Fecha de visita: 10/02/2025</p> <p>Localizador entrada: H0JWLCO/13</p> <p>Número de pedido: 1916540JWLCO</p> <p>Precio de la entrada: 10,00€</p> <p>Importe Comisión : 0,61€</p>	<p>Hora de visita</p> <p>Desde las 08:30 horas hasta cierre del monumento.</p>
--	---

<p>Datos del visitante:</p> <p>Nombre: EUNAH PARK</p> <p>DNI/CIF/NIF/OTRO: M424S5040</p> <p>País: South Korea</p>	
--	--

<p>Datos del titular de la compra:</p> <p>Nombre: ADIPATOUR VIAJES SL VIAJES SL</p> <p>Email: martaadipatour@gmail.com</p> <p>Teléfono: 958081708</p>
--

IMPORTANTE

Para acceder al conjunto monumental es imprescindible portar:

- **DNI y/o pasaporte ORIGINAL** expedido por el Ministerio del Interior u organismo homologo de cada país.
- **Su propia entrada**, independientemente de su edad, que será expedida a título individual (personal, nominativa e intransferible) estando obligada a conservarla hasta la salida del monumento.
- Documentos justificativos del descuento (carnet joven, carnet familia numerosa, discapacidad...).

Estos documentos deberán ser mostrados a requerimiento de cualquier empleado, ya sea personal propio o del Servicio de Seguridad, así como de las Fuerzas y Cuerpos de Seguridad del Estado, en su caso.

<p>HORARIO APERTURA CONJUNTO MONUMENTAL ALHAMBRA</p> <p>1 ABRIL - 14 OCTUBRE</p> <ul style="list-style-type: none">• De 08:30 h a 20:00 h <p>15 OCTUBRE - 31 MARZO</p> <ul style="list-style-type: none">• De 08:30 h a 18:00 h
--

[Ver normas de visita y más información de su interés al dorso.](#)

Información básica sobre protección de datos.

Responsable del tratamiento: PATRONATO DE LA ALHAMBRA Y GENERALIFE

Finalidad: Gestión administrativa, emisión de entradas y control de accesos a los recintos. Gestión contable y fiscal. Gestión estadística

Legitimación: Legitimación por ejecución de un contrato.

Destinatarios: No se cederán datos a terceros, salvo obligación legal, se comunicarán a encargados del tratamiento indicados.

Derechos: Tiene derecho a acceder, rectificar y suprimir los datos, así como otros derechos, como se explica en la información adicional.

Información adicional: Puede consultar la información adicional y detallada sobre protección de datos en este enlace:

<https://tickets.alhambra-patronato.es/politica-de-privacidad/> (<https://tickets.alhambra-patronato.es/politica-de-privacidad/>)

NORMAS DE VISITA:

- Los lugares delimitados del monumento: Palacios Nazaríes, Palacio del Generalife y Alcazaba solo serán visitados una vez.
- En el caso de que su entrada incluya la visita a los Palacios Nazaríes, la compra o retirada de entradas en las taquillas del monumento ha de hacerse con una **antelación mínima de una hora** con respecto al horario asignado para la visita a los Palacios Nazaríes.
- No se permite entrar con mochilas de más de **40 x 40 cm.**
- No se permite entrar en los Palacios Nazaríes, Palacio Generalife y Alcazaba con **carritos de bebé**. Este se depositará en la consigna habilitada para tal fin.
- No se permite hacer uso del palo-selfie y/o flash en los Palacios Nazaríes y/o espacios cerrados.
- No se permite el uso de trípode.
- Filmaciones y reportajes fotográficos requerirán previa autorización del PAG.
- No se permite acceder acompañado de animales, a excepción de los perros guía, animales de terapia o de ayuda social. En cualquier caso los animales deberán estar identificados según la normativa vigente.
- Salvo en los lugares habilitados está prohibido fumar en todo el conjunto monumental.
- Solo se permite comer y beber en los lugares establecidos para ello, fuera del itinerario de visita pública.
- En los accesos y diferentes espacios del recinto deberán respetarse las indicaciones del personal de Control e Información, así como del personal de Seguridad.
- Todas las personas visitantes deberán comportarse de manera correcta durante la visita, respetando los espacios que visitan y evitando en lo posible perturbar al resto del público.
- Todas aquellas otras contempladas en la normativa propia de este conjunto monumental. <https://www.alhambra-patronato.es/patronato/normativa> (<https://www.alhambra-patronato.es/patronato/normativa>)
- Se recomienda llevar calzado cómodo, preferiblemente plano y cerrado para evitar caídas, resbalones o tropiezos, dado que algunas zonas visitables tienen una superficie irregular, como empedrados, escalones de distintas alturas y suelos de tierra.

Servicio de soporte a la venta de entradas: Teléfono: 858 889 002

E-mail: tickets.alhambra@iacpos.com

Más información en: <https://www.alhambra-patronato.es/visitar/preguntas-frecuentes>

VISITA JARDINES, GENERALIFE Y ALCAZABA

Adulto



ESTA ES SU ENTRADA (preséntela directamente en el acceso en los lugares de acceso y control en los que se le requiera).

<p>Fecha de visita: 10/02/2025</p> <p>Localizador entrada: H0JWLCO/14</p> <p>Número de pedido: 1916540JWLCO</p> <p>Precio de la entrada: 10,00€</p> <p>Importe Comisión : 0,61€</p>	<p>Hora de visita</p> <p>Desde las 08:30 horas hasta cierre del monumento.</p>
--	---


<p>Datos del visitante:</p> <p>Nombre: SOOBONG LEE</p> <p>DNI/CIF/NIF/OTRO: M437C7530</p> <p>País: South Korea</p>	
---	--

<p>Datos del titular de la compra:</p> <p>Nombre: ADIPATOUR VIAJES SL VIAJES SL</p> <p>Email: martaadipatour@gmail.com</p> <p>Teléfono: 958081708</p>
--

IMPORTANTE

<p>Para acceder al conjunto monumental es imprescindible portar:</p> <ul style="list-style-type: none">- DNI y/o pasaporte ORIGINAL expedido por el Ministerio del Interior u organismo homologo de cada país.- Su propia entrada, independientemente de su edad, que será expedida a título individual (personal, nominativa e intransferible) estando obligada a conservarla hasta la salida del monumento.- Documentos justificativos del descuento (carnet joven, carnet familia numerosa, discapacidad...). <p>Estos documentos deberán ser mostrados a requerimiento de cualquier empleado, ya sea personal propio o del Servicio de Seguridad, así como de las Fuerzas y Cuerpos de Seguridad del Estado, en su caso.</p>
--

<p>HORARIO APERTURA CONJUNTO MONUMENTAL ALHAMBRA</p> <p>1 ABRIL - 14 OCTUBRE</p> <ul style="list-style-type: none">• De 08:30 h a 20:00 h <p>15 OCTUBRE - 31 MARZO</p> <ul style="list-style-type: none">• De 08:30 h a 18:00 h
--

 [Ver normas de visita y más información de su interés al dorso.](#)

Información básica sobre protección de datos.

Responsable del tratamiento: PATRONATO DE LA ALHAMBRA Y GENERALIFE

Finalidad: Gestión administrativa, emisión de entradas y control de accesos a los recintos. Gestión contable y fiscal. Gestión estadística

Legitimación: Legitimación por ejecución de un contrato.

Destinatarios: No se cederán datos a terceros, salvo obligación legal, se comunicarán a encargados del tratamiento indicados.

Derechos: Tiene derecho a acceder, rectificar y suprimir los datos, así como otros derechos, como se explica en la información adicional.

Información adicional: Puede consultar la información adicional y detallada sobre protección de datos en este enlace:

<https://tickets.alhambra-patronato.es/politica-de-privacidad/> (<https://tickets.alhambra-patronato.es/politica-de-privacidad/>)

NORMAS DE VISITA:

- Los lugares delimitados del monumento: Palacios Nazaríes, Palacio del Generalife y Alcazaba solo serán visitados una vez.
- En el caso de que su entrada incluya la visita a los Palacios Nazaríes, la compra o retirada de entradas en las taquillas del monumento ha de hacerse con una **antelación mínima de una hora** con respecto al horario asignado para la visita a los Palacios Nazaríes.
- No se permite entrar con mochilas de más de **40 x 40 cm.**
- No se permite entrar en los Palacios Nazaríes, Palacio Generalife y Alcazaba con **carritos de bebé**. Este se depositará en la consigna habilitada para tal fin.
- No se permite hacer uso del palo-selfie y/o flash en los Palacios Nazaríes y/o espacios cerrados.
- No se permite el uso de trípode.
- Filmaciones y reportajes fotográficos requerirán previa autorización del PAG.
- No se permite acceder acompañado de animales, a excepción de los perros guía, animales de terapia o de ayuda social. En cualquier caso los animales deberán estar identificados según la normativa vigente.
- Salvo en los lugares habilitados está prohibido fumar en todo el conjunto monumental.
- Solo se permite comer y beber en los lugares establecidos para ello, fuera del itinerario de visita pública.
- En los accesos y diferentes espacios del recinto deberán respetarse las indicaciones del personal de Control e Información, así como del personal de Seguridad.
- Todas las personas visitantes deberán comportarse de manera correcta durante la visita, respetando los espacios que visitan y evitando en lo posible perturbar al resto del público.
- Todas aquellas otras contempladas en la normativa propia de este conjunto monumental. <https://www.alhambra-patronato.es/patronato/normativa> (<https://www.alhambra-patronato.es/patronato/normativa>)
- Se recomienda llevar calzado cómodo, preferiblemente plano y cerrado para evitar caídas, resbalones o tropiezos, dado que algunas zonas visitables tienen una superficie irregular, como empedrados, escalones de distintas alturas y suelos de tierra.

Servicio de soporte a la venta de entradas: Teléfono: 858 889 002

E-mail: tickets.alhambra@iacpos.com

Más información en: <https://www.alhambra-patronato.es/visitar/preguntas-frecuentes>

VISITA JARDINES, GENERALIFE Y ALCAZABA

Adulto



ESTA ES SU ENTRADA (preséntela directamente en el acceso en los lugares de acceso y control en los que se le requiera).

Fecha de visita: 10/02/2025	Hora de visita Desde las 08:30 horas hasta cierre del monumento.
Localizador entrada: H0JWLCO/15	
Número de pedido: 1916540JWLCO	
Precio de la entrada: 10,00€	
Importe Comisión : 0,61€	

Datos del visitante: Nombre: NANYOUNG KIM DNI/CIF/NIF/OTRO: M95890506 País: South Korea	
---	--

Datos del titular de la compra: Nombre: ADIPATOUR VIAJES SL VIAJES SL Email: martaadipatour@gmail.com Teléfono: 958081708


IMPORTANTE

Para acceder al conjunto monumental es imprescindible portar:

- **DNI y/o pasaporte ORIGINAL** expedido por el Ministerio del Interior u organismo homologo de cada país.
- **Su propia entrada**, independientemente de su edad, que será expedida a título individual (personal, nominativa e intransferible) estando obligada a conservarla hasta la salida del monumento.
- Documentos justificativos del descuento (carnet joven, carnet familia numerosa, discapacidad...).

Estos documentos deberán ser mostrados a requerimiento de cualquier empleado, ya sea personal propio o del Servicio de Seguridad, así como de las Fuerzas y Cuerpos de Seguridad del Estado, en su caso.

HORARIO APERTURA CONJUNTO MONUMENTAL ALHAMBRA
1 ABRIL - 14 OCTUBRE
<ul style="list-style-type: none">• De 08:30 h a 20:00 h
15 OCTUBRE - 31 MARZO
<ul style="list-style-type: none">• De 08:30 h a 18:00 h

 [Ver normas de visita y más información de su interés al dorso.](#)

Información básica sobre protección de datos.

Responsable del tratamiento: PATRONATO DE LA ALHAMBRA Y GENERALIFE

Finalidad: Gestión administrativa, emisión de entradas y control de accesos a los recintos. Gestión contable y fiscal. Gestión estadística

Legitimación: Legitimación por ejecución de un contrato.

Destinatarios: No se cederán datos a terceros, salvo obligación legal, se comunicarán a encargados del tratamiento indicados.

Derechos: Tiene derecho a acceder, rectificar y suprimir los datos, así como otros derechos, como se explica en la información adicional.

Información adicional: Puede consultar la información adicional y detallada sobre protección de datos en este enlace:

<https://tickets.alhambra-patronato.es/politica-de-privacidad/> (<https://tickets.alhambra-patronato.es/politica-de-privacidad/>)

NORMAS DE VISITA:

- Los lugares delimitados del monumento: Palacios Nazaríes, Palacio del Generalife y Alcazaba solo serán visitados una vez.
- En el caso de que su entrada incluya la visita a los Palacios Nazaríes, la compra o retirada de entradas en las taquillas del monumento ha de hacerse con una **antelación mínima de una hora** con respecto al horario asignado para la visita a los Palacios Nazaríes.
- No se permite entrar con mochilas de más de **40 x 40 cm.**
- No se permite entrar en los Palacios Nazaríes, Palacio Generalife y Alcazaba con **carritos de bebé**. Este se depositará en la consigna habilitada para tal fin.
- No se permite hacer uso del palo-selfie y/o flash en los Palacios Nazaríes y/o espacios cerrados.
- No se permite el uso de trípode.
- Filmaciones y reportajes fotográficos requerirán previa autorización del PAG.
- No se permite acceder acompañado de animales, a excepción de los perros guía, animales de terapia o de ayuda social. En cualquier caso los animales deberán estar identificados según la normativa vigente.
- Salvo en los lugares habilitados está prohibido fumar en todo el conjunto monumental.
- Solo se permite comer y beber en los lugares establecidos para ello, fuera del itinerario de visita pública.
- En los accesos y diferentes espacios del recinto deberán respetarse las indicaciones del personal de Control e Información, así como del personal de Seguridad.
- Todas las personas visitantes deberán comportarse de manera correcta durante la visita, respetando los espacios que visitan y evitando en lo posible perturbar al resto del público.
- Todas aquellas otras contempladas en la normativa propia de este conjunto monumental. <https://www.alhambra-patronato.es/patronato/normativa> (<https://www.alhambra-patronato.es/patronato/normativa>)
- Se recomienda llevar calzado cómodo, preferiblemente plano y cerrado para evitar caídas, resbalones o tropiezos, dado que algunas zonas visitables tienen una superficie irregular, como empedrados, escalones de distintas alturas y suelos de tierra.

Servicio de soporte a la venta de entradas: Teléfono: 858 889 002

E-mail: tickets.alhambra@iacpos.com

Más información en: <https://www.alhambra-patronato.es/visitar/preguntas-frecuentes>

VISITA JARDINES, GENERALIFE Y ALCAZABA

Adulto



ESTA ES SU ENTRADA (preséntela directamente en el acceso en los lugares de acceso y control en los que se le requiera).

Fecha de visita: 10/02/2025	Hora de visita
Localizador entrada: H0JWLCO/16	Desde las 08:30 horas hasta cierre del monumento.
Número de pedido: 1916540JWLCO	
Precio de la entrada: 10,00€	
Importe Comisión : 0,61€	

Datos del visitante: Nombre: HYESEON CHOI DNI/CIF/NIF/OTRO: M153S3103 País: South Korea	
---	--

Datos del titular de la compra: Nombre: ADIPATOUR VIAJES SL VIAJES SL Email: martaadipatour@gmail.com Teléfono: 958081708

IMPORTANTE

Para acceder al conjunto monumental es imprescindible portar:

- **DNI y/o pasaporte ORIGINAL** expedido por el Ministerio del Interior u organismo homologo de cada país.
- **Su propia entrada**, independientemente de su edad, que será expedida a título individual (personal, nominativa e intransferible) estando obligada a conservarla hasta la salida del monumento.
- Documentos justificativos del descuento (carnet joven, carnet familia numerosa, discapacidad...).

Estos documentos deberán ser mostrados a requerimiento de cualquier empleado, ya sea personal propio o del Servicio de Seguridad, así como de las Fuerzas y Cuerpos de Seguridad del Estado, en su caso.

HORARIO APERTURA CONJUNTO MONUMENTAL ALHAMBRA
1 ABRIL - 14 OCTUBRE
<ul style="list-style-type: none">• De 08:30 h a 20:00 h
15 OCTUBRE - 31 MARZO
<ul style="list-style-type: none">• De 08:30 h a 18:00 h

[Ver normas de visita y más información de su interés al dorso.](#)

Información básica sobre protección de datos.

Responsable del tratamiento: PATRONATO DE LA ALHAMBRA Y GENERALIFE

Finalidad: Gestión administrativa, emisión de entradas y control de accesos a los recintos. Gestión contable y fiscal. Gestión estadística

Legitimación: Legitimación por ejecución de un contrato.

Destinatarios: No se cederán datos a terceros, salvo obligación legal, se comunicarán a encargados del tratamiento indicados.

Derechos: Tiene derecho a acceder, rectificar y suprimir los datos, así como otros derechos, como se explica en la información adicional.

Información adicional: Puede consultar la información adicional y detallada sobre protección de datos en este enlace:

<https://tickets.alhambra-patronato.es/politica-de-privacidad/> (<https://tickets.alhambra-patronato.es/politica-de-privacidad/>)

NORMAS DE VISITA:

- Los lugares delimitados del monumento: Palacios Nazaríes, Palacio del Generalife y Alcazaba solo serán visitados una vez.
- En el caso de que su entrada incluya la visita a los Palacios Nazaríes, la compra o retirada de entradas en las taquillas del monumento ha de hacerse con una **antelación mínima de una hora** con respecto al horario asignado para la visita a los Palacios Nazaríes.
- No se permite entrar con mochilas de más de **40 x 40 cm.**
- No se permite entrar en los Palacios Nazaríes, Palacio Generalife y Alcazaba con **carritos de bebé**. Este se depositará en la consigna habilitada para tal fin.
- No se permite hacer uso del palo-selfie y/o flash en los Palacios Nazaríes y/o espacios cerrados.
- No se permite el uso de trípode.
- Filmaciones y reportajes fotográficos requerirán previa autorización del PAG.
- No se permite acceder acompañado de animales, a excepción de los perros guía, animales de terapia o de ayuda social. En cualquier caso los animales deberán estar identificados según la normativa vigente.
- Salvo en los lugares habilitados está prohibido fumar en todo el conjunto monumental.
- Solo se permite comer y beber en los lugares establecidos para ello, fuera del itinerario de visita pública.
- En los accesos y diferentes espacios del recinto deberán respetarse las indicaciones del personal de Control e Información, así como del personal de Seguridad.
- Todas las personas visitantes deberán comportarse de manera correcta durante la visita, respetando los espacios que visitan y evitando en lo posible perturbar al resto del público.
- Todas aquellas otras contempladas en la normativa propia de este conjunto monumental. <https://www.alhambra-patronato.es/patronato/normativa> (<https://www.alhambra-patronato.es/patronato/normativa>)
- Se recomienda llevar calzado cómodo, preferiblemente plano y cerrado para evitar caídas, resbalones o tropiezos, dado que algunas zonas visitables tienen una superficie irregular, como empedrados, escalones de distintas alturas y suelos de tierra.

Servicio de soporte a la venta de entradas: Teléfono: 858 889 002

E-mail: tickets.alhambra@iacpos.com

Más información en: <https://www.alhambra-patronato.es/visitar/preguntas-frecuentes>

VISITA JARDINES, GENERALIFE Y ALCAZABA

Adulto



ESTA ES SU ENTRADA (preséntela directamente en el acceso en los lugares de acceso y control en los que se le requiera).

<p>Fecha de visita: 10/02/2025</p> <p>Localizador entrada: H0JWLCO/17</p> <p>Número de pedido: 1916540JWLCO</p> <p>Precio de la entrada: 10,00€</p> <p>Importe Comisión : 0,61€</p>	<p>Hora de visita</p> <p>Desde las 08:30 horas hasta cierre del monumento.</p>
--	---

<p>Datos del visitante:</p> <p>Nombre: YANGIM PARK</p> <p>DNI/CIF/NIF/OTRO: M50844676</p> <p>País: South Korea</p>	
---	--

<p>Datos del titular de la compra:</p> <p>Nombre: ADIPATOUR VIAJES SL VIAJES SL</p> <p>Email: martaadipatour@gmail.com</p> <p>Teléfono: 958081708</p>
--


IMPORTANTE

Para acceder al conjunto monumental es imprescindible portar:

- **DNI y/o pasaporte ORIGINAL** expedido por el Ministerio del Interior u organismo homologo de cada país.
- **Su propia entrada**, independientemente de su edad, que será expedida a título individual (personal, nominativa e intransferible) estando obligada a conservarla hasta la salida del monumento.
- Documentos justificativos del descuento (carnet joven, carnet familia numerosa, discapacidad...).

Estos documentos deberán ser mostrados a requerimiento de cualquier empleado, ya sea personal propio o del Servicio de Seguridad, así como de las Fuerzas y Cuerpos de Seguridad del Estado, en su caso.

<p>HORARIO APERTURA CONJUNTO MONUMENTAL ALHAMBRA</p> <p>1 ABRIL - 14 OCTUBRE</p> <ul style="list-style-type: none">• De 08:30 h a 20:00 h <p>15 OCTUBRE - 31 MARZO</p> <ul style="list-style-type: none">• De 08:30 h a 18:00 h
--

 [Ver normas de visita y más información de su interés al dorso.](#)

Información básica sobre protección de datos.

Responsable del tratamiento: PATRONATO DE LA ALHAMBRA Y GENERALIFE

Finalidad: Gestión administrativa, emisión de entradas y control de accesos a los recintos. Gestión contable y fiscal. Gestión estadística

Legitimación: Legitimación por ejecución de un contrato.

Destinatarios: No se cederán datos a terceros, salvo obligación legal, se comunicarán a encargados del tratamiento indicados.

Derechos: Tiene derecho a acceder, rectificar y suprimir los datos, así como otros derechos, como se explica en la información adicional.

Información adicional: Puede consultar la información adicional y detallada sobre protección de datos en este enlace:

<https://tickets.alhambra-patronato.es/politica-de-privacidad/> (<https://tickets.alhambra-patronato.es/politica-de-privacidad/>)

NORMAS DE VISITA:

- Los lugares delimitados del monumento: Palacios Nazaríes, Palacio del Generalife y Alcazaba solo serán visitados una vez.
- En el caso de que su entrada incluya la visita a los Palacios Nazaríes, la compra o retirada de entradas en las taquillas del monumento ha de hacerse con una **antelación mínima de una hora** con respecto al horario asignado para la visita a los Palacios Nazaríes.
- No se permite entrar con mochilas de más de **40 x 40 cm.**
- No se permite entrar en los Palacios Nazaríes, Palacio Generalife y Alcazaba con **carritos de bebé**. Este se depositará en la consigna habilitada para tal fin.
- No se permite hacer uso del palo-selfie y/o flash en los Palacios Nazaríes y/o espacios cerrados.
- No se permite el uso de trípode.
- Filmaciones y reportajes fotográficos requerirán previa autorización del PAG.
- No se permite acceder acompañado de animales, a excepción de los perros guía, animales de terapia o de ayuda social. En cualquier caso los animales deberán estar identificados según la normativa vigente.
- Salvo en los lugares habilitados está prohibido fumar en todo el conjunto monumental.
- Solo se permite comer y beber en los lugares establecidos para ello, fuera del itinerario de visita pública.
- En los accesos y diferentes espacios del recinto deberán respetarse las indicaciones del personal de Control e Información, así como del personal de Seguridad.
- Todas las personas visitantes deberán comportarse de manera correcta durante la visita, respetando los espacios que visitan y evitando en lo posible perturbar al resto del público.
- Todas aquellas otras contempladas en la normativa propia de este conjunto monumental. <https://www.alhambra-patronato.es/patronato/normativa> (<https://www.alhambra-patronato.es/patronato/normativa>)
- Se recomienda llevar calzado cómodo, preferiblemente plano y cerrado para evitar caídas, resbalones o tropiezos, dado que algunas zonas visitables tienen una superficie irregular, como empedrados, escalones de distintas alturas y suelos de tierra.

Servicio de soporte a la venta de entradas: Teléfono: 858 889 002

E-mail: tickets.alhambra@iacpos.com

Más información en: <https://www.alhambra-patronato.es/visitar/preguntas-frecuentes>

VISITA JARDINES, GENERALIFE Y ALCAZABA

Adulto



ESTA ES SU ENTRADA (preséntela directamente en el acceso en los lugares de acceso y control en los que se le requiera).

<p>Fecha de visita: 10/02/2025</p> <p>Localizador entrada: H0JWLCO/18</p> <p>Número de pedido: 1916540JWLCO</p> <p>Precio de la entrada: 10,00€</p> <p>Importe Comisión : 0,61€</p>	<p>Hora de visita</p> <p>Desde las 08:30 horas hasta cierre del monumento.</p>
--	---


<p>Datos del visitante:</p> <p>Nombre: SEUNGMIN CHOI</p> <p>DNI/CIF/NIF/OTRO: M347B3334</p> <p>País: South Korea</p>	
---	--

<p>Datos del titular de la compra:</p> <p>Nombre: ADIPATOUR VIAJES SL VIAJES SL</p> <p>Email: martaadipatour@gmail.com</p> <p>Teléfono: 958081708</p>
--

IMPORTANTE

<p>Para acceder al conjunto monumental es imprescindible portar:</p> <ul style="list-style-type: none">- DNI y/o pasaporte ORIGINAL expedido por el Ministerio del Interior u organismo homologo de cada país.- Su propia entrada, independientemente de su edad, que será expedida a título individual (personal, nominativa e intransferible) estando obligada a conservarla hasta la salida del monumento.- Documentos justificativos del descuento (carnet joven, carnet familia numerosa, discapacidad...). <p>Estos documentos deberán ser mostrados a requerimiento de cualquier empleado, ya sea personal propio o del Servicio de Seguridad, así como de las Fuerzas y Cuerpos de Seguridad del Estado, en su caso.</p>
--

<p>HORARIO APERTURA CONJUNTO MONUMENTAL ALHAMBRA</p> <p>1 ABRIL - 14 OCTUBRE</p> <ul style="list-style-type: none">• De 08:30 h a 20:00 h <p>15 OCTUBRE - 31 MARZO</p> <ul style="list-style-type: none">• De 08:30 h a 18:00 h
--

 [Ver normas de visita y más información de su interés al dorso.](#)

Información básica sobre protección de datos.

Responsable del tratamiento: PATRONATO DE LA ALHAMBRA Y GENERALIFE

Finalidad: Gestión administrativa, emisión de entradas y control de accesos a los recintos. Gestión contable y fiscal. Gestión estadística

Legitimación: Legitimación por ejecución de un contrato.

Destinatarios: No se cederán datos a terceros, salvo obligación legal, se comunicarán a encargados del tratamiento indicados.

Derechos: Tiene derecho a acceder, rectificar y suprimir los datos, así como otros derechos, como se explica en la información adicional.

Información adicional: Puede consultar la información adicional y detallada sobre protección de datos en este enlace:

<https://tickets.alhambra-patronato.es/politica-de-privacidad/> (<https://tickets.alhambra-patronato.es/politica-de-privacidad/>)

NORMAS DE VISITA:

- Los lugares delimitados del monumento: Palacios Nazaríes, Palacio del Generalife y Alcazaba solo serán visitados una vez.
- En el caso de que su entrada incluya la visita a los Palacios Nazaríes, la compra o retirada de entradas en las taquillas del monumento ha de hacerse con una **antelación mínima de una hora** con respecto al horario asignado para la visita a los Palacios Nazaríes.
- No se permite entrar con mochilas de más de **40 x 40 cm.**
- No se permite entrar en los Palacios Nazaríes, Palacio Generalife y Alcazaba con **carritos de bebé**. Este se depositará en la consigna habilitada para tal fin.
- No se permite hacer uso del palo-selfie y/o flash en los Palacios Nazaríes y/o espacios cerrados.
- No se permite el uso de trípode.
- Filmaciones y reportajes fotográficos requerirán previa autorización del PAG.
- No se permite acceder acompañado de animales, a excepción de los perros guía, animales de terapia o de ayuda social. En cualquier caso los animales deberán estar identificados según la normativa vigente.
- Salvo en los lugares habilitados está prohibido fumar en todo el conjunto monumental.
- Solo se permite comer y beber en los lugares establecidos para ello, fuera del itinerario de visita pública.
- En los accesos y diferentes espacios del recinto deberán respetarse las indicaciones del personal de Control e Información, así como del personal de Seguridad.
- Todas las personas visitantes deberán comportarse de manera correcta durante la visita, respetando los espacios que visitan y evitando en lo posible perturbar al resto del público.
- Todas aquellas otras contempladas en la normativa propia de este conjunto monumental. <https://www.alhambra-patronato.es/patronato/normativa> (<https://www.alhambra-patronato.es/patronato/normativa>)
- Se recomienda llevar calzado cómodo, preferiblemente plano y cerrado para evitar caídas, resbalones o tropiezos, dado que algunas zonas visitables tienen una superficie irregular, como empedrados, escalones de distintas alturas y suelos de tierra.

Servicio de soporte a la venta de entradas: Teléfono: 858 889 002

E-mail: tickets.alhambra@iacpos.com

Más información en: <https://www.alhambra-patronato.es/visitar/preguntas-frecuentes>

VISITA JARDINES, GENERALIFE Y ALCAZABA

Adulto



ESTA ES SU ENTRADA (preséntela directamente en el acceso en los lugares de acceso y control en los que se le requiera).

<p>Fecha de visita: 10/02/2025</p> <p>Localizador entrada: H0JWLCO/19</p> <p>Número de pedido: 1916540JWLCO</p> <p>Precio de la entrada: 10,00€</p> <p>Importe Comisión : 0,61€</p>	<p>Hora de visita</p> <p>Desde las 08:30 horas hasta cierre del monumento.</p>
--	---


<p>Datos del visitante:</p> <p>Nombre: JEONG GEE JO</p> <p>DNI/CIF/NIF/OTRO: M971P0699</p> <p>País: South Korea</p>	
--	--

<p>Datos del titular de la compra:</p> <p>Nombre: ADIPATOUR VIAJES SL VIAJES SL</p> <p>Email: martaadipatour@gmail.com</p> <p>Teléfono: 958081708</p>
--

IMPORTANTE

<p>Para acceder al conjunto monumental es imprescindible portar:</p> <ul style="list-style-type: none">- DNI y/o pasaporte ORIGINAL expedido por el Ministerio del Interior u organismo homologo de cada país.- Su propia entrada, independientemente de su edad, que será expedida a título individual (personal, nominativa e intransferible) estando obligada a conservarla hasta la salida del monumento.- Documentos justificativos del descuento (carnet joven, carnet familia numerosa, discapacidad...). <p>Estos documentos deberán ser mostrados a requerimiento de cualquier empleado, ya sea personal propio o del Servicio de Seguridad, así como de las Fuerzas y Cuerpos de Seguridad del Estado, en su caso.</p>
--

<p>HORARIO APERTURA CONJUNTO MONUMENTAL ALHAMBRA</p> <p>1 ABRIL - 14 OCTUBRE</p> <ul style="list-style-type: none">• De 08:30 h a 20:00 h <p>15 OCTUBRE - 31 MARZO</p> <ul style="list-style-type: none">• De 08:30 h a 18:00 h
--

 [Ver normas de visita y más información de su interés al dorso.](#)

Información básica sobre protección de datos.

Responsable del tratamiento: PATRONATO DE LA ALHAMBRA Y GENERALIFE

Finalidad: Gestión administrativa, emisión de entradas y control de accesos a los recintos. Gestión contable y fiscal. Gestión estadística

Legitimación: Legitimación por ejecución de un contrato.

Destinatarios: No se cederán datos a terceros, salvo obligación legal, se comunicarán a encargados del tratamiento indicados.

Derechos: Tiene derecho a acceder, rectificar y suprimir los datos, así como otros derechos, como se explica en la información adicional.

Información adicional: Puede consultar la información adicional y detallada sobre protección de datos en este enlace:

<https://tickets.alhambra-patronato.es/politica-de-privacidad/> (<https://tickets.alhambra-patronato.es/politica-de-privacidad/>)

NORMAS DE VISITA:

- Los lugares delimitados del monumento: Palacios Nazaríes, Palacio del Generalife y Alcazaba solo serán visitados una vez.
- En el caso de que su entrada incluya la visita a los Palacios Nazaríes, la compra o retirada de entradas en las taquillas del monumento ha de hacerse con una **antelación mínima de una hora** con respecto al horario asignado para la visita a los Palacios Nazaríes.
- No se permite entrar con mochilas de más de **40 x 40 cm.**
- No se permite entrar en los Palacios Nazaríes, Palacio Generalife y Alcazaba con **carritos de bebé**. Este se depositará en la consigna habilitada para tal fin.
- No se permite hacer uso del palo-selfie y/o flash en los Palacios Nazaríes y/o espacios cerrados.
- No se permite el uso de trípode.
- Filmaciones y reportajes fotográficos requerirán previa autorización del PAG.
- No se permite acceder acompañado de animales, a excepción de los perros guía, animales de terapia o de ayuda social. En cualquier caso los animales deberán estar identificados según la normativa vigente.
- Salvo en los lugares habilitados está prohibido fumar en todo el conjunto monumental.
- Solo se permite comer y beber en los lugares establecidos para ello, fuera del itinerario de visita pública.
- En los accesos y diferentes espacios del recinto deberán respetarse las indicaciones del personal de Control e Información, así como del personal de Seguridad.
- Todas las personas visitantes deberán comportarse de manera correcta durante la visita, respetando los espacios que visitan y evitando en lo posible perturbar al resto del público.
- Todas aquellas otras contempladas en la normativa propia de este conjunto monumental. <https://www.alhambra-patronato.es/patronato/normativa> (<https://www.alhambra-patronato.es/patronato/normativa>)
- Se recomienda llevar calzado cómodo, preferiblemente plano y cerrado para evitar caídas, resbalones o tropiezos, dado que algunas zonas visitables tienen una superficie irregular, como empedrados, escalones de distintas alturas y suelos de tierra.

Servicio de soporte a la venta de entradas: Teléfono: 858 889 002

E-mail: tickets.alhambra@iacpos.com

Más información en: <https://www.alhambra-patronato.es/visitar/preguntas-frecuentes>

VISITA JARDINES, GENERALIFE Y ALCAZABA

Adulto



ESTA ES SU ENTRADA (preséntela directamente en el acceso en los lugares de acceso y control en los que se le requiera).

<p>Fecha de visita: 10/02/2025</p> <p>Localizador entrada: H0JWLCO/20</p> <p>Número de pedido: 1916540JWLCO</p> <p>Precio de la entrada: 10,00€</p> <p>Importe Comisión : 0,61€</p>	<p>Hora de visita</p> <p>Desde las 08:30 horas hasta cierre del monumento.</p>
--	---


<p>Datos del visitante:</p> <p>Nombre: KYOUNG A JANG</p> <p>DNI/CIF/NIF/OTRO: M88021191</p> <p>País: South Korea</p>	
---	--

<p>Datos del titular de la compra:</p> <p>Nombre: ADIPATOUR VIAJES SL VIAJES SL</p> <p>Email: martaadipatour@gmail.com</p> <p>Teléfono: 958081708</p>
--

IMPORTANTE

<p>Para acceder al conjunto monumental es imprescindible portar:</p> <ul style="list-style-type: none">- DNI y/o pasaporte ORIGINAL expedido por el Ministerio del Interior u organismo homologo de cada país.- Su propia entrada, independientemente de su edad, que será expedida a título individual (personal, nominativa e intransferible) estando obligada a conservarla hasta la salida del monumento.- Documentos justificativos del descuento (carnet joven, carnet familia numerosa, discapacidad...). <p>Estos documentos deberán ser mostrados a requerimiento de cualquier empleado, ya sea personal propio o del Servicio de Seguridad, así como de las Fuerzas y Cuerpos de Seguridad del Estado, en su caso.</p>
--

<p>HORARIO APERTURA CONJUNTO MONUMENTAL ALHAMBRA</p> <p>1 ABRIL - 14 OCTUBRE</p> <ul style="list-style-type: none">• De 08:30 h a 20:00 h <p>15 OCTUBRE - 31 MARZO</p> <ul style="list-style-type: none">• De 08:30 h a 18:00 h
--

 [Ver normas de visita y más información de su interés al dorso.](#)

Información básica sobre protección de datos.

Responsable del tratamiento: PATRONATO DE LA ALHAMBRA Y GENERALIFE

Finalidad: Gestión administrativa, emisión de entradas y control de accesos a los recintos. Gestión contable y fiscal. Gestión estadística

Legitimación: Legitimación por ejecución de un contrato.

Destinatarios: No se cederán datos a terceros, salvo obligación legal, se comunicarán a encargados del tratamiento indicados.

Derechos: Tiene derecho a acceder, rectificar y suprimir los datos, así como otros derechos, como se explica en la información adicional.

Información adicional: Puede consultar la información adicional y detallada sobre protección de datos en este enlace:

<https://tickets.alhambra-patronato.es/politica-de-privacidad/> (<https://tickets.alhambra-patronato.es/politica-de-privacidad/>)

NORMAS DE VISITA:

- Los lugares delimitados del monumento: Palacios Nazaríes, Palacio del Generalife y Alcazaba solo serán visitados una vez.
- En el caso de que su entrada incluya la visita a los Palacios Nazaríes, la compra o retirada de entradas en las taquillas del monumento ha de hacerse con una **antelación mínima de una hora** con respecto al horario asignado para la visita a los Palacios Nazaríes.
- No se permite entrar con mochilas de más de **40 x 40 cm.**
- No se permite entrar en los Palacios Nazaríes, Palacio Generalife y Alcazaba con **carritos de bebé**. Este se depositará en la consigna habilitada para tal fin.
- No se permite hacer uso del palo-selfie y/o flash en los Palacios Nazaríes y/o espacios cerrados.
- No se permite el uso de trípode.
- Filmaciones y reportajes fotográficos requerirán previa autorización del PAG.
- No se permite acceder acompañado de animales, a excepción de los perros guía, animales de terapia o de ayuda social. En cualquier caso los animales deberán estar identificados según la normativa vigente.
- Salvo en los lugares habilitados está prohibido fumar en todo el conjunto monumental.
- Solo se permite comer y beber en los lugares establecidos para ello, fuera del itinerario de visita pública.
- En los accesos y diferentes espacios del recinto deberán respetarse las indicaciones del personal de Control e Información, así como del personal de Seguridad.
- Todas las personas visitantes deberán comportarse de manera correcta durante la visita, respetando los espacios que visitan y evitando en lo posible perturbar al resto del público.
- Todas aquellas otras contempladas en la normativa propia de este conjunto monumental. <https://www.alhambra-patronato.es/patronato/normativa> (<https://www.alhambra-patronato.es/patronato/normativa>)
- Se recomienda llevar calzado cómodo, preferiblemente plano y cerrado para evitar caídas, resbalones o tropiezos, dado que algunas zonas visitables tienen una superficie irregular, como empedrados, escalones de distintas alturas y suelos de tierra.

Servicio de soporte a la venta de entradas: Teléfono: 858 889 002

E-mail: tickets.alhambra@iacpos.com

Más información en: <https://www.alhambra-patronato.es/visitar/preguntas-frecuentes>

VISITA JARDINES, GENERALIFE Y ALCAZABA

Adulto



ESTA ES SU ENTRADA (preséntela directamente en el acceso en los lugares de acceso y control en los que se le requiera).

Fecha de visita: 10/02/2025	Hora de visita
Localizador entrada: H0JWLCO/21	Desde las 08:30 horas hasta cierre del monumento.
Número de pedido: 1916540JWLCO	
Precio de la entrada: 10,00€	
Importe Comisión : 0,61€	

Datos del visitante: Nombre: SOOJI JO DNI/CIF/NIF/OTRO: M270P1645 Pais: South Korea	
---	--

Datos del titular de la compra: Nombre: ADIPATOUR VIAJES SL VIAJES SL Email: martaadipatour@gmail.com Teléfono: 958081708

IMPORTANTE

<p>Para acceder al conjunto monumental es imprescindible portar:</p> <ul style="list-style-type: none">- DNI y/o pasaporte ORIGINAL expedido por el Ministerio del Interior u organismo homologo de cada país.- Su propia entrada, independientemente de su edad, que será expedida a título individual (personal, nominativa e intransferible) estando obligada a conservarla hasta la salida del monumento.- Documentos justificativos del descuento (carnet joven, carnet familia numerosa, discapacidad...). <p>Estos documentos deberán ser mostrados a requerimiento de cualquier empleado, ya sea personal propio o del Servicio de Seguridad, así como de las Fuerzas y Cuerpos de Seguridad del Estado, en su caso.</p>
--

HORARIO APERTURA CONJUNTO MONUMENTAL ALHAMBRA
1 ABRIL - 14 OCTUBRE
<ul style="list-style-type: none">• De 08:30 h a 20:00 h
15 OCTUBRE - 31 MARZO
<ul style="list-style-type: none">• De 08:30 h a 18:00 h

[Ver normas de visita y más información de su interés al dorso.](#)

Información básica sobre protección de datos.

Responsable del tratamiento: PATRONATO DE LA ALHAMBRA Y GENERALIFE

Finalidad: Gestión administrativa, emisión de entradas y control de accesos a los recintos. Gestión contable y fiscal. Gestión estadística

Legitimación: Legitimación por ejecución de un contrato.

Destinatarios: No se cederán datos a terceros, salvo obligación legal, se comunicarán a encargados del tratamiento indicados.

Derechos: Tiene derecho a acceder, rectificar y suprimir los datos, así como otros derechos, como se explica en la información adicional.

Información adicional: Puede consultar la información adicional y detallada sobre protección de datos en este enlace:

<https://tickets.alhambra-patronato.es/politica-de-privacidad/> (<https://tickets.alhambra-patronato.es/politica-de-privacidad/>)

NORMAS DE VISITA:

- Los lugares delimitados del monumento: Palacios Nazaríes, Palacio del Generalife y Alcazaba solo serán visitados una vez.
- En el caso de que su entrada incluya la visita a los Palacios Nazaríes, la compra o retirada de entradas en las taquillas del monumento ha de hacerse con una **antelación mínima de una hora** con respecto al horario asignado para la visita a los Palacios Nazaríes.
- No se permite entrar con mochilas de más de **40 x 40 cm.**
- No se permite entrar en los Palacios Nazaríes, Palacio Generalife y Alcazaba con **carritos de bebé**. Este se depositará en la consigna habilitada para tal fin.
- No se permite hacer uso del palo-selfie y/o flash en los Palacios Nazaríes y/o espacios cerrados.
- No se permite el uso de trípode.
- Filmaciones y reportajes fotográficos requerirán previa autorización del PAG.
- No se permite acceder acompañado de animales, a excepción de los perros guía, animales de terapia o de ayuda social. En cualquier caso los animales deberán estar identificados según la normativa vigente.
- Salvo en los lugares habilitados está prohibido fumar en todo el conjunto monumental.
- Solo se permite comer y beber en los lugares establecidos para ello, fuera del itinerario de visita pública.
- En los accesos y diferentes espacios del recinto deberán respetarse las indicaciones del personal de Control e Información, así como del personal de Seguridad.
- Todas las personas visitantes deberán comportarse de manera correcta durante la visita, respetando los espacios que visitan y evitando en lo posible perturbar al resto del público.
- Todas aquellas otras contempladas en la normativa propia de este conjunto monumental. <https://www.alhambra-patronato.es/patronato/normativa> (<https://www.alhambra-patronato.es/patronato/normativa>)
- Se recomienda llevar calzado cómodo, preferiblemente plano y cerrado para evitar caídas, resbalones o tropiezos, dado que algunas zonas visitables tienen una superficie irregular, como empedrados, escalones de distintas alturas y suelos de tierra.

Servicio de soporte a la venta de entradas: Teléfono: 858 889 002

E-mail: tickets.alhambra@iacpos.com

Más información en: <https://www.alhambra-patronato.es/visitar/preguntas-frecuentes>

VISITA JARDINES, GENERALIFE Y ALCAZABA

Adulto



ESTA ES SU ENTRADA (preséntela directamente en el acceso en los lugares de acceso y control en los que se le requiera).

<p>Fecha de visita: 10/02/2025</p> <p>Localizador entrada: H0JWLCO/22</p> <p>Número de pedido: 1916540JWLCO</p> <p>Precio de la entrada: 10,00€</p> <p>Importe Comisión : 0,61€</p>	<p>Hora de visita</p> <p>Desde las 08:30 horas hasta cierre del monumento.</p>
--	---

<p>Datos del visitante:</p> <p>Nombre: MINJU JANG</p> <p>DNI/CIF/NIF/OTRO: M807H4699</p> <p>País: South Korea</p>	
--	--

<p>Datos del titular de la compra:</p> <p>Nombre: ADIPATOUR VIAJES SL VIAJES SL</p> <p>Email: martaadipatour@gmail.com</p> <p>Teléfono: 958081708</p>
--


IMPORTANTE

Para acceder al conjunto monumental es imprescindible portar:

- **DNI y/o pasaporte ORIGINAL** expedido por el Ministerio del Interior u organismo homologo de cada país.
- **Su propia entrada**, independientemente de su edad, que será expedida a título individual (personal, nominativa e intransferible) estando obligada a conservarla hasta la salida del monumento.
- Documentos justificativos del descuento (carnet joven, carnet familia numerosa, discapacidad...).

Estos documentos deberán ser mostrados a requerimiento de cualquier empleado, ya sea personal propio o del Servicio de Seguridad, así como de las Fuerzas y Cuerpos de Seguridad del Estado, en su caso.

<p>HORARIO APERTURA CONJUNTO MONUMENTAL ALHAMBRA</p> <p>1 ABRIL - 14 OCTUBRE</p> <ul style="list-style-type: none">• De 08:30 h a 20:00 h <p>15 OCTUBRE - 31 MARZO</p> <ul style="list-style-type: none">• De 08:30 h a 18:00 h
--

 [Ver normas de visita y más información de su interés al dorso.](#)

Información básica sobre protección de datos.

Responsable del tratamiento: PATRONATO DE LA ALHAMBRA Y GENERALIFE

Finalidad: Gestión administrativa, emisión de entradas y control de accesos a los recintos. Gestión contable y fiscal. Gestión estadística

Legitimación: Legitimación por ejecución de un contrato.

Destinatarios: No se cederán datos a terceros, salvo obligación legal, se comunicarán a encargados del tratamiento indicados.

Derechos: Tiene derecho a acceder, rectificar y suprimir los datos, así como otros derechos, como se explica en la información adicional.

Información adicional: Puede consultar la información adicional y detallada sobre protección de datos en este enlace:

<https://tickets.alhambra-patronato.es/politica-de-privacidad/> (<https://tickets.alhambra-patronato.es/politica-de-privacidad/>)

NORMAS DE VISITA:

- Los lugares delimitados del monumento: Palacios Nazaríes, Palacio del Generalife y Alcazaba solo serán visitados una vez.
- En el caso de que su entrada incluya la visita a los Palacios Nazaríes, la compra o retirada de entradas en las taquillas del monumento ha de hacerse con una **antelación mínima de una hora** con respecto al horario asignado para la visita a los Palacios Nazaríes.
- No se permite entrar con mochilas de más de **40 x 40 cm.**
- No se permite entrar en los Palacios Nazaríes, Palacio Generalife y Alcazaba con **carritos de bebé**. Este se depositará en la consigna habilitada para tal fin.
- No se permite hacer uso del palo-selfie y/o flash en los Palacios Nazaríes y/o espacios cerrados.
- No se permite el uso de trípode.
- Filmaciones y reportajes fotográficos requerirán previa autorización del PAG.
- No se permite acceder acompañado de animales, a excepción de los perros guía, animales de terapia o de ayuda social. En cualquier caso los animales deberán estar identificados según la normativa vigente.
- Salvo en los lugares habilitados está prohibido fumar en todo el conjunto monumental.
- Solo se permite comer y beber en los lugares establecidos para ello, fuera del itinerario de visita pública.
- En los accesos y diferentes espacios del recinto deberán respetarse las indicaciones del personal de Control e Información, así como del personal de Seguridad.
- Todas las personas visitantes deberán comportarse de manera correcta durante la visita, respetando los espacios que visitan y evitando en lo posible perturbar al resto del público.
- Todas aquellas otras contempladas en la normativa propia de este conjunto monumental. <https://www.alhambra-patronato.es/patronato/normativa> (<https://www.alhambra-patronato.es/patronato/normativa>)
- Se recomienda llevar calzado cómodo, preferiblemente plano y cerrado para evitar caídas, resbalones o tropiezos, dado que algunas zonas visitables tienen una superficie irregular, como empedrados, escalones de distintas alturas y suelos de tierra.

Servicio de soporte a la venta de entradas: Teléfono: 858 889 002

E-mail: tickets.alhambra@iacpos.com

Más información en: <https://www.alhambra-patronato.es/visitar/preguntas-frecuentes>

VISITA JARDINES, GENERALIFE Y ALCAZABA

Adulto



ESTA ES SU ENTRADA (preséntela directamente en el acceso en los lugares de acceso y control en los que se le requiera).

<p>Fecha de visita: 10/02/2025</p> <p>Localizador entrada: H0JWLCO/23</p> <p>Número de pedido: 1916540JWLCO</p> <p>Precio de la entrada: 10,00€</p> <p>Importe Comisión : 0,61€</p>	<p>Hora de visita</p> <p>Desde las 08:30 horas hasta cierre del monumento.</p>
--	---

<p>Datos del visitante:</p> <p>Nombre: YUNJUNG CHOI</p> <p>DNI/CIF/NIF/OTRO: M60121145</p> <p>País: South Korea</p>	
--	--

<p>Datos del titular de la compra:</p> <p>Nombre: ADIPATOUR VIAJES SL VIAJES SL</p> <p>Email: martaadipatour@gmail.com</p> <p>Teléfono: 958081708</p>
--

IMPORTANTE

Para acceder al conjunto monumental es imprescindible portar:

- **DNI y/o pasaporte ORIGINAL** expedido por el Ministerio del Interior u organismo homologo de cada país.
- **Su propia entrada**, independientemente de su edad, que será expedida a título individual (personal, nominativa e intransferible) estando obligada a conservarla hasta la salida del monumento.
- Documentos justificativos del descuento (carnet joven, carnet familia numerosa, discapacidad...).

Estos documentos deberán ser mostrados a requerimiento de cualquier empleado, ya sea personal propio o del Servicio de Seguridad, así como de las Fuerzas y Cuerpos de Seguridad del Estado, en su caso.

<p>HORARIO APERTURA CONJUNTO MONUMENTAL ALHAMBRA</p> <p>1 ABRIL - 14 OCTUBRE</p> <ul style="list-style-type: none">• De 08:30 h a 20:00 h <p>15 OCTUBRE - 31 MARZO</p> <ul style="list-style-type: none">• De 08:30 h a 18:00 h
--

[Ver normas de visita y más información de su interés al dorso.](#)

Información básica sobre protección de datos.

Responsable del tratamiento: PATRONATO DE LA ALHAMBRA Y GENERALIFE

Finalidad: Gestión administrativa, emisión de entradas y control de accesos a los recintos. Gestión contable y fiscal. Gestión estadística

Legitimación: Legitimación por ejecución de un contrato.

Destinatarios: No se cederán datos a terceros, salvo obligación legal, se comunicarán a encargados del tratamiento indicados.

Derechos: Tiene derecho a acceder, rectificar y suprimir los datos, así como otros derechos, como se explica en la información adicional.

Información adicional: Puede consultar la información adicional y detallada sobre protección de datos en este enlace:

<https://tickets.alhambra-patronato.es/politica-de-privacidad/> (<https://tickets.alhambra-patronato.es/politica-de-privacidad/>)

NORMAS DE VISITA:

- Los lugares delimitados del monumento: Palacios Nazaríes, Palacio del Generalife y Alcazaba solo serán visitados una vez.
- En el caso de que su entrada incluya la visita a los Palacios Nazaríes, la compra o retirada de entradas en las taquillas del monumento ha de hacerse con una **antelación mínima de una hora** con respecto al horario asignado para la visita a los Palacios Nazaríes.
- No se permite entrar con mochilas de más de **40 x 40 cm.**
- No se permite entrar en los Palacios Nazaríes, Palacio Generalife y Alcazaba con **carritos de bebé**. Este se depositará en la consigna habilitada para tal fin.
- No se permite hacer uso del palo-selfie y/o flash en los Palacios Nazaríes y/o espacios cerrados.
- No se permite el uso de trípode.
- Filmaciones y reportajes fotográficos requerirán previa autorización del PAG.
- No se permite acceder acompañado de animales, a excepción de los perros guía, animales de terapia o de ayuda social. En cualquier caso los animales deberán estar identificados según la normativa vigente.
- Salvo en los lugares habilitados está prohibido fumar en todo el conjunto monumental.
- Solo se permite comer y beber en los lugares establecidos para ello, fuera del itinerario de visita pública.
- En los accesos y diferentes espacios del recinto deberán respetarse las indicaciones del personal de Control e Información, así como del personal de Seguridad.
- Todas las personas visitantes deberán comportarse de manera correcta durante la visita, respetando los espacios que visitan y evitando en lo posible perturbar al resto del público.
- Todas aquellas otras contempladas en la normativa propia de este conjunto monumental. <https://www.alhambra-patronato.es/patronato/normativa> (<https://www.alhambra-patronato.es/patronato/normativa>)
- Se recomienda llevar calzado cómodo, preferiblemente plano y cerrado para evitar caídas, resbalones o tropiezos, dado que algunas zonas visitables tienen una superficie irregular, como empedrados, escalones de distintas alturas y suelos de tierra.

Servicio de soporte a la venta de entradas: Teléfono: 858 889 002

E-mail: tickets.alhambra@iacpos.com

Más información en: <https://www.alhambra-patronato.es/visitar/preguntas-frecuentes>

VISITA JARDINES, GENERALIFE Y ALCAZABA

Adulto



ESTA ES SU ENTRADA (preséntela directamente en el acceso en los lugares de acceso y control en los que se le requiera).

<p>Fecha de visita: 10/02/2025</p> <p>Localizador entrada: H0JWLCO/24</p> <p>Número de pedido: 1916540JWLCO</p> <p>Precio de la entrada: 10,00€</p> <p>Importe Comisión : 0,61€</p>	<p>Hora de visita</p> <p>Desde las 08:30 horas hasta cierre del monumento.</p>
--	---


<p>Datos del visitante:</p> <p>Nombre: GAYOUNG KIM</p> <p>DNI/CIF/NIF/OTRO: M503F9527</p> <p>País: South Korea</p>	
---	--

<p>Datos del titular de la compra:</p> <p>Nombre: ADIPATOUR VIAJES SL VIAJES SL</p> <p>Email: martaadipatour@gmail.com</p> <p>Teléfono: 958081708</p>
--

IMPORTANTE

<p>Para acceder al conjunto monumental es imprescindible portar:</p> <ul style="list-style-type: none">- DNI y/o pasaporte ORIGINAL expedido por el Ministerio del Interior u organismo homologo de cada país.- Su propia entrada, independientemente de su edad, que será expedida a título individual (personal, nominativa e intransferible) estando obligada a conservarla hasta la salida del monumento.- Documentos justificativos del descuento (carnet joven, carnet familia numerosa, discapacidad...). <p>Estos documentos deberán ser mostrados a requerimiento de cualquier empleado, ya sea personal propio o del Servicio de Seguridad, así como de las Fuerzas y Cuerpos de Seguridad del Estado, en su caso.</p>
--

<p>HORARIO APERTURA CONJUNTO MONUMENTAL ALHAMBRA</p> <p>1 ABRIL - 14 OCTUBRE</p> <ul style="list-style-type: none">• De 08:30 h a 20:00 h <p>15 OCTUBRE - 31 MARZO</p> <ul style="list-style-type: none">• De 08:30 h a 18:00 h
--

 [Ver normas de visita y más información de su interés al dorso.](#)

Información básica sobre protección de datos.

Responsable del tratamiento: PATRONATO DE LA ALHAMBRA Y GENERALIFE

Finalidad: Gestión administrativa, emisión de entradas y control de accesos a los recintos. Gestión contable y fiscal. Gestión estadística

Legitimación: Legitimación por ejecución de un contrato.

Destinatarios: No se cederán datos a terceros, salvo obligación legal, se comunicarán a encargados del tratamiento indicados.

Derechos: Tiene derecho a acceder, rectificar y suprimir los datos, así como otros derechos, como se explica en la información adicional.

Información adicional: Puede consultar la información adicional y detallada sobre protección de datos en este enlace:

<https://tickets.alhambra-patronato.es/politica-de-privacidad/> (<https://tickets.alhambra-patronato.es/politica-de-privacidad/>)

NORMAS DE VISITA:

- Los lugares delimitados del monumento: Palacios Nazaríes, Palacio del Generalife y Alcazaba solo serán visitados una vez.
- En el caso de que su entrada incluya la visita a los Palacios Nazaríes, la compra o retirada de entradas en las taquillas del monumento ha de hacerse con una **antelación mínima de una hora** con respecto al horario asignado para la visita a los Palacios Nazaríes.
- No se permite entrar con mochilas de más de **40 x 40 cm.**
- No se permite entrar en los Palacios Nazaríes, Palacio Generalife y Alcazaba con **carritos de bebé**. Este se depositará en la consigna habilitada para tal fin.
- No se permite hacer uso del palo-selfie y/o flash en los Palacios Nazaríes y/o espacios cerrados.
- No se permite el uso de trípode.
- Filmaciones y reportajes fotográficos requerirán previa autorización del PAG.
- No se permite acceder acompañado de animales, a excepción de los perros guía, animales de terapia o de ayuda social. En cualquier caso los animales deberán estar identificados según la normativa vigente.
- Salvo en los lugares habilitados está prohibido fumar en todo el conjunto monumental.
- Solo se permite comer y beber en los lugares establecidos para ello, fuera del itinerario de visita pública.
- En los accesos y diferentes espacios del recinto deberán respetarse las indicaciones del personal de Control e Información, así como del personal de Seguridad.
- Todas las personas visitantes deberán comportarse de manera correcta durante la visita, respetando los espacios que visitan y evitando en lo posible perturbar al resto del público.
- Todas aquellas otras contempladas en la normativa propia de este conjunto monumental. <https://www.alhambra-patronato.es/patronato/normativa> (<https://www.alhambra-patronato.es/patronato/normativa>)
- Se recomienda llevar calzado cómodo, preferiblemente plano y cerrado para evitar caídas, resbalones o tropiezos, dado que algunas zonas visitables tienen una superficie irregular, como empedrados, escalones de distintas alturas y suelos de tierra.

Servicio de soporte a la venta de entradas: Teléfono: 858 889 002

E-mail: tickets.alhambra@iacpos.com

Más información en: <https://www.alhambra-patronato.es/visitar/preguntas-frecuentes>

VISITA JARDINES, GENERALIFE Y ALCAZABA

Adulto



ESTA ES SU ENTRADA (preséntela directamente en el acceso en los lugares de acceso y control en los que se le requiera).

Fecha de visita: 10/02/2025	Hora de visita
Localizador entrada: H0JWLCO/25	Desde las 08:30 horas hasta cierre del monumento.
Número de pedido: 1916540JWLCO	
Precio de la entrada: 10,00€	
Importe Comisión : 0,61€	


Datos del visitante: Nombre: KYUNGCHO YUN DNI/CIF/NIF/OTRO: M256Y5210 Pais: South Korea	
---	--

Datos del titular de la compra: Nombre: ADIPATOUR VIAJES SL VIAJES SL Email: martaadipatour@gmail.com Teléfono: 958081708

IMPORTANTE

<p>Para acceder al conjunto monumental es imprescindible portar:</p> <ul style="list-style-type: none">- DNI y/o pasaporte ORIGINAL expedido por el Ministerio del Interior u organismo homologo de cada país.- Su propia entrada, independientemente de su edad, que será expedida a título individual (personal, nominativa e intransferible) estando obligada a conservarla hasta la salida del monumento.- Documentos justificativos del descuento (carnet joven, carnet familia numerosa, discapacidad...). <p>Estos documentos deberán ser mostrados a requerimiento de cualquier empleado, ya sea personal propio o del Servicio de Seguridad, así como de las Fuerzas y Cuerpos de Seguridad del Estado, en su caso.</p>
--

HORARIO APERTURA CONJUNTO MONUMENTAL ALHAMBRA
1 ABRIL - 14 OCTUBRE
<ul style="list-style-type: none">• De 08:30 h a 20:00 h
15 OCTUBRE - 31 MARZO
<ul style="list-style-type: none">• De 08:30 h a 18:00 h

 [Ver normas de visita y más información de su interés al dorso.](#)

Información básica sobre protección de datos.

Responsable del tratamiento: PATRONATO DE LA ALHAMBRA Y GENERALIFE

Finalidad: Gestión administrativa, emisión de entradas y control de accesos a los recintos. Gestión contable y fiscal. Gestión estadística

Legitimación: Legitimación por ejecución de un contrato.

Destinatarios: No se cederán datos a terceros, salvo obligación legal, se comunicarán a encargados del tratamiento indicados.

Derechos: Tiene derecho a acceder, rectificar y suprimir los datos, así como otros derechos, como se explica en la información adicional.

Información adicional: Puede consultar la información adicional y detallada sobre protección de datos en este enlace:

<https://tickets.alhambra-patronato.es/politica-de-privacidad/> (<https://tickets.alhambra-patronato.es/politica-de-privacidad/>)

NORMAS DE VISITA:

- Los lugares delimitados del monumento: Palacios Nazaríes, Palacio del Generalife y Alcazaba solo serán visitados una vez.
- En el caso de que su entrada incluya la visita a los Palacios Nazaríes, la compra o retirada de entradas en las taquillas del monumento ha de hacerse con una **antelación mínima de una hora** con respecto al horario asignado para la visita a los Palacios Nazaríes.
- No se permite entrar con mochilas de más de **40 x 40 cm.**
- No se permite entrar en los Palacios Nazaríes, Palacio Generalife y Alcazaba con **carritos de bebé**. Este se depositará en la consigna habilitada para tal fin.
- No se permite hacer uso del palo-selfie y/o flash en los Palacios Nazaríes y/o espacios cerrados.
- No se permite el uso de trípode.
- Filmaciones y reportajes fotográficos requerirán previa autorización del PAG.
- No se permite acceder acompañado de animales, a excepción de los perros guía, animales de terapia o de ayuda social. En cualquier caso los animales deberán estar identificados según la normativa vigente.
- Salvo en los lugares habilitados está prohibido fumar en todo el conjunto monumental.
- Solo se permite comer y beber en los lugares establecidos para ello, fuera del itinerario de visita pública.
- En los accesos y diferentes espacios del recinto deberán respetarse las indicaciones del personal de Control e Información, así como del personal de Seguridad.
- Todas las personas visitantes deberán comportarse de manera correcta durante la visita, respetando los espacios que visitan y evitando en lo posible perturbar al resto del público.
- Todas aquellas otras contempladas en la normativa propia de este conjunto monumental. <https://www.alhambra-patronato.es/patronato/normativa> (<https://www.alhambra-patronato.es/patronato/normativa>)
- Se recomienda llevar calzado cómodo, preferiblemente plano y cerrado para evitar caídas, resbalones o tropiezos, dado que algunas zonas visitables tienen una superficie irregular, como empedrados, escalones de distintas alturas y suelos de tierra.

Servicio de soporte a la venta de entradas: Teléfono: 858 889 002

E-mail: tickets.alhambra@iacpos.com

Más información en: <https://www.alhambra-patronato.es/visitar/preguntas-frecuentes>

VISITA JARDINES, GENERALIFE Y ALCAZABA

Adulto



ESTA ES SU ENTRADA (preséntela directamente en el acceso en los lugares de acceso y control en los que se le requiera).

<p>Fecha de visita: 10/02/2025</p> <p>Localizador entrada: H0JWLCO/26</p> <p>Número de pedido: 1916540JWLCO</p> <p>Precio de la entrada: 10,00€</p> <p>Importe Comisión : 0,61€</p>	<p>Hora de visita</p> <p>Desde las 08:30 horas hasta cierre del monumento.</p>
--	---

<p>Datos del visitante:</p> <p>Nombre: MINSEO NOH</p> <p>DNI/CIF/NIF/OTRO: M690N3343</p> <p>País: South Korea</p>	
--	--

<p>Datos del titular de la compra:</p> <p>Nombre: ADIPATOUR VIAJES SL VIAJES SL</p> <p>Email: martaadipatour@gmail.com</p> <p>Teléfono: 958081708</p>
--


IMPORTANTE

Para acceder al conjunto monumental es imprescindible portar:

- **DNI y/o pasaporte ORIGINAL** expedido por el Ministerio del Interior u organismo homologo de cada país.
- **Su propia entrada**, independientemente de su edad, que será expedida a título individual (personal, nominativa e intransferible) estando obligada a conservarla hasta la salida del monumento.
- Documentos justificativos del descuento (carnet joven, carnet familia numerosa, discapacidad...).

Estos documentos deberán ser mostrados a requerimiento de cualquier empleado, ya sea personal propio o del Servicio de Seguridad, así como de las Fuerzas y Cuerpos de Seguridad del Estado, en su caso.

<p>HORARIO APERTURA CONJUNTO MONUMENTAL ALHAMBRA</p> <p>1 ABRIL - 14 OCTUBRE</p> <ul style="list-style-type: none">• De 08:30 h a 20:00 h <p>15 OCTUBRE - 31 MARZO</p> <ul style="list-style-type: none">• De 08:30 h a 18:00 h
--

 [Ver normas de visita y más información de su interés al dorso.](#)

Información básica sobre protección de datos.

Responsable del tratamiento: PATRONATO DE LA ALHAMBRA Y GENERALIFE

Finalidad: Gestión administrativa, emisión de entradas y control de accesos a los recintos. Gestión contable y fiscal. Gestión estadística

Legitimación: Legitimación por ejecución de un contrato.

Destinatarios: No se cederán datos a terceros, salvo obligación legal, se comunicarán a encargados del tratamiento indicados.

Derechos: Tiene derecho a acceder, rectificar y suprimir los datos, así como otros derechos, como se explica en la información adicional.

Información adicional: Puede consultar la información adicional y detallada sobre protección de datos en este enlace:

<https://tickets.alhambra-patronato.es/politica-de-privacidad/> (<https://tickets.alhambra-patronato.es/politica-de-privacidad/>)

NORMAS DE VISITA:

- Los lugares delimitados del monumento: Palacios Nazaríes, Palacio del Generalife y Alcazaba solo serán visitados una vez.
- En el caso de que su entrada incluya la visita a los Palacios Nazaríes, la compra o retirada de entradas en las taquillas del monumento ha de hacerse con una **antelación mínima de una hora** con respecto al horario asignado para la visita a los Palacios Nazaríes.
- No se permite entrar con mochilas de más de **40 x 40 cm.**
- No se permite entrar en los Palacios Nazaríes, Palacio Generalife y Alcazaba con **carritos de bebé**. Este se depositará en la consigna habilitada para tal fin.
- No se permite hacer uso del palo-selfie y/o flash en los Palacios Nazaríes y/o espacios cerrados.
- No se permite el uso de trípode.
- Filmaciones y reportajes fotográficos requerirán previa autorización del PAG.
- No se permite acceder acompañado de animales, a excepción de los perros guía, animales de terapia o de ayuda social. En cualquier caso los animales deberán estar identificados según la normativa vigente.
- Salvo en los lugares habilitados está prohibido fumar en todo el conjunto monumental.
- Solo se permite comer y beber en los lugares establecidos para ello, fuera del itinerario de visita pública.
- En los accesos y diferentes espacios del recinto deberán respetarse las indicaciones del personal de Control e Información, así como del personal de Seguridad.
- Todas las personas visitantes deberán comportarse de manera correcta durante la visita, respetando los espacios que visitan y evitando en lo posible perturbar al resto del público.
- Todas aquellas otras contempladas en la normativa propia de este conjunto monumental. <https://www.alhambra-patronato.es/patronato/normativa> (<https://www.alhambra-patronato.es/patronato/normativa>)
- Se recomienda llevar calzado cómodo, preferiblemente plano y cerrado para evitar caídas, resbalones o tropiezos, dado que algunas zonas visitables tienen una superficie irregular, como empedrados, escalones de distintas alturas y suelos de tierra.

Servicio de soporte a la venta de entradas: Teléfono: 858 889 002

E-mail: tickets.alhambra@iacpos.com

Más información en: <https://www.alhambra-patronato.es/visitar/preguntas-frecuentes>