

### ¿Qué es SPEED Electronic Audio 2.0?

SPEED Electronic Audio es una aplicación multimedia todo-en-uno diseñada para ayudarte a organizar, disfrutar y gestionar tu contenido digital: música, videos, imágenes, archivos y más. ¡Ideal para usuarios que buscan una experiencia moderna, visual y muy completa!

---








### REQUISITOS DEL SISTEMA

- Sistema operativo: Windows 8, 10 u 11 (recomendado: 64 bits)
  - Procesador: Intel/AMD 2 GHz o superior
  - RAM: 2 GB mínimo (4 GB recomendado)
  - Espacio en disco: 300 MB + espacio para tus archivos multimedia
  - 1Gb de Video como mínimo!
- 



### Cómo iniciar la app

1. Ejecuta el archivo `arrancar.exe` o abre el [acceso directo en el escritorio llamado SPEED MULTIMEDIA](#).
  2. Verás una animación de carga con notas musicales 🎵.
  3. Luego aparecerá una pantalla de login (si tienes una cuenta configurada) con:
    - Logo
    - Campo de contraseña 🔒
    - Botón para salir 😱 o disfrutar 😊
-

## Pantalla Principal (Dashboard)


- Barra superior con:
    - Logo y nombre de la app
    - Botones de búsqueda  y ajustes 
  - Menú lateral:
    -  Mis Canciones
    -  Mis Imágenes
    -  Mis Videos
    -  Gestor de Archivos
    -  Youtube (vista integrada)
- 

## Explorador de Archivos - "Mi Gestor de Archivos"

- Accede a tus carpetas y subcarpetas desde [uploads/DiskVirtual](#)
  - Soporte para:
    - Ver archivos
    - Eliminar 
    - Renombrar 
    - Obtener propiedades (tipo, tamaño, miniatura)
    - Crear subcarpetas automáticamente como "Grabaciones"
- 

## Subir Archivos

Desde el menú superior:

- Selecciona "Subir Archivos" 
- Puedes arrastrar o seleccionar desde tu PC
- Se guarda en la carpeta correspondiente (audio, imagen, video)

---

## 🎵 Reproductor de Música y Video

- Controles:
  - Play/Pausa (Espacio)
  - Volumen (← →)
  - Siguiente/Anterior (., ,)
  - Silenciar (M)
- Vista flotante inferior 🎵
- Miniaturas automáticas para videos
- Ecualizador incluido 📊

---

## 🔧 Ajustes y Personalización

Accede desde el icono de engranaje ⚙️:

### 1. Apariencia 🎨

- Tema oscuro/claro
- Blur
- Música ambiental de fondo 🎵

### 2. Cuentas y Usuarios 👤

- Crear cuenta local con logo y contraseña
- Cambiar imagen o clave
- Eliminar cuenta si lo deseas

### 3. Funcionalidades 💻

- Activar efectos visuales (visualizador de audio)
- Cambiar resolución (zoom y fullscreen)
- Formatear/limpiar carpeta virtual (cuidado con esta opción!) ⚠️

#### 4. Créditos y Contacto 📞

- Ver créditos de desarrollo
  - Enlace a Telegram ➡️ <https://t.me/speedoffcell>
  - Manual de usuario en PDF
- 

#### 👁️ Visualizador de Audio

- Efectos visuales animados al ritmo de la música
  - Estilos cambiables: ondas, barras, espectros...
  - Compatible con modo blur y tema oscuro
- 

#### 📝 Editor de Texto - SpedyTexts

- Abre archivos `.txt` desde el gestor
  - Edición directa y guardado en la misma ruta
  - Compatible con subcarpetas dentro de `DiskVirtual`
- 

#### 🎧 Convertidor Multimedia

- Usando FFmpeg (integrado)
  - Convierte videos y audios a otros formatos populares
  - Requiere que los archivos estén cargados en tu biblioteca
- 

#### 🎤 Grabadora de Voz

- Guarda grabaciones directamente en `DiskVirtual/Grabaciones`
- Compatible con micrófono del sistema

---

## Calculadora

- Acceso desde el menú
- Ideal para hacer cálculos rápidos dentro de la app

---

## Atajos de Teclado

Consulta rápida:

- ↑/↓: Navegar
- Espacio: Play/Pausa
- M: Silenciar
- Q: Exportar archivos
- ESC: Cerrar modales
- A: Abrir ajustes

---

## Consejos Finales

- Haz backup de tus archivos importantes
- Usa una contraseña que recuerdes
- Puedes compartir la app pero no modificarla sin permiso 🙏
- Revisa siempre las actualizaciones desde el botón Telegram

---

## Contacto y soporte

- Canal de Telegram: <https://t.me/speedoffcell>
- Desarrollador: Abraham de Jesús Piñirí Megret
- © 2025 SPEED Player



The logo for SPEED Player features the word "SPEED" in a bold, stylized font. The letters are colored in a gradient from purple to blue to red. A thick red horizontal bar is positioned above the letters, with the 'D' partially overlapping it.