



Dirección General de Pemex Transformación Industrial.
Subdirección de Comercialización
Coordinación de Comercialización y Abasto de Productos y Combustibles Industriales.
Gerencia de Soporte Comercial.
Subgerencia de Precios de Productos y Combustibles Industriales.

Ciudad de México a, 27 de mayo de 2022.
DGTRI-SC-CCAPCI-GSC-SPPCI-238-2022

A TODOS LOS DISTRIBUIDORES DE GAS LICUADO
P R E S E N T E


Precios de Lista de Gas Licuado de Petróleo vigentes del: 30 de mayo al 5 de junio de 2022.

PRECIOS EN PESOS POR KILOGRAMO					
PUNTO DE ENTREGA	Precio de Lista de comercialización por punto de entrega	Ajuste por calidad	Precio de Lista de comercialización por punto de entrega (SIN IVA)	I.V.A. (16%)*	Precio de Lista de comercialización por punto de entrega (CON IVA)
Abasolo	16.38004		16.38004	2.62081	19.00085
Burgos**	15.99124		15.99124	1.27930	17.27054
Cactus	15.70935		15.70935	2.51350	18.22285
Cadereyta	16.28284	1.07699	15.20585	2.43294	17.63879
Cd. Juárez**	16.01665		16.01665	1.28133	17.29798
Cd. Madero	16.52584		16.52584	2.64413	19.16997
Jaltenco	15.95236		15.95236	2.55238	18.50474
Matapionche	16.05928		16.05928	2.56948	18.62876
Monterrey	16.28284		16.28284	2.60525	18.88809
Pajaritos	15.85516		15.85516	2.53683	18.39199
Piedras Negras**	15.71701		15.71701	1.25736	16.97437
Poza Rica	16.45780		16.45780	2.63325	19.09105
Puebla	16.07872		16.07872	2.57260	18.65132
Puebla Interconexión	15.86488		15.86488	2.53838	18.40326
Salina Cruz	15.83572		15.83572	2.53372	18.36944
Tepeji del Río	16.12732		16.12732	2.58037	18.70769
Tepeji del Río Interconexión	15.95236		15.95236	2.55238	18.50474
Tierra Blanca	15.88432		15.88432	2.54149	18.42581
Topolobampo	18.39310		18.39310	2.94290	21.33600
Tula	16.15648	1.70102	14.45546	2.31287	16.76833
Tula SNGLP	16.15648		16.15648	2.58504	18.74152
Atotonilco	16.15648		16.15648	2.58504	18.74152
Tuxpan	15.48969		15.48969	2.47835	17.96804
Tuxpan Río	15.48969		15.48969	2.47835	17.96804
Zapotlanejo	16.53556		16.53556	2.64569	19.18125
San Luis Potosí	16.84324		16.84324	2.69492	19.53816

Factor de conversión 1 tonelada = 1,000 kg

* IVA informativo.

** IVA del 8% aplicable a la Zona fronteriza norte, conforme al DECRETO de estímulos fiscales región fronteriza norte de la Secretaría de Hacienda y Crédito Público, publicado el 31/12/2018 en el Diario Oficial de la Federación.


Act. Juan Carlos Hernández Lucero.
Subgerente.

Elaboró: Lic. Manuel Ángel Maldonado Ríos


Revisó: Act. Gloria de la Paz Leyva Saldivar.



Dirección General de Pemex Transformación Industrial.
Subdirección de Comercialización
Coordinación de Comercialización y Abasto de Productos y Combustibles Industriales.
Gerencia de Soporte Comercial.
Subgerencia de Precios de Productos y Combustibles Industriales.

Ciudad de México a, 21 de mayo de 2022.
DGTRI-SC-CCAPCI-GSC-SPPCI-232-2022

A TODOS LOS DISTRIBUIDORES DE GAS LICUADO
P R E S E N T E

Precios de Lista de Gas Licuado de Petróleo vigentes del: 23 al 29 de mayo de 2022.

PRECIOS EN PESOS POR KILOGRAMO					
PUNTO DE ENTREGA	Precio de Lista de comercialización por punto de entrega	Ajuste por calidad	Precio de Lista de comercialización por punto de entrega (SIN IVA)	I.V.A. (16%)*	Precio de Lista de comercialización por punto de entrega (CON IVA)
Abasolo	16.70856		16.70856	2.67337	19.38193
Burgos**	16.31535		16.31535	1.30523	17.62058
Cactus	16.03027		16.03027	2.56484	18.59511
Cadereyta	16.61026	1.08921	15.52105	2.48337	18.00442
Cd. Juárez**	16.38676		16.38676	1.31094	17.69770
Cd. Madero	16.85602		16.85602	2.69696	19.55298
Jaltenco	16.27603		16.27603	2.60416	18.88019
Matapionche	16.38416		16.38416	2.62147	19.00563
Monterrey	16.61026		16.61026	2.65764	19.26790
Pajaritos	16.17772		16.17772	2.58844	18.76616
Piedras Negras**	16.08373		16.08373	1.28670	17.37043
Poza Rica	16.78721		16.78721	2.68595	19.47316
Puebla	16.40382		16.40382	2.62461	19.02843
Puebla Interconexión	16.18755		16.18755	2.59001	18.77756
Salina Cruz	16.15806		16.15806	2.58529	18.74335
Tepeji del Río	16.45297		16.45297	2.63248	19.08545
Tepeji del Río Interconexón	16.27603		16.27603	2.60416	18.88019
Tierra Blanca	16.20721		16.20721	2.59315	18.80036
Topolobampo	18.79018		18.79018	3.00643	21.79661
Tula	16.48247	1.72032	14.76215	2.36194	17.12409
Tula SNGLP	16.48247		16.48247	2.63720	19.11967
Atotonilco	16.48247		16.48247	2.63720	19.11967
Tuxpan	15.85383		15.85383	2.53661	18.39044
Tuxpan Río	15.85383		15.85383	2.53661	18.39044
Zapotlanejo	16.86585		16.86585	2.69854	19.56439
San Luis Potosí	17.22273		17.22273	2.75564	19.97837

Factor de conversión 1 tonelada = 1,000 kg

* IVA informativo.

** IVA del 8% aplicable a la Zona fronteriza norte, conforme al DECRETO de estímulos fiscales región fronteriza norte de la Secretaría de Hacienda y Crédito Público, publicado el 31/12/2018 en el Diario Oficial de la Federación.

Act. Juan Carlos Hernández Lucero.
Subgerente.

Elaboró: Lic. Manuel Ángel Maldonado Ríos

Revisó: Act. Gloria de la Paz Leyva Saldivar.



Dirección General de Pemex Transformación Industrial.
Subdirección de Comercialización
Coordinación de Comercialización y Abasto de Productos y Combustibles Industriales.
Gerencia de Soporte Comercial.
Subgerencia de Precios de Productos y Combustibles Industriales.

Ciudad de México a, 20 de mayo de 2022.
DGTRI-SC-CCAPCI-GSC-SPPCI-229-2022

A TODOS LOS DISTRIBUIDORES DE GAS LICUADO
P R E S E N T E

Precios de Lista de Gas Licuado de Petróleo vigentes del: 23 al 29 de mayo de 2022.

PRECIOS EN PESOS POR KILOGRAMO					
PUNTO DE ENTREGA	Precio de Lista de comercialización por punto de entrega	Ajuste por calidad	Precio de Lista de comercialización por punto de entrega (SIN IVA)	I.V.A. (16%)*	Precio de Lista de comercialización por punto de entrega (CON IVA)
Abasolo	16.81670		16.81670	2.69067	19.50737
Burgos**	16.31535		16.31535	1.30523	17.62058
Cactus	16.03027		16.03027	2.56484	18.59511
Cadereyta	16.61026	1.08921	15.52105	2.48337	18.00442
Cd. Juárez**	16.38676		16.38676	1.31094	17.69770
Cd. Madero	16.85602		16.85602	2.69696	19.55298
Jaltenco	16.38416		16.38416	2.62147	19.00563
Matapionche	16.38416		16.38416	2.62147	19.00563
Monterrey	16.61026		16.61026	2.65764	19.26790
Pajaritos	16.17772		16.17772	2.58844	18.76616
Piedras Negras**	16.08373		16.08373	1.28670	17.37043
Poza Rica	16.78721		16.78721	2.68595	19.47316
Puebla	16.51196		16.51196	2.64191	19.15387
Puebla Interconexión	16.29569		16.29569	2.60731	18.90300
Salina Cruz	16.15806		16.15806	2.58529	18.74335
Tepeji del Río	16.56111		16.56111	2.64978	19.21089
Tepeji del Río Interconexón	16.38416		16.38416	2.62147	19.00563
Tierra Blanca	16.20721		16.20721	2.59315	18.80036
Topolobampo	18.79018		18.79018	3.00643	21.79661
Tula	16.59060	1.72032	14.87028	2.37924	17.24952
Tula SNGLP	16.59060		16.59060	2.65450	19.24510
Atotonilco	16.59060		16.59060	2.65450	19.24510
Tuxpan	15.85383		15.85383	2.53661	18.39044
Tuxpan Río	15.85383		15.85383	2.53661	18.39044
Zapotlanejo	16.97398		16.97398	2.71584	19.68982
San Luis Potosí	17.22273		17.22273	2.75564	19.97837

Factor de conversión 1 tonelada = 1,000 kg

* IVA informativo.

** IVA del 8% aplicable a la Zona fronteriza norte, conforme al DECRETO de estímulos fiscales región fronteriza norte de la Secretaría de Hacienda y Crédito Público, publicado el 31/12/2018 en el Diario Oficial de la Federación.

Act/ Juan Carlos Hernández Lucero.
Subgerente.

Elaboró: Lic. Manuel Ángel Maldonado Ríos

Revisó: Act. Gloria de la Paz Leyva Saldivar.



Dirección General de Pemex Transformación Industrial.
Subdirección de Comercialización
Coordinación de Comercialización y Abasto de Productos y Combustibles Industriales.
Gerencia de Soporte Comercial.
Subgerencia de Precios de Productos y Combustibles Industriales.

Ciudad de México a, 16 de mayo de 2022.
DGTRI-SC-CCAPCI-GSC-SPPCI-221-2022

A TODOS LOS DISTRIBUIDORES DE GAS LICUADO
P R E S E N T E

Precios de Lista de Gas Licuado de Petróleo vigentes del: 17 al 22 de mayo de 2022.

PRECIOS EN PESOS POR KILOGRAMO					
PUNTO DE ENTREGA	Precio de Lista de comercialización por punto de entrega	Ajuste por calidad	Precio de Lista de comercialización por punto de entrega (SIN IVA)	I.V.A. (16%)*	Precio de Lista de comercialización por punto de entrega (CON IVA)
Abasolo	17.30063		17.30063	2.76810	20.06873
Burgos**	16.79526		16.79526	1.34362	18.13888
Cactus	16.50789		16.50789	2.64126	19.14915
Cadereyta	17.09254	2.19688	14.89566	2.38331	17.27897
Cd. Juárez**	16.78839		16.78839	1.34307	18.13146
Cd. Madero	17.34027		17.34027	2.77444	20.11471
Jaltenco	16.86462		16.86462	2.69834	19.56296
Matapionche	16.86462		16.86462	2.69834	19.56296
Monterrey	17.09254		17.09254	2.73481	19.82735
Pajaritos	16.65653		16.65653	2.66504	19.32157
Piedras Negras**	16.48292		16.48292	1.31863	17.80155
Poza Rica	17.27090		17.27090	2.76334	20.03424
Puebla	16.99344		16.99344	2.71895	19.71239
Puebla Interconexión	16.77544		16.77544	2.68407	19.45951
Salina Cruz	16.63671		16.63671	2.66187	19.29858
Tepeji del Río	17.04299		17.04299	2.72688	19.76987
Tepeji del Río Interconexón	16.86462		16.86462	2.69834	19.56296
Tierra Blanca	16.68626		16.68626	2.66980	19.35606
Topolobampo	19.21108		19.21108	3.07377	22.28485
Tula	17.07272	2.87369	14.19903	2.27184	16.47087
Tula SNGLP	17.07272		17.07272	2.73164	19.80436
Atotonilco	17.07272		17.07272	2.73164	19.80436
Tuxpan	16.25118		16.25118	2.60019	18.85137
Tuxpan Río	16.25118		16.25118	2.60019	18.85137
Zapotlanejo	17.45918		17.45918	2.79347	20.25265
San Luis Potosí	17.63106		17.63106	2.82097	20.45203

Factor de conversión 1 tonelada = 1,000 kg

* IVA informativo.

** IVA del 8% aplicable a la Zona fronteriza norte, conforme al DECRETO de estímulos fiscales región fronteriza norte de la Secretaría de Hacienda y Crédito Público, publicado el 31/12/2018 en el Diario Oficial de la Federación.

Act. Juan Carlos Hernández Lucero.
Subgerente.

Elaboró: Lic. Manuel Ángel Maldonado Ríos

Revisó: Act. Gloria de la Paz Leyva Saldivar.



Dirección General de Pemex Transformación Industrial.
 Subdirección de Comercialización
 Coordinación de Comercialización y Abasto de Productos y Combustibles Industriales.
 Gerencia de Soporte Comercial.
 Subgerencia de Precios de Productos y Combustibles Industriales.

Ciudad de México a, 13 de mayo de 2022.
 DGTRI-SC-CCAPCI-GSC-SPPCI-214-2022

A TODOS LOS DISTRIBUIDORES DE GAS LICUADO
 P R E S E N T E


Precios de Lista de Gas Licuado de Petróleo vigentes del: 16 al 22 de mayo de 2022.

PRECIOS EN PESOS POR KILOGRAMO					
PUNTO DE ENTREGA	Precio de Lista de comercialización por punto de entrega	Ajuste por calidad	Precio de Lista de comercialización por punto de entrega (SIN IVA)	I.V.A. (16%)*	Precio de Lista de comercialización por punto de entrega (CON IVA)
Abasolo	17.30063		17.30063	2.76810	20.06873
Burgos**	16.79526		16.79526	1.34362	18.13888
Cactus	16.50789		16.50789	2.64126	19.14915
Cadereyta	17.09254	2.19688	14.89566	2.38331	17.27897
Cd. Juárez**	16.78839		16.78839	1.34307	18.13146
Cd. Madero	17.34027		17.34027	2.77444	20.11471
Jaltenco	16.86462		16.86462	2.69834	19.56296
Matapionche	16.86462		16.86462	2.69834	19.56296
Monterrey	17.09254		17.09254	2.73481	19.82735
Pajaritos	16.65653		16.65653	2.66504	19.32157
Piedras Negras**	16.48292		16.48292	1.31863	17.80155
Poza Rica	17.27090		17.27090	2.76334	20.03424
Puebla	16.99344		16.99344	2.71895	19.71239
Puebla Interconexión	16.77544		16.77544	2.68407	19.45951
Salina Cruz	16.63671		16.63671	2.66187	19.29858
Tepeji del Río	17.04299		17.04299	2.72688	19.76987
Tepeji del Río Interconexón	16.86462		16.86462	2.69834	19.56296
Tierra Blanca	16.68626		16.68626	2.66980	19.35606
Topolobampo	19.21108		19.21108	3.07377	22.28485
Tula	17.07272	1.73412	15.33860	2.45418	17.79278
Tula SNGLP	17.07272		17.07272	2.73164	19.80436
Atotonilco	17.07272		17.07272	2.73164	19.80436
Tuxpan	16.25118		16.25118	2.60019	18.85137
Tuxpan Río	16.25118		16.25118	2.60019	18.85137
Zapotlanejo	17.45918		17.45918	2.79347	20.25265
San Luis Potosí	17.63106		17.63106	2.82097	20.45203

Factor de conversión 1 tonelada = 1,000 kg

* IVA informativo.

** IVA del 8% aplicable a la Zona fronteriza norte, conforme al DECRETO de estímulos fiscales región fronteriza norte de la Secretaría de Hacienda y Crédito Público, publicado el 31/12/2018 en el Diario Oficial de la Federación.


 Act. Juan Carlos Hernández Lucero.
 Subgerente.

Elaboró: Lic. Manuel Ángel Maldonado Ríos


 Revisó: Act. Gloria de la Paz Leyva Saldivar.



Dirección General de Pemex Transformación Industrial.
Subdirección de Comercialización
Coordinación de Comercialización y Abasto de Productos y Combustibles Industriales.
Gerencia de Soporte Comercial.
Subgerencia de Precios de Productos y Combustibles Industriales.

Ciudad de México a, 12 de mayo de 2022.
DGTRI-SC-CCAPCI-GSC-SPPCI-214-2022

A TODOS LOS DISTRIBUIDORES DE GAS LICUADO
P R E S E N T E


Precios de Lista de Gas Licuado de Petróleo vigentes del: 13 al 15 de mayo de 2022.

PRECIOS EN PESOS POR KILOGRAMO					
PUNTO DE ENTREGA	Precio de Lista de comercialización por punto de entrega	Ajuste por calidad	Precio de Lista de comercialización por punto de entrega (SIN IVA)	I.V.A. (16%)*	Precio de Lista de comercialización por punto de entrega (CON IVA)
Abasolo	17.84244		17.84244	2.85479	20.69723
Burgos**	17.33379		17.33379	1.38670	18.72049
Cactus	17.04455		17.04455	2.72713	19.77168
Cadereyta	17.63299	2.21114	15.42185	2.46750	17.88935
Cd. Juárez**	17.17937		17.17937	1.37435	18.55372
Cd. Madero	17.88233		17.88233	2.86117	20.74350
Jaltenco	17.40360		17.40360	2.78458	20.18818
Matapionche	17.40360		17.40360	2.78458	20.18818
Monterrey	17.63299		17.63299	2.82128	20.45427
Pajaritos	17.19416		17.19416	2.75107	19.94523
Piedras Negras**	16.87192		16.87192	1.34975	18.22167
Poza Rica	17.81252		17.81252	2.85000	20.66252
Puebla	17.53326		17.53326	2.80532	20.33858
Puebla Interconexión	17.31384		17.31384	2.77021	20.08405
Salina Cruz	17.17421		17.17421	2.74787	19.92208
Tepeji del Río	17.58312		17.58312	2.81330	20.39642
Tepeji del Río Interconexón	17.40360		17.40360	2.78458	20.18818
Tierra Blanca	17.22408		17.22408	2.75585	19.97993
Topolobampo	19.61778		19.61778	3.13884	22.75662
Tula	17.61305	2.89233	14.72072	2.35532	17.07604
Tula SNGLP	17.61305		17.61305	2.81809	20.43114
Atotonilco	17.61305		17.61305	2.81809	20.43114
Tuxpan	16.63868		16.63868	2.66219	19.30087
Tuxpan Río	16.63868		16.63868	2.66219	19.30087
Zapotlanejo	18.00201		18.00201	2.88032	20.88233
San Luis Potosí	18.02751		18.02751	2.88440	20.91191

Factor de conversión 1 tonelada = 1,000 kg

* IVA informativo.

** IVA del 8% aplicable a la Zona fronteriza norte, conforme al DECRETO de estímulos fiscales región fronteriza norte de la Secretaría de Hacienda y Crédito Público, publicado el 31/12/2018 en el Diario Oficial de la Federación.


Agt. Juan Carlos Hernández Lucero,
Subgerente.

Elaboró: Lic. Manuel Ángel Maldonado Ríos


Revisó: Agt. Gloria de la Paz Leyva Saldivar.



Dirección General de Pemex Transformación Industrial.
 Subdirección de Comercialización
 Coordinación de Comercialización y Abasto de Productos y Combustibles Industriales.
 Gerencia de Soporte Comercial.
 Subgerencia de Precios de Productos y Combustibles Industriales.

Ciudad de México a, 6 de mayo de 2022.
 DGTRI-SC-CCAPCI-GSC-SPPCI-207-2022

A TODOS LOS DISTRIBUIDORES DE GAS LICUADO
 P R E S E N T E

Precios de Lista de Gas Licuado de Petróleo vigentes del: 09 al 15 de mayo de 2022.

PRECIOS EN PESOS POR KILOGRAMO					
PUNTO DE ENTREGA	Precio de Lista de comercialización por punto de entrega	Ajuste por calidad	Precio de Lista de comercialización por punto de entrega (SIN IVA)	I.V.A. (16%)*	Precio de Lista de comercialización por punto de entrega (CON IVA)
Abasolo	17.84244		17.84244	2.85479	20.69723
Burgos**	17.33379		17.33379	1.38670	18.72049
Cactus	17.04455		17.04455	2.72713	19.77168
Cadereyta	17.63299		17.63299	2.82128	20.45427
Cd. Juárez**	17.17937		17.17937	1.37435	18.55372
Cd. Madero	17.88233		17.88233	2.86117	20.74350
Jaltenco	17.40360		17.40360	2.78458	20.18818
Matapionche	17.40360		17.40360	2.78458	20.18818
Monterrey	17.63299		17.63299	2.82128	20.45427
Pajaritos	17.19416		17.19416	2.75107	19.94523
Piedras Negras**	16.87192		16.87192	1.34975	18.22167
Poza Rica	17.81252		17.81252	2.85000	20.66252
Puebla	17.53326		17.53326	2.80532	20.33858
Puebla Interconexión	17.31384		17.31384	2.77021	20.08405
Salina Cruz	17.17421		17.17421	2.74787	19.92208
Tepeji del Río	17.58312		17.58312	2.81330	20.39642
Tepeji del Río Interconexón	17.40360		17.40360	2.78458	20.18818
Tierra Blanca	17.22408		17.22408	2.75585	19.97993
Topolobampo	19.61778		19.61778	3.13884	22.75662
Tula	17.61305	2.89233	14.72072	2.35532	17.07604
Tula SNGLP	17.61305		17.61305	2.81809	20.43114
Atotonilco	17.61305		17.61305	2.81809	20.43114
Tuxpan	16.63868		16.63868	2.66219	19.30087
Tuxpan Río	16.63868		16.63868	2.66219	19.30087
Zapotlanejo	18.00201		18.00201	2.88032	20.88233
San Luis Potosí	18.02751		18.02751	2.88440	20.91191

Factor de conversión 1 tonelada = 1,000 kg

* IVA informativo.

** IVA del 8% aplicable a la Zona fronteriza norte, conforme al DECRETO de estímulos fiscales región fronteriza norte de la Secretaría de Hacienda y Crédito Público, publicado el 31/12/2018 en el Diario Oficial de la Federación.

Act. Juan Carlos Hernández Lucero.
 Subgerente.

Elaboró: Lic. Manuel Ángel Maldonado Ríos

Revisó: Act. Gloria de la Paz Leyva Saldivar.



DIRECCIÓN DE COMERCIALIZACIÓN PEMEX TRANSFORMACIÓN INDUSTRIAL
Subdirección Comercial de Productos Combustibles Industriales
Coordinación de Comercialización y Abasto de Productos y Combustibles Industriales
Gerencia de Soporte Comercial.
Subgerencia de Precios de Productos y Combustibles Industriales


Ciudad de México a, 29 de abril de 2022
DGTRI-SCPCI-GSC-SPPCI-194-2022

A TODOS LOS DISTRIBUIDORES DE GAS LICUADO
P R E S E N T E

Precios de Lista de Gas Licuado de Petróleo vigentes del: 2-8 DE MAYO 2022

PRECIOS EN PESOS POR KILOGRAMO					
PUNTO DE ENTREGA	Precio de Lista de comercialización por punto de entrega	Ajuste por calidad	Precio de Lista de comercialización por punto de entrega (SIN IVA)	I.V.A. (16%) (8% Burgos y Cd. Juárez)	Precio de Lista de comercialización por punto de entrega (CON IVA)
Abasolo	17.60547		17.60547	2.81688	20.42235
Atotonilco	17.37678		17.37678	2.78028	20.15706
Burgos*	17.09837		17.09837	1.36787	18.46624
Cactus	16.81003		16.81003	2.68960	19.49963
Cadereyta	17.39667		17.39667	2.78347	20.18014
Cd. Juárez*	17.04195		17.04195	1.36336	18.40531
Cd. Madero	17.64524		17.64524	2.82324	20.46848
Jaltenco	17.16798		17.16798	2.74688	19.91486
Matapionche	17.16798		17.16798	2.74688	19.91486
Monterrey	17.39667		17.39667	2.78347	20.18014
Pajaritos	16.95917		16.95917	2.71347	19.67264
Piedras Negras*	16.73543		16.73543	1.33883	18.07426
Poza Rica	17.57564		17.57564	2.81210	20.38774
Puebla	17.29724		17.29724	2.76756	20.06480
Puebla Interconexión	17.07849		17.07849	2.73256	19.81105
Salina Cruz	16.93929		16.93929	2.71029	19.64958
Tepeji del Río	17.34695		17.34695	2.77551	20.12246
Tepeji del Río Interconexón	17.16798		17.16798	2.74688	19.91486
Tierra Blanca	16.98900		16.98900	2.71824	19.70724
Topolobampo	19.47291		19.47291	3.11567	22.58858
Tula	17.37678	2.88350	14.49328	2.31892	16.81220
Tula SNGLP	17.37678		17.37678	2.78028	20.15706
Tuxpan	16.50291		16.50291	2.64047	19.14338
Tuxpan Río	16.50291		16.50291	2.64047	19.14338
Zapotlanejo	17.76456		17.76456	2.84233	20.60689
San Luis Potosí	17.88750		17.88750	2.86200	20.74950

Factor de conversión 1 tonelada = 1,000 kg
*Se aplica el 8% de I.V.A. conforme al Decreto de Estímulos Fiscales Región Fronteriza Norte publicado en el DOF el 31.12.2018


Act. Juan Carlos Hernández Lucero
Subgerente

Elaboró: Manuel Ángel Maldonado Ríos.


Revisó: Act. Gloria de la Paz Leyva Saldivar.

En términos de los artículos 94, último párrafo, y 111 de la Ley de Petróleos Mexicanos, 163, fracción I, de la Ley Federal de Protección a la Propiedad Industrial, 49, fracción V, de la Ley General de Responsabilidades Administrativas, 6, fracción XVIII, de la Ley General de Bienes Nacionales y 7 de la Ley General de Archivos, así como en apego al Código de Ética de Petróleos Mexicanos, sus Empresas Productivas Subsidiarias y Empresas Filiales, al Código de Conducta de Petróleos Mexicanos, sus Empresas Productivas Subsidiarias y, en su caso, Empresas Filiales, y demás Políticas, Lineamientos y normativa de Petróleos Mexicanos aplicable, se advierte que los documentos e información proporcionados deberán ser tratados de manera confidencial en el más amplio sentido, al ser información sobre las actividades que desarrollan Petróleos Mexicanos y sus Empresas Productivas Subsidiarias y que significan obtener o mantener una ventaja competitiva o económica frente a terceros en la realización de tales actividades.



Dirección General de Pemex Transformación Industrial.
 Subdirección de Comercialización
 Coordinación de Comercialización y Abasto de Productos y Combustibles Industriales.
 Gerencia de Soporte Comercial.
 Subgerencia de Precios de Productos y Combustibles Industriales.

Ciudad de México a, 22 de abril 2022.
 DGTRI-SC-CCAPCI-GSC-SPPCI-184-2022

A TODOS LOS DISTRIBUIDORES DE GAS LICUADO
 P R E S E N T E


Precios de Lista de Gas Licuado de Petróleo vigentes del: 25 de abril al 1 de mayo de 2022.

PRECIOS EN PESOS POR KILOGRAMO					
PUNTO DE ENTREGA	Precio de Lista de comercialización por punto de entrega	Ajuste por calidad	Precio de Lista de comercialización por punto de entrega (SIN IVA)	I.V.A. (16%)*	Precio de Lista de comercialización por punto de entrega (CON IVA)
Abasolo	17.75750		17.75750	2.84120	20.59870
Burgos**	17.25965		17.25965	1.38077	18.64042
Cactus	16.97655		16.97655	2.71625	19.69280
Cadereyta	17.55250		17.55250	2.80840	20.36090
Cd. Juárez**	17.36278		17.36278	1.38902	18.75180
Cd. Madero	17.79655		17.79655	2.84745	20.64400
Jaltenco	17.32798		17.32798	2.77248	20.10046
Matapionche	17.32798		17.32798	2.77248	20.10046
Monterrey	17.55250		17.55250	2.80840	20.36090
Pajaritos	17.12298		17.12298	2.73968	19.86266
Piedras Negras**	17.06186		17.06186	1.36495	18.42681
Poza Rica	17.72821		17.72821	2.83651	20.56472
Puebla	17.45488		17.45488	2.79278	20.24766
Puebla Interconexión	17.24012		17.24012	2.75842	19.99854
Salina Cruz	17.10346		17.10346	2.73655	19.84001
Tepeji del Río	17.50369		17.50369	2.80059	20.30428
Tepeji del Río Interconexón	17.32798		17.32798	2.77248	20.10046
Tierra Blanca	17.15227		17.15227	2.74436	19.89663
Topolobampo	19.74943		19.74943	3.15991	22.90934
Tula	17.53298	2.83093	14.70205	2.35233	17.05438
Tula SNGLP	17.53298		17.53298	2.80528	20.33826
Atotonilco	17.53298		17.53298	2.80528	20.33826
Tuxpan	16.83357		16.83357	2.69337	19.52694
Tuxpan Río	16.83357		16.83357	2.69337	19.52694
Zapotlanejo	17.91369		17.91369	2.86619	20.77988
San Luis Potosí	18.19292		18.19292	2.91087	21.10379

Factor de conversión 1 tonelada = 1,000 kg

* IVA informativo.

** IVA del 8% aplicable a la Zona fronteriza norte, conforme al DECRETO de estímulos fiscales región fronteriza norte de la Secretaría de Hacienda y Crédito Público, publicado el 31/12/2018 en el Diario Oficial de la Federación.


 Act. Juan Carlos Hernández Lucero,
 Subgerente.

Elaboró: Lic. Manuel Ángel Maldonado Ríos


 Revisó: Act. Gloria de la Paz Leyva Saldivar.