

# Guía de Estilo-Practice A6.1

---

## Requisitos.

- **La página tiene que tener:**

Por lo menos 3 páginas:

-Página de inicio y dos páginas aleatorias más..

-Se tiene que adaptar a todos los dispositivos..

-Almenos uno de todos estos elementos:

-CSS Grid.

-CSS Flexbox.

-SASS.

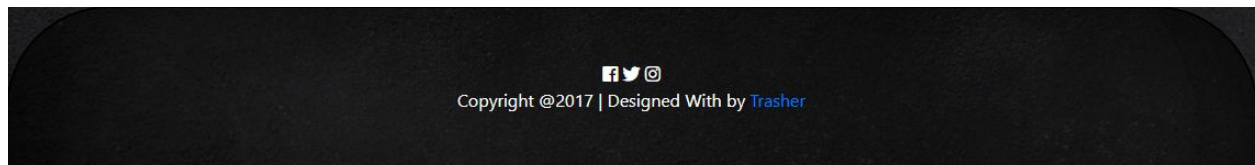
-jQuery effects.

-Bootstrap elements (Grid, cards, badges, tables, etc...).

## Especificaciones.

### Elementos comunes

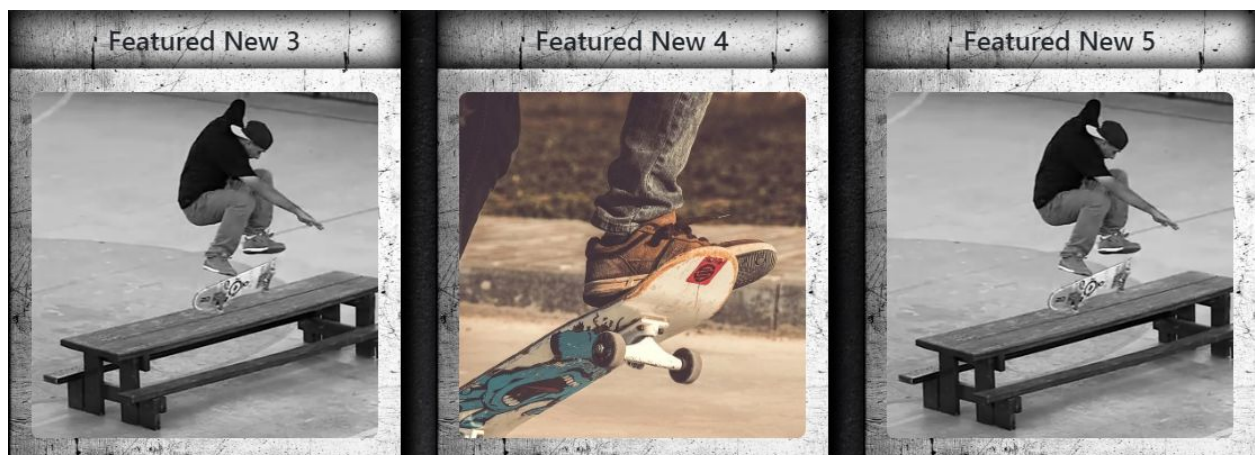
Todas las páginas contienen el mismo header y footer hechos con Bootstrap4, así como el mismo fondo de pantalla para toda la web. En la barra de navegación podremos ver que hay varios botones para agregar funcionalidades en el caso de que sea necesario, pero en nuestro caso solo utilizaremos la pestaña “Features”. También en la parte derecha de la barra de navegación encontramos el botón para loguearse/registrarse que estos nos redirigen a otra página.



### Página de Home

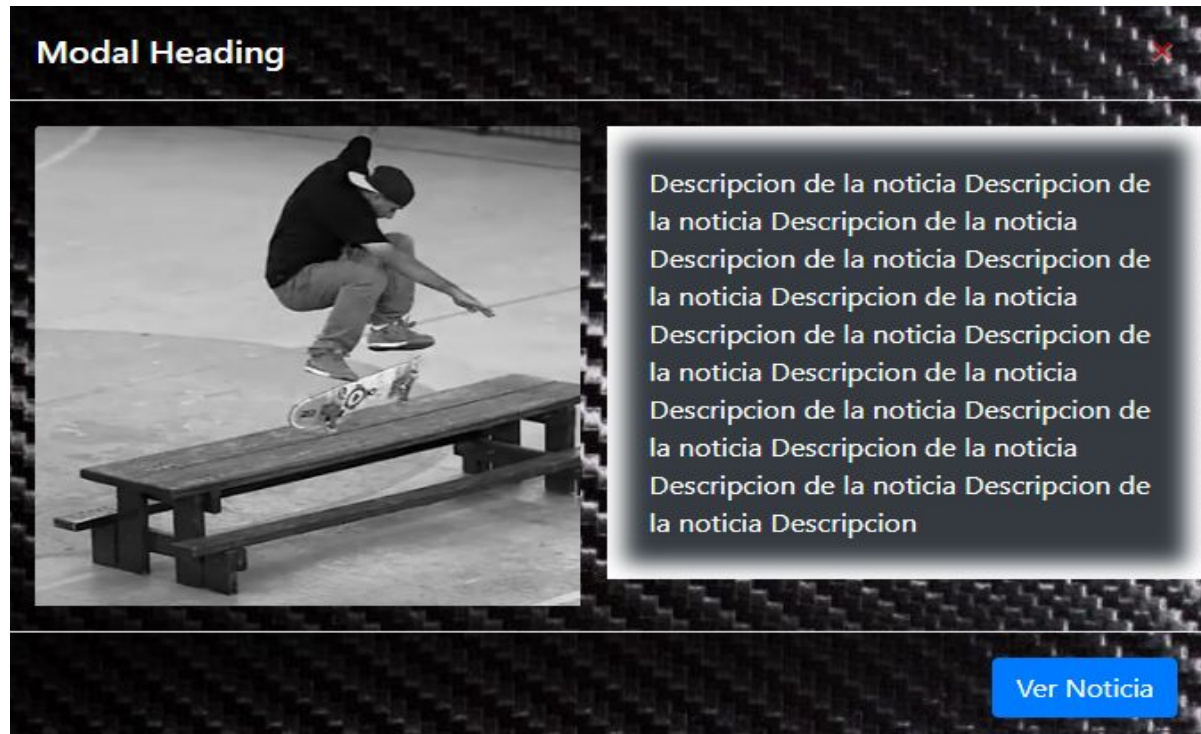
Para hacer el esqueleto de la página he usado el sistema de CSS Grid, he dividido la página para que queden unos bordes laterales de un 5%. En el contenedor central se encuentra un carousel, junto a la sección de noticias destacadas, la cual está estructurada con el sistema de Bootstrap Grid y utilizando de contenedor las “cards” de Bootstrap. Esta también incluye un botón que te

sube arriba del todo de la página.



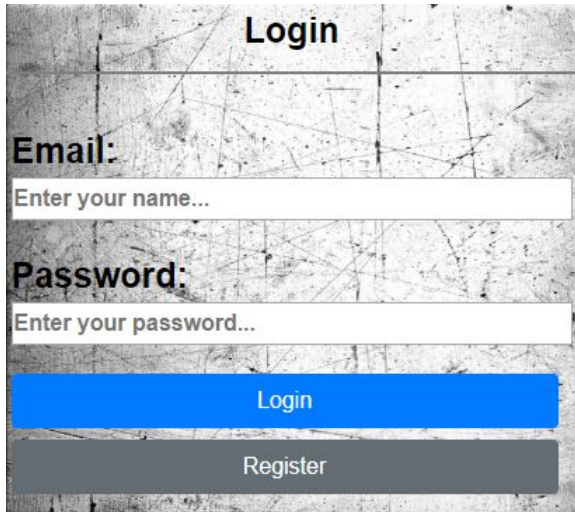
---

Además si cliqueamos encima de la primera noticia nos aparecerá una ventana modal donde podremos ver una pequeña descripción de la noticia y un botón que nos redireccionará hacia la página de esa noticia.



## Página de Login

Esta está estructurada a base del contenedor de Bootstrap4 y flexbox. También incluye un efecto de JQuery que despliega el formulario de registro en cuanto clickeas encima del botón de registrar.



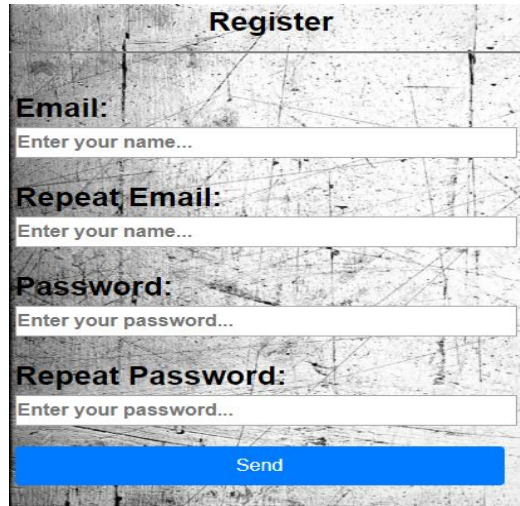
**Login**

**Email:**  
Enter your name...

**Password:**  
Enter your password...

Login

Register



**Register**

**Email:**  
Enter your name...

**Repeat Email:**  
Enter your name...

**Password:**  
Enter your password...

**Repeat Password:**  
Enter your password...

Send

## Página de Noticia

Está estructurada con el sistema de Grid de Bootstrap4.



**Descripcion de la noticia:**

descripcion detallada de la noticia descripcion detallada de la noticia descripcion detallada de la noticia descripcion detallada de la noticia descripcion detallada de la noticia descripcion detallada de la noticia descripcion detallada de la noticia descripcion detallada de la noticia descripcion detallada de la noticia descripcion detallada de la noticia

descripcion detallada de la noticia descripcion detallada de la noticia descripcion detallada de la noticia descripcion detallada de la noticia descripcion detallada de la noticia descripcion detallada de la noticia descripcion detallada de la noticia descripcion detallada de la noticia descripcion detallada de la noticia descripcion detallada de la noticia

100  
x  
100

100  
x  
100

100  
x  
100

**Related News**



Lorem Ipsum Lorem Ipsum Lorem



Lorem Ipsum Lorem Ipsum Lorem



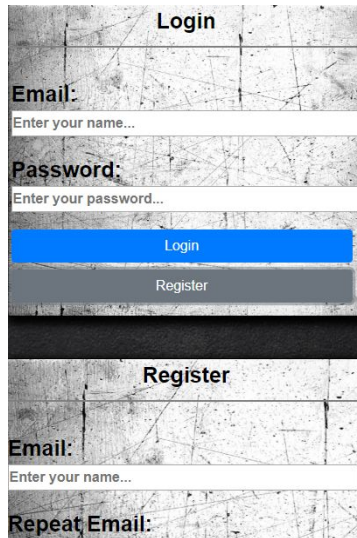


---

## Funciones de JQuery

La página cuenta con diferentes animaciones hechas con JQuery.

- En la página de “login/register” encontramos un SlideDown cuando clicamos en el botón de register.



The image shows a web form with a dark, textured background. At the top, the word "Login" is centered. Below it are two input fields: "Email:" with the placeholder "Enter your name..." and "Password:" with the placeholder "Enter your password...". Below these fields are two buttons: a blue "Login" button and a grey "Register" button. Below the buttons, the word "Register" is centered. Below "Register" are two more input fields: "Email:" with the placeholder "Enter your name..." and "Repeat Email:". The "Register" section is currently hidden, illustrating a SlideDown animation.

- También encontramos en la esquina derecha inferior un botón que nos lleva arriba del todo de la página.

