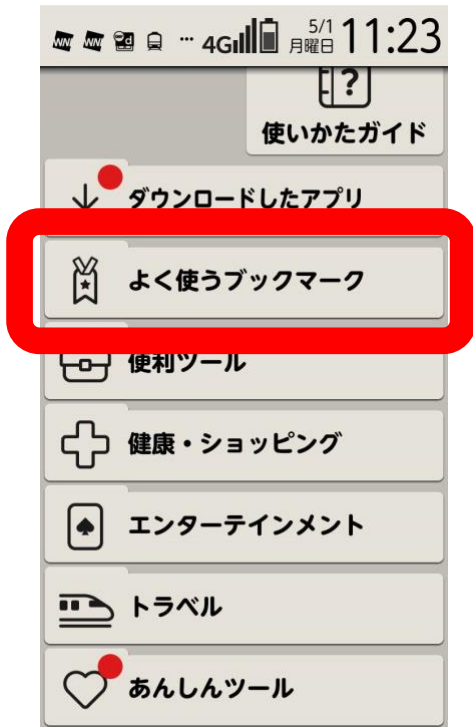


ルネサンス予約方法

1. スマホを開いて下に画面移動
2. 「よく使うブックマーク」をタップ



3. 「ルネサンス予約シス…」をタップ



4. 長四角をタップ

表示されない場合手順9以降を実施



5. 「vexw…」をタップ



6. パスワードの長四角をタップ

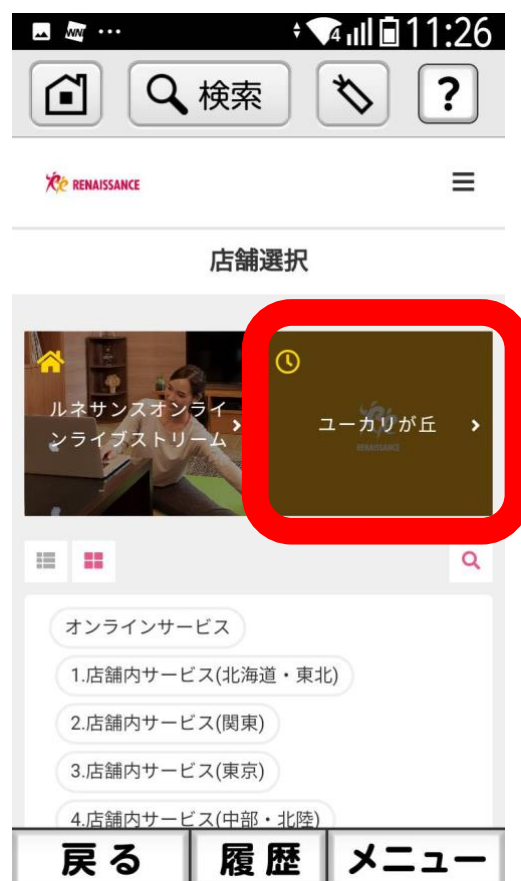


7. 「hc1213」を入力

8. 「ログイン」をタップ



9. 「ユーカリが丘」をタップ



10. 「第1スタジオ」「第2スタジオ」

「プール」のどれかをタップ



11. 下に画面移動をし、日付選択をする

(イ) 週単位で見る場合

(ア) 日単位で見る場合

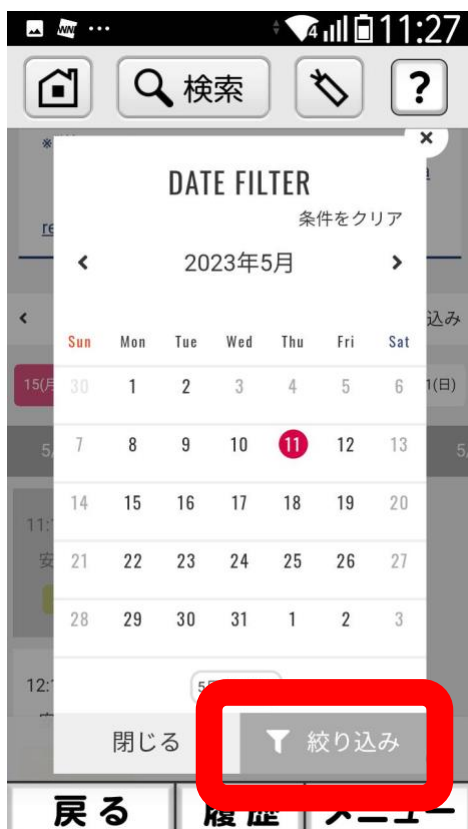
① をタップ



① 「<」や「>」をタップ



② 予約したい日付をタップし、絞り込みをタップする



12. 予約したいレッスンをタップ

13. 予約したい場所をタップ



14. 「プランで予約する」をタップ

16. あ



15. 「上記内容で予約する」をタップ

