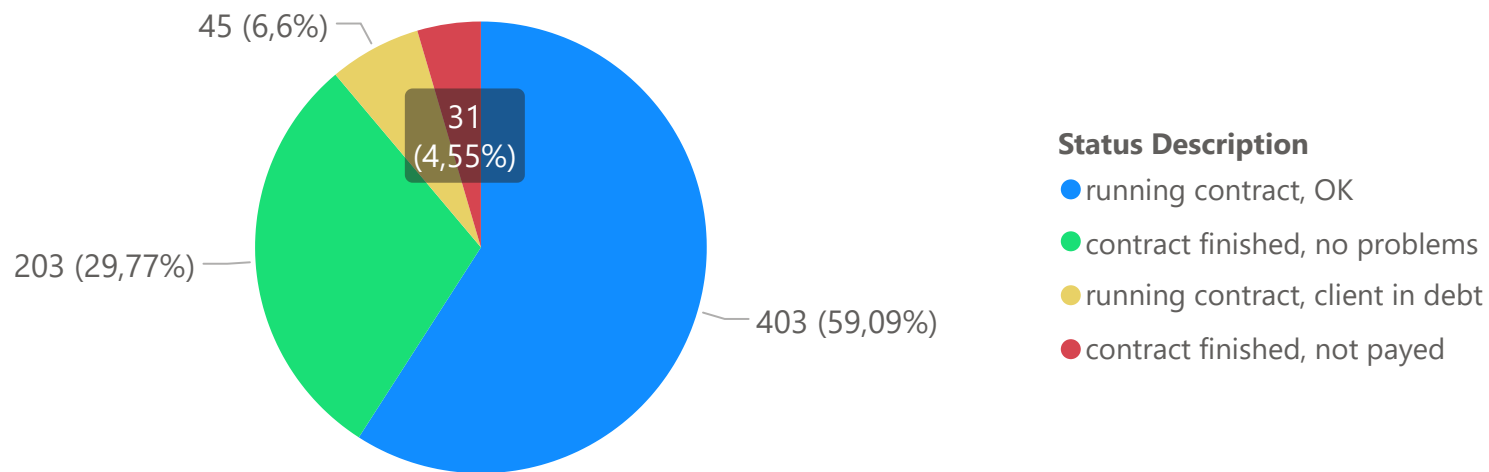
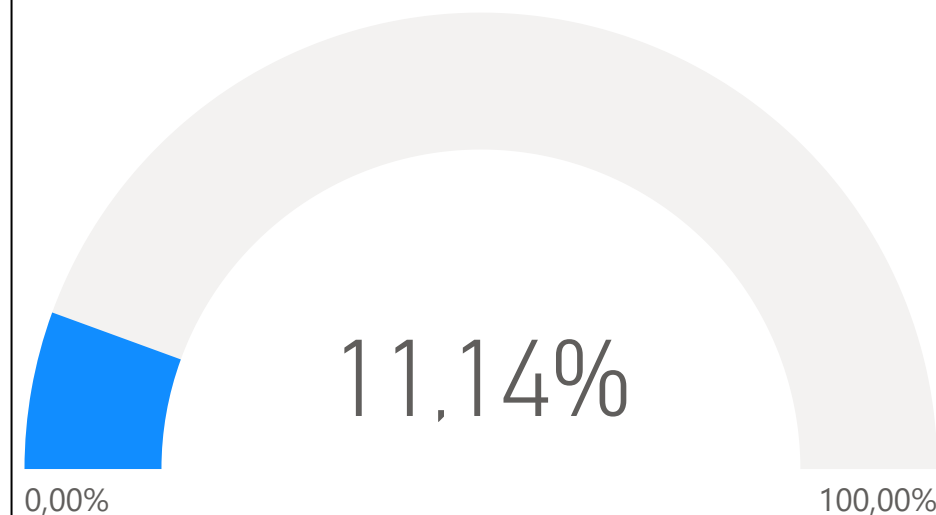


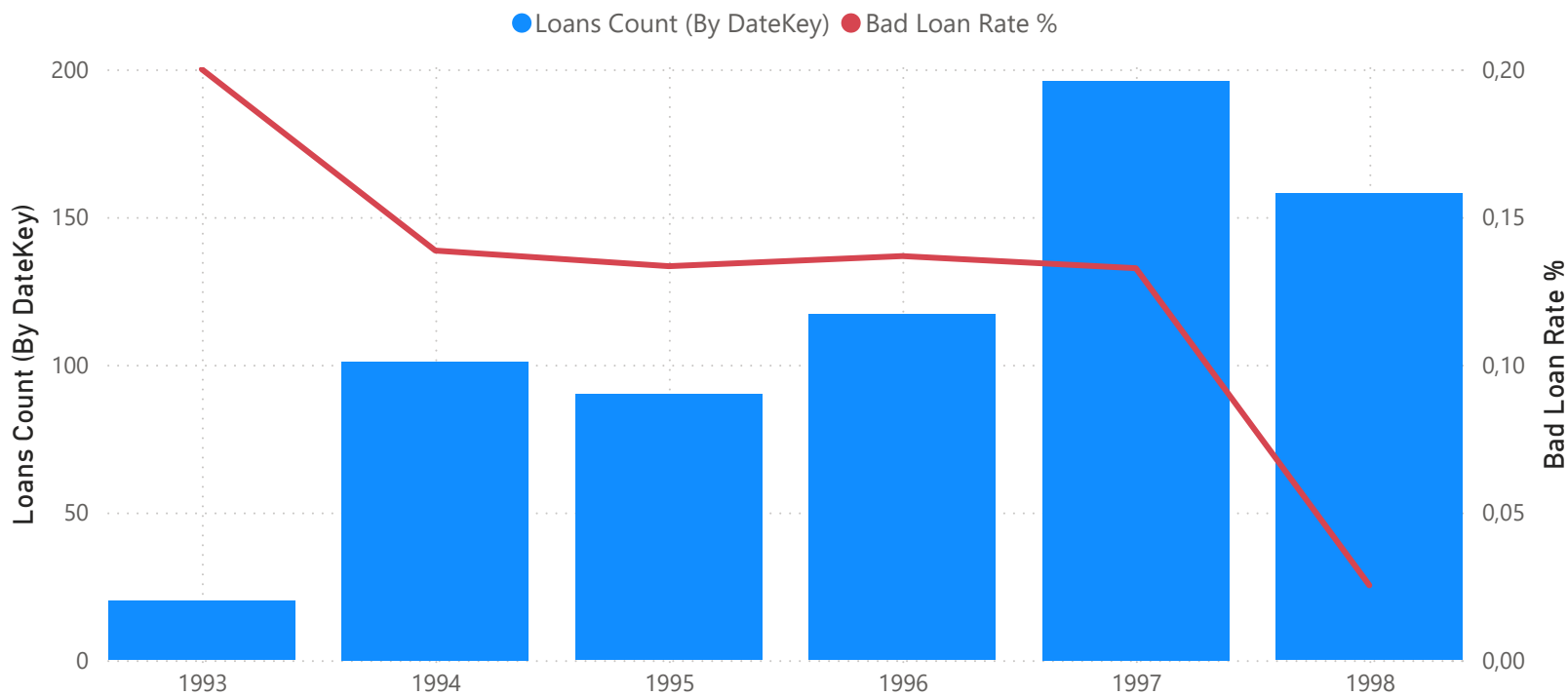
Каква част от портфолиото е проблемна?



Bad Loan Rate %



Рисков тренд през годините



103M

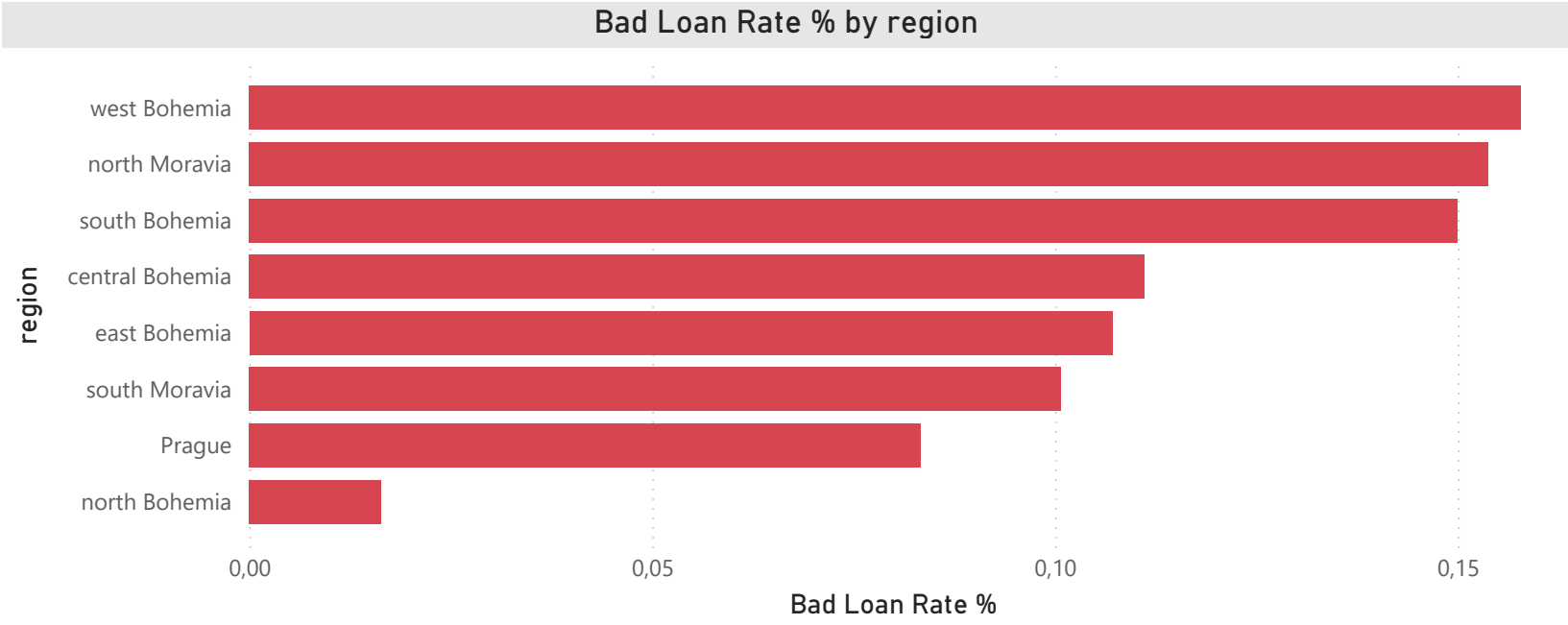
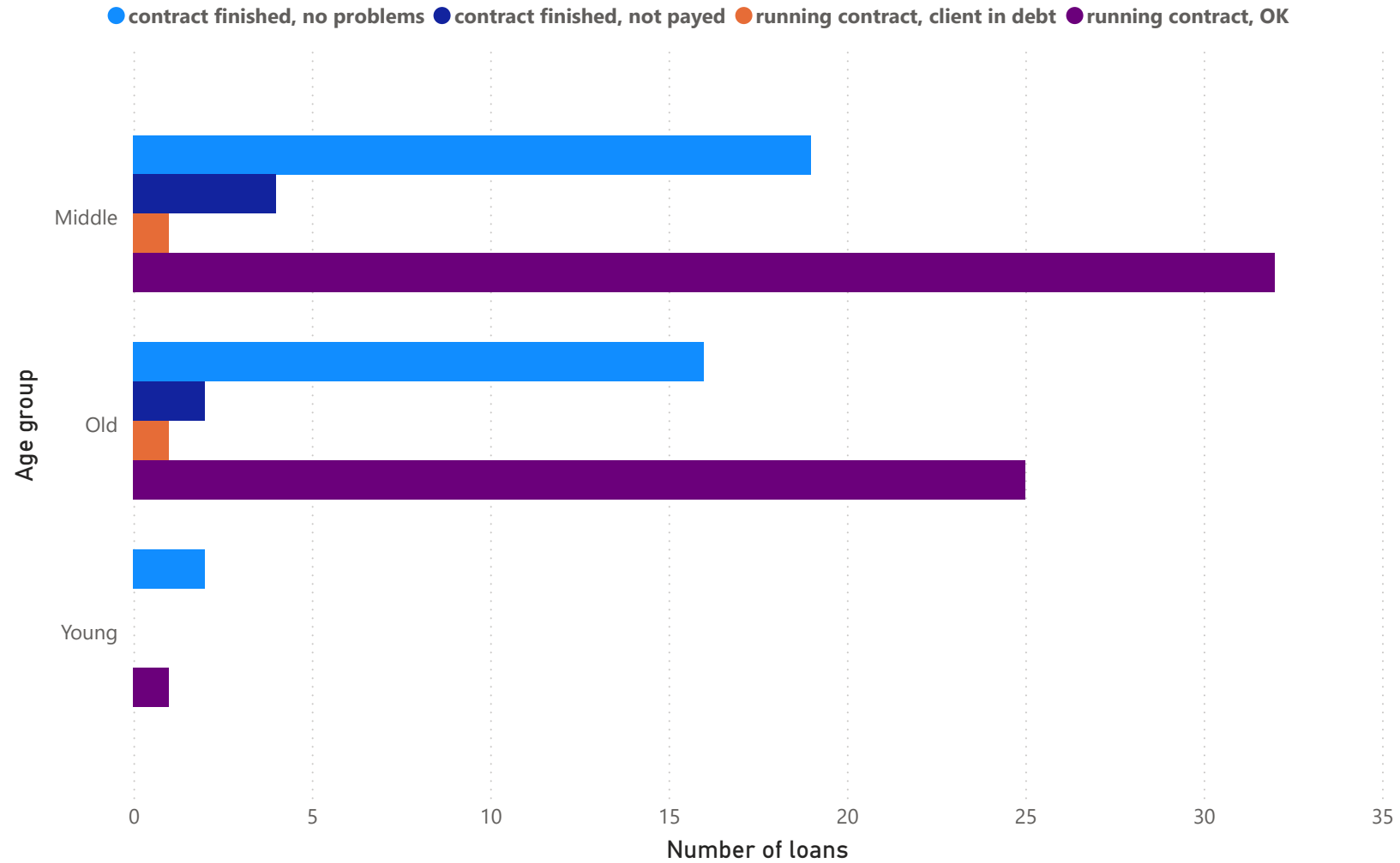
Total Loan Amount

76

Bad Loan Count

Забележка: **Bad Loan** считаме тези, които имат Status "running contract, OK" или "contract finished, loan not payed"

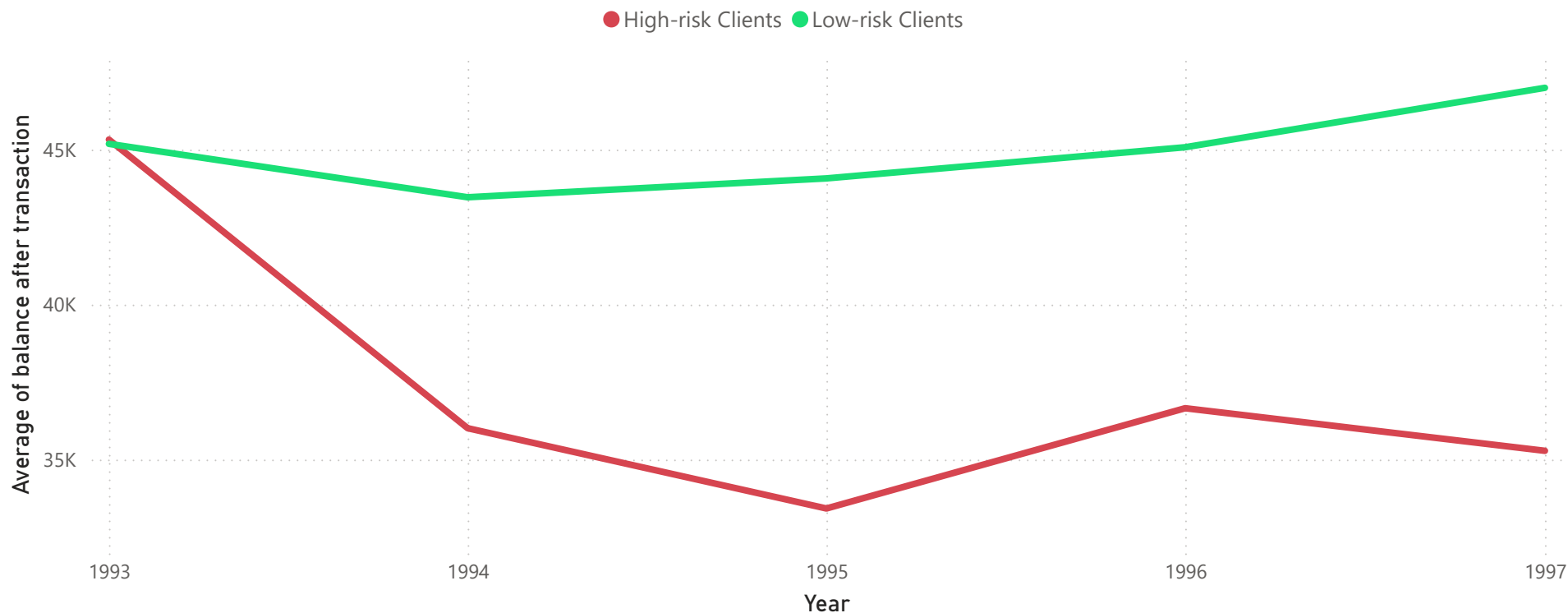
Има ли връзка между възрастта, безработицата в региона и лошите кредити?



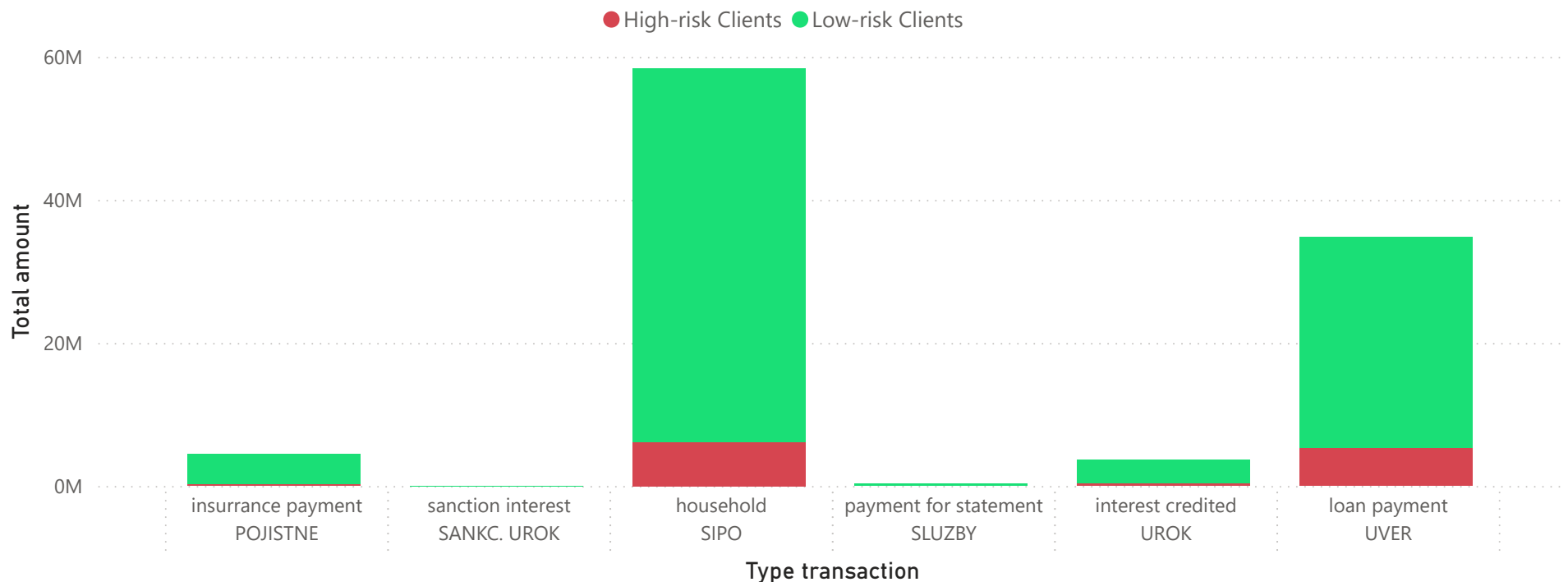
Забележки:

- Данните са стари и ако възрастта се изчислява от днешна дата, много хора ще са над 100 г. и е безсмислено. Изчисляват се от 1999.
- Вече някои от регионите не съществуват със същото име и граници в Чехия.

Стабилност на изпълнителни срещу неизпълнителни клиенти



За какво харчат парите си изпълнителни срещу неизпълнителни клиентите? Плащат ли си застраховките (POJISTNE) или наемите (SIPO)?



Забележка: **Неизпълнителни клиенти** считаме тези, които имат Status на заема "running contract, OK" или "contract finished, loan not payed"

Колко и какви трансакции по региони?								
region	household	insurrance payment	interest credited	loan payment	payment for statement	pension	sanction interest	Total
☒ central Bohemia	10097	1623	16173	1125	13635	3134	73	45860
Benesov	790	174	1210	52	1033	302	8	3569
Beroun	788	60	1151	25	1003	347	9	3383
Kladno	874	152	1360	132	1149	282	8	3957
Kolin	1208	151	1851	147	1558	334	5	5254
Kutna Hora	872	314	1314	63	1116	258	1	3938
Melnik	907	102	1325	24	1158	214		3730
Mlada Boleslav	879	84	1650	37	1281	189	29	4149
Nymburk	653	191	1097	79	924	166		3110
Praha - vychod	1065	100	1639	121	1429	413	2	4769
Praha - zapad	657	66	1349	232	1079	166	5	3554
Pribram	686	129	1076	133	931	218	1	3174
Rakovnik	718	100	1151	80	974	245	5	3273
⊕ east Bohemia	8706	1163	15012	1099	12564	2471	70	41085
⊕ north Bohemia	8538	1380	12755	726	11045	2296	44	36784
⊕ north Moravia	14340	2408	23690	1314	19965	4107	173	65997
☒ Prague	9991	1582	16302	1200	13503	2387	145	45110
Hl.m. Praha	9991	1582	16302	1200	13503	2387	145	45110
⊕ south Bohemia	6258	1160	10341	668	8667	1385	136	28615
⊕ south Moravia	13410	2145	22107	1598	18598	3510	137	61505
⊕ west Bohemia	7991	1036	12105	803	10456	2168	74	34633
Total	79331	12497	128485	8533	108433	21458	852	359589

Клиенти в различни възрасти с кредити – средно по години.							
age_group	1993	1994	1995	1996	1997	1998	Total
☒ Middle	96 440,00	121 629,60	109 398,00	128 067,43	173 353,33	138 465,60	140 472,64
F	101 352,00	202 344,00	114 114,86	119 696,00	103 323,00	178 585,71	132 481,66
M	86 616,00	67 820,00	76 380,00	134 346,00	229 377,60	103 360,50	149 055,56
☒ Old		109 161,00	132 728,00	139 648,00	109 751,08	204 566,18	140 085,82
F		107 594,40	40 536,00	276 300,00	111 409,50	243 138,86	151 677,91
M		111 772,00	159 068,57	71 322,00	107 097,60	137 064,00	127 389,71
☒ Young		187 686,00			77 544,00		150 972,00
F					77 544,00		77 544,00
M		187 686,00					187 686,00
Total	96 440,00	123 787,20	121 749,18	131 541,60	144 520,88	166 431,23	140 613,20

Кой регион е активен и кои клиенти генерират обем			
Region	Total Loan Amount	Loans Count	Total transactions
☒ central Bohemia	1 972 632,00	14	12425
Middle	1 798 428,00	11	7550
Old	96 660,00	2	4670
Young	77 544,00	1	205
☒ east Bohemia	1 604 868,00	15	12311
Middle	1 281 252,00	11	7208
Old	323 616,00	4	5103
☒ north Bohemia	1 447 764,00	9	10929
Middle	1 044 084,00	7	6282
Old	403 680,00	2	4647
☒ north Moravia	2 229 996,00	14	19907
Middle	1 055 460,00	9	10792
Old	991 908,00	4	8445
Young	182 628,00	1	670
⊕ Prague	2 327 916,00	14	16529
☒ south Bohemia	1 515 516,00	11	9265
Middle	652 056,00	4	4630
Old	863 460,00	7	4635
☒ south Moravia	2 217 000,00	18	22253
Middle	603 696,00	6	10189
Old	1 420 560,00	11	10847
Young	192 744,00	1	1217
☒ west Bohemia	1 167 468,00	8	10812
Middle	315 912,00	3	5682
Old	851 556,00	5	5100
Young			30
Total	14 483 160,00	103	114431