

Pelikirjasto-ohjelmiston käyttöohje

Sisällysluettelo

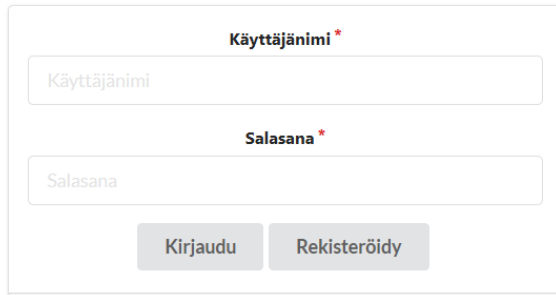
1 Aloittaminen.....	2
1.1 Rekisteröityminen ja kirjautuminen.....	2
1.2 Ennen pelin lisäämistä.....	2
2 Kokoelman lisääminen, muokkaaminen ja poistaminen.....	2
3 Kategorian lisääminen, muokkaaminen ja poistaminen.....	3
4 Pelien lisääminen.....	4
5 Pelien suodattaminen, muokkaaminen ja poistaminen.....	4

1 Aloittaminen

1.1 Rekisteröityminen ja kirjautuminen

Ohjelmaan rekisteröityminen ja kirjautuminen tapahtuvat samalta sivulta. Käyttäjänimessä on oltava vähintään 4 merkkiä ja salasanassa vähintään 8 merkkiä. Samalla nimellä ei voi rekisteröityä kuin kerran ja unohtunutta salasanaa ei voi palauttaa.

Pelikirjasto



The screenshot shows a web form titled "Pelikirjasto". It contains two input fields: "Käyttäjänimi *" (Username) and "Salasana *" (Password). Below the password field are two buttons: "Kirjaudu" (Login) and "Rekisteröidy" (Register).

Kuva 1: Kirjautumis-sivu

1.2 Ennen pelin lisäämistä

Ennen kuin voit lisätä pelin tietokantaan, sinun täytyy lisätä kokoelma, johon peli liitetään. Suosittelen myös kategorioiden lisäämistä ennen pelin lisäämistä.

2 Kokoelman lisääminen, muokkaaminen ja poistaminen

Kokoelmat-sivulla voit lisätä, muokata ja poistaa kokoelmia. Kokoelman nimessä on oltava vähintään yksi merkki. Tällä hetkellä saman nimisiä kokoelmia pystyy tekemään, mutta se sekoittaa ohjelman toimintaa. Jos poistat kokoelman, jossa on liitettyjä pelejä, niin kokoelman pelit siirtyvät "Ei kokoelmassa"-nimisen kokoelman alle. Tämä kokoelma ei näy Kokoelmat-sivulla ja oikeasti se on vain lista peleistä, jotka eivät ole enää missään kokoelmassa. Sieltä ne voidaan Pelit-sivulla siirtää toiseen kokoelmaan tai poistaa. Kokoelman nimi muutetaan painamalla ensin halutun rivin kohdalta muokkaa nappia ja sitten nimen muutettuaasi vahvista-nappia. Poistaminen tapahtuu painamalla ensin poista-nappia halutulta riviltä ja sen jälkeen vahvista-nappia.




Pelikirjasto

Pelit	Lisää peli	Kokoelmat	Kategoriat	Kirjaudu ulos
-------	------------	-----------	------------	---------------

Kokoelman nimi:

Kokoelman nimi

Lisää

Kokoelman nimi	Poista	Muokkaa
Nintendo-pelit	✖	
PC-pelit	✖	
PS4-pelit	✖	

Kuva 2: Kokoelmat-sivu

3 Kategorian lisääminen, muokkaaminen ja poistaminen

Kategoriat-sivulla voit lisätä, muokata ja poistaa pelien kategorioita. Kategorian nimessä on oltava vähintään yksi merkki. Tällä hetkellä saman nimisiä kategorioita pystyy tekemään, mutta se sekoittaa ohjelman toimintaa. Kun muutat kategorian nimen, niin kyseisen kategorian nimi muuttuu myös kaikkien pelien tietoihin, joihin se on liitetty. Kun poistat kategorian, niin kyseinen kategoria poistuu kaikkien pelien tiedoista. Kategorian nimi muutetaan painamalla ensin halutun rivin kohdalta muokkaa nappia ja sitten nimen muutettuasi vahvista-nappia. Poistaminen tapahtuu painamalla ensin poista-nappia halutulta riviltä ja sen jälkeen vahvista-nappia.










Pelikirjasto

Pelit	Lisää peli	Kokoelmat	Kategoriat	Kirjaudu ulos
-------	------------	-----------	------------	---------------

Kategorian nimi:

Kategorian nimi

Lisää

Kategorian nimi	Poista	Muokkaa
3. persoona	✖	
Autopeli	✖	
Indie	✖	
MOBA	✖	
Moninpeli	✖	
Pulmapeli	✖	
Roolipeli	✖	
Seikkailu	✖	
Strategia	✖	

Kuva 3: Kategoriat-sivu

4 Pelien lisääminen

Lisää peli -sivulla voit lisätä pelejä kokoelmiin. Pelin nimessä on oltava vähintään yksi merkki ja kokoelma mihin peli halutaan liittää pitää olla tehtynä ja se valitaan pudotusvalikosta. Pelin kuvauksen ja kategoriat voi halutessaan jättää tyhjäksi.

Pelikirjasto				
Pelit	Lisää peli	Kokoelmat	Kategoriat	Kirjautu ulos
Kokoelma: *				
Valitse kokoelma ▼				
Pelin nimi: *				
Pelin nimi				
Pelin kuvaus:				
Pelin kuvaus				
Kategoriat:				
Valitse kategoriat ▼				
<div>Lisää</div>				

Kuva 4: Lisää peli -sivu

5 Pelien suodattaminen, muokkaaminen ja poistaminen

Pelit-sivulla voit etsiä lisäämiäsi pelejä, muokata niiden tietoja ja poistaa niitä. Ensiksi pitää valita kokoelma, minkä pelejä haluat tarkastella. Kokoelman valittuasi, näytölle ilmestyy lista kokoelman peleistä. Voit suodattaa näkyviä pelejä nimen ja kategorioiden perusteella. Jos kirjoitat Etsi-kenttään, niin listalla näkyy vain ne pelit, joissa on nimessä kyseinen merkkijono jossain kohtaa. Jos valitset kategoriafiltteriin kategorioita, listalla näkyy vain ne pelit, jotka kuuluvat kaikkiin valittuihin kategorioihin. Pelien tietoja voi myös muokata muokkaa-napista ja pelin voi poistaa poista-napista samaan tapaan kuin kokoelmia ja kategorioitakin. Pelilista on valmiiksi sivutettuna 10 peliä per sivu, mutta sivulla näkyvien pelien määrää voi lisätä alhaalla olevasta pudotusvalikosta.

Pelikirjasto

Pelit

Lisää peli

Kokoelmat

Kategoriat

Kirjaudu ulos

PC-pelit

Etsi

kategoriafilteri

Pelin nimi	Pelin kuvaus	Pelin kategoriat	Poista	Muokkaa
Commandos 2	old stealth game	Indie, Strategia, Yksinpeli	✕	
Crash Bandicoot N. Sane Trilogy		3D-hyppely, Seikkailu, Toiminta, Yksinpeli	✕	
Crossfire		Indie, Räiskintä, Toiminta	✕	
GTA IV		3. persoona, Moninpeli, Seikkailu, Yksinpeli	✕	
GTA V		3. persoona, Moninpeli, Räiskintä, Toiminta, Yksinpeli	✕	
Half-Life 2		Räiskintä, Toiminta, Yksinpeli	✕	
Peli 1	Kuvaus 1	Indie, MMO	✕	
Peli 2	Kuvaus 2	Autopeli, Indie, MMO	✕	
Peli 3	Kuvaus 32	Autopeli, Moninpeli, Strategia	✕	
Peli 5	Kuvaus 5	Indie, MMO, Moninpeli	✕	

«

⟨

1

2

⟩

»

10

▼

pelä sivulla

Kuva 5: Pelit-sivu