



AZIL ZA PSE

UPUSTVO ZA KORIŠTENJE





1. O aplikaciji

Aplikacija predstavlja informacijski sistem azila za pse. Glavna svrha informacijskog sistema je podrška, automatizacija i povećanje performansi i efikasnosti rada te kontinualno praćenje i evidentiranje svih relevantnih podataka za normalno funkcionisanje ovog sistema.

U aplikaciji se vrši vođenje evidencije o:

- psima,
- zaposlenima,
- klijentima(udomiteljima),
- skladištu lijekova,
- zdravstvenim kartonima i nalazima,
- kavezima

Aplikacija, takođe, pruža nekoliko dodatnih mogućnosti:

- vođenje i generisanje statistike o:
 1. udomljenim psima u azilu,
 2. udomiteljima.



2. Prijava na sistem

The screenshot shows a web browser window titled 'Azil za pse - prijava'. The background is red. At the top center is a small icon of a brown dog. Below it, the text 'Azil za pse' is centered. A horizontal line separates the header from the login form. The form consists of two input fields: the first is labeled 'Korisničko ime' with a person icon, and the second is labeled 'Lozinka' with a padlock icon. Below these fields is a button labeled 'Prijavi se' with a right-pointing arrow icon.

Slika 1. Prijava na sistem


Prijava na sistem je omogućena samo osobama koje imaju uredno evidentiran korisnički nalog (korisničko ime i lozinka). Forma koja se pojavljuje prilikom prijave na sistem sadrži dva tekstualna polja: polje za unos korisničkog imena i polje za unos lozinke (slika 1).

Klikom na dugme "Prijavi se", vrši se proces prijavljivanja na sistem. Ukoliko je kombinacija korisničkog imena i lozinke ispravna, prijava na sistem će odvesti korisnika na glavnu formu. U slučaju neodgovarajućeg unosa korisničkog imena i/ili lozinke korisnik će dobiti obavještenje o neispravnom unosu.



3. Glavna forma

Azil za pse - administratorski dio



Azil za pse

Ime **Rasa** **Pol** **Visina** **Težina** **Datum rođenja**

Pas1	Terijer	M	21	19.3	2017-01-07
Pas2	Bulldog	M	11	12.5	2018-02-10
Pas3	Terijer	Ž	14	17.3	2019-07-20
Pas4	Bulldog	M	52	37.3	2017-10-20
Pas5	Terijer	Ž	48	26.3	2018-11-01
Pas6	Haski	M	25	12.33	2019-02-11
Pas7	Terijer	Ž	45	13.3	2017-03-04
Pas8	Ovcar	M	65	67.3	2018-04-21
Pas9	Terijer	Ž	19	9.3	2017-05-28
Pas10	Ovcar	M	13	7.3	2019-03-19
Pas11	Rasa1	Ž	52	27.3	2017-04-03
Pas12	Terijer	M	83	142.3	2019-01-20
Pas13	Pudlica	Ž	23	142.3	2018-11-08
Pas14	Ovcar	M	54	34.3	2019-03-17
Pas15	Haski	M	63	57.3	2016-04-02
Pas16	Bulldog	Ž	54	13.3	2015-02-20

Unesite rasu za pretragu

Pretraži

Prikaži sve


Prijavljeni korisnik: darko

Odjavi se

Buttons: Dodaj psa, Udomi psa, Dodaj udomitelja, Dodaj kavez, Dodaj lijek, Dodaj nalog, Izmijeni nalog, Generiši statistiku

Slika 2. Glavna forma za administratora

Azil za pse - glavni meni



Azil za pse

Ime **Rasa** **Pol** **Visina** **Težina** **Datum rođenja**

Pas1	Terijer	M	21	19.3	2017-01-07
Pas2	Bulldog	M	11	12.5	2018-02-10
Pas3	Terijer	Ž	14	17.3	2019-07-20
Pas4	Bulldog	M	52	37.3	2017-10-20
Pas5	Terijer	Ž	48	26.3	2018-11-01
Pas6	Haski	M	25	12.33	2019-02-11
Pas7	Terijer	Ž	45	13.3	2017-03-04
Pas8	Ovcar	M	65	67.3	2018-04-21
Pas9	Terijer	Ž	19	9.3	2017-05-28
Pas10	Ovcar	M	13	7.3	2019-03-19
Pas11	Rasa1	Ž	52	27.3	2017-04-03
Pas12	Terijer	M	83	142.3	2019-01-20

Unesite rasu za pretragu

Pretraži

Prikaži sve

Prijavljeni korisnik: stefan

Odjavi se

Buttons: Dodaj psa, Udomi psa, Dodaj udomitelja, Dodaj kavez, Dodaj lijek

Slika 3. Glavna forma za službenika



3. Glavna forma

Ime	Rasa	Pol	Visina	Težina	Datum rođenja
Pas1	Terijer	M	21	19.3	2017-01-07
Pas2	Bulldog	M	11	12.5	2018-02-10
Pas3	Terijer	Ž	14	17.3	2019-07-20
Pas4	Bulldog	M	52	37.3	2017-10-20
Pas5	Terijer	Ž	48	26.3	2018-11-01
Pas6	Haski	M	25	12.33	2019-02-11
Pas7	Terijer	Ž	45	13.3	2017-03-04
Pas8	Ovcar	M	65	67.3	2018-04-21
Pas9	Terijer	Ž	19	9.3	2017-05-28
Pas10	Ovcar	M	13	7.3	2019-03-19
Pas11	Rasa1	Ž	52	27.3	2017-04-03
Pas12	Terijer	M	83	142.3	2019-01-20

Slika 4. Glavna forma za veterinara

U zavisnosti od funkcije korisnika sistema prikazuje se odgovarajuća glavna forma. S obzirom da administrator ima omogućene sve funkcionalnosti kao i ostali korisnici sistema, u nastavku će sve funkcionalnosti biti ilustrovane na formi za administratora.



Dijelovi glavne forme

Ime	Rasa	Pol	Visina	Težina	Datum rođenja
Pas1	Terijer	M	21	19.3	2017-01-07
Pas2	Bulldog	M	11	12.5	2018-02-10
Pas3	Terijer	Ž	14	17.3	2019-07-20
Pas4	Bulldog	M	52	37.3	2017-10-20
Pas5	Terijer	Ž	48	26.3	2018-11-01
Pas6	Haski	M	25	12.33	2019-02-11
Pas7	Terijer	Ž	45	13.3	2017-03-04
Pas8	Ovcar	M	65	67.3	2018-04-21
Pas9	Terijer	Ž	19	9.3	2017-05-28
Pas10	Ovcar	M	13	7.3	2019-03-19
Pas11	Rasa1	Ž	52	27.3	2017-04-03
Pas12	Terijer	M	83	142.3	2019-01-20
Pas13	Pudlica	Ž	23	142.3	2018-11-08
Pas14	Ovcar	M	54	34.3	2019-03-17
Pas15	Haski	M	63	57.3	2016-04-02
Pas16	Bulldog	Ž	54	13.3	2015-02-20

Slika 5. Elementi glavne forme administratora

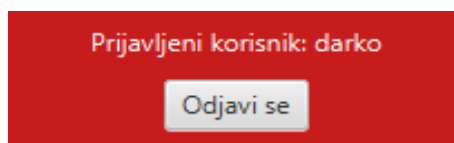
Glavna forma se sastoji iz:

1. Dio forme koji se ne mijenja i prikazuje osnovne informacije o trenutno prijavljenom korisniku i opcija za njegovu odjavu sa sistema,
2. Dio forme na kojem se prikazuju informacije o psima u tabelarnom obliku, čiji sadržaj se mijenja (na osnovu dijela forme 3.),
3. Dio forme za pretragu pasa u azilu na osnovu unijete rase ili prikaz svih pasa koji će biti prikazani u tabeli (na dijelu forme 2.),
4. Dio forme koji ostaje nepromijenjen u toku rada i služi za odabir željenog podsistema za rad.

Ako se glavna forma zatvori, vrši se odjavljivanje zaposlenog. Ako se odabere opcija za odjavu, vrši se odjavljivanje korisnika i prikaz forme za prijavu korisnika.



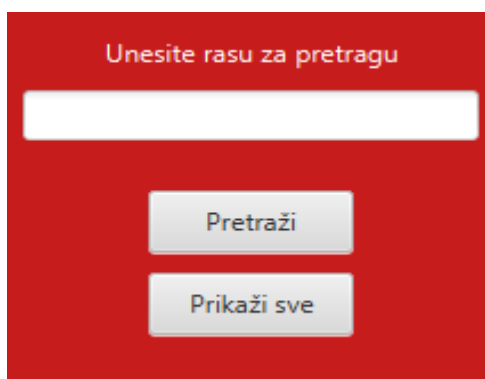
1. Dio sa osnovnim informacijama i opcijom za odjavu



Slika 6. Dio sa informacijom o prijavljenom korisniku i opcija za odjavu

U ovom dijelu glavne forme su prikazani korisničko ime korisnika i dugme za odjavu. Klikom na dugme “Odjavi se”, gasi se glavna forma trenutnog korisnika i pojavljuje se forma za prijavu na sistem koja je opisana prethodno (Slika 1).

2. Dio forme sa pretragom i opcijom za prikaz



Slika 7. Dio sa pretragom

Ovim dijelom glavne forme manipulišemo sadržajem tabele. Unosom rase i klikom na dugme “Pretraži” dobijamo pse sa traženom rasom. Pored opcije za prikaz pasa sa željenom rasom dostupna je i opcija za prikaz svih pasa u azilu, klikom na dugme “Prikaži sve”.



3. Dio forme za prikaz osnovnih informacija o psima

Ime	Rasa	Pol	Visina	Težina	Datum rođenja
Pas1	Terijer	M	21	19.3	2017-01-07
Pas2	Buldog	M	11	12.5	2018-02-10
Pas3	Terijer	Ž	14	17.3	2019-07-20
Pas4	Buldog	M	52	37.3	2017-10-20
Pas5	Terijer	Ž	48	26.3	2018-11-01
Pas6	Haski	M	25	12.33	2019-02-11
Pas7	Terijer	Ž	45	13.3	2017-03-04
Pas8	Ovcar	M	65	67.3	2018-04-21
Pas9	Terijer	Ž	19	9.3	2017-05-28
Pas10	Ovcar	M	13	7.3	2019-03-19
Pas11	Rasa1	Ž	52	27.3	2017-04-03
Pas12	Terijer	M	83	142.3	2019-01-20
Pas13	Pudlica	Ž	23	142.3	2018-11-08
Pas14	Ovcar	M	54	34.3	2019-03-17
Pas15	Haski	M	63	57.3	2016-04-02
Pas16	Buldog	Ž	54	13.3	2015-02-20

Slika 7. Dio sa informacijama o psima

U ovom dijelu je prikazana tabela sa informacijama o psima u azilu. Jedan unos u tabeli predstavlja i opisuje jednog psa. Karakteristike koje opisuju psa su ime psa, rasa psa, pol psa, njegova visina i težina, i datum rođenja.



4. Dio forme za odabir zeljenog podsistema



Slika 9. Dio sa opcijama

U ovom dijelu glavne forme su dostupne funkcionalnosti kojim se biraju odgovarajući podsistemi za rad. Na slici 9. su prikazane opcije dostupne administrator.

U zavisnosti od korisnika dostupne opcije se razlikuju na sljedeći način:

- Veterinaru je dostupna opcija “Pregledaj psa”,
- Službeniku su dostupne opcije “Dodaj psa”, “Udomi psa”, “Dodaj udomitelja”, “Dodaj kavez” i “Dodaj lijek”,