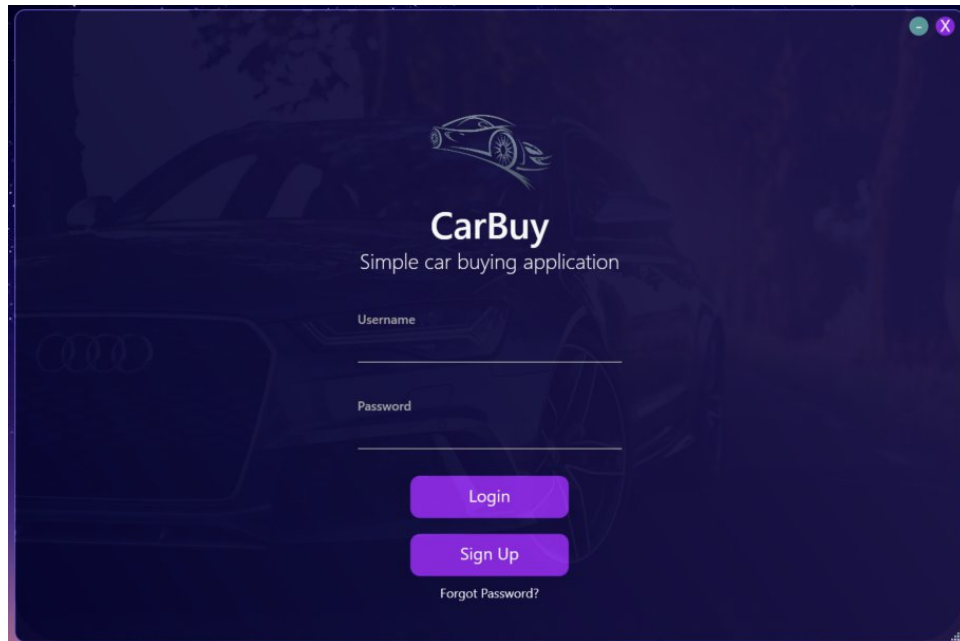
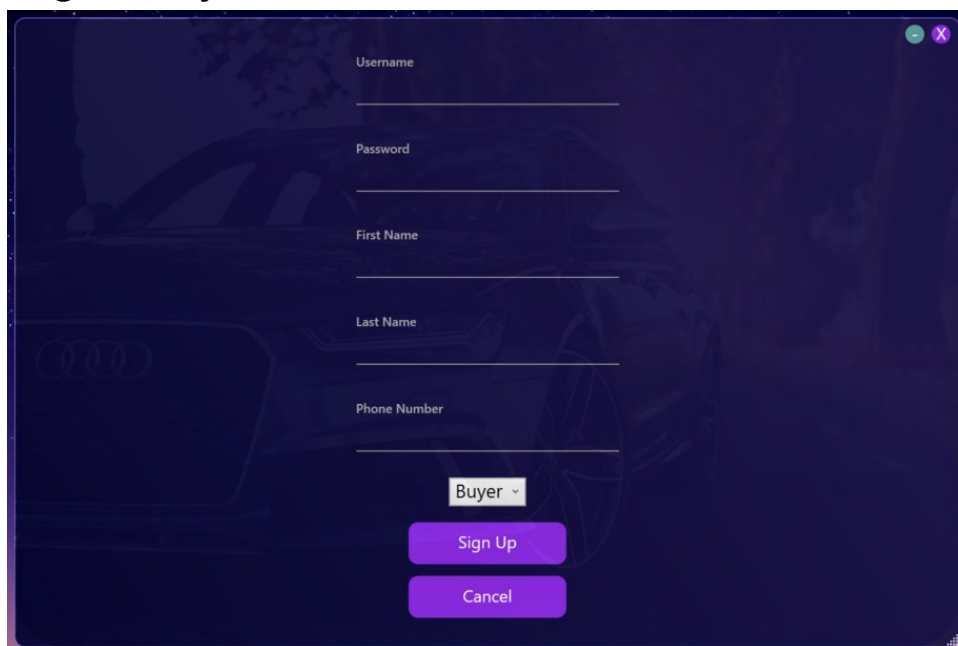


# Car Buy

Car Buy je WPF aplikacija za kupovinu i prodaju automobila. Aplikacija se sastoji iz dva tipa korisnika, kupca i prodavca. Pri pokretanju aplikacije dobijamo sledeći ekran:



Klikom na dugme Sign Up prelazimo na formu za registraciju.

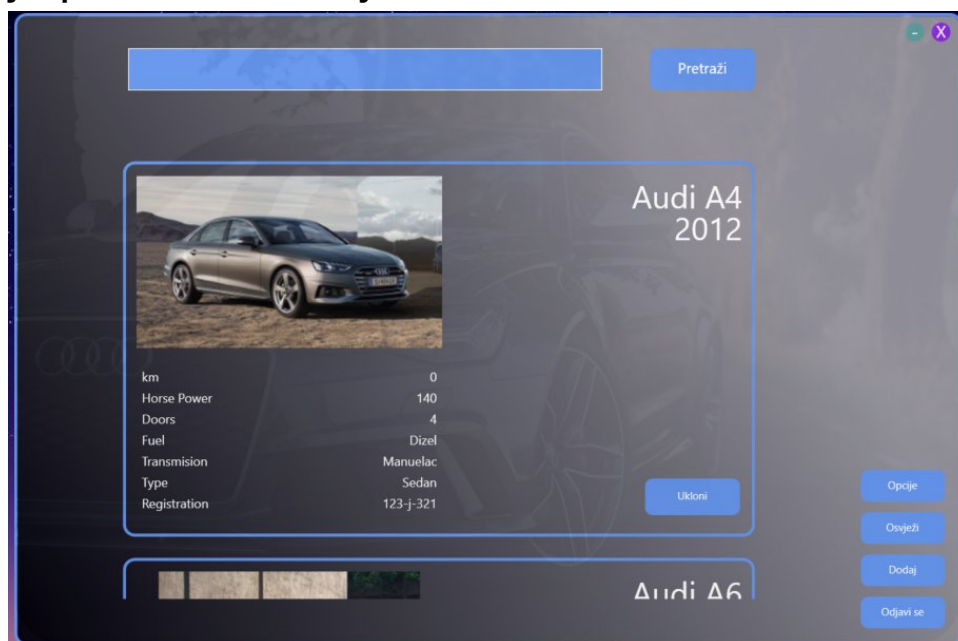


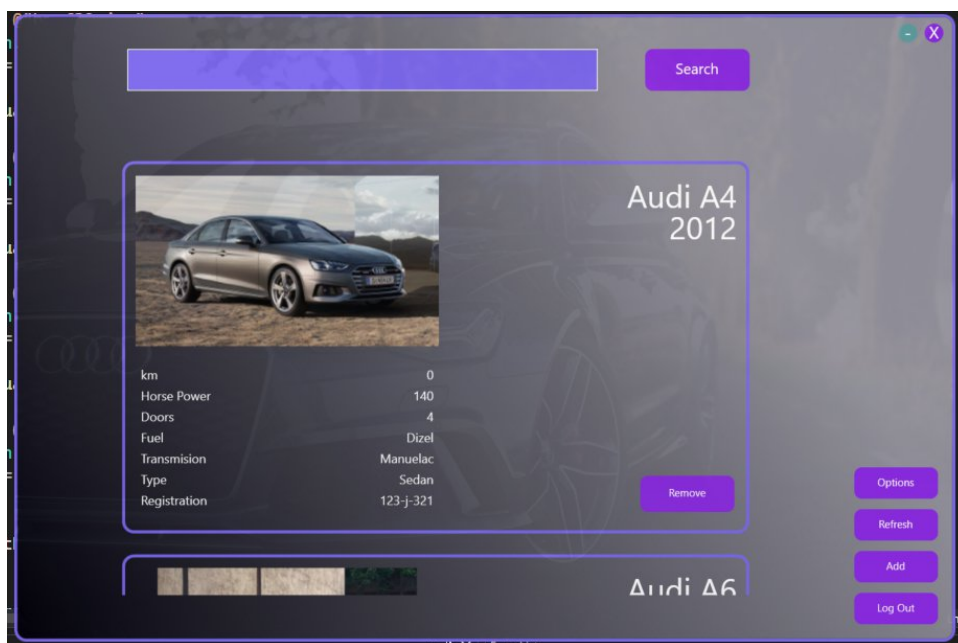
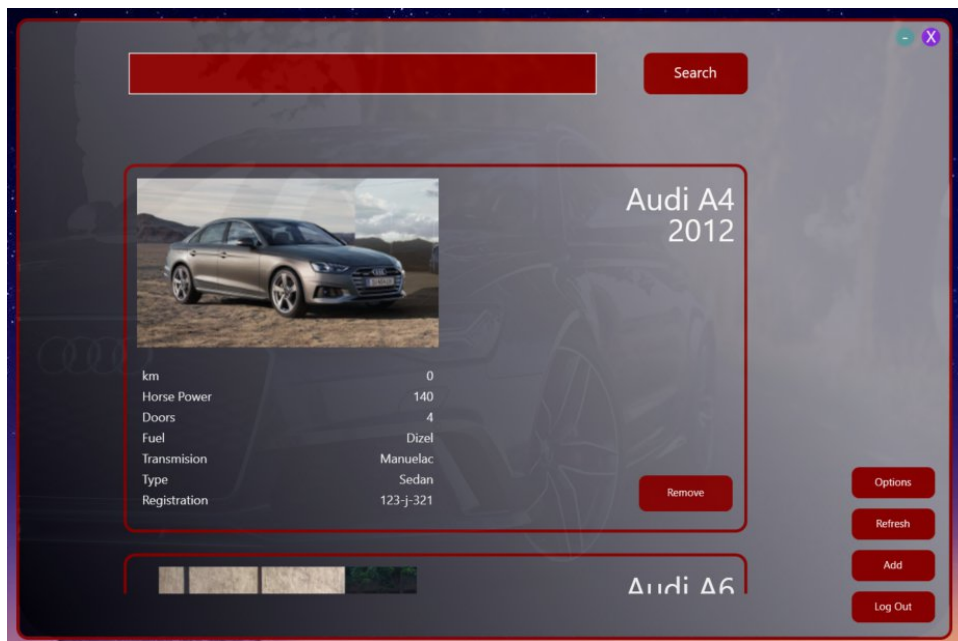
Pored osnovnih informacija korisnik takođe bira svoju ulogu odnosno Buyer ili Seller. Klikom na dugme Sign Up u formi za registraciju ukoliko je username jedinstven, password duži od 4 karaktera, ime i prezime ne sadrže brojeve, broj telefona ne sadrži slova i slične provjere ispunjene korisnik je uspješno registrovan i unesen u bazu podataka.

Naravno klikom na dugme Cancel vraća se na početni meni.

Takođe nakon uspješne registracije korisnik je vraćen na početni meni i od njega se očekuje da izvrši prijavu sa novokreiranim nalogom.

Ukoliko korisnik unese ispravan username i password on će klikom na Login biti proslijeđen na jednu od dvije forme u zavisnosti od toga da li je kupac ili prodavac. U slučaju da je prodavac dobija sledeći ekran:





U zavisnosti od odabrane teme ekran prodavca će izgledati kao sa neke od slika. Pri prvom ulasku u aplikaciju biće mu prikazana sva njegova auta koja posjeduje.

Prodavac ima priliku da pretraži svoja vozila po modelu (A class, C class, E class, a4, a5, a6, f10, f30) i po nazivu brenda (Mercedes, Audi, BMW).

Takođe može da ukloni svako od svojih vozila klikom na Remove.

Klikom na Refresh može da osvježi sva svoja dostupna vozila u slučaju da je neko vozilo uklonjeno ili da želi ponovo da vidi sva vozila koja posjeduje.

Klikom na dugme Add dobija formu za dodavanje novog vozila:



Car Brand Mercedes ▾

Model \_\_\_\_\_

Mileage \_\_\_\_\_

Horse Power \_\_\_\_\_

Transmission Auto ▾

Type Sedan ▾

Registration \_\_\_\_\_

Seats 5 ▾

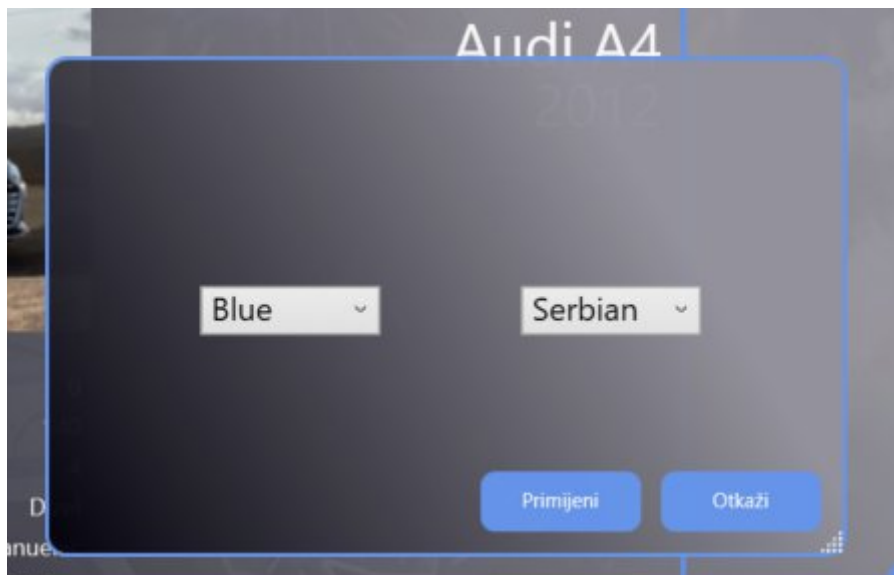
Fuel Diesel ▾

Doors 4 ▾

Make Year \_\_\_\_\_

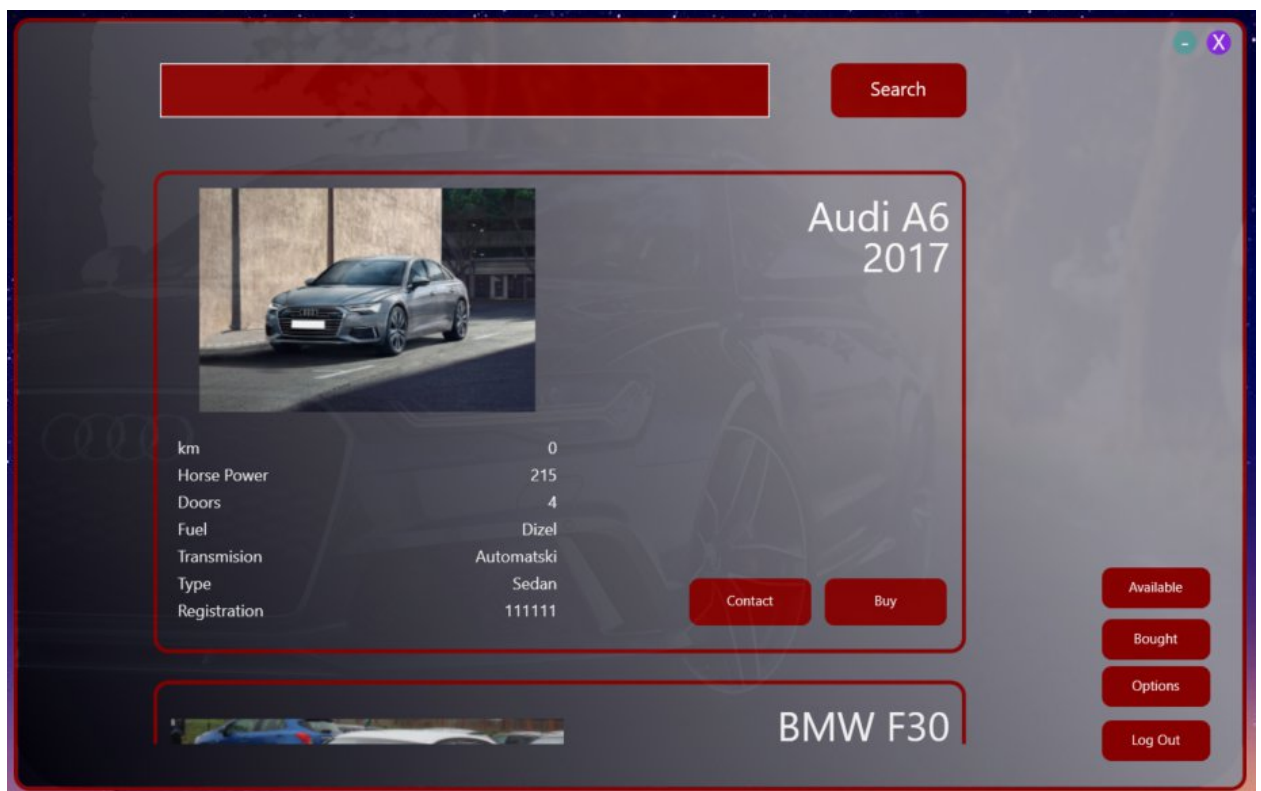
Ukoliko unese adekvatne podatke i klikne dugme Add, dodaće novo vozilo i to će biti uneseno u bazu, naravno na dugme Cancel otkazuje dodavanje. Aplikacija podržava samo dodavanje gore navedenih modela i brendova.

Klikom na dugme Options dobija prozor sa opcijama da promijeni jezik (Srpski i Engleski) i temu (Red, Blue, Default).

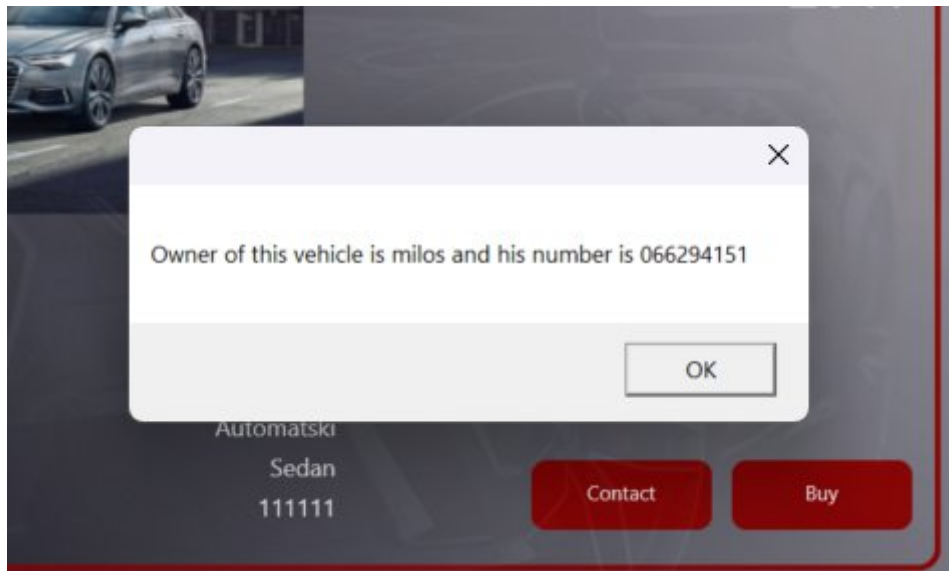


Klikom na Log Out se odjavljuje sa svog naloga i vraća se na glavni meni.

U slučaju da je korisnik Kupac otvara mu sledeći prozor:



Analogno prodavcu ovaj prozor će tematski izgledati slično u zavisnosti od teme koju je odabrao kupac. Pri prijavi kupcu su prikazana sva dostupna vozila od svih prodavaca. Klikom na dugme Contact on dobija i informaciju o tome ko je vlasnik odnosno prodavac i njegov broj telefona.



Takođe klikom na dugme Buy kupac može kupiti vozilo pri čemu će ono biti uklonjeno sa liste dostupnih vozila.

Kupac takođe može da pretraži sva dostupna vozila unoseći model ili naziv brenda u Search bar i klikom na dugme Search.

Ponovni prikaz svih dostupnih vozila uvijek može dobiti klikom na Available dugme ili klikom na dugme Search kada je Search bar prazan.

Automobile koje je do sada kupio može pregledati klikom na dugme Bought.

Ako nakon pregleda kupljenih vozila kupac želi da pregleda ponovo dostupna vozila potrebno je da klikne na dugme Available ili da izvrši pretragu.

Klikom na dugme Options kupac dobija iste opcije kao i prodavac za promjenu teme i jezika.

Log Out takođe kupca vraća na glavni meni.