

Plataforma Transaccional de Libranzas

MANUAL PARA
LA ENTIDAD
PAGADORA



Secretarías de Educación

Tabla de contenido

| | |
|---|-----------|
| Introducción | 3 |
| Finalidad | 4 |
| ¿FUNCIÓN DEL USUARIO CON ROL ADMINISTRADOR? | 5 |
| Sincronizar Operadores de Libranza:..... | 9 |
| Envío de mensajes por medio de la plataforma SYGNUS – HUMANO a los operadores de libranza..... | 10 |
| Reportes..... | 12 |
| Creación de usuarios SYGNUS - HUMANO para la Entidad Pagadora | 13 |
| ¿FUNCIÓN DEL USUARIO CON ROL OPERADOR? | 16 |
| Configuración operadores de libranzas | 18 |
| Consulta de novedades registradas a un beneficiario por medio de SYGNUS - HUMANO..... | 27 |
| Reportes..... | 27 |
| Creación de usuarios SYGNUS - HUMANO para la Entidad Pagadora | 29 |
| ¿FUNCIÓN DEL USUARIO CON ROL AUDITOR? | 32 |
| Reportes:..... | 33 |

Introducción

La Plataforma Transaccional de Libranzas, establece un procedimiento estándar único para el envío, aprobación y visado de las libranzas integrado directamente al Sistema de Información de Recursos Humanos – Humano. Permitiendo adaptar su proceso de libranzas a la normatividad vigente, a través del uso de herramientas tecnológicas, facilitando y agilizando los procesos tanto para la entidad, protección para el beneficiario y autonomía para los operadores de libranza.

Dentro de las ventajas se encuentran:

- ✓ Define claramente el proceso para la recepción, envío y aprobación de los descuentos por libranza que son presentados cada mes a la nómina de la entidad pagadora.
- ✓ Dar agilidad y transparencia en el manejo de la información de las libranzas.
- ✓ Consultar la capacidad de endeudamiento en tiempo real de los beneficiarios con previa autorización.
- ✓ Autorización digital de los beneficiarios para consultar su información personal.
- ✓ Establecer un equilibrio que dé igualdad de condiciones a todos los actores del proceso de libranza.
- ✓ Auditoria en línea y tiempo real para el proceso de recepción de novedades.
- ✓ Evitar el envío de medios magnéticos en formatos fácilmente modificables, minimizando así el riesgo de manipulación indebida de sus datos.
- ✓ Dar transparencia y eficiencia de los procedimientos al interior de las Entidades Pagadoras.

Finalidad

El objetivo de este documento es que la Entidad Pagadora conozca los diferentes roles que tiene dentro de la Plataforma Transaccional de Libranzas y la función que cumple cada uno. Así mismo delimitar claramente que funciones se encuentran bajo su responsabilidad a fin de gestionar y auditar de una mejor manera el proceso de reporte de novedades de libranza.

¿FUNCIÓN DEL USUARIO CON ROL ADMINISTRADOR?

El usuario administrador de la plataforma, asignado a la Entidad Pagadora, tiene como objetivo la configuración del sistema.

Las principales funciones son:

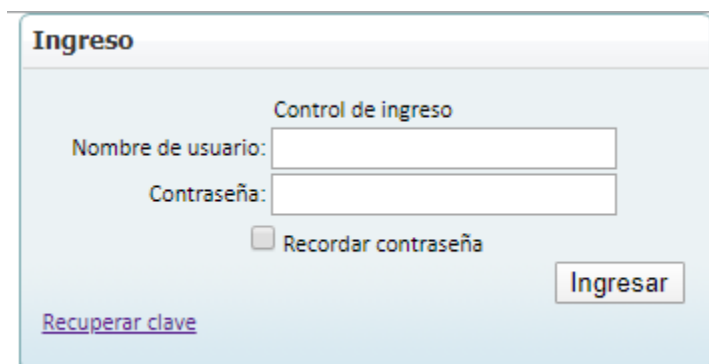
- La creación o edición de plantillas o noticias por medio de la plataforma.
- Sincronización de operadores de libranzas o terceros.
- Notificación a operadores de libranza por medio de la plataforma.
- Creación de usuarios en la Plataforma Transaccional al interior de la entidad pagadora y asignación de permisos.

1. **Iniciar Sesión:** La url para el ingreso a la plataforma SYGNUS – HUMANO es <https://www.sygnus.co/PlataformaSygnus/>. Debe seleccionar la nómina que corresponda.



Debe ingresar con el usuario y clave asignados por el grupo de asistencia técnica o los asignados por el responsable del proceso. Por seguridad cambie periódicamente las claves de acceso. Recuerde que el menú principal siempre cambia de acuerdo el rol asignado a cada usuario.

Plataforma Transaccional de Libranzas



Ingreso

Control de ingreso

Nombre de usuario:

Contraseña:

☐ Recordar contraseña

[Recuperar clave](#)

Ingresar

Al darle clic en “ingresar” encontrara las siguientes opciones del menú principal una vez ingrese con un usuario de rol administrador.



A continuación, se explica cada una de las opciones del menú en general:





1. **Inicio:** Esta opción se utiliza para ir a la página principal de inicio del sistema la cual contiene información principal como información del sistema, publicidad entre otras.
2. **Configuraciones:** en esta opción el menú se configura la aplicación para la entidad Pagadora, las opciones varían de acuerdo con los permisos asignados a cada usuario, esta opción del menú puede contener los siguientes submenús:

A. Configuración de contenidos:

Una plantilla es un imagen o noticia que se publica en la plataforma SYGNUS - HUMANO, para que cualquier persona que ingresa pueda consultarla. El sistema permite configurar varias plantillas y activar la de su preferencia. A través de esta opción se crea, edita y elimina las plantillas.

Contenido de la plantilla

Suministre la información correspondiente al contenido de la plantilla seleccionada

| Nuevo | | | Nuevo | Editar | Eliminar | Id | Título | Detalle | Comentarios | Imagen | Activa |
|-------|--|--|---|---|---|-------|---------------------|------------------------------------|---|---|-------------------------------------|
| | | | | | | | | | | | <input type="checkbox"/> |
| | | |  |  |  | 12050 | Bienvenido a SYGNUS | NorthWay Services S.A.S - Colombia | La empresa North Way services se complace en darle la bienvenida en el Sistema Integrado de Gestión de Libranzas Unificado SYGNUS para de ayudarlo eficientemente en su proceso de administración de libranzas mediante el uso de las herramientas tecnol |  | <input checked="" type="checkbox"/> |

Adicionar detalle de plantilla

Suministre la informmación correspondiente a los detalles de la plantilla seleccionada el cual se conviente en contenido de la plantilla

Título: *

Detalle:

Contenido:

Imagen: Ningún archi...seleccionado

Activa ☐

- ✓ **Título:** El nombre que quiere que aparezca al inicio de la imagen.
- ✓ **Contenido:** Resumen de la informacion que quiere trasnmitir.
- ✓ **Detalle:** Informacion especifica del proceso a notificar.
- ✓ **Imagen:** Debe adjuntar la imagen de su preferencia en formato jpg.

- ✓ **Activa:** Si desea que sea visible para todos de marcar la casilla, de lo contrario debe estar deshabilitada.

Título

Nómina

ABRIL 2020

Comentarios

Recepción de Novedades de Libranza desde el 16/03/2020 hasta el 07/04/2020.

Imagen



Detalle


Recepción descuentos para Entidades Priorizadas desde el 16/03/2020. Operadores de Libranzas desde el 17/03/2020 hasta el 07/04/2020 (16:00 hrs). Registro de Compras de Cartera hasta el 04 de abril.

B. Operadores de Libranzas:

- Listado de Operadores de Libranza:** Aquí encontrara la información general de todos los operadores de libranza sincronizados en el sistema. Igualmente puede consultar el estado de cada uno de ellos.

| Información de operadores de libranza | | | | | | | | | | | | | |
|---|--------------------------|--------------------------|----|-----------|----|-------------|--------------------------|-------------|------------|-----|------|--------------------------|----------------------|
| Información de los operadores de libranza registrados en el sistema | | | | | | | | | | | | | |
| # | Entidades pagadoras | Tipo Tercero | Id | Nit | DV | Nombre | Dirección | Ciudad | Teléfonos | Fax | Mail | Dirección URL | Nombre Representante |
| Activo | Priorizado | Logotipo | | | | | | | | | | | |
| <input type="checkbox"/> | <input type="checkbox"/> | <input type="checkbox"/> | | | | | | | | | | | |
| <input type="checkbox"/> | <input type="checkbox"/> | <input type="checkbox"/> | 2 | 900377443 | 2 | Buen Futuro | CLL 41 N 43-32 LO 2 | Bogota, D.C | 3402106 | | | http://www.google.com.co | |
| <input checked="" type="checkbox"/> | <input type="checkbox"/> | <input type="checkbox"/> | 4 | 819006425 | 5 | Coopdasoca | ND | Bogota, D.C | 0 | 0 | | | |
| <input checked="" type="checkbox"/> | <input type="checkbox"/> | <input type="checkbox"/> | 3 | 900419526 | 1 | COOSERVAGRO | CRA. 8 CL 26BIS-10 LOCAL | Bogota, D.C | 4200217 | | | | |
| <input checked="" type="checkbox"/> | <input type="checkbox"/> | <input type="checkbox"/> | 1 | 900659892 | 7 | SOLFINANZAS | CALLE 41 no. 43-35 | Bogota, D.C | 3215324474 | 0 | | | |

ii. Estado de Operadores de Libranza:

Por esta opción puede consultar los operadores de libranza sincronizados en SYGNUS - HUMANO y el estado de cada uno. La casilla concepto en ok  , significa que el operador de libranza tiene asignado un código

de concepto y la casilla clave en estado ok  significa que se le creo el usuario correspondiente.

La casilla Notas  permite registrar información puntual, como observaciones a cada entidad.

| Registro de operador de libranza | | | | | | |
|---|---|------|----------------------|---|---|----------------------|
| Aprobar el registro de operador de libranza a la entidad pagadora | | | | | | |
| # | Notas | Logo | Nombre | Concepto | Clave | Estado |
| | <input type="text"/> | | <input type="text"/> | <input type="text"/> | <input type="text"/> | <input type="text"/> |
| |  | | SOLFINANZAS |  |  | Habilitado |
| |  | | Buen Futuro |  |  | Habilitado |
| |  | | COOSERVAGRO |  |  | Habilitado |
| |  | | Coopdasoca |  |  | Habilitado |

iii. Sincronizar Operadores de Libranza:

SIEMPRE que se cree un operador y se habilite un periodo para reportar libranzas en HUMANO, el usuario administrador deberá ingresar a esta opción y darle clic en “**Sincronizar**”.

Procedimiento para sincronizar operadores de libranza

Sincronizar operadores de libranza habilitados en el sistema Humano

Sincronizar
Cancelar

Plataforma Transaccional de Libranzas

- C. **Buzón:** Con esta opción la Entidad Pagadora podrá enviar mensajes vía plataforma, a un tercero en específico como a todos los terceros registrados. Estos, podrán consultarlos cada vez que ingresen con el usuario asignado en la opción de Buzón de Información > Mensajes Sin Leer.
- **Inbox:** Registro de todas las notificaciones realizadas a los operadores de libranza por medio de la plataforma SYGNUS - HUMANO.
 - **General:** Se envía un mensaje a todos los operadores registrados en la plataforma.
 - **Personalizado:** Se envía un mensaje a un operador de libranza en específico.

Buzón de información para terceros
Buzón de información para terceros

Seleccione la operadora
"GRUPO DE OFICIALES CARAB"

Inbox General Personalizado

| # | Id | Nombre | Descripción | Link de Descarga | Entidad | Operadora | Fecha | Leído | Imagen |
|--------------------|----|--------|-------------|------------------|---------|-----------|-------|-------|--------|
| No data to display | | | | | | | | | |

Envío de mensajes por medio de la plataforma SYGNUS – HUMANO a los operadores de libranza

Usted puede enviar un documento por medio de la plataforma SYGNUS - HUMANO para que el operador lo descargue una vez este logeado con el usuario asignado. Esta opción solo aplica para operadores de libranza.

General: Formato de registro para el envío de la notificación a todos los operadores de libranza.

Buzón de información para terceros
Buzón de información para terceros

Seleccione la operadora
"COOPERATIVA INTEGRAL BOI" ▼

Inbox General Personalizado

Información del Mensaje

Nombre

Descripción

Link de Descarga

Imagen URL

- ✓ **Nombre:** El título del mensaje.
- ✓ **Descripción:** Resumen del contenido de la notificación.
- ✓ **Link de descarga:** Debe pegar el link previamente configurado para la descarga del archivo en PDF.
- ✓ **Imagen:** Url de la imagen que sea que el operador observe antes de abrir el documento.

Personalizado: Con esta pestaña podrá enviar un mensaje a un Operador de Libranza o Tercero de manera individual. Debe seleccionar la entidad operadora a la cual desea enviar la notificación y diligenciar la información solicitada.



Haciendo clic sobre este icono permite crear un nuevo mensaje.



Haciendo clic sobre este icono permite editar la plantilla seleccionada y creada previamente.



Haciendo clic sobre este icono permite eliminar definitivamente la plantilla.

Buzón de información para terceros
Buzón de información para terceros

Seleccione la operadora

DEMO = 9565



| # | Id | Fecha | Nombre | Descripción | Link de Descarga | Imagen | Entidad | Operadora | Revisado |
|---|----|-------|--------|-------------|------------------|--------|---------|-----------|----------|
| | | | | | | | | | |

Fecha Nombre

Descripción Link de Descarga

Imagen Entidad

Operadora Revisado ☐

Los iconos, , Guardar, , regresar, se usan para administrar los registros.

3. Reportes

- A. **Libranzas:** Informe de las libranzas cargadas por operador seleccionado y por periodos. Ingreso (sustitución) y Retiro.
- B. **Estadísticas de Libranzas:** informe estadístico de las novedades registradas por operador seleccionado. Para la vigencia y periodo seleccionado.
- C. **Libranzas por Operador de Libranza:** Consolidado de las novedades de Ingreso y retiro reportadas por todos los operadores para un periodo seleccionado.
- D. **Libranzas Auditadas Recibidas:** Novedades de ingreso (aprobadas y no aprobadas) cargadas por un operador seleccionado.
- E. **Reporte de Operadores Bloqueados por Paz y Salvos Pendientes:** Información al cierre del periodo
- F. **Reporte de Operadores Bloqueados por RUNEOL:** Información a la fecha de generación del informe.

4. Seguridad:

Con esta opción usted podrá administrar usuarios, asignar permisos y restaurar claves.

- A. **Cambiar Clave:** Podrá cambiar la clave asignada al usuario logeado.

Cambiar clave

Esta página le permite cambiar la clave, debe tener en cuenta que la nueva clave debe contener un mínimo de 6 caracteres incluyendo símbolos y números

Cambiar tu clave

clave

New Password:

Confirmar nueva clave

- B. **Usuario del Sistema de la Pagadora:** Aquí podrá crear nuevos usuarios con rol administrador, cambiar clave de usuarios y hacer restauración de claves de usuarios individualmente.

Usuarios del sistema

Información de usuarios registrados en el sistema

Nuevo usuario
Restaurar clave

| Eliminar | Nombre Usuario | Usuario Bloqueado | Nombre Entidad | Permisos |
|----------|------------------------------|--------------------------|-------------------------------|----------------------|
| | <input type="text"/> | <input type="text"/> | <input type="text"/> | <input type="text"/> |
| | opecapacitacion@cap.gov.co | <input type="checkbox"/> | ENTIDAD PAGADORA CAPACITACIÓN | |
| | admincapacitacion@gov.co | <input type="checkbox"/> | ENTIDAD PAGADORA CAPACITACIÓN | |
| | admincapacitacion@cap.gov.co | <input type="checkbox"/> | ENTIDAD PAGADORA CAPACITACIÓN | |

Creación de usuarios SYGNUS - HUMANO para la Entidad Pagadora

Por medio la opción de **Seguridad/ Usuarios del sistema** puede crear nuevos usuarios de acuerdo con el rol requerido.

- A. Usuarios de sistema de la pagadora: Con esta opción puede consultar los usuarios creados por la entidad pagadora y los permisos asignados.

Usuarios del sistema

Información de usuarios registrados en el sistema

Nuevo usuario
Restaurar clave

| Eliminar | Nombre Usuario | Usuario Bloqueado | Nombre Entidad | Permisos |
|----------|----------------------|----------------------|----------------------|----------------------|
| | <input type="text"/> | <input type="text"/> | <input type="text"/> | <input type="text"/> |

Con la opción “**Nuevo Usuario**” puede crear nuevos usuarios para la entidad pagadora.

El formulario, titulado "Nuevo usuario", contiene la instrucción: "Registre la información del nuevo usuario en los campos correspondientes". Los campos de entrada son:

- Nombre de usuario:
- Contraseña:
- Confirmar contraseña:
- Correo electrónico:
- Pregunta de seguridad:
- Respuesta de seguridad:
- Seleccione el rol: (menú desplegable con la opción "AdministradorEntidad" seleccionada)

Debajo de los campos hay un botón que dice "Crear Usuario".

- ✓ **Nombre de usuario:** nombre del usuario que debe registrar siempre para ingresar a la plataforma.
- ✓ **Contraseña:** contraseña temporal para ese usuario. Mínimo 6 caracteres entre letras, números y símbolos.
- ✓ **Confirmar contraseña:** debe registrar nuevamente la contraseña para validarla.
- ✓ **Correo electrónico:** correo del usuario que será utilizado para la restauración de la contraseña.
- ✓ **Pregunta de seguridad:** debe registrar una pregunta que recuerde. Esta será usada en el proceso de restauración de la contraseña.
- ✓ **Respuesta de seguridad:** texto que para el usuario es el registro correcto.
- ✓ **Seleccione el rol:** En el sistema existe tres roles. (administrador- operador – auditor). Debe seleccionar el correspondiente para el usuario correspondiente. Por último, clic en “crear usuario”.

Una vez creado el usuario usted puede asignarle los permisos especiales, solo si lo requiere.

Usuarios del sistema

Información de usuarios registrados en el sistema

[Nuevo usuario](#) [Restaurar clave](#)

| Eliminar | Nombre Usuario | Usuario Bloqueado | Nombre Entidad | Permisos |
|----------|------------------------|--------------------------|----------------------|----------|
| | <input type="text"/> | <input type="text"/> | <input type="text"/> | |
| | pruebaauditorpagaduria | <input type="checkbox"/> | | |
| | admindcasurpruebas | <input type="checkbox"/> | | |
| | adminpagaduria | <input type="checkbox"/> | | |

Page 5 of 5 (43 items) < Prev 1 2 3 4 **5** Next >

Se debe habilitar ☒ o deshabilitar ☐ la opción correspondiente y guardar los cambios.

Con la opción **“Restaurar Clave”** podrá realizar la restauración del usuario solicitado. La nueva contraseña se enviará al correo registrado inicialmente.

Restaurar clave

Restauración de la clave de los usuarios registrados en el sistema

¿ Olvidaste tu password ?

Ingresa el nombre de usuario para recibir tu password.

Nombre de usuario:

¿FUNCIÓN DEL USUARIO CON ROL OPERADOR?

El usuario con rol operador de la plataforma, asignado a la Entidad Pagadora, tiene como objetivo la auditoria del proceso de reporte de novedades.

Dentro de las principales funciones se encuentran:

- Configurar operadores de libranza
- Auditar el reporte de novedades por medio de la plataforma SYGNUS - HUMANO.
- Revisar el proceso de compras de cartera.

A continuación, encontrara el menú principal que muestra la plataforma una vez ingrese con un usuario con rol Operador.



A continuación, se explica cada una de las opciones del menú en general:

1. **Inicio:** Este link se utiliza para ir a la página principal de inicio del sistema la cual contiene información principal como información del sistema, publicidad entre otras.
2. **Configuraciones:** en esta opción el menú se configura lo referente a la Entidad Pagadora, el Operador de Libranza y el Beneficiario.

A. Configuración de la Entidad Pagadora:

Configuración de la entidad pagadora

Información correspondiente a la configuración de la entidad pagadora y requerimientos funcionales de los procesos internos

Nuevo

| Nuevo | Editar | Eliminar | Calendario | Id | Salario Minimo | Activo | Año de Vigencia | Valor Margen | Terminos y condiciones |
|---|---|---|---|----|----------------|-------------------------------------|-----------------|--------------|---|
|  |  |  |  | 21 | \$ 644.350,00 | <input checked="" type="checkbox"/> | 2015 | \$ 0,00 | Estos son los términos y condiciones..... |

En esta ventana se consulta el calendario con las fechas de inicio y finalización de registro de libranzas, el valor del salario mínimo, valor margen, el contenido de los términos y condiciones del uso de la plataforma que se muestra a los beneficiarios cuando realizan procesos en SYGNUS - HUMANO. Debe existir un registro para la vigencia actual.

En la ventana de configuración, es posible crear un nuevo registro, editar o eliminar un registro existente, siempre y cuando no existan transacciones en la base de datos que hagan mención del registro a eliminar.

Los iconos Nuevo, Editar y Eliminar son iguales a los usados en la ventana de plantillas.



Haciendo clic en el icono del calendario  se abre una ventana en donde se puede consultar los periodos de ingreso de libranzas y el estado.

Calendario de libranzas

Generar un calendario de libranzas, garantiza la recepción de libranzas en fechas calendario estipuladas por el administrador de la entidad

Configuración


| Id | Descripción | Codigo Nomina Humano | Fecha Inicio | Fecha Final | Fecha Priorizados | Cerrado | Activo |
|----|----------------------|----------------------|--------------|-------------|-------------------|--------------------------|-------------------------------------|
| 1 | Libranzas Marzo 2020 | 20200331 | 01/05/2020 | 31/07/2020 | 01/05/2020 | <input type="checkbox"/> | <input checked="" type="checkbox"/> |

Los iconos  Nuevo,  Editar y  Eliminar se usan para administrar los registros.

Configuración operadores de libranzas

B. Operador de Libranza:

- I. Configuración de Operadores de Libranza: En esta opción el administrador de la entidad Pagadora configura las entidades que están activas y las que no.

El icono  "Editar", el icono  "Guardar" y el icono  "Cancelar" se usa para administrar los registros.



Configuración de permisos de operadores de libranza

Aquí podrá realizar la configuración de las distintas opciones que se le pueden activar o desactivar a un operador de libranza


| # | Id | Nombre | Activo |
|---|----------------------|----------------------|----------------------|
| | <input type="text"/> | <input type="text"/> | <input type="text"/> |
| | 10492 | SEGUROS BOLIVAR | ✓ |

Id Nombre

Activo ☒



 



- II. **Listado de Operadores de Libranza:** Aquí encontrará la información de todos los operadores de libranza registrados en el sistema. Igualmente puede consultar el estado de cada uno de ellos.


| Información de operadores de libranza | | | | | | | | | | | | | |
|---|---|-------------------|-------|-------|----|------------|-------------------|-------------|-----------|--------|----------------------------------|---------------|----------------------|
| Información de los operadores de libranza registrados en el sistema | | | | | | | | | | | | | |
| # | Entidades pagadoras | Tipo Tercero | Id | Nit | DV | Nombre | Dirección | Ciudad | Teléfonos | Fax | Mail | Dirección URL | Nombre Representante |
| | | | | | | | | | | | | | |
| |  | Entidad Comercial | 10501 | 89030 | 4 | 1011 Banco | Cra 4 No 7-61 P-3 | Bogota, D.C | 886111 | 433333 | bancooccidentecap@mailinator.com | | Sergio |
| | | | | | | | | | | | | | ✓ |

Plataforma Transaccional de Libranzas

- III. **Estados de Operadores de Libranza:** Podrá consultar el estado (habilitado e inhabilitado) de cada operador de libranza. Además, permite dejar una nota o observación para cada Operador de Libranza.

La casilla concepto en ok , significa que el operador de libranza tiene asignado un código de concepto y la casilla clave en estado ok  significa que se le creó el usuario correspondiente.

El icono  significa que no tiene código de descuento asignado y el icono  significa que el operador de libranza no tiene creadas las credenciales de acceso.

La casilla Notas  permite registrar información puntual, como observaciones a cada entidad.

| Registro de operador de libranza | | | | | | |
|---|---|---|---|---|---|------------|
| Aprobar el registro de operador de libranza a la entidad pagadora | | | | | | |
| # | Notas | Logo | Nombre | Concepto | Clave | Estado |
| |  |  | CLUB SUBOFICIALES POLICIA NACIONAL CLUSUPOL |  |  | Habilitado |
| |  |  | CLINICA ODONTOLOGICA SANTAFE DE BOGOTA |  |  | Habilitado |
| |  |  | ASOCIACION DEL DEPARTAMENTO DEL CAUCA |  |  | Habilitado |
| |  |  | ASOCIACION NORTESANTANDEREANA DE SUBOF SOSTENIMIENTO ASONORTSUBRE |  |  | Habilitado |
| |  |  | EMERMEDICA S.A. |  |  | Habilitado |
| |  |  | COOPERATIVA MULTIACTIVA DE SERVICIOS ANDINA |  |  | Habilitado |

IV. **Conceptos:** En esta opción podrá consultar los conceptos de cada una de las entidades que registradas en la entidad pagadora y configuradas en el sistema de nómina HUMANO.

i) **Lista de conceptos por operador:** Conceptos asignados a cada entidad operadora de libranza. Puede filtrar por el ID (Numero de entero asignado por automáticamente por la plataforma SYGNUS – HUMANO).

| Información de conceptos por entidades operadoras | | | | |
|--|-------|---|---|---|
| Información de conceptos por entidades operadoras registradas en el sistema, este proceso es fundamental para la habilitación del operador de libranza | | | | |
| # | Id | Conceptos | Logo | Nombre |
| | | | | |
| | 10501 |  |  | 1011 Banco Occidente Credencial = 10501 |
| | 10495 |  |  | 1714 BANCO BBVA = 10495 |
| | 10496 |  |  | 1716 BANCO AV VILLAS = 10496 |
| | 10498 |  |  | 1758 CREDIVALORES = 10498 |
| | 10499 |  |  | 1759 CREDIFINANCIERA = 10499 |
| | 10497 |  |  | 1760 DISTRIBUIDORA RAYCO SAS = 10497 |

Dando clic en el icono conceptos  podrá consultar el código asignado a esa entidad en la plataforma SYGNUS - HUMANO. En este caso como es nuevo debe estar en blanco, por favor filtre por el id previamente identificado.

Información de conceptos del operador de libranza seleccionado

Información de conceptos de la que pertenecen al operador de libranza seleccionado











Entidades operadoras

| Id | Código | Descripción | Activo | Entidad | Operador | TerceroEntidad | Nit | Digito de Verificación |
|----|--------|--------------|-------------------------------------|-------------------------|------------|----------------|-----|------------------------|
| | | | <input type="checkbox"/> | | | | | |
| 4 | CODA2 | Coopdasoca 2 | <input checked="" type="checkbox"/> | SECRETARIA DE EDUCACIÓN | Coopdasoca | 4 | 8 | 5 |
| 5 | CODA3 | Coopdasoca 3 | <input checked="" type="checkbox"/> | SECRETARIA DE EDUCACIÓN | Coopdasoca | 4 | 8 | 5 |

- ✓ **Lista de conceptos general:** código de conceptos asignados a cada entidad operadora de libranza.

Conceptos de la entidad pagadora

Información de conceptos para el operador de libranza seleccionado

| # | Código | Descripción | Activo | Operador |
|---|----------|---|-------------------------------------|------------------------------|
| | | | <input type="checkbox"/> | |
|  | SEGBOL | 1628 SEGUROS BOLIVAR | <input checked="" type="checkbox"/> | SEGUROS BOLIVAR |
|  | SEGURO | 1685 COLSEGUROS | <input checked="" type="checkbox"/> | COLSEGUROS |
|  | PSBAPOP | BANCO POPULAR | <input checked="" type="checkbox"/> | BANCO POPULAR |
|  | BAPOP | 1611 BANCO POPULA | <input checked="" type="checkbox"/> | BANCO POPULAR |
|  | BBVA | 1714 DESC BANCO BBVA | <input checked="" type="checkbox"/> | 1714 BANCO BBVA |
|  | AVVILLAS | 1716 BANCO DE AHORRO Y VIVIENDA AV VILLAS | <input checked="" type="checkbox"/> | 1716 BANCO AV VILLAS |
|  | RAYCO | 1760 DISTRIBUIDORA RAYCO | <input checked="" type="checkbox"/> | 1760 DISTRIBUIDORA RAYCO SAS |
|  | CREDIVAL | 1758 CREDIVALORES | <input checked="" type="checkbox"/> | 1758 CREDIVALORES |
|  | CREDIFIN | 1759 CREDIFINANCIERA | <input checked="" type="checkbox"/> | 1759 CREDIFINANCIERA |
|  | SUTMUT | 1679 SUTEV MUTUAL | <input checked="" type="checkbox"/> | SUTEV MUTUAL |

Page 1 of 2 (14 items)

< Prev [1] 2 Next >

V. Runeol:

- ✓ **Cargar Runeol:** Eventualmente la entidad Pagadora deberá validar que los Operadores de libranzas que tienen convenio con la entidad estén legalmente constituidos y registrados en RONEOL, para eso deberán subir al sistema el archivo que publica la entidad del Estado encargada de RONEOL, el usuario en esta opción selecciona el archivo y hace clic en el botón Procesar.

Procedimiento para importar el archivo de Runeol

Importar el archivo de runeol para la validación de activación de un operador de libranza

Seleccione el archivo de nombre Operadores_Libranza.csv

Seleccionar archivo

Ningún archivo seleccionado

Procesar

Cancelar

Para cargar el archivo a nuestro servidor, este debe tener el nombre Operadores_Libranza en formato csv delimitado por (,) con la estructura correcta establecida en los archivos que genera runeol

- ✓ **Validar Runeol:** Una vez cargado el archivo de RONEOL debe validarse haciendo clic en la opción Validar Runeol, el sistema verifica que el NIT y dígito de verificación de los operadores de libranza registrados a la entidad Operadora existan en Runeol, los operadores que no estén en Runeol serán desactivados en la plataforma.

Confirmación de la validación de Runeol

La validación desactivará todos los operadores de libranzas que no estén registrados en Runeol, verifique si desea realizarla

Validar Runeol

Cancelar

VI. **Motivo de bloqueo operadores de libranza:** Por medio de esta opción podrá consultar por qué motivo se encuentra bloqueado un operador de libranza en la Plataforma Transaccional. Existen cuatro motivos:

- **Entidad Pagadora:** Cuando la entidad pagadora ejecuta el bloqueo directamente por SYGNUS - HUMANO.
 - **Facturas Vencidas:** Bloqueo que corresponde exclusivamente a administradora del sistema.
 - **Paz y salvos al cierre del periodo:** Cuando un operador de libranza no libera un paz y salvo al cierre del periodo y solo la entidad pagadora lo puede activar.
 - **RUNEOL:** Este bloqueo aplica solo cuando la entidad pagadora hace la validación del Registro Único de Entidades Operadoras de Libranza, por medio de la plataforma SYGNUS - HUMANO.
- C. **Beneficiarios:** Con esta opción podrá consultar información referente a los beneficiarios.

I. **Consultar Cupo:** Con el número de cedula y la clave del Beneficiario

podrá consultar la disponibilidad para el periodo activo.

Consulta de disponibilidad de cupo de afiliados

PASO UNO: Usted podrá realizar la consulta de disponibilidad de cupo, con el consentimiento previo y bajo la responsabilidad del afiliado. Esta consulta tendrá cobro según tarifas vigentes.

Identificación del afiliado

Suministre la Clave:

2014 North Way Services. TODOS LOS DERECHOS RESERVADOS. Este documento y sus anexos es propiedad de North Way Services y puede contener información privilegiada o confidencial; por tanto, usar esta información y sus anexos para propósitos ajenos a los de North Way Services, divulgarla a personas a las cuales no se encuentre destinado este documento o reproducirla total o parcialmente, se encuentra prohibido en virtud de la legislación vigente. La compañía no asumirá responsabilidad sobre información, opiniones o criterios contenidos en este documento que no estén directamente relacionados con Sygnus. Si usted no es el destinatario autorizado, o por error recibe este documento, favor destruirlo inmediatamente.

- II. **Lista de beneficiarios:** Información de los beneficiarios registrados en la nómina y los datos de contacto registrados en Humano en Línea.
- III. **Bloquear Beneficiario:** Podrá bloquear a un beneficiario tanto para una entidad operadora como a todas las entidades operadoras con el objetivo que no se le cargue ninguna novedad. Igualmente registrar el motivo del bloqueo para mejor seguimiento.

Bloqueo de afiliados registrados en el sistema



La entidad pagadora puede bloquear un afiliado para impedir que haga libranzas con una determinada operadora.

Ingrese la identificación

☐ Bloquear para todos

| # | Identificación | Nombre | Fecha Ingreso | Id Operador | Operador | Estado | Bloquear/Desbloquear |
|---------------------------|---|--|---|---|---|---|----------------------|
| | <input style="width: 60px; height: 20px;" type="text"/> | <input style="width: 100px; height: 20px;" type="text"/> | <input style="width: 60px; height: 20px;" type="text"/> ▼ | <input style="width: 60px; height: 20px;" type="text"/> | <input style="width: 60px; height: 20px;" type="text"/> | <input style="width: 60px; height: 20px;" type="text"/> | |
| No hay datos para mostrar | | | | | | | |

Plataforma Transaccional de Libranzas

Bloquear: primero debe buscar por la cedula del beneficiario. Una vez identificado si quiere bloquear para todos los operadores de libranza  o para uno en específico debe marcar la casilla correspondiente  y darle clic en **Ejecutar**. Para los dos casos debe registrar un motivo de bloqueo para que pueda consultar previamente la información.

Bloqueo de afiliados registrados en el sistema

La entidad pagadora puede bloquear un afiliado para impedir que haga libranzas con una determinada operadora.

Ingrese la identificación

Buscar **Ver Detalles**

☐ Bloquear para todos **Ejecutar**

| # | Identificación | Nombre | Fecha Ingreso | Id Operador | Operador | Estado | Bloquear/Desbloquear |
|---|----------------|--------|---------------|-------------|-------------|--------------|--|
| | | | | | | | |
| | 1255656 | | | 1 | SOLFINANZAS | Desbloqueado |  |

Para desbloquear al beneficiario solo desmarca la casilla correspondiente y dar clic en “ **Ejecutar** ”.

3. Administrar Libranzas

En esta opción encontrara lo relacionado con las novedades registradas por los operadores de libranza.

- A. **Libranzas Aprobadas:** novedades de ingreso aprobadas por las entidades operadoras de libranzas y no confirmadas por el beneficiario y novedades en espera de auditoria para el periodo activo.

Plataforma Transaccional de Libranzas

Libranzas sin aprobar

Relación de libranzas para aprobación



Seleccione el calendario

Junio 2020

En espera de aprobar

| # | Ver Libranza | Operador de libranza | Id | Tipo | Identificación | Nombres | Fecha Inicio | Fecha Final | Cuotas | Valor Cuota | Aprobada | Valor Total | Observaciones |
|---|---|----------------------|---------|---------|----------------|----------------------|--------------|-------------|--------|---------------|---|-----------------|---------------|
| | | | | | | | | | | | | | |
| |  | DEMO | 1125908 | Ingreso | DD669151X | LUIS ID DD669151X | 06/03/2020 | 28/02/2021 | 12 | 300.000,00 \$ |  | 3.600.000,00 \$ | |
| |  | DEMO | 1125919 | Ingreso | BA744256X | LUIS ID BA744256X | 06/03/2020 | 31/10/2021 | 20 | 200.000,00 \$ |  | 4.000.000,00 \$ | |
| |  | DEMO | 1125927 | Ingreso | DD29C472X | LUIS ID DD29C472X | 06/03/2020 | 31/12/2020 | 10 | 50.000,00 \$ |  | \$ 500.000,00 | |

Libranzas sin auditar

| # | Operador de libranza | Id | Tipo | Identificación | Nombres | Fecha Inicio | Fecha Final | Cuotas | Valor Cuota | Aprobada | Valor Total | Observaciones | Ver Libranza |
|---|----------------------|---------|---------|----------------|----------------------|--------------|-------------|--------|-------------|---|--------------|---------------|---|
| | | | | | | | | | | | | | |
| | BANCO S.A. | 1125910 | Ingreso | 11228395X | JUAN ID 11228395X | 01/06/2020 | 31/03/2021 | 10 | \$ 1.000,00 |  | 10.000,00 \$ | |  |

- B. **Libranzas Auditadas:** Novedades de ingreso y retiro auditadas por los operadores de libranza para el periodo activo.

Relación de libranzas para auditar

Seleccione la libranza para realizar el proceso de auditoria, o seleccione la opción de escaneo de código QR para realizar el proceso rápidamente

| # | Ver Libranza | Operador de libranza | Id | Tipo | Identificación | Nombres | Fecha Inicio | Fecha Final | Cuotas | Valor Cuota | Aprobada | Auditada | Valor Total | Observaciones |
|---|---|----------------------|---------|---------|----------------|----------------------|--------------|-------------|--------|-----------------|---|---|---------------------|---------------|
| | | | | | | | | | | | | | | |
| |  | DEMO | 1125901 | Ingreso | C77A546DX | LUIS ID C77A546DX | 06/03/2020 | 31/12/2020 | 10 | \$ 100.000,00 |  |  | \$ 1.000.000,00 | |
| |  | BANCO S.A. | 1125902 | Retiro | C77A546DX | LUIS ID C77A546DX | 06/03/2020 | 31/05/2103 | 999 | 1.368.646,00 \$ |  |  | 1.367.277.354,00 \$ | |
| |  | BANCO S.A. | 1125903 | Ingreso | C77A546DX | LUIS ID C77A546DX | 06/03/2020 | 31/08/2020 | 6 | \$ 74.800,00 |  |  | \$ 448.800,00 | |
| |  | BANCO S.A. | 1125909 | Retiro | 11228395X | JUAN ID 11228395X | 01/06/2020 | 31/03/2021 | 10 | \$ 1.000,00 |  |  | \$ 10.000,00 | |
| |  | BANCO S.A. | 1125910 | Ingreso | 11228395X | JUAN ID 11228395X | 01/06/2020 | 31/03/2021 | 10 | \$ 1.000,00 |  |  | \$ 10.000,00 | |

C. Revisar Compras de Cartera:

Listado de solicitudes de compra de cartera. Paz y Salvos pendientes y Paz y Salvos Generados. Se puede consultar el documento soporte de pago y la libranza adjuntada para realizar la respectiva auditoria.

Plataforma Transaccional de Libranzas

Relación de solicitudes de paz y salvos de operador de libranzas

Listado de solicitudes de paz y salvos para generar en el sistema SYGNUS a operadores de libranza solicitantes

Paz y salvos pendientes

| # | Id | Liberar | Solicitado Por | Solicitado a | Identificación | Nombres | Valor Compromiso | Libranza No. | Ver Pago | Ver Libranza |
|---|-------|---------|----------------|-----------------------------|----------------|-------------------|------------------|--------------|----------|--------------|
| | | | | | | | | | | |
| | 95705 | | DEMO | BANCO CAJA SOCIAL BCSC S.A. | DD669151X | LUIS ID DD669151X | \$ 146.029,00 | 121212 | | |
| | 95707 | | DEMO | BANCO S.A. | BA744256X | LUIS ID BA744256X | \$ 572.752,00 | BA744256X | | |

Paz y Salvos Generados

| # | Id | Solicitado Por | Solicitado a | Identificación | Nombres | Valor Compromiso | Libranza No. |
|---|-------|--------------------------------|---|----------------|-------------------|------------------|--------------|
| | | | | | | | |
| | 88413 | BANCO COMERCIAL AV. VILLAS S.A | BANCO ITAU | 11568886X | JUAN ID 11568886X | \$ 145.009,00 | 653395 |
| | 81517 | EXCELCREDIT S.A.S | COOP.INTEGRAL SERVICIOS PARA F.PUBLICA PENS. ESTADO | 12172498X | JUAN ID 12172498X | \$ 490.000,00 | 10283656 |

- D. **Visor de libranzas:** Contenido de la libranza cargada por cada operador para el periodo solicitado.

Visor de Libranzas

Usted puede observar detalladamente el contenido de la libranza física la cual se encuentra escaneada

Seleccione la operadora

BANCO GNB SUDAMERIS S A = 8964

Seleccione la vigencia


2019





Seleccione el Período

DICIEMBRE 2019

| # | Ver Libranza | Id | Tipo | Libranza No. | Identificación | Nombre | Valor Mensual | Valor Total | Aprobada | Auditada |
|---|--------------|---------|---------|--------------|----------------|-----------------------------|---------------|-----------------------------|-------------------------------------|-------------------------------------|
| | | | | | | | | | <input type="checkbox"/> | <input type="checkbox"/> |
| | | 1155650 | Ingreso | 8768669 | 8768669 | CARCAMO NAVARRO ERNESTO | 1059823,0000 | 127.178.760,00 ^S | <input checked="" type="checkbox"/> | <input checked="" type="checkbox"/> |
| | | 1155660 | Ingreso | 9805795 | 9805795 | PINEDA DURAN LUIS FRANCISCO | 824363,0000 | 98.923.560,00 ^S | <input checked="" type="checkbox"/> | <input checked="" type="checkbox"/> |

Plataforma Transaccional de Libranzas

solicitudes compra de cartera por periodo seleccionado. Muestra si fue registrado el soporte de pago y si fue liberada esa solicitud. 

- I. **Autorizaciones de beneficiarios:** Listado de beneficiarios que en el momento de generar el reportar han creado alguna autorización por medio de la Plataforma Transaccional de Libranzas a algún operador de libranza. 
- J. **Operadores de libranza y sus conceptos:** listado consolidado de los operadores de libranza registrados, donde se puede identificar el ter id, los codigos de descuentos y los permisos habilitados. 
- K. **Datos generales de operadores de libranza:** listado detallado de la información registrada por el operador de libranza en la plataforma SYGNUS - HUMANO. Se puede generar para uno o para todos los operadores. 
- L. **Motivo de bloqueo operadores:** informe detallado del motivo del bloqueo que presentan los operadores en el momento de generación. 

Para descargar los informes debe darle clic en el icono  y descargar en el formato que lo requiera.

5. Seguridad

- A. **Cambiar la Clave:** Cambio de clave del usuario logeado.

Cambiar clave

Esta página le permite cambiar la clave, debe tener en cuenta que la nueva clave debe contener un mínimo de 6 caracteres incluyendo símbolos y números

Cambiar tu clave

clave

New Password:

Confirmar nueva clave

Creación de usuarios SYGNUS - HUMANO para la Entidad Pagadora








Por medio la opción de **Seguridad/ Usuarios del sistema** puede crear nuevos usuarios de acuerdo con el rol requerido.

- B. **Usuarios del Sistema de la Pagadora:** Usuarios creados por la entidad pagadora. Podrá crear nuevos usuarios, restaurar claves y asignar permisos

Usuarios del sistema

Información de usuarios registrados en el sistema

Nuevo usuario
Restaurar clave

| Eliminar | Nombre Usuario | Usuario Bloqueado | Nombre Entidad | Permisos |
|---|------------------------------|---|-------------------------------|---|
| | <input type="text"/> | <input type="text"/>  | <input type="text"/> | <input type="text"/> |
|  | opecapacitacion@cap.gov.co | <input type="checkbox"/> | ENTIDAD PAGADORA CAPACITACIÓN |  |
|  | admincapacitacion@gov.co | <input type="checkbox"/> | ENTIDAD PAGADORA CAPACITACIÓN |  |
|  | admincapacitacion@cap.gov.co | <input type="checkbox"/> | ENTIDAD PAGADORA CAPACITACIÓN |  |

Con la opción “**Nuevo Usuario**” puede crear nuevos usuarios para la entidad pagadora.

Nuevo usuario

Registre la información del nuevo usuario en los campos correspondientes

| | |
|-------------------------|---|
| Nombre de usuario: | <input type="text"/> |
| Contraseña: | <input type="password"/> |
| Confirmar contraseña: | <input type="password"/> |
| Correo electrónico: | <input type="text"/> |
| Pregunta de seguridad: | <input type="text"/> |
| Respuesta de seguridad: | <input type="text"/> |
| Seleccione el rol: | <input type="text" value="AdministradorEntidad"/> |

Crear Usuario





- ✓ **Nombre de usuario:** nombre del usuario que debe registrar siempre para ingresar a la plataforma.
- ✓ **Contraseña:** contraseña temporal para ese usuario. Mínimo 6 caracteres entre letras, números y símbolos.
- ✓ **Confirmar contraseña:** debe registrar nuevamente la contraseña para validarla.
- ✓ **Correo electrónico:** correo del usuario que será utilizado para la restauración de la contraseña.
- ✓ **Pregunta de seguridad:** debe registrar una pregunta que recuerde. Esta será usada en el proceso de restauración de la contraseña.
- ✓ **Respuesta de seguridad:** texto que para el usuario es el registro correcto.
- ✓ **Seleccione el rol:** En el sistema existe tres roles. (administrador- operador – auditor). Debe seleccionar el correspondiente para el usuario correspondiente. Por último, clic en “crear usuario”.

Una vez creado el usuario usted puede asignarle los permisos especiales, solo si lo requiere.

Plataforma Transaccional de Libranzas

Usuarios del sistema
 Información de usuarios registrados en el sistema

Nuevo usuario
Restaurar clave

| Eliminar | Nombre Usuario | Usuario Bloqueado | Nombre Entidad | Permisos |
|---|------------------------|--------------------------------|----------------------|---|
| | <input type="text"/> | <input type="text" value="v"/> | <input type="text"/> | |
|  | pruebaauditorpagaduria | <input type="checkbox"/> | |  |
|  | admincasurpruebas | <input type="checkbox"/> | |  |
|  | adminpagaduria | <input type="checkbox"/> | |  |

Page 5 of 5 (43 items) < Prev 1 2 3 4 **5** Next >

Se debe habilitar ☒ o deshabilitar ☐ la opción correspondiente y guardar los cambios.

C. **Tablas Maestras:** consulta de datos de todas las novedades registradas por medio de la Plataforma Transaccional de Libranzas.

Tablas
Campos

Adicionar campo

Condición

AND

▼

Adicionar condición

Texto

Adicionar valor

Consulta sql

Ejecutar consulta

Limpiar

Cancelar

*Para saber cómo realizar consultas por este medio, por favor comuníquese con el coordinador del proyecto.

¿FUNCIÓN DEL USUARIO CON ROL AUDITOR?

El usuario con rol auditor de la plataforma, asignado a la Entidad Pagadora, tiene como objetivo la verificación de la información que se encuentra registrada en el sistema para realizar el respectivo control interno.

Las principales funciones son:

- Revisión de estado de operadores de libranza.
- Validación documentos de libranza cargados por los operadores de libranza o terceros.
- Control de libranzas registradas por medio de la plataforma SYGNUS - HUMANO.


A continuación, encontrara el menú principal que muestra la plataforma una vez ingrese con un usuario con Rol Auditor.




A continuación, se explica cada una de las opciones del menú en general:

1. **Inicio:** Este link se utiliza para ir a la página principal de inicio del sistema la cual contiene información principal como información del sistema, publicidad entre otras.

2. Operadores de Libranza:

- A. **Estados de Operadores de Libranza:** Podrá consultar el estado (*habilitado e inhabilitado*) de cada operador de libranza. La casilla concepto en ok , significa que el operador de libranza tiene asignado un código de concepto y

la casilla clave en estado ok  significa que se le creó el usuario correspondiente.

La casilla Notas  permite registrar información puntual, como observaciones a cada entidad.

3. Administrar Libranzas:

- A. **Visor de Libranzas:** Con esta opción podrá consultar los documentos de libranza cargados por los operadores de libranza para un periodo determinado.

4. Reportes:

- A. **Libranzas Auditadas Recibidas:** Con esta opción podrá consultar las novedades de ingreso (auditadas y no auditadas) cargadas por los operadores de libranza para un periodo determinado.

5. Seguridad:

- A. **Cambiar la Clave:** Cambio de clave del usuario logeado

Cambiar clave

Esta página le permite cambiar la clave, debe tener en cuenta que la nueva clave debe contener un mínimo de 6 caracteres incluyendo símbolos y números

Cambiar tu clave

clave

New Password:

Confirmar nueva clave

Cualquier duda o inquietud recuerde que la entidad pagadora tiene acompañamiento permanente por parte de del grupo de Asistencia Técnica. No dude en contactarnos.