

The background features several abstract elements: a large grey organic shape in the top-left corner, a hexagonal grid pattern in the top-right corner, a large brown circle in the middle-right, a grey oval in the bottom-left, and a solid brown horizontal bar at the very bottom.

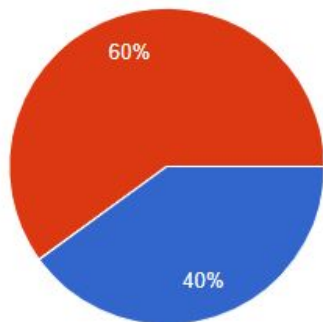
Iphone color

Present by group 5



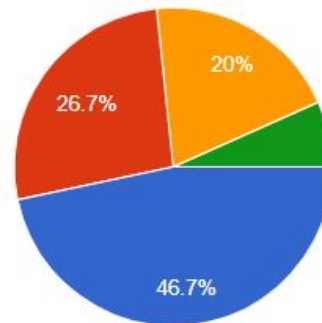
Blue or Pink

เพศ



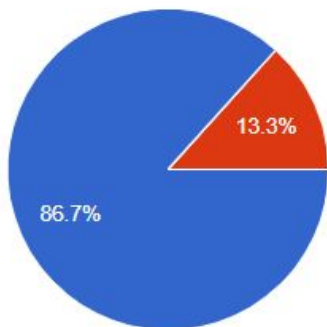
อายุ

● ชาย
● หญิง



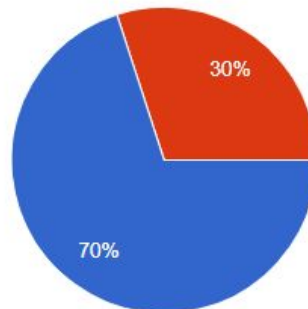
● 20 - 25 ปี
● 26 - 30 ปี
● 31 - 35 ปี
● 36 ปีขึ้นไป

ชอบใส่ case หรือไม่ชอบใส่



● ชอบ
● ไม่ชอบ

โทรศัพท์ที่ใช้ในปัจจุบัน



● Iphone
● Andriod

ผลการทดสอบค่าเฉลี่ยระดับความชอบระหว่างสีฟ้าและสีชมพู



Paired T-Test and CI: ฟ้า, ชมพู

Paired T for ฟ้า - ชมพู

	N	Mean	StDev	SE Mean
ฟ้า	30	3.26667	1.50707	0.27515
ชมพู	30	3.56667	1.27802	0.23333
Difference	30	-0.300000	2.291664	0.418399

95% CI for mean difference: (-1.155721, 0.555721)

T-Test of mean difference = 0 (vs not = 0): T-Value = -0.72 P-Value = 0.479


ค่าเฉลี่ยของคะแนนระดับความชอบระหว่างสีฟ้ากับชมพู ไม่พบความแตกต่างอย่างมีนัยสำคัญทางสถิติ

ผลการทดสอบค่าเฉลี่ยระดับความชอบระหว่างสีฟ้าและสีชมพูในกลุ่มเพศชายและเพศหญิง





ค่าเฉลี่ยของคะแนนระดับความชอบระหว่างสีฟ้ากับชมพู ไม่พบความแตกต่างอย่างมีนัยสำคัญทางสถิติ

ผลการทดสอบค่าเฉลี่ยระดับความชอบระหว่างสีฟ้าและสีชมพูภายในกลุ่มผู้ใช้ มือถือ iPhone และ Android ในปัจจุบัน



ค่าเฉลี่ยของคะแนนระดับความชอบระหว่างสีฟ้ากับชมพู ไม่พบความแตกต่างอย่างมีนัยสำคัญทางสถิติ

ผลการทดสอบค่าเฉลี่ยระดับความชอบระหว่างสีฟ้าและสีชมพูภายในกลุ่มช่วง
อายุ น้อยกว่า 30 ปี และ มากกว่า 30 ปี



ค่าเฉลี่ยของคะแนนระดับความชอบระหว่างสีฟ้ากับชมพู ไม่พบความแตกต่างอย่างมีนัยสำคัญทางสถิติ

ผลการทดสอบค่าเฉลี่ยระดับความชอบระหว่างสีฟ้าและสีชมพู ในกลุ่มคนชอบใส่เคส และไม่ใส่เคส



Paired T-Test and CI: case ฟ้า, case ชมพู

Paired T for case ฟ้า-case ชมพู

	N	Mean	StDev	SE Mean
case ฟ้า	26	3.30769	1.51708	0.29752
case ชมพู	26	3.61538	1.16883	0.22923
Difference	26	-0.307692	2.293804	0.449852

95% CI for mean difference: (-1.234180, 0.618795)
T-Test of mean difference = 0 (vs not = 0): T-Value = -0.68 P-Value = 0.500

Paired T-Test and CI: nocase ฟ้า, nocase ชมพู

Paired T for nocase ฟ้า-nocase ชมพู

	N	Mean	StDev	SE Mean
nocase ฟ้า	4	3.00000	1.63299	0.81650
nocase ชมพู	4	3.25000	2.06155	1.03078
Difference	4	-0.250000	2.629956	1.314978

95% CI for mean difference: (-4.434846, 3.934846)
T-Test of mean difference = 0 (vs not = 0): T-Value = -0.19 P-Value = 0.861

ค่าเฉลี่ยของคะแนนระดับความชอบระหว่างสีฟ้ากับชมพู ไม่พบความแตกต่างอย่างมีนัยสำคัญทางสถิติ

Paired T-Test and CI: พ้า, ฆนพ

Paired T for พ้า - ฆนพ

	N	Mean	StDev	SE Mean
พ้า	30	3.26667	1.50707	0.27515
ฆนพ	30	3.56667	1.27802	0.23333
Difference	30	-0.300000	2.291664	0.418399

95% CI for mean difference: (-1.155721, 0.555721)
T-Test of mean difference = 0 (vs not = 0): T-Value = -0.72 P-Value = 0.479




Paired T-Test and CI: ๗ พ้า, ๗ ฆนพ

Paired T for ๗พ้า - ๗ฆนพ

	N	Mean	StDev	SE Mean
๗พ้า	12	3.25000	1.76455	0.50938
๗ฆนพ	12	3.50000	1.50756	0.43519
Difference	12	-0.250000	2.378884	0.686725

95% CI for mean difference: (-1.761471, 1.261471)
T-Test of mean difference = 0 (vs not = 0): T-Value = -0.36 P-Value = 0.723




Paired T-Test and CI: ๗พ้า, ๗ ฆนพ

Paired T for ๗พ้า - ๗ฆนพ

	N	Mean	StDev	SE Mean
๗พ้า	18	3.27778	1.36963	0.32141
๗ฆนพ	18	3.61111	1.4475	0.26982
Difference	18	-0.333333	2.300895	0.542326

95% CI for mean difference: (-1.477541, 0.810875)
T-Test of mean difference = 0 (vs not = 0): T-Value = -0.61 P-Value = 0.547



Paired T-Test and CI: And พ้า, And ฆนพ

Paired T for And พ้า - And ฆนพ

	N	Mean	StDev	SE Mean
And พ้า	9	3.11111	1.53659	0.51220
And ฆนพ	9	4.22222	1.09291	0.36430
Difference	9	-1.11111	1.96497	0.65499

95% CI for mean difference: (-2.62152, 0.39930)
T-Test of mean difference = 0 (vs not = 0): T-Value = -1.70 P-Value = 0.128




Paired T-Test and CI: Ip พ้า, Ip ฆนพ

Paired T for Ip พ้า - Ip ฆนพ

	N	Mean	StDev	SE Mean
Ip พ้า	21	3.33333	1.52753	0.33333
Ip ฆนพ	21	3.28571	1.27055	0.27726
Difference	21	0.047619	2.376472	0.518589

95% CI for mean difference: (-1.034138, 1.129376)
T-Test of mean difference = 0 (vs not = 0): T-Value = 0.09 P-Value = 0.928



Paired T-Test and CI: 20-25 ปี, 20-25 ชาย

Paired T for 20-25 ปี - 20-25 ชาย

	N	Mean	StDev	SE Mean
20-25 ปี 14	2.85714	1.46009	0.39023	
20-25 ชาย 14	3.42857	1.34246	0.35879	
Difference 14		-0.571429	2.344036	0.626470

95% CI for mean difference: (-1.924835, 0.781978)

T-Test of mean difference = 0 (vs not = 0): T-Value = -0.91 P-Value = 0.378

Paired T-Test and CI: 26-30 ปี, 26-30 ชาย

Paired T for 26-30 ปี - 26-30 ชาย

	N	Mean	StDev	SE Mean
26-30 ปี 8	3.62500	1.76777	0.62500	
26-30 ชาย 8	3.75000	1.38873	0.49099	
Difference 8		-0.125000	2.474874	0.875000

95% CI for mean difference: (-2.194046, 1.944046)

T-Test of mean difference = 0 (vs not = 0): T-Value = -0.14 P-Value = 0.890

Paired T-Test and CI: 31+ ปี, 31+ ชาย

Paired T for 31+ ปี - 31+ ชาย

	N	Mean	StDev	SE Mean
31+ ปี 8	3.62500	1.30247	0.46049	
31+ ชาย 8	3.62500	1.18773	0.41993	
Difference 8		0.000000	2.267787	0.801784

95% CI for mean difference: (-1.895917, 1.895917)

T-Test of mean difference = 0 (vs not = 0): T-Value = 0.00 P-Value = 1.000



Group Members

1. 6220412002 นางสาวพิจามณีย์ สุดชื่น
2. 6220412012 นางสาวณัชชา สุธีสุขประเสริฐ
3. 6220412013 นางสาวบุศรา พวงอาศิรพจน์
4. 6220412016 นางสาวศุรีย์ภรณ์ สุขอร่าม
5. 6220412018 นางสาวสุจารินี ล้อตระกูล
6. 6220412022 นางสาวชญาณิศ แพงทิพย์