



# Central Burger

## Guide d'utilisation du site

Rejoignez-nous sur notre site en cliquant [ici](#) ou en scannant ce QR code



# SOMMAIRE

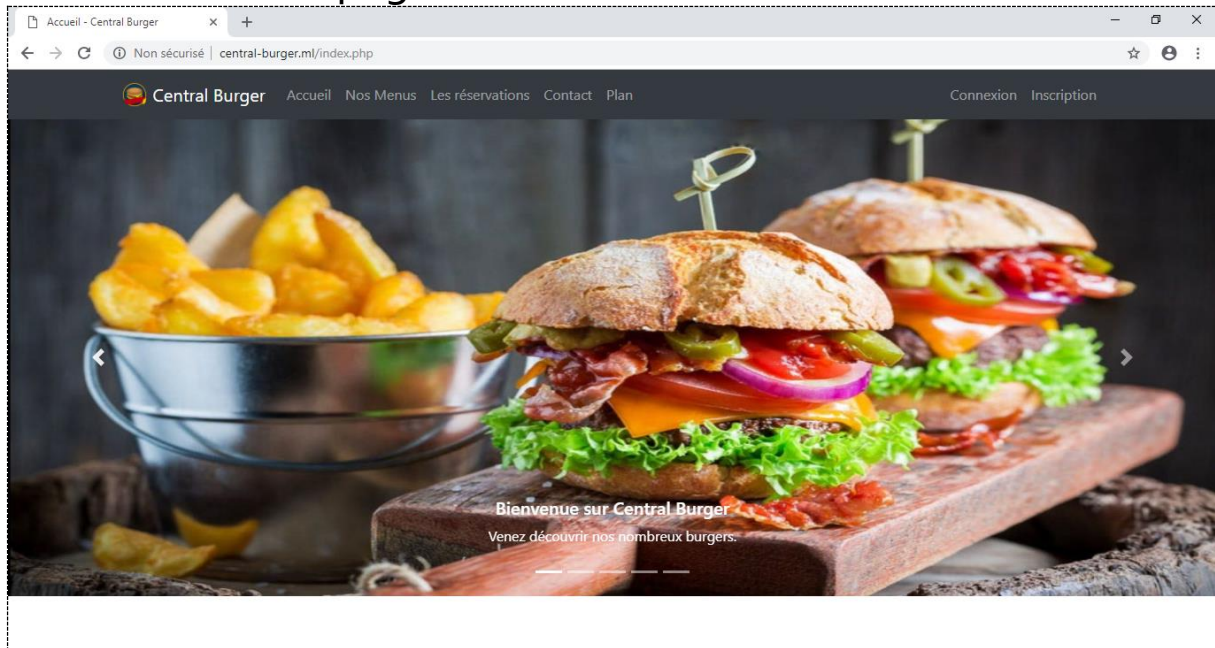
- I) [Accueil](#)
  - 1. [Contenu de la page](#)
  - 2. [Fonctionnalités](#)
- II) [Menus](#)
  - 1. [Contenu de la page](#)
  - 2. [Fonctionnalités](#)
- III) [Réservation](#)
  - 1. [Contenu de la page](#)
  - 2. [Fonctionnalités](#)
- IV) [Contact](#)
  - 1. [Contenu de la page](#)
  - 2. [Fonctionnalités](#)
- V) [Plan](#)
  - 1. [Contenu de la page](#)
  - 2. [Fonctionnalités](#)
- VI) [Inscription / Connexion](#)
  - 1. [Inscription](#)
    - 1.1. [Contenu de la page](#)
    - 1.2. [Fonctionnalités](#)
  - 2. [Connexion](#)
    - 2.1. [Contenu de la page](#)
    - 2.2. [Fonctionnalités](#)
- VII) [Annexe utilisateurs](#)
  - 1. [Fonctionnalités de base](#)
  - 2. [Fonctionnalités administrateur](#)

Rejoignez-nous sur notre site en cliquant [ici](#) ou en scannant ce QR code



## - ACCUEIL -

### 1] Contenu de la page



Nous vous souhaitons la bienvenue sur notre site internet. Sur la page d'accueil vous pouvez avoir un aperçu de plusieurs de nos produits notamment le Double Cheese, grand vedette de notre restaurant.

### 2] Fonctionnalités

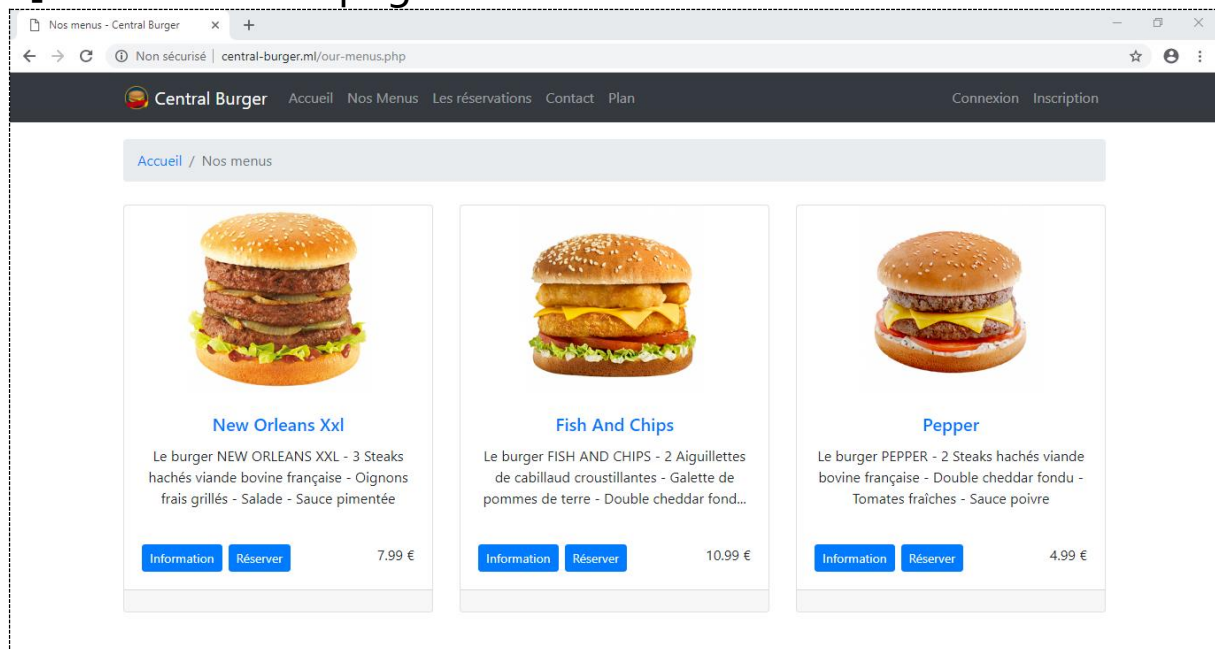
La page d'accueil à une galerie d'image, pouvant être visualisées une par une grâce au flèches disposées de part et d'autre de l'image en cours de visualisation. A noter que le changement d'image s'effectue automatiquement toutes les 4 secondes.

Rejoignez-nous sur notre site en cliquant [ici](#) ou en scannant ce QR code



## -MENU-

### 1] Contenu de la page



Sur la page des menus, vous pourrez survoler nos différents burgers. Vous pourrez ainsi regarder la description complète de chacun d'eux en cliquant sur le bouton « Information » mais aussi faire une réservation avec le bouton « Réserver ».


Rejoignez-nous sur notre site en cliquant [ici](#) ou en scannant ce QR code



## 2] Fonctionnalités


En cliquant sur « Information », vous serez redirigé(e) vers la fiche produit du burger. Cette fiche est directement consultée sur notre base de données et contient également les commentaires des différent(e)s client(e)s.

**Information sur le menu - New Orleans Xxl**



**New Orleans Xxl**

Le burger NEW ORLEANS XXL - 3 Steaks hachés viande bovine française - Oignons frais grillés - Salade - Sauce pimentée



Message posté par A.

ho

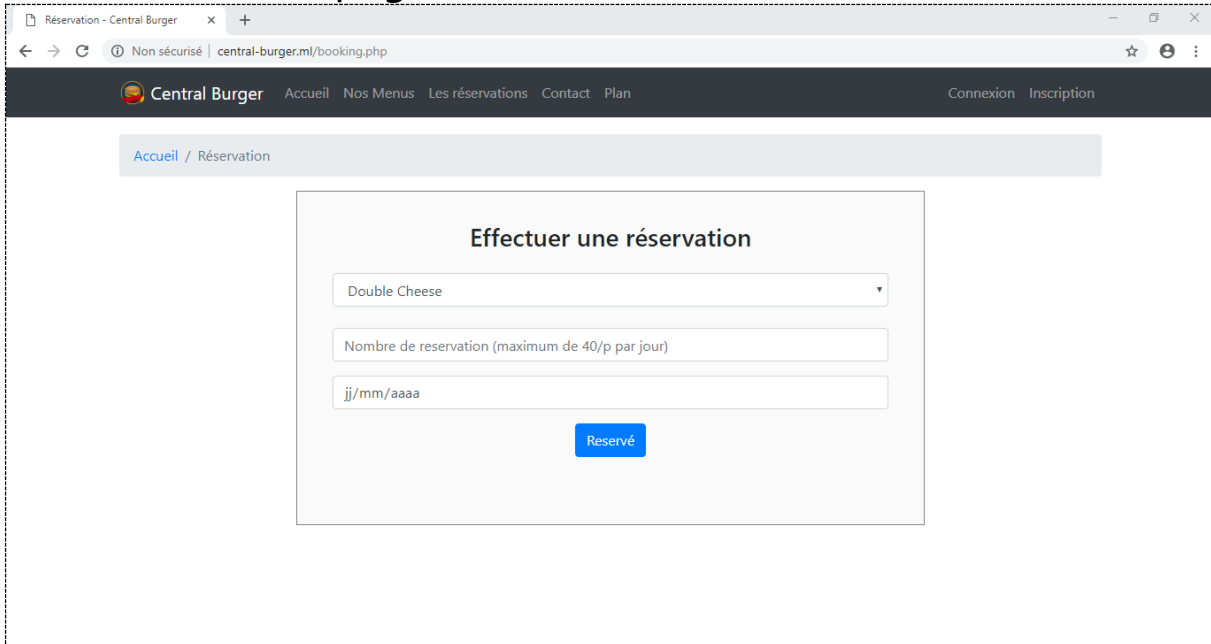
— 12/12/2018

Et, en cliquant sur « Réserver » vous serez redirigé vers la page de réservation.



## - RESERVATIONS -

### 1] Contenu de la page



Notre système de réservation est dynamique et autonome. Le premier champ est une liste déroulante montrant les menus disponibles, le second champ est le nombre de personnes (adapté au nombre de tables à disposition) et le dernier champ vous permet de définir le jour de la réservation.

### 2] Fonctionnalités

La liste des menus est dynamique, permettant le meilleur confort pour tous, ce qui implique une connexion à notre base de données. Le nombre de personne et le jour définissent la possibilité ou non d'obtenir une réservation. Si vous n'êtes pas connecté(e), vous aurez ce message d'erreur :

**Vous n'etez pas connecté.**

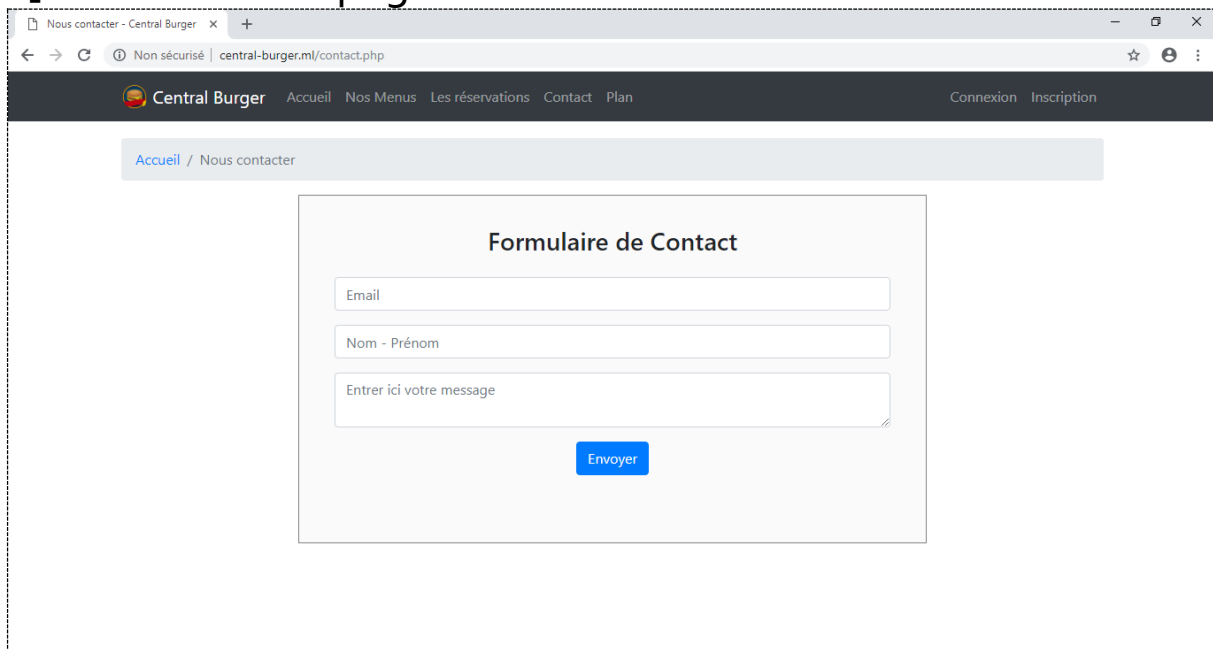


Rejoignez-nous sur notre site en cliquant [ici](#) ou en scannant ce QR code



## - CONTACT -

### 1] Contenu de la page

A screenshot of a web browser showing the contact page of 'Central Burger'. The browser's address bar shows 'central-burger.ml/contact.php'. The page has a dark navigation bar with the logo and links: 'Accueil', 'Nos Menus', 'Les réservations', 'Contact', and 'Plan'. On the right of the navigation bar are links for 'Connexion' and 'Inscription'. Below the navigation bar is a breadcrumb trail 'Accueil / Nous contacter'. The main content area features a 'Formulaire de Contact' with three input fields: 'Email', 'Nom - Prénom', and 'Entrer ici votre message'. A blue 'Envoyer' button is positioned below the message field.

Comme vous pouvez voir, vous pouvez nous contacter directement et sans connexion. Tout ce dont vous avez besoin est de vous munir de votre adresse de messagerie électronique. Il vous faudra, comme indiqué dans les différents champs, indiquer votre adresse de messagerie électronique, votre nom (suivi d'un espace) puis votre prénom, et enfin le message à nous transmettre.

### 2] Fonctionnalités

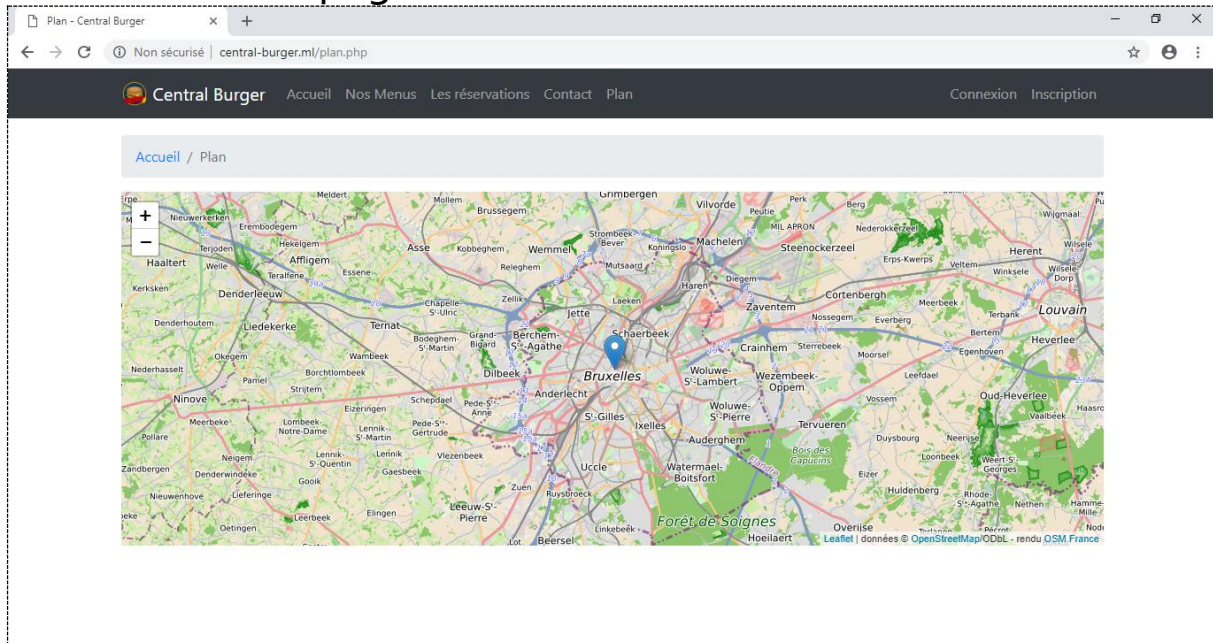
Lorsque vous cliquerez sur le bouton « Envoyer », les informations demandées seront transmises à notre base de données. Tout est stocké de manière sécurisée : vos informations ne seront ni divulguées ni vendues à des sociétés tierces. Et les réponses à votre démarche vous seront envoyées dans les plus brefs délais.

Rejoignez-nous sur notre site en cliquant [ici](#) ou en scannant ce QR code



## - PLAN -

### 1] Contenu de la page



Pour votre plus grand confort, nous avons intégré une carte numérique interactive. Sur celle-ci vous trouverez, grâce à l'épingle bleue, la localisation de notre restaurant. Vous trouverez également des activités et des magasins autour de notre restaurant afin de passer une journée agréable et divertissante.

### 2] Fonctionnalités

Afin d'avoir une carte la plus complète et précise possible, vous avez la possibilité de zoomer de deux façons différentes, selon si vous êtes sur un appareil mobile ou sur un ordinateur.

Démarche à suivre :

- Utilisateur sur appareil mobile
  - (1) Réaliser le geste de zoom (le même que pour une image) directement sur la carte.
- Utilisateur sur ordinateur
  - (1) Cliquer sur la carte
  - (2) Ajuster le zoom grâce à la molette

Rejoignez-nous sur notre site en cliquant [ici](#) ou en scannant ce QR code

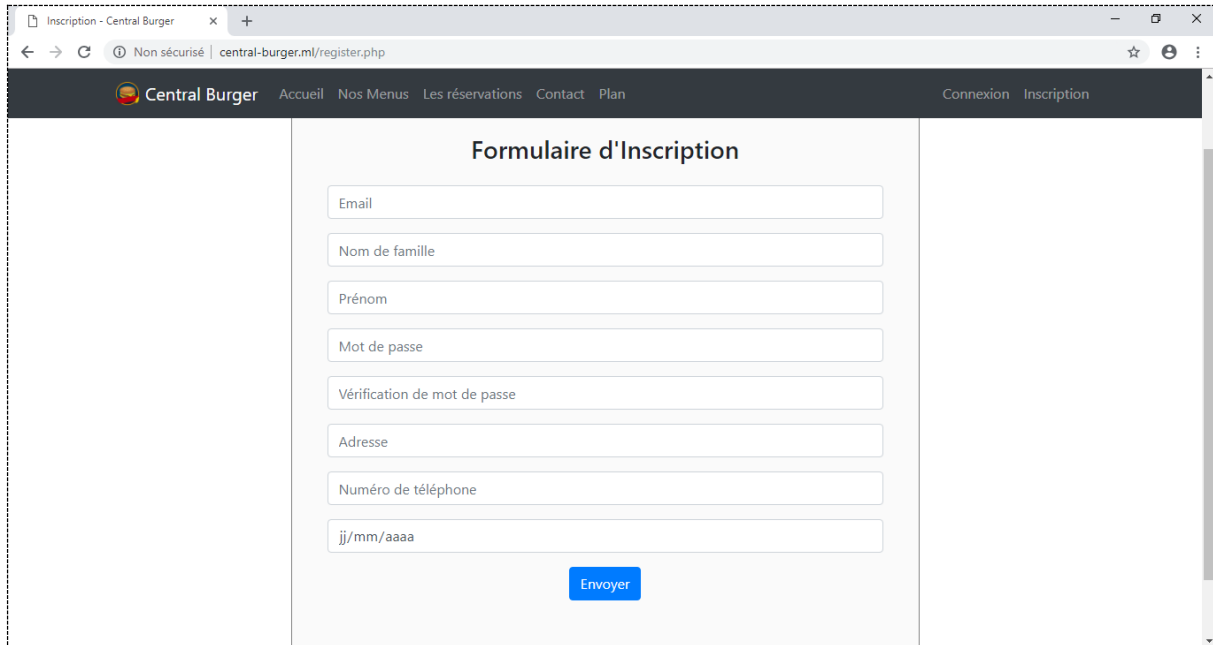




## - INSCRIPTION / CONNEXION -

### 1] Inscription

#### 1.1. CONTENU DE LA PAGE



The screenshot shows a web browser window with the URL 'central-burger.ml/register.php'. The page has a dark header with the 'Central Burger' logo and navigation links: 'Accueil', 'Nos Menus', 'Les réservations', 'Contact', 'Plan', 'Connexion', and 'Inscription'. The main content area is titled 'Formulaire d'Inscription' and contains the following fields: 'Email', 'Nom de famille', 'Prénom', 'Mot de passe', 'Vérification de mot de passe', 'Adresse', 'Numéro de téléphone', and a date field labeled 'jj/mm/aaaa'. A blue 'Envoyer' button is at the bottom of the form.

Afin de vous inscrire de manière optimale et d'établir votre profil utilisateur, nous vous demandons les informations suivantes :

- Adresse de messagerie électronique
- Nom
- Prénom
- Le mot de passe qui sera associé au compte sur notre site
- Une confirmation du mot de passe précédemment défini
- Adresse
- Numéro de téléphone
- La date de naissance

Lors de la finalisation de votre inscription, vous serez redirigé(e) vers la page de connexion et ce message apparaîtra :

Inscription réussi.



Rejoignez-nous sur notre site en cliquant [ici](#) ou en scannant ce QR code

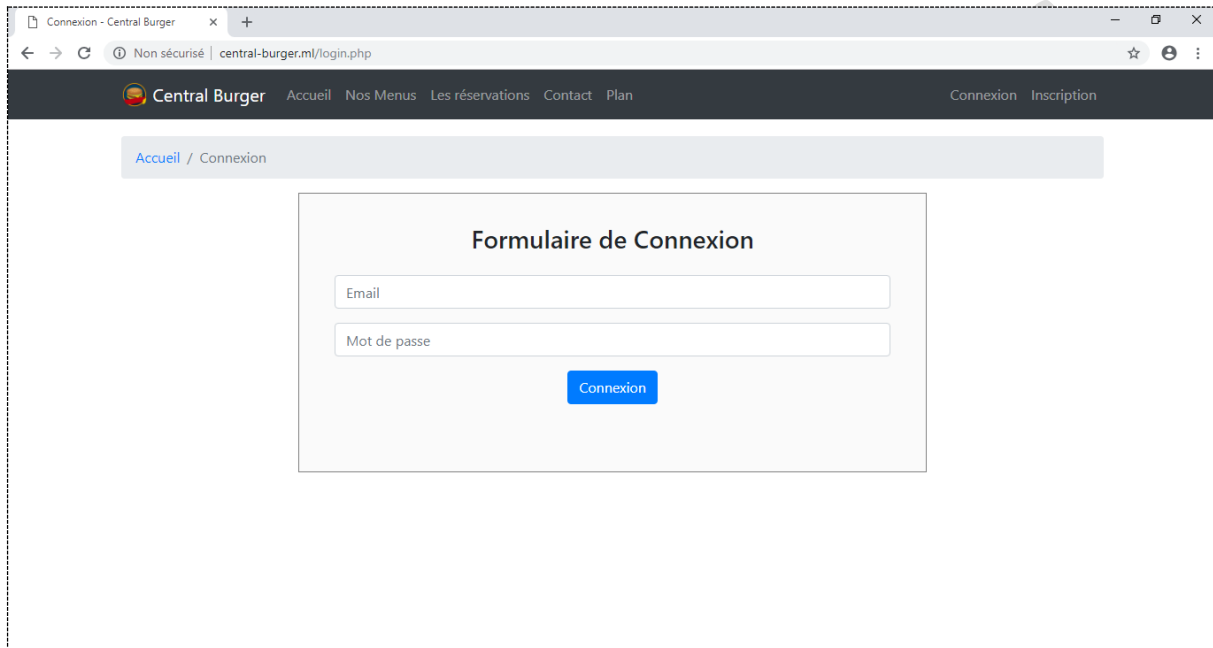


## 1.2. FONCTIONNALITES

Les données extraites sont directement envoyées à notre base de données. Pour plus de sécurité, le mot de passe est crypté et illisible. Par défaut, tout utilisateur est défini comme utilisateur lambda.

## 2] Connexion

### 2.1. CONTENU DE LA PAGE



Sur cette page, vous trouverez deux champs à remplir : votre adresse de messagerie électronique ainsi que votre mot de passe. A noter que pour vous connecter, vous devrez obligatoirement avoir un compte.

### 2.2. FONCTIONNALITES

Tout comme les données récupérées par le formulaire de contact, les informations demandées seront transmises à notre base de données. Évidemment, une gestion d'erreur a été mise en place. De ce fait, si vous tenter de vous connecter avec de faux identifiants, vous trouverez ce message d'erreur pendant 5 secondes :

Erreur lors de la connexion, merci  
de ré-essayer. ✕

Lorsque vous vous déconnecterez, vous obtiendrez ce message ci :

Vous avez été déconnecté. ✕

Rejoignez-nous sur notre site en cliquant [ici](#) ou en scannant ce QR code




## - ANNEXE UTILISATEURS -

## 1] Fonctionnalités de base

Lorsque vous vous connectez, vous avez accès à la rubrique « Mon Profil ». Votre profil est affiché comme suit :

### Information de profil



Déconnexion

Bienvenue, ADMIN

Email : [REDACTED]

Date de naissance : [REDACTED] ([REDACTED])

Ville : [REDACTED]





Numéro de Téléphone : [REDACTED]

Groupe : [REDACTED]

Télécharger votre fichier de reservation

Editer

Grâce au lien cliquable bleu, vous pourrez télécharger une fiche qui récapitule vos réservations. Dans un souci de clarté, vous pouvez également les voir en dessous de votre profil de la manière suivante :

Mes reservation	
 <p><b>Fish And Chips</b> </p> <p>Le burger FISH AND CHIPS - 2 Aiguillettes de cabillaud croustillantes - Galette de pommes de terre - Double ch...</p> <p><b>le 15/12/2018</b> <b>Pour 10 personnes</b></p> <p><b>Prix 10.99€ / Unité</b></p>	 <p><b>Buffalo</b> </p> <p>Le burger BUFFALO - 2 Steaks hachés viande bovine française - Bacon - Double cheddar fondu - Salade - Toma...</p> <p><b>le 20/12/2018</b> <b>Pour 23 personnes</b></p> <p><b>Prix 14.99€ / Unité</b></p>

Rejoignez-nous sur notre site en cliquant [ici](#) ou en scannant ce QR code

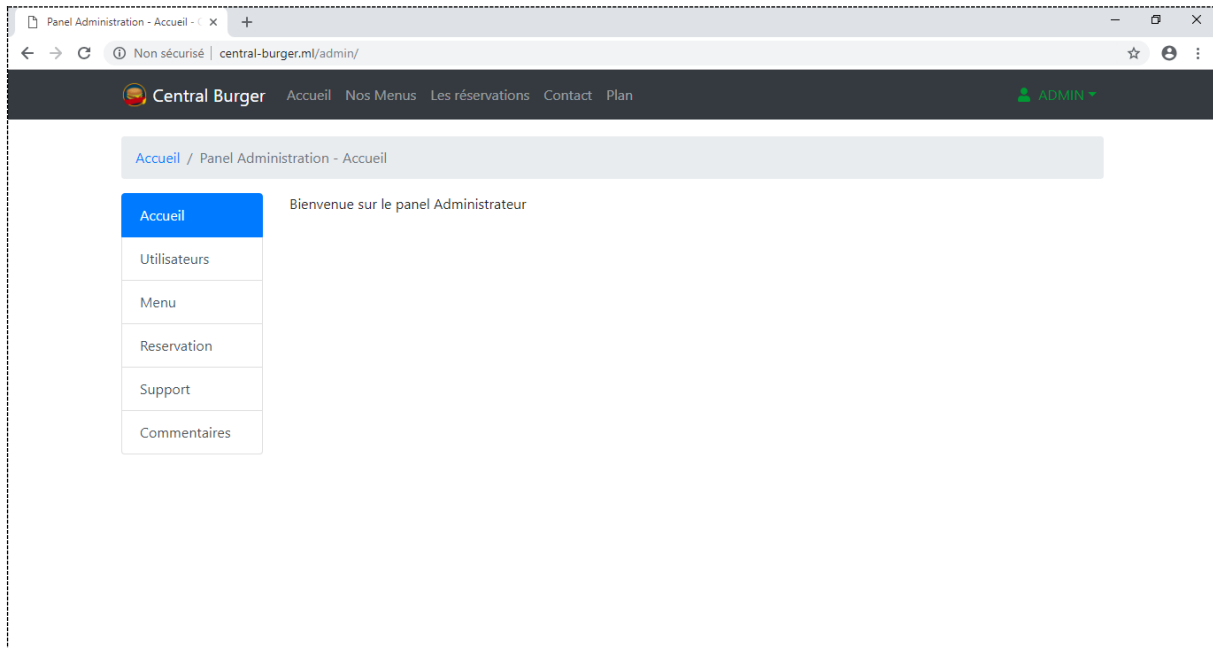


## Guide d'utilisation du site internet

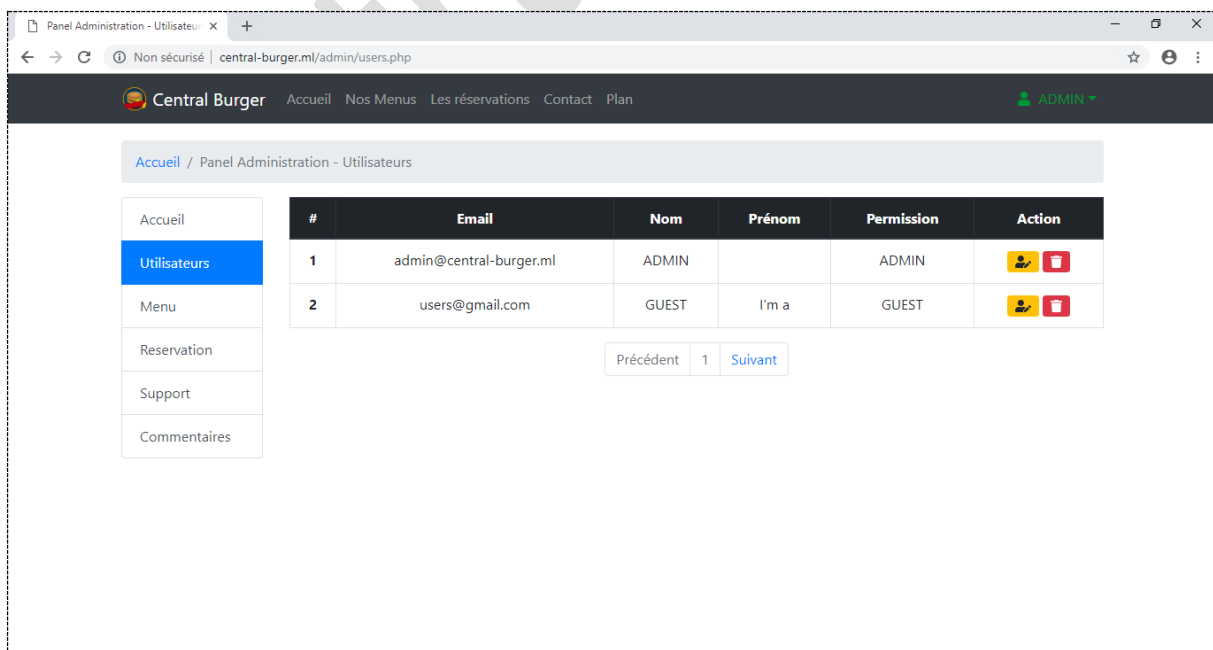
D'ici, vous pouvez vérifier les réservations ou l'annuler.

## 2] Fonctionnalités administrateur

En plus des fonctionnalités citées précédemment, vous pourrez (dans la mesure où vous êtes administrateur) accéder à la rubrique « Panel Admin ». Dans celui-ci plusieurs options s'offrent à vous :



L'option « Utilisateurs » permet de consulter la liste de tous les comptes créés sur notre site, les modifier et les supprimer.

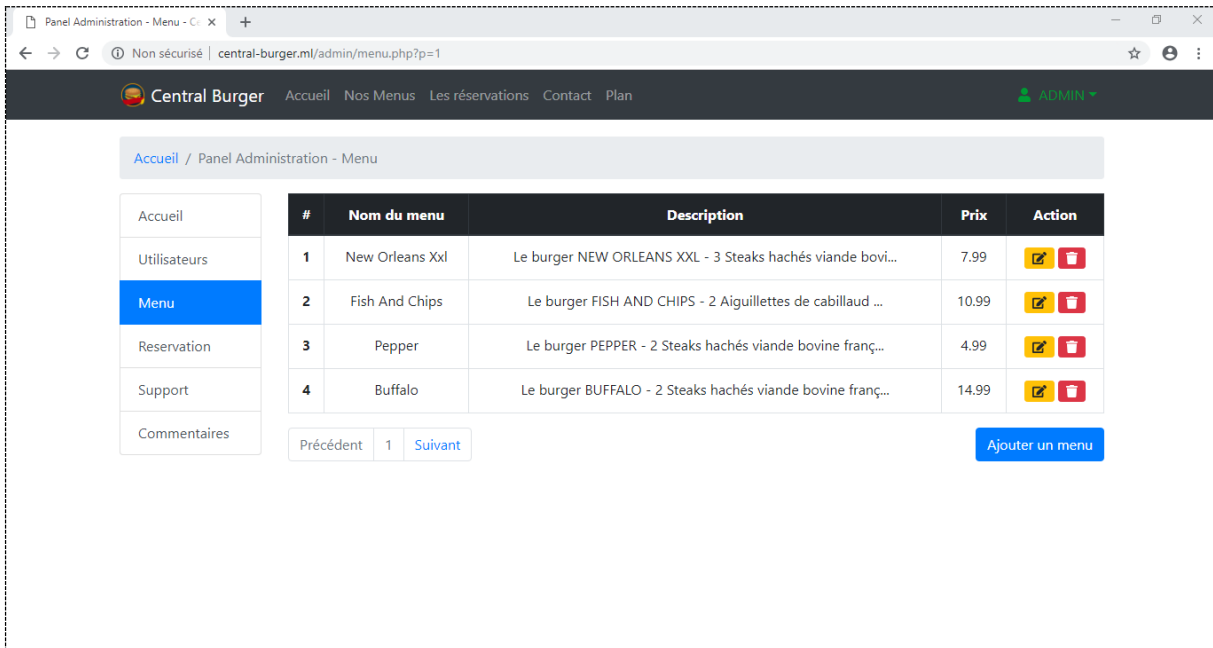


Rejoignez-nous sur notre site en cliquant [ici](#) ou en scannant ce QR code











### Guide d'utilisation du site internet

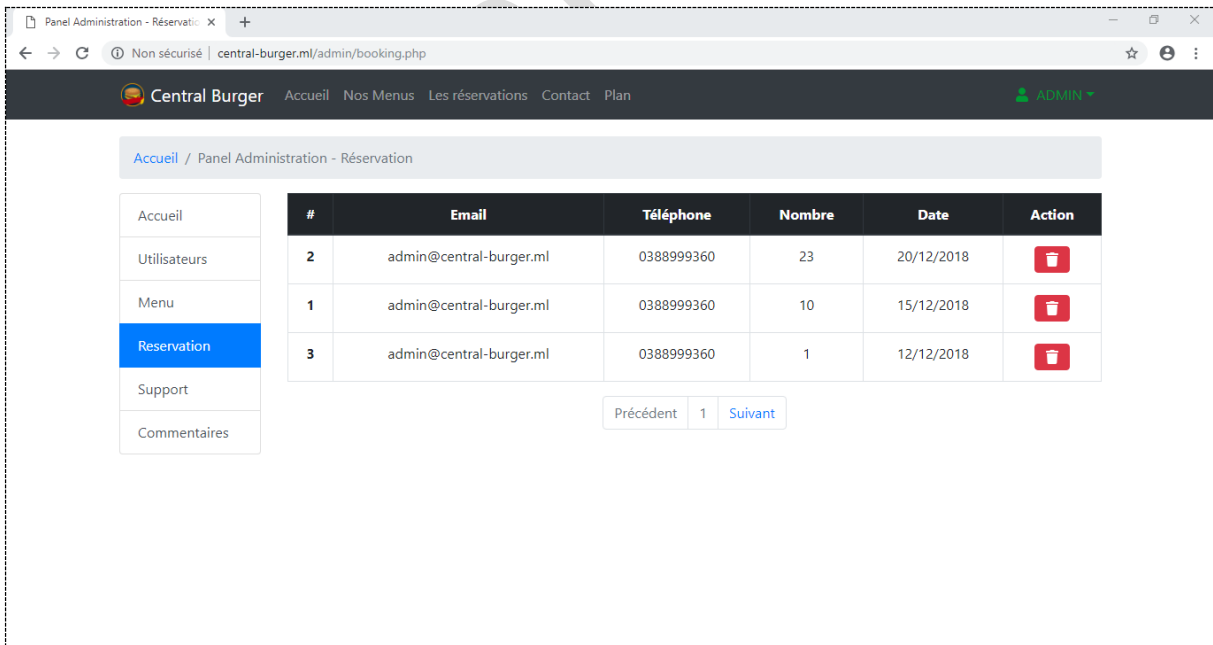
L'option « Menus » permet de consulter la liste de tous les menus de notre restaurant, les modifier, les supprimer et en ajouter.






The screenshot shows the 'Panel Administration - Menu' page. On the left is a sidebar with links: Accueil, Utilisateurs, Menu (highlighted), Reservation, Support, and Commentaires. The main area contains a table of menu items with columns: #, Nom du menu, Description, Prix, and Action. There are four items listed. Below the table are pagination controls (Précédent, 1, Suivant) and a button 'Ajouter un menu'.

#	Nom du menu	Description	Prix	Action
1	New Orleans Xxl	Le burger NEW ORLEANS XXL - 3 Steaks hachés viande bovi...	7.99	 
2	Fish And Chips	Le burger FISH AND CHIPS - 2 Aiguillettes de cabillaud ...	10.99	 
3	Pepper	Le burger PEPPER - 2 Steaks hachés viande bovine franç...	4.99	 
4	Buffalo	Le burger BUFFALO - 2 Steaks hachés viande bovine franç...	14.99	 

L'option « Réservations » permet de consulter la liste de toutes les réservations et d'en supprimer.



The screenshot shows the 'Panel Administration - Réservation' page. The sidebar is similar to the previous page, but 'Reservation' is highlighted. The main area contains a table of reservations with columns: #, Email, Téléphone, Nombre, Date, and Action. There are three reservations listed. Below the table are pagination controls (Précédent, 1, Suivant).

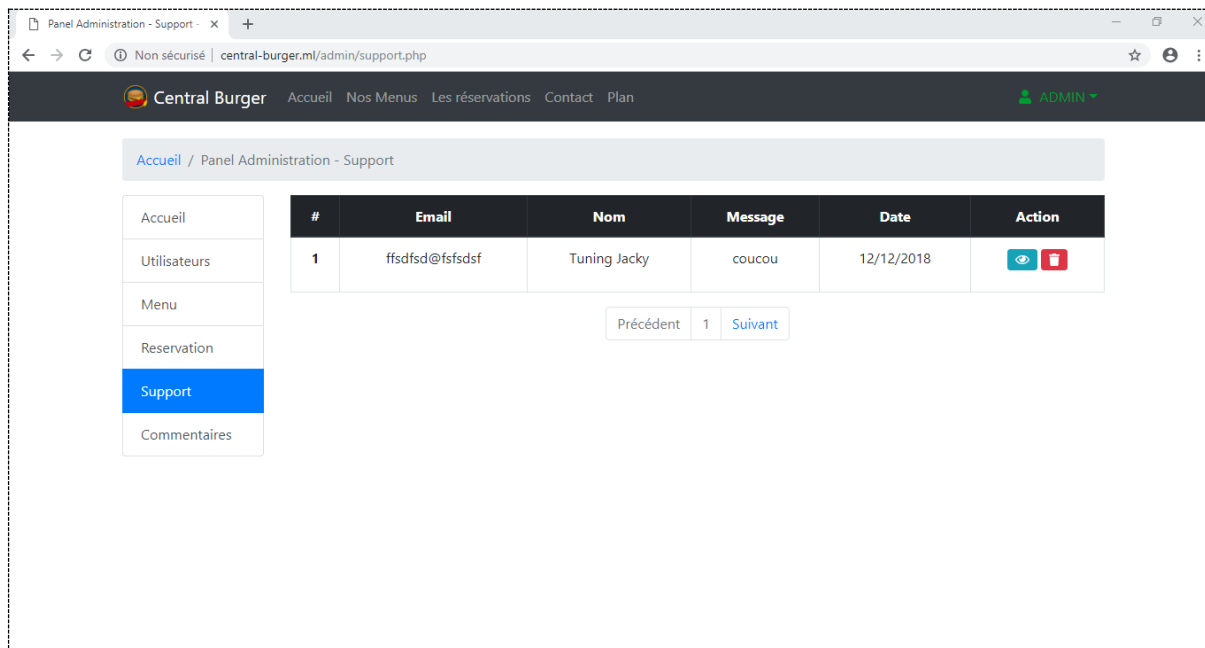
#	Email	Téléphone	Nombre	Date	Action
2	admin@central-burger.ml	0388999360	23	20/12/2018	
1	admin@central-burger.ml	0388999360	10	15/12/2018	
3	admin@central-burger.ml	0388999360	1	12/12/2018	

Rejoignez-nous sur notre site en cliquant [ici](#) ou en scannant ce QR code





### Guide d'utilisation du site internet

L'option « Support » permet de consulter la liste des qui nous ont été envoyés.

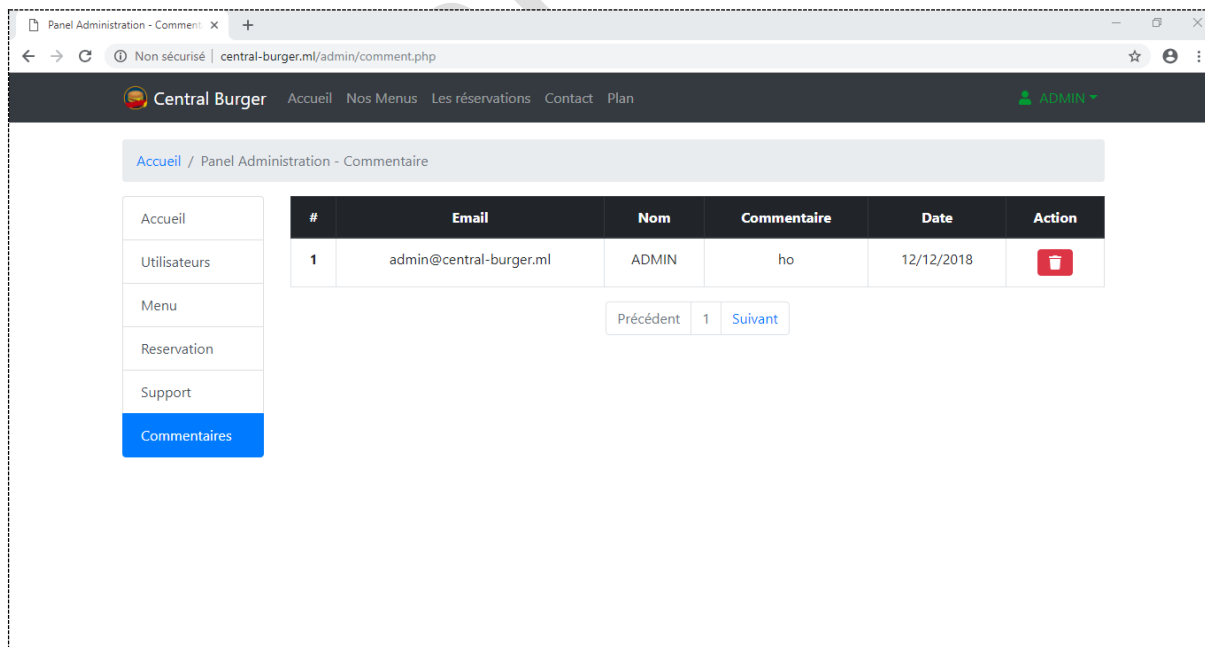


The screenshot shows the 'Panel Administration - Support' page. On the left is a sidebar menu with options: Accueil, Utilisateurs, Menu, Reservation, Support (highlighted in blue), and Commentaires. The main content area features a table with the following data:


#	Email	Nom	Message	Date	Action
1	ffsfdsd@fsfsdsf	Tuning Jacky	coucou	12/12/2018	 

Below the table are navigation buttons: 'Précédent', '1', and 'Suivant'.

L'option « Commentaires » permet de consulter la liste des différents commentaires et de les supprimer.



The screenshot shows the 'Panel Administration - Commentaire' page. The sidebar menu is identical to the previous screenshot, but 'Commentaires' is highlighted in blue. The main content area features a table with the following data:

#	Email	Nom	Commentaire	Date	Action
1	admin@central-burger.ml	ADMIN	ho	12/12/2018	

Below the table are navigation buttons: 'Précédent', '1', and 'Suivant'.

Rejoignez-nous sur notre site en cliquant [ici](#) ou en scannant ce QR code

