

# Semi project

•프로젝트 명 :

육 인 연

•개발 일정 :

2019.07.24 ~ 2019.08.06

•개발환경 :

JAVA.1.8.0\_202 / ORACLE. 11.2.0 / HTML5 / CSS5 / JAVASCRIPT EOMA  
Script 2017 / JSP

•형상관리 :

GITHUB

•툴 :

Eclipse / SQL Developer

사용 API : 카카오톡로그인/플러스 친구 , JavaMail API 1.4.7 ,부트페이 다  
음지도API

• 담당역할 :

공통

- 기획, UI설계, 클래스설계

개인

- 로그인 / 회원가입 / 분양후기 게시판/ 분양신청 / 관리자페이지 / 통계  
아이디찾기 / 비밀번호 찾기 / GITHUB 형상관리 /



로그인 회원가입

페이지 소개

입소신청

분양신청

신종신고

자유게시판

후원

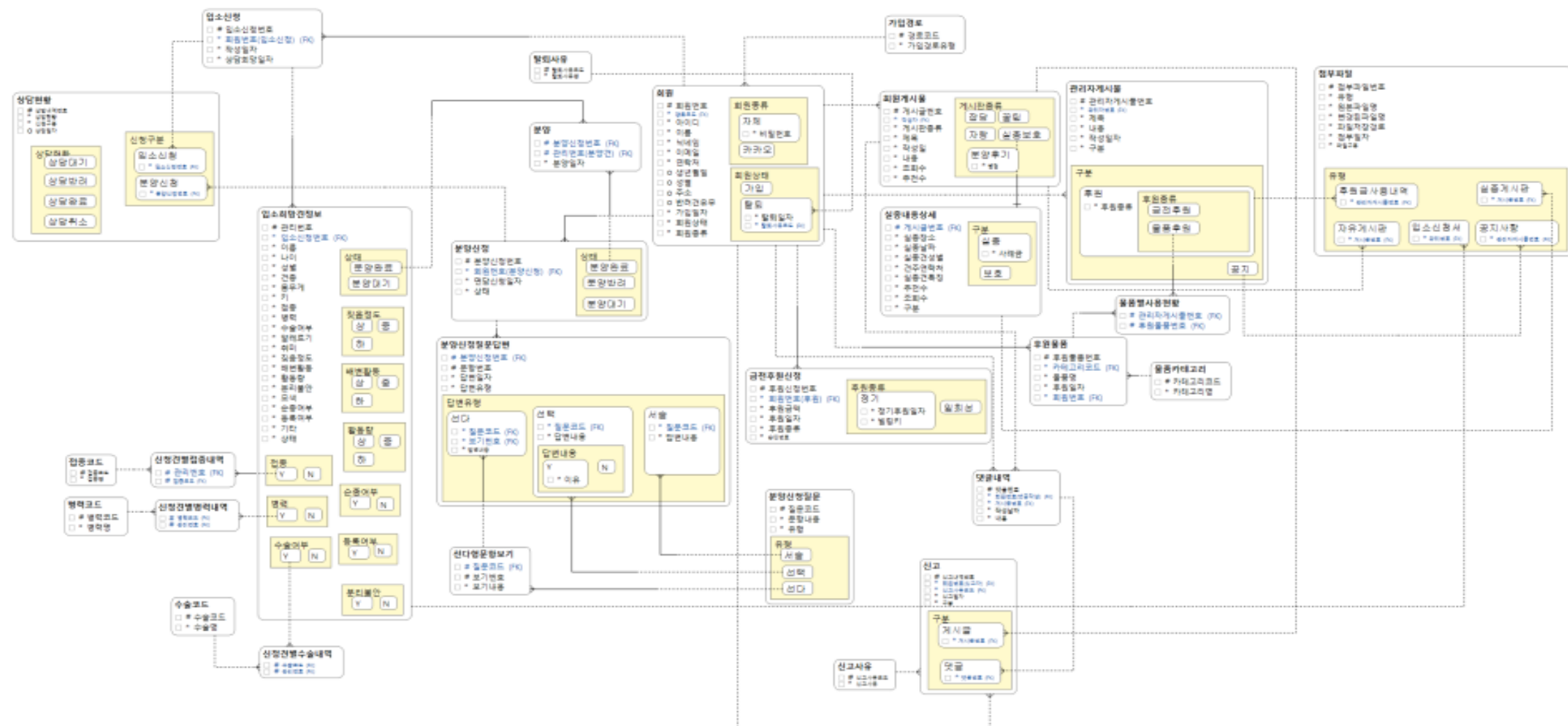


육 인 연

육인연은 강아지에 대한 인식 개선과 재입양을 위한 곳 입니다.

병들고 늙었다는 이유만으로 버려지거나 개인 사정으로 파양 당하는

강아지에게 따뜻한 기회와 더불어 새로운 가족을 찾아줍니다



# Skill

## 회 원 가 입

### 서비스 약관 동의

제1조 목적 본 이용약관은 "육인원"(이하 "육인원")의 서비스의 이용조건과 운영에 관한 제반사항 규정을 목적으로 합니다.

제2조 용어의 정의 본 약관에서 사용되는 주요한 용어의 정의는 다음과 같습니다. ① 회원: 육인원의 약관에 동의하고 개인정보를 제공하여 회원등록을 한 자로서, 사이트와의 이용계약을 체결하고 육인원을 이용하는 이용자를 말합니다. ② 이요계약: 육인원 이요과 과력하여 사이트와 회원가에 체결 하는 계약으로 마

☒ 위 내용에 동의합니다.

### 개인정보 수집 및 이용 동의

#### 1. 개인정보 수집목적 및 이용목적

가. 육인원의 서비스 제공에 관한 계약 이행 및 서비스 제공에 따른 요금정산 콘텐츠 제공, 구매 및 요금 결제, 물품배송 또는 청구지 등 발송, 금융거래 본인 인증 및 금융 서비스 나. 회원 관리 회원제 서비스 이용에 따른 본인확인, 개인 식별, 불량회원의 부정 이용 방지와 비인가 사용 방지, 가입 의사 확인, 연령확인, 만 14세 미만 아동 개인정보 수집 시 부모 대리인 동의여부 확인 부마처리 드 미원

☒ 위 내용에 동의합니다.

회원가입

1. 이용 약관 동의 체크 후 다음으로 넘어가기
2. 동의 체크 안할시 다음으로 넘어가지 못함

# Skill

\*은 필수 입력 사항입니다.

\*이름

\*아이디

중복

\* 비밀번호

\* 비밀번호확인

\*닉네임

중복


\*이메일

인증

1. 이름 입력
2. 아이디 입력 후 중복 확인 (아이디 존재 시 회원가입 불가)
3. 비밀번호 입력 확인 비밀번호 확인 시 처음 입력 한 비밀번호와 틀리 시 가입 불가
4. 닉네임 중복 확인 및 이메일 인증

# Skill

## 인기글 BEST 5

<p>제목: 육인연 입....</p> <p>조회수: 330</p> <p>추천수: 4</p> <p>작성자: 트윙킹지효</p> <p><b>육인연</b></p> <p>내용: 육인연....</p>	<p>제목: 21ㅍ21....</p> <p>조회수: 4</p> <p>추천수: 1</p> <p>작성자: 트윙킹지효</p> <p><b>육인연</b></p> <p>내용: 21ㅍ....</p>	<p>제목: ㅂㅈㅇㅍ</p> <p>조회수: 13</p> <p>추천수: 1</p> <p>작성자: 트윙킹지효</p> <p><b>육인연</b></p> <p>내용: ㅂㅈㅇㅍ....</p>	<p>제목: 포트폴리오....</p> <p>조회수: 5</p> <p>추천수: 1</p> <p>작성자: 트윙킹지효</p>  <p>내용: 포트폴....</p>	<p>제목: ㅍ1ㅇ2ㅍ....</p> <p>조회수: 1</p> <p>추천수: 0</p> <p>작성자: 트윙킹지효</p> <p><b>육인연</b></p> <p>내용: ㅇ12....</p>
---	---	--	---	---



제목: 포트폴리오 용 게시글

조회수: 5

추천수: 1

작성일: 2019-09-01

작성자: 트윙킹지효

글: 포트폴리오 용 내용입니다

1. 분양후기 게시판 클릭시 나오는 화면
2. 추천수 에 따른 인기글 BEST 5 게시글 불러와 상단에 보여줌
3. 날짜 순 추천순 으로 정렬 기능을 넣어 최신순 추천순으로 보여 주게 함

# Skill

제목 : 포트폴리오 용 게시글

작성자 : 트윅지호

작성일 : 2019-09-01

조회수 : 3

추천수 : 1



신고

수정

삭제



포트폴리오 용 내용입니다

Insert title here - Chrome

127.0.0.1:8001/sixDestiny/views/member/3\_parcelout/2\_reviewParc...

신고하기

☐ 비방 및 모욕

☐ 광고 성



☐ 음란성

☐ 기타

분양 후기 게시판에서는 음란성 / 광고 / 욕설 / 비난 / 도배 를 엄격히 금지합니다. 조금이라도 분란사유라고 생각되면 부담갖지 마시고 제발 신고 부탁드립니다.

신고

트윅지호 포트폴리오 용 댓글입니다

 수정  삭제

트윅지호 두번째 댓글 입니다

 수정  삭제

트윅지호

포트폴리오 용 댓글입니다

수정

1. 한 사람당 한 게시글의 추천 기능 하트를 클릭하면 AJAX 를 통해 빨간색 하트가 채워지고 한번더 누르면 빈 하트로 되면서 추천 취소가 됨
2. 다른회원이 게시글 신고 버튼을 누르면 신고 사유를 받고 관리자에게 신고 게시글 전송
3. 댓글 수정 버튼을 누르면 AJAX 를 통해 append 를 하고 수정 할 수 있는 input 태그가 생성 거기에 수정할 내용 입력후 수정 버튼을 누르면 바로바로 수정이 가능
4. 작성자 만이 게시글 삭제 버튼 표기 삭제 누를시 게시글 삭제 가능

# Skill

## 분양후기 글쓰기

제목

후기 별점 ★★★★★

1. 작성자가 게시글 수정 버튼 누를시 현재 제목과 내용을 띄워주고 수정할 내용 입력 받아 DB 값 UPDATE 를 해줌

# Skill

## 회원 게시글 관리

No.	게시판 종류	게시글제목	작성자	추천수	조회수
1100	분양후기	포트폴리오 용 게시글	트윙킹지호	1	5
1081	분양후기	잘 들어 가지 않습니까 ?	트윙킹지호	0	27
1080	분양후기	테스트글	트윙킹지호	0	7
1072	자랑	ㅂㅈㅇㅇㅂㅈㅇㅇ	으네짱	1	8
1071	자랑	ㅂㅈㅇㅇㅂㅈㅇㅇ	으네짱	0	0
1070	자랑	ㅂㅈㅇㅇㅂㅈㅇㅇ	으네짱	0	4
1069	자랑	ㅂㅈㅇㅇㅂㅈㅇㅇ	으네짱	0	2
1068	자랑	ㅂㅈㅇㅇㅂㅈㅇㅇ	으네짱	0	1
1067	자랑	ㅂㅈㅇㅇㅂㅈㅇㅇㅂㅈ	으네짱	0	0
1066	자랑	ㅂㅈㅇㅇㅂㅈㅇㅇㅂㅈ	으네짱	0	1

전체 ▼

글번호 ▼

검색

1 2 3 4 5 ▶▶

1. 관리자 페이지 로 이동시 현재 회원들의 게시글 한번에 보여줌
2. AJAX 를 통해 분양후기 자랑 자유 게시판을 골라 정렬 기능 해당 정렬 한 게시판만 보여줌
3. 글번호 제목 내용 을 통해 검색 하는 기능



# Skill

## 신고 게시물 관리

No.	게시판 종류	게시글제목	작성자	신고수	작성회원번호
1040	분양후기	12ㄲㅇ21ㅇㄲㅇ12ㄲ	트윅킹지호	1	101
1054	실종	qwvd	으네짱	4	100
1044	분양후기	육인연 입니다	트윅킹지호	5	101

신고 낮은순 ▼

1

1. 신고가 들어온 게시글을 한곳에 모아 관리 신고 낮은순 높은순 을 AJAX 를 통해 정렬 가능 신고가 들어온 게시글을 관리자가 확인후 부적절한 내용으로 판단하면 삭제 할수 있음

# Skill

127.0.0.1:8001 내용:

회원님 의 아이디 는 j\*\*\* 입니다. !

확인

이름

민경현

이메일

rudgus1002@naver.com

아이디찾기

[로그인](#) [비밀번호 찾기](#)

1. 회원가입시 등록한 이름과 이메일을 입력후 아이디 찾기 를 누르면  
앞부분을 보여준후 그뒤에 \*\*\* 표시로 alert 창을 띄워줌

# Skill

이름

민경현

아이디

java

이메일

rudgus1002@naver.com

인증

인증번호

38809

입력

비밀번호 찾기

비밀번호 재설정

비밀번호 확인

확인

1. 회원가입시 등록한 이름 아이디 이메일을 등록후 인증 을 받음
2. 인증 이 완료 되면 비밀번호 재설정 창으로 이동
3. 새로운 비밀번호를 입력 받아 DB의 값을 UPDATE 해줌