

실적 요약 대시보드

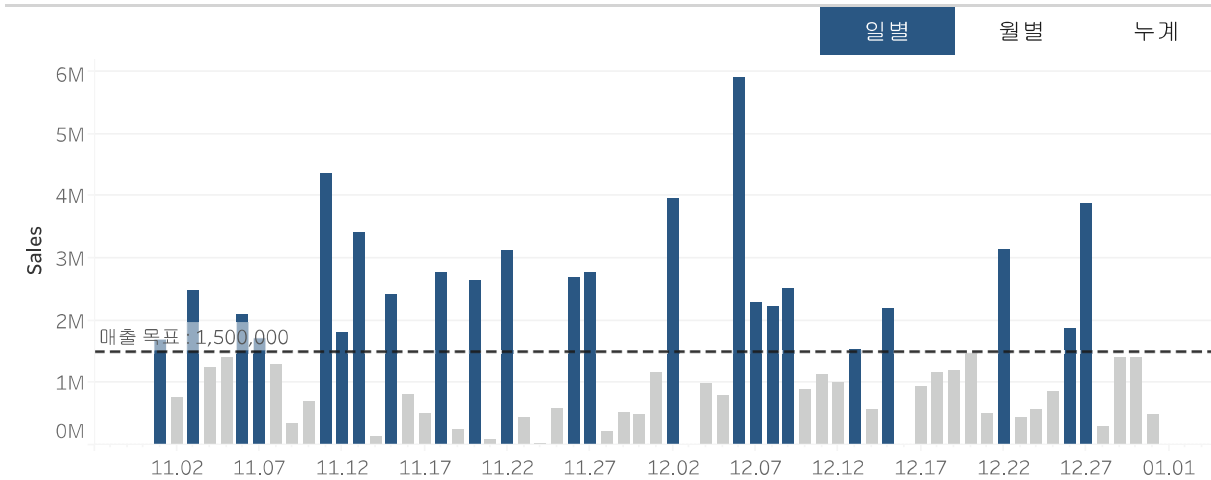
채널별 주요 실적

	누적 매출	매출	구매자 수	구매 건수	구매 수량	객단가	건단가
총합계	1,106백만원	1,106백만원	3,298명	4,034건	14,086개	335,473원	274,266원
Global	259백만원	259백만원	633명	797건	3,166개	409,520원	325,252원
E-comm	211백만원	211백만원	583명	638건	2,779개	362,249원	331,021원
Local	636백만원	636백만원	2,096명	2,599건	8,141개	303,422원	244,699원

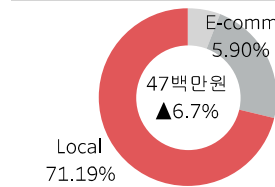
브랜드별 매출 실적

	Contemporary Daily	Mandcraft	Officarry
총합계	736백만원	325백만원	46백만원
Local	428백만원	187백만원	21백만원
Global	174백만원	71백만원	14백만원
E-comm	133백만원	67백만원	10백만원

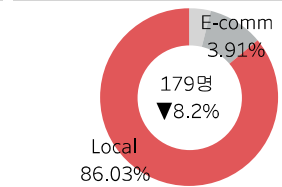
매출 추이



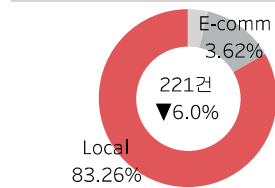
채널별 매출 비중



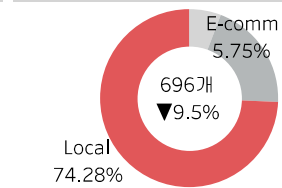
채널별 구매자 비중



채널별 구매건수 비중



채널별 구매수량 비중



실적 요약 대시보드

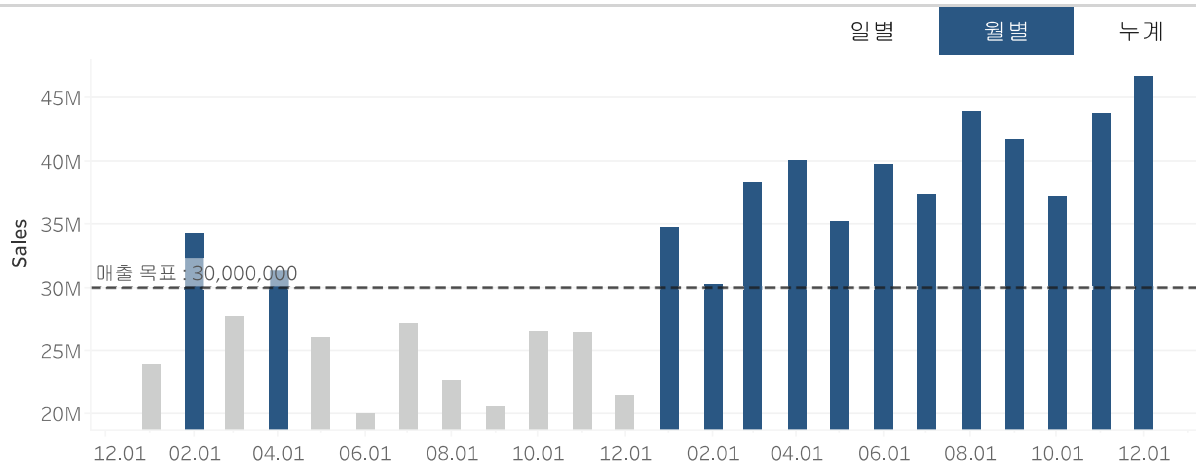
채널별 주요 실적

	누적 매출	매출	구매자 수	구매 건수	구매 수량	객단가	건단가
총합계	1,106백만원	1,106백만원	3,298명	4,034건	14,086개	335,473원	274,266원
Global	259백만원	259백만원	633명	797건	3,166개	409,520원	325,252원
E-comm	211백만원	211백만원	583명	638건	2,779개	362,249원	331,021원
Local	636백만원	636백만원	2,096명	2,599건	8,141개	303,422원	244,699원

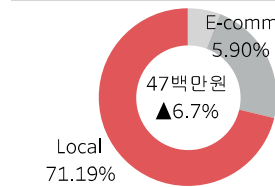
브랜드별 매출 실적

	Contemporary Daily	Mandcraft	Officarry
총합계	736백만원	325백만원	46백만원
Local	428백만원	187백만원	21백만원
Global	174백만원	71백만원	14백만원
E-comm	133백만원	67백만원	10백만원

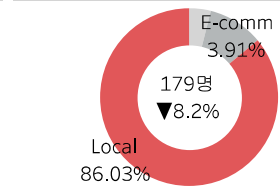
매출 추이



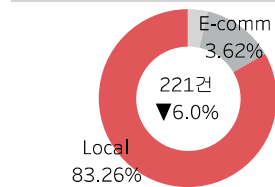
채널별 매출 비중



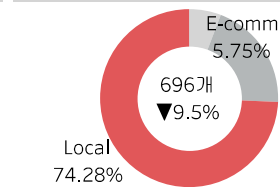
채널별 구매자 비중



채널별 구매건수 비중



채널별 구매수량 비중



실적 요약 대시보드

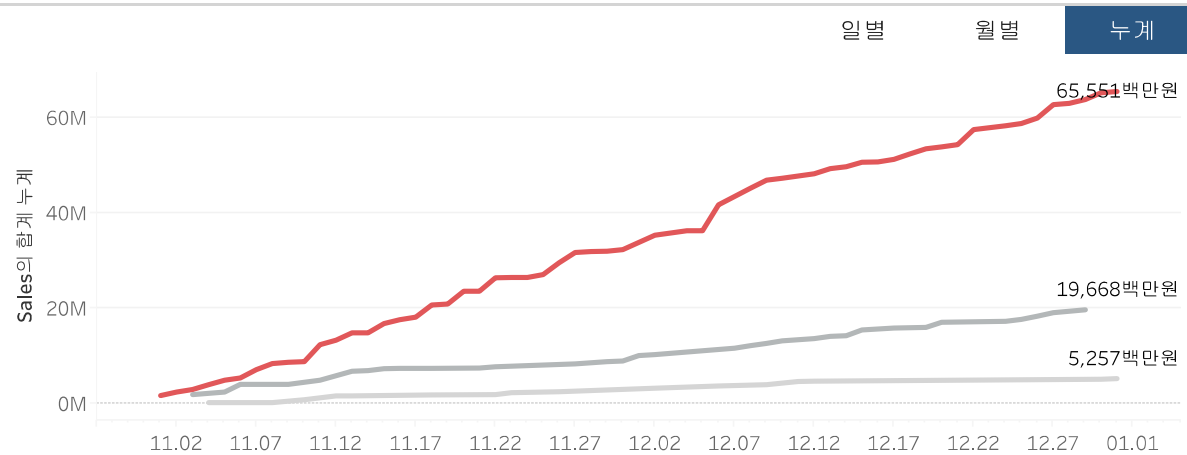
채널별 주요 실적

	누적 매출	매출	구매자 수	구매 건수	구매 수량	객단가	건단가
총합계	1,106백만원	1,106백만원	3,298명	4,034건	14,086개	335,473원	274,266원
Global	259백만원	259백만원	633명	797건	3,166개	409,520원	325,252원
E-comm	211백만원	211백만원	583명	638건	2,779개	362,249원	331,021원
Local	636백만원	636백만원	2,096명	2,599건	8,141개	303,422원	244,699원

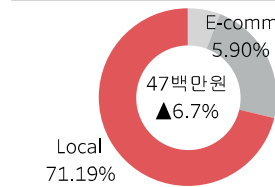
브랜드별 매출 실적

	Contemporary Daily	Mandcraft	Officarry
총합계	736백만원	325백만원	46백만원
Local	428백만원	187백만원	21백만원
Global	174백만원	71백만원	14백만원
E-comm	133백만원	67백만원	10백만원

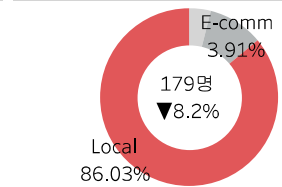
매출 추이



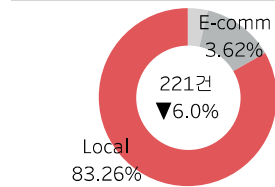
채널별 매출 비중



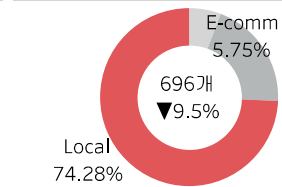
채널별 구매자 비중



채널별 구매건수 비중



채널별 구매수량 비중

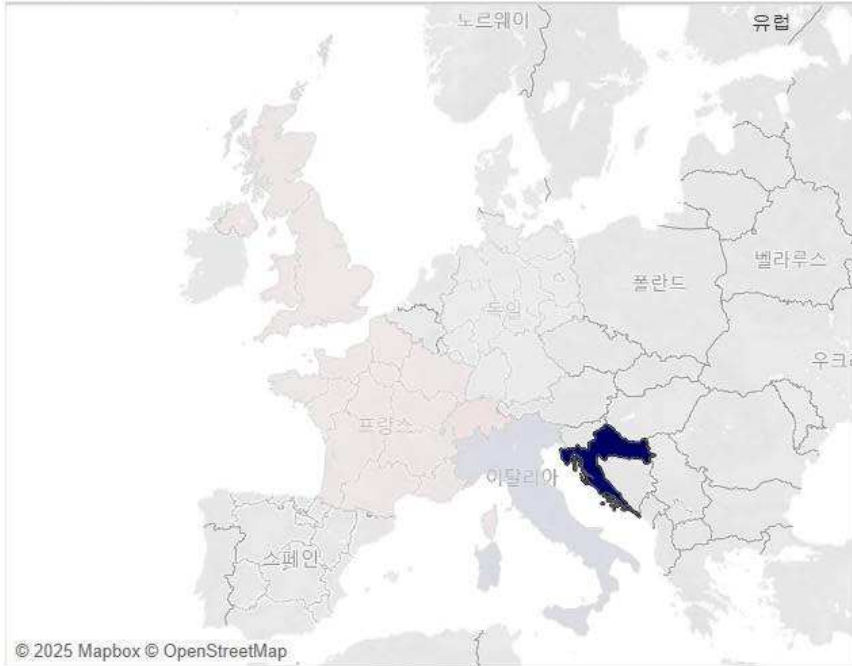


글로벌 실적 대시보드

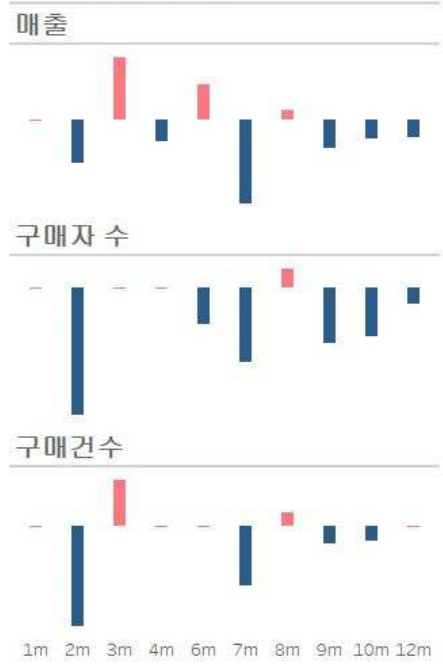
지역별 주요 실적

	누적 매출	매출	구매자 수	구매 건수	구매 수량	객단가	건단가
동아시아	895백만원	693백만원	2,228명	2,777건	8,859개	310,858원	249,403원
해남아시아	259백만원	95백만원	235명	292건	1,113개	402,343원	323,803원
유럽	259백만원	108백만원	269명	327건	1,335개	401,698원	330,449원
Online	211백만원	211백만원	583명	638건	2,779개	362,249원	331,021원

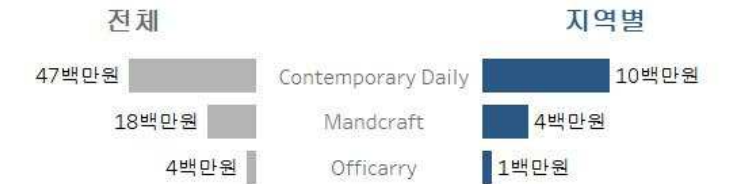
글로벌 실적



지표별 성장추이



브랜드별 매출 비교



카테고리별 매출 비교



하위 카테고리별 매출 비교



글로벌 실적 대시보드

지역별 주요 실적

	누적 매출	매출	구매자 수	구매 건수	구매 수량	객단가	건단가
동아시아	895백만원	693백만원	2,228명	2,777건	8,859개	310,858원	249,403원
동남아시아	259백만원	95백만원	235명	292건	1,113개	402,343원	323,803원
유럽	259백만원	108백만원	269명	327건	1,335개	401,698원	330,449원
Online	211백만원	211백만원	583명	638건	2,779개	362,249원	331,021원

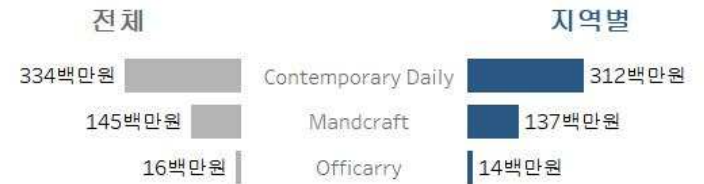
글로벌 실적



지표별 성장추이



브랜드별 매출 비교



카테고리별 매출 비교



하위 카테고리별 매출 비교

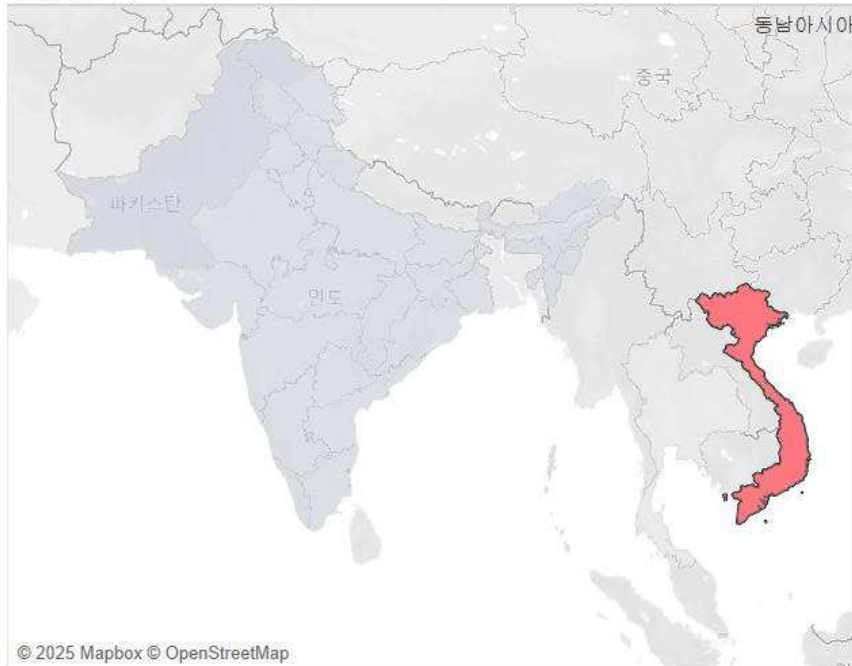


글로벌 실적 대시보드

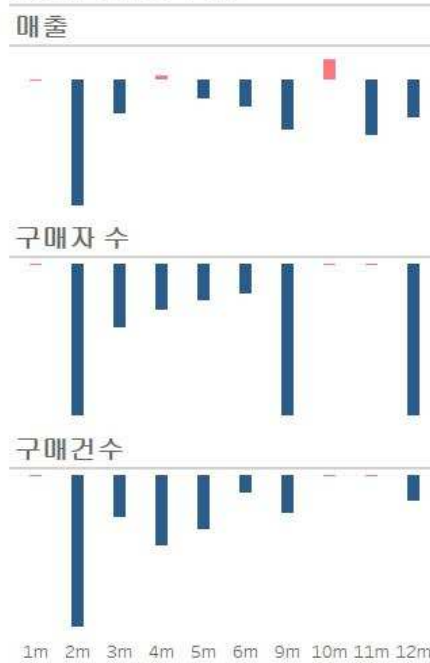
지역별 주요 실적

	누적 매출	매출	구매자 수	구매 건수	구매 수량	객단가	건단가
해아시아	895백만원	693백만원	2,228명	2,777건	8,859개	310,858원	249,403원
해판아시아	259백만원	95백만원	235명	292건	1,113개	402,343원	323,803원
유럽	259백만원	108백만원	269명	327건	1,335개	401,698원	330,449원
Online	211백만원	211백만원	583명	638건	2,779개	362,249원	331,021원

글로벌 실적



지표별 성장추이



브랜드별 매출 비교



카테고리별 매출 비교



하위 카테고리별 매출 비교

