

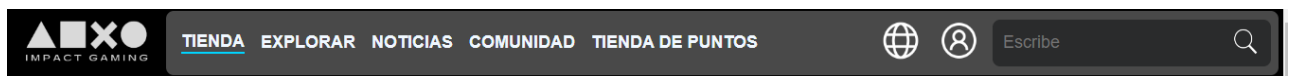
DOCUMENTACION

- HOME
- EXPLORAR
- NOTICIAS
- INICIO SESION
- REGISTRAR
- PRODUCTO (ELDEN RING)

ESTILO: colores principales han sido el blanco gris y negro, el estilo de la letra es sans-serif.

HOME:

- La barra de navegación:



Esta compuesto por él;

Logo: al darle puedes volver a la página principal

HTML: `<div class="logo"></div>`

CSS: `.logo {width: 12.5%;} .logo img {width: 100%;height: auto;}`

Menu navegador: al tener el raton encima aparece un border azul debajo y tiene enlaces.

HTML:

```
<div class="nag">
  <nav>
    <ul>
      <li><a href="/home.html">tienda</a></li>
      <li><a href="/explorar.html">explorar</a></li>
      <li><a href="/noticias.html">Noticias</a></li>
      <li><a href="">Comunidad</a></li>
      <li><a href="">tienda de puntos</a></li>
    </ul>
  </nav>
  <!-- inicio de sesion -->
  <div class="sesion">
    <ul>
      <li><a href=""></a></li>
      <li><a href="/sesion.html"></a></li>
    </ul>
  </div>
</div>
```

CSS:

```

/**inicio sesion en la parte derecha del menu de encabezado*/
.sesion {
    flex-grow: 2;
}
.sesion ul{
    text-transform: uppercase;
    text-align: right;
}
.sesion ul li{
    font-size: 20px;
    display:inline-block;
    vertical-align: middle;
}
.sesion ul li a{
    color: rgb(255, 252, 252);
    display: block;
    margin-right: 0.7em;
    text-decoration: none;
    font-size: large;
    font-weight: 700;
}
.sesion ul li a img {
    width: 2.8rem;
}

```

```

/**menu del encabezado*/
.nag {
    width: 87.5%;
    display: flex;
    justify-content: space-between;
    flex-flow: row nowrap;
    align-items: center;
    padding: 0.5em;
    margin: 0 auto;
    background-color: rgb(73, 73, 73);
    border-radius: 0.5em;
    padding-left: 1em;
    margin-right: 0.3em;
}
.nag ul {
    text-transform: uppercase;
}
.nag ul li{
    font-size: 20px;
    display:inline-block;
    vertical-align: middle;
}
.nag ul li a{
    display: block;
    margin-right: 0.7em;
    text-decoration: none;
    font-size: large;
    font-weight: 700;
    transition-duration: 0s;
    transition-property: border;
}
.nag ul li a:hover {
    border-bottom: 2px solid rgb(0,212,255);
}

```

El buscador: buscar

HTML:

```

<!--buscador-->
<form class="buscar">
    <input type="text" placeholder="Escribe">
    <button type="submit"></button>
</form>

```

CSS:

```

.buscar {
  background-color: #424344;
  display: flex;
  align-items: center;
  position: relative;
  border-radius: 0.5em;
  overflow: hidden;
}

.buscar input {
  width: 15rem;
  flex: 1;
  border: 0;
  padding: 0.5rem 0.7rem;
  outline: 0;
  font-size: large;
  background: transparent;
  color: #aliceblue;
}

/*imagen/boton del buscador*/
.buscar button img {
  width: 1.8rem;
}

.buscar button {
  padding: 0.5rem 0.8rem;
  border: 0;
  outline: 0;
  background: transparent;
  cursor: pointer;
}

```

- ARTICULOS DESTACADOS: un video autoplay meteado con controles y repetido, con su descripcion a la derecha con enlace al producto



HTML:

```

<!--Juegos destacados----->
<div class="titulos"><h2>Destacados y Recomendados</h2></div>
<div class="destacados">
<article>
  <!--video promocional con controles-->
<video src="/imagenes/elden ring/抖音20231119-492477.mp4" autoplay muted controls loop></video>
</article>
<aside>
  <!--descripcion-->
  <div class="titulo">
    <a href="/Elden Ring.html">
      <h2>Elden Ring</h2>
      <p>cuando empiezan las rebajas de invierno</p>
      <h3>59€</h3>
    </a>
  </div>
</aside>
</div>

```

CSS:

```

.destacados {
  display: flex;
  flex-flow: row nowrap;
  background-color: #rgb(73, 73, 73);
  align-items: center;
}

/*video de la izq*/
.destacados article{
  width: 75%;
  height: 40rem;
}


  .destacados article video{
    width: 100%;
    height: 100%;
    background-color: #black;
  }
.destacados aside {
  width: 25%;
  background-color: #rgb(73, 73, 73);
}

/*descripcion del video*/
.titulo {
  margin: 1rem;
}

  .titulo h2{
    font-size: xx-large;
  }
  .titulo h3 {
    font-size: x-large;
  }
}

```

- OFERTAS: aquí se encuentran los juegos que estan de ofertas



HTML:

```

<div class="titulos">
  <H2>Ofertas especiales</H2>
  <!-- boton para ver mas -->
  <form>
    <input type="button" value="ver mas">
  </form>
</div>
<article class="ofertas">
  <div>
    <a href="">
      
      <p>89</p>
    </a>
  </div>
  <div>
    <a href="">
      
      <p>54</p>
    </a>
  </div>
  <div>
    <a href="">
      
      <p>98</p>
    </a>
  </div>
  <div>
    <a href="">
      
      <p>85</p>
    </a>
  </div>
</article>

```

CSS:

```

.ofertas {
  display: flex;
  justify-content: space-between; /*que cada div este separados a la misma distancia ocupando toda la caja*/
  flex-flow: row nowrap;
  align-items: center;
  overflow: hidden; /*que no aparezca nada fuera de la caja ni barras de navegacion*/
}

.ofertas div {
  height: auto;
  background-color: rgba(136, 136, 136, 0.582);
}




.ofertas div img{
  width: 300px;
  height: 168px;
}

.ofertas div p {
  text-align: right;
}

.ofertas div p::after { /*añadir el euro despues de cada p*/
  content: "€";
  width: 1rem;
}

```

- PIE DE PAGINA: aquí tenemos la informacion de la empresa

Redes   		
Nosotros Sobre nosotros Productos	Ayuda Contacto con nosotros Mi cuenta	Privacidad Terminos de servicio tienda Política de privacidad Política de reembolso de la tienda

HTML:

```

<footer>
  <hr>
  <!--lista horizontal-->
  <div class="redes">
    <h3>Redes</h3>
    <ul>
      <li><a href=""></a></li>
      <li><a href=""></a></li>
      <li><a href=""></a></li>
    </ul>
  </div>
  <!--lista vertical-->
  <div class="pie">
    <div class="nosotros">
      <h3>Nosotros</h3>
      <ul>
        <li><a href="">Sobre nosotros</a></li>
        <li><a href="">Productos</a></li>
      </ul>
    </div>
    <div class="ayuda">
      <h3>Ayuda</h3>
      <ul>
        <li><a href="">Contacto con nosotros</a></li>
        <li><a href="">Mi cuenta</a></li>
      </ul>
    </div>
    <div class="privacidad">
      <h3>Privacidad</h3>
      <ul>
        <li><a href="">Terminos de servicio tienda</a></li>
        <li><a href="">Politica de privacidad</a></li>
        <li><a href="">Politica de reembolso de la tienda</a></li>
      </ul>
    </div>
  </div>
</footer>

```

CSS:

```

footer hr { /*línea de separacion entre cuerpo y pie de pagina*/
  margin: 0 auto;
  height: 1px;
  width: 100%;
  background-color: rgba(240, 248, 255, 0.185);
  margin-top: 1rem;
  margin-bottom: 1rem;
}

/*lista de iconos de las redes*/
.redes ul li{
  display:inline-block;
}

.redes ul li a{
  display: block;
}

.redes ul li a img{
  width: 1.8rem;
  height: 1.8rem;
  margin: 0.5em;
  margin-left: 0;
}

.pie {
  display: flex;
  justify-content: space-between;
  flex-flow: row nowrap;
}

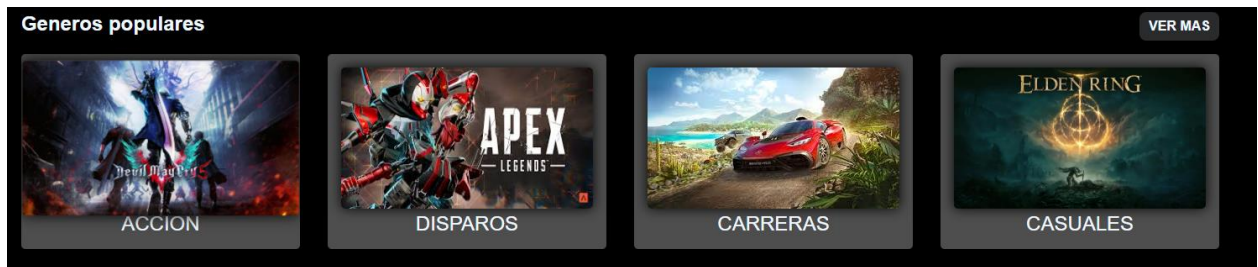
/*lista de toda la informacion del pie de pagina*/
.pie ul li {
  vertical-align: middle;
  margin: 0.5em 0;
}

.pie ul li a {
  color: rgb(180, 170, 170);
  vertical-align: middle;
}

```

EXPLORAR

- CAJAS DE GENEROS: tiene sombreado para darle un efecto 3d y una trasformacion de escala



HTML:

```
<!--generos de juegos-->
<div class="titulos">
  <h2>Generos populares</h2>
  <!--boton para ver mas-->
  <form>
    <input type="button" value="ver mas">
  </form>
</div>
<article class="generos">
  <!--cada genero en una caja-->
  <div>
    <a href="">
      
      <p>accion</p>
    </a>
  </div>
  <div>
    <a href="">
      
      <p>disparos</p>
    </a>
  </div>
  <div>
    <a href="">
      
      <p>carreras</p>
    </a>
  </div>
  <div>
    <a href="">
      
      <p>casuales</p>
    </a>
  </div>
</article>
```

CSS:

```
.generos {
  display: flex; /*la caja sea flexible*/
  justify-content: space-between;
  flex-flow: row nowrap;
  align-items: center;
  overflow: hidden;
}

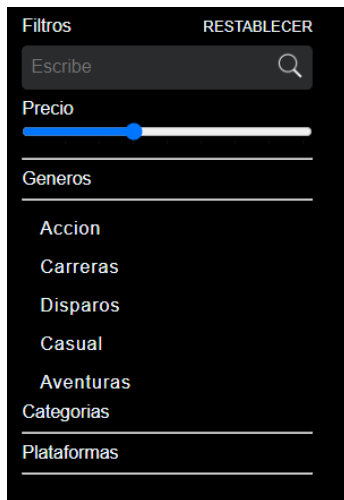
.generos div {
  height: auto;
  background-color: #78, 78, 78;
  padding: 1em;
  border-radius: 0.3em;
}

/*estilo de la imagen*/
.generos div img {
  border-radius: 0.3em;
  width: 300px;
  height: 168px;
  box-shadow: 0 0 15px #000;
  transition: 0.5s; /*una transicion que dura 0.5s si hay transformacion*/
}

/*estilo de cada genero*/
.generos div p {
  text-align: center;
  font-size: x-large;
  text-transform: uppercase;
}

.generos div img:hover {
  transform: scale(1.1); /*que una transformacion de escala*/
}
```

- MENU DEL EXPLORADOR: tiene un boton para restablecer los filtros , buscador



HTML:

```
<div class="filtros">
  <div><p>Filtros</p></div>
  <!-- boton de restablecer -->
  <form>
    <input type="button" value="Restablecer" id="Restablecer">
  </form>
</div>
<!-- buscador -->
<form class="buscar">
  <input type="text" placeholder="Escribe">
  <button type="submit"></button>
</form>
```

CSS:

```
.filtros {
  display: flex;
  flex-flow: row nowrap;
  justify-content: space-between;
  margin-bottom: 0.5rem;
}

.filtros p {
  font-size: medium;
}

/*boton de restablecer los filtros*/
#Restablecer {
  background: transparent;
  color: #aliceblue;
  border: 0;
  text-transform: uppercase;
}

/****buscador del filtro reutilizando la clase buscar y adaptandolo****/

.menu_juegos .buscar {
  width: 100%;
  border-radius: 0.3rem;
}

.menu_juegos .buscar input {
  width: 1rem;
  font-size: medium;
  padding: 0.4rem 0.5rem;
}

.menu_juegos .buscar button {
  padding: 0.4rem 0.5rem;
}

.menu_juegos .buscar button img {
  width: 1.5rem;
}
```

Una barra de precios: que eliges el precio maximo

HTML:

```
<div class="rango_precio">
  <p>precio</p>
  <form>
    <!--barra de max de precio con range-->
    <input type="range" list="precio" min="0" max="8" />
    <datalist id="precio">
      <option value="1" label="0"></option>
      <option value="2" label="10"></option>
      <option value="3" label="20"></option>
      <option value="4" label="30"></option>
      <option value="5" label="40"></option>
      <option value="6" label="50"></option>
      <option value="7" label="60"></option>
      <option value="8" label="Cualquier Precio"></option>
    </datalist>
  </form>
</div>
```

CSS:

```
.rango_precio {
width: 100%;
margin: 0.5rem 0;
}

.rango_precio p {
  text-transform: capitalize;
}

/*tamaño de la barra de los precios*/
.rango_precio input {
  width: 100%;
}
```

Menu desplegable: 3 menus desplegables

HTML:

```
<!--menu desplegable de generos con listas y sub listas-->
<div class="menu_generos">
  <ul>
    <li>Generos
      <hr>
      <ul>
        <li><a href="">accion</a></li>
        <li><a href="">carreras</a></li>
        <li><a href="">disparos</a></li>
        <li><a href="">casual</a></li>
        <li><a href="">aventuras</a></li>
      </ul>
    </li>
  </ul>
</div>
```

CSS:

```

.menu_generos {
  display: flex;
  flex-direction: column;
  justify-content: flex-start;
}

/*lista de generos*/
.menu_generos ul {
  text-transform: capitalize;
  margin:0;
  padding:0;
}

.menu_generos ul li {
  font-size: medium;
}

.menu_generos ul a {
  display: block;
  text-decoration: none;
  font-size: medium;
  padding: 10px;
  text-transform: capitalize;
  letter-spacing: 1px;
}

/*sub listas*/
.menu_generos ul ul {
  display: none; /*para esconder el bloque*/
  top: 100%;
  left: 0;
  padding: 0;
}

.menu_generos ul ul li {
  font-size: medium;
}

.menu_generos ul ul a {
  padding: 0.5em 1em;
}

/*al poner el raton aparece el submenu o sublista*/
.menu_generos ul li: hover > ul {
  display: block; /*para que aparezca el bloque*/
}

```

- ARTICULOS: un select para ordenar el orden de los juegos y una tranformacion de escala



HTML:

```

<div class="select">
  <form>
    <p>mostrar:
    <!--select para ordenar los articulos-->
    <select name="menu">
      <option>Todos</option>
      <option>Nuevo lanzamiento</option>
      <option>Proximamente</option>
      <option>Orden alfabetico</option>
      <option>Precio:de mas alto a mas bajo</option>
      <option>Precio:de mas bajo a mas alto</option>
    </select>
  </p>
</form>
</div>
<!--contenedor de articulos-->
<div class="todojuegos">
  <!--contenedor de imagen y precio de cada juego-->
  <div class="juego">
    <a href="">
      <div class="contiene">
        
        <h3>elden ring</h3>
        <h2>59</h2>
      </div>
    </a>
  </div>
</div>

```

CSS:

```

/*estilo del select de ordenar los articulos*/
.seccion {
  width: 82%;
}

.select p {
  font-size: large;
  text-transform: uppercase;
  color: rgb(150, 150, 150);
}

.select p select {
  font-size: large;
  width: min-content; /*con la anchura minima*/
  background-color: rgb(0, 0, 0);
  color: aliceblue;
  border: none;
}

/*caja que contiene los juegos*/
.todojuegos {
  display: flex;
  flex-flow: row;
  flex-wrap: wrap; /*para que cuando la caja sobrepase el ancho de la caja que lo contiene vaya a la siguiente linea*/
  justify-content: flex-start;
  gap: 1em; /*separacion entre cajas*/
  margin: 0.5rem 0;
}

/*tamaño de cada juego*/
.juego .contiene {
  width: 100%;
  height: 100%;
  border-radius: 0.3rem;
  padding: 0.5em;
  transition: 0.5s; /*una transicion que dura 0.5s si hay transformacion*/
}

.juego .contiene img {
  width: 260px;
}

.juego .contiene h3 {
  text-transform: capitalize;
  margin: 0.5em 0;
}

.juego .contiene h2::after { /*detras de caja h2 añadir el €*/
  content: "€";
  width: 1rem;
}

.juego .contiene: hover {
  transform: scale(1.1); /*que una transformacion de escala*/
}

```

NOTICIAS

- Top noticias: 2 noticias en grande en tendencia con enlaces exteriores

Noticias



HACE 1 DIAS

Faker campeón del mundo de lol por 4 vez confirma que no se retirara en 2024

La estrella de los Worlds 2023 de League of Legends, Faker, ha asegurado que quiere seguir mejorando después de alzarse con su cuarto título internacional. No va a dejar la escena competitiva.



HACE 2 DIAS

T1 destroza a JDG

El domingo quedaron 3-1, pasa a las finales T1

HTML:

```
<div class="titulos"><h2>Noticias</h2></div>
<!-- top noticias en grande-->
<section class="noticias_top">
  <!-- con 2 articulos con imagen y descripcion-->
  <article>
    <a href="https://vandal.elespanol.com/noticia/1350766994/faker-campeon-del-mundo-de-lol-por-4-vez-confirma-que-no-se-retirara-en-2024">
      <div>
        
        <span class="time">hace 1 dias</span>
        <h2>Faker campeón del mundo de lol por 4 vez confirma que no se retirara en 2024</h2>
        <p>La estrella de los Worlds 2023 de League of Legends, Faker, ha asegurado que quiere seguir mejorando de
        </div>
      </a>
    </article>
    <article>
      <a href="">
        <div>
          
          <span class="time">hace 2 dias</span>
          <h2>T1 destruya a JDG</h2>
          <p class="texto">El domingo quedaron 3-1, pasa a las finales T1</p>
        </div>
      </a>
    </article>
  </section>
```

CSS:

```
.noticias_top{
width: 100%;
display: flex;
flex-flow: row;
gap: 1%;
margin-bottom: 1rem;
}

.noticias_top article {
width: 50%;
}


.noticias_top article div img {
width: 100%;
border-radius: 0.2rem;
}

/**partes de una noticia*****/
.time {
text-transform: uppercase;
color: #rgb(180, 170, 170);
}

.texto {
color: #rgb(180, 170, 170);
}

.enunciado {
margin: 0.3em 0;
font-size: large;
font-weight: 500;
}
```

- Todas las noticias: desde mas reciente al mas antiguo, con enlaces para pasar pagina



HTML:

```

<section>
  <div class="noticias">
    <!--separados con un hr cada noticia-->
    <hr>
    <div class="cuerpo_noticia">
      <!--portada y enunciado de la noticia-->
      <div class="imagen">
        
      </div>
      <div>
        <span class="time">hace 3h</span>
        <p class="enunciado">Mira es Elden Ring</p>
        <p class="texto">Es un juegoazo</p>
      </div>
    </div>
  </div>
</section>
<aside>
  <hr>
  <div class="pagina">
    <ul>
      <li><a href="">1</a></li>
      <li><a href="">2</a></li>
      <li><a href="">3</a></li>
      <li><a href="">4</a></li>
      <li><a href="">5</a></li>
    </ul>
  </div>
</aside>

```

CSS:

```

/**todas las noticias*****/
.noticias {
  width: 100%;
  height: 125px;
  display: flex;
  flex-flow: column;
}
.cuerpo_noticia {
  display: flex;
  flex-flow: row nowrap;
  justify-content: flex-start;
  align-items: center;
  gap: 1rem;
}
.cuerpo_noticia .imagen {
  display: flex;
  width: 15%;
  height: 100%;
  overflow: hidden;
}
.cuerpo_noticia .imagen img {
  width: 100%;
  height: 100%;
}

/**enlaces de pagina siguientes con listas*****/
.pagina {
  display: flex;
  justify-content: center;
  flex-flow: row nowrap;
  align-items: center;
  padding: 0.5em;
}
.pagina ul {
  text-transform: uppercase;
}
.pagina ul li {
  font-size: 20px;
  display: inline-block;
  vertical-align: middle;
}
.pagina ul li a {
  display: block;
  text-decoration: none;
  font-size: large;
  color: rgb(255, 255, 255, 0.7);
}

```

INICIO DE SESION

- Formulario: al pinchar en el logo te devuelve a la pagina inicio, tiene un sombreado interno cuando pasas el raton los campos son obligatorios excepto la casilla. Un color llamativo para el boton de inicio sesion y 2 enlaces.



HTML:

```
<!--fondo de pantalla en el css-->
<div class="inicio_sesion">
  <!--formulario de inicio de sesion-->
  <form action="" class="isesion">
    <!--logo-->
    <div class="logo"><a href="."/home.html"></a></div>
    <!--formulario ordenado en listas-->
    <div class="div_sesion">
      <ul>
        <li>
          <!--correo obligatorio-->
          <label for="email">Correo electrónico:</label><br>
          <input type="email" id="email" name="user_email" required/>
        </li>
        <li>
          <!--contraseña obligatorio-->
          <label for="contrasena">Contraseña:</label><br>
          <input type="password" name="user_contrasena" id="contrasena" required>
        </li>
        <li>
          <!--casilla para marcar-->
          <input type="checkbox" name="casilla">
          <label for="cas">Recordarme</label>
        </li>
        <!--boton de iniciar sesion-->
        <li id="iniciar">
          <input type="button" value="INICIAR SESION" >
        </li>
        <li>
          <!--enlace si te has olvidado de la contraseña-->
          <p><a href="">¿Olvidastes la contraseña?</a></p>
        </li>
        <li>
          <!--enlace de registrar-->
          <p>No tienes cuenta.<a href="./registrar.html" id="regis">Registrate</a></p>
        </li>
      </ul>
    </div>
  </form>
</div>
```

CSS:

```

/**fondo de la pagina**/
.inicio_sesion{
  display: flex;
  justify-content: center;
  align-items: center;
  background-image: url(/imagenes/ktc-opengraph-blog-gaming-cloud-gaming-advantages-disadvantages.jpg);
  background-repeat: no-repeat;
  background-position: center;
  background-size: 100% 100%;
  min-height: 100vh;
  box-shadow: 0 0 10em rgba(0, 0, 0, 0.315) inset; /*el sombreado de la caja es interior*/
}

```

```

.div_sesion {
  width: 70%;
}

.isesion ul li{
  margin: 0.5rem 0;
  width: 100%;
}

.isesion ul li input , .isesion ul li label{
  font-size: large;
}

/**formulario **/
#email , #contrasena {
  width: 100%;
}

.isesion ul li input {
  background-color: rgba(160, 160, 160, 0.1);
  color: #aliceblue;
  border: 0;
  padding: 0.3rem 0.5rem;
  border-radius: 0.2rem;
}

.isesion ul li input:hover {
  box-shadow: 0 0 1rem rgba(255, 255, 255, 0.205) inset; /*añadir una sombra inter
}

.isesion .logo { /*reutilizando el .logo*/
  width: 60%;
}

/*boton de iniciar sesion*/
#iniciar {
  margin-top: 1rem;
  text-align: center;
}

#iniciar input {
  background: #00d4ff;
  background: linear-gradient(90deg, #00d4ff 0%, #00d4ff 100%); /*co
}

.isesion ul li p {
  text-align: center;
  margin: 1rem 0;
}

#regis { /*enlace de Registrar*/
  color: #00d4ff;
  font-size: large;
}

```

REGISTRAR

- Formulario de registro: un formulario completo con el mismo estilo del inicio sesion, aquí todos los campos son obligatorios de rellenar y tiene un iframe con las politicas

IMPACT GAMING

Nombre:

Apellido:

Fecha de nacimiento:

Pais:

Correo electrónico:

Confirmar correo electrónico:

Contraseña:

Confirmar contraseña:

ACUERDO DE SUScriptor A IMPACT GAMING

☐ Acepto los terminos del servicio.

[Registrar](#)

HTML:

```
<form action="" class="iregistrar">
  <!--logo-->
  <div class="logo"><a href=".."home.html"></a></div>
  <!--formulario ordenado en listas-->
  <div class="registrar">
    <ul>
      <li>
        <div class="nombre">
          <div>
            <!--nombre obligatorio-->
            <label for="nombre">Nombre:</label><br>
            <input type="text" id="" name="user_nombre" required>
          </div>
          <div>
            <!--apellido obligatorio-->
            <label for="apellido">Apellido:</label><br>
            <input type="text" id="" name="user_apellido" required>
          </div>
        </div>
      </li>
      <li>
        <div class="nombre">
          <div>
            <!--fecha obligatorio-->
            <label for="date">Fecha de nacimiento:</label><br>
            <input type="date" name="user_date" id="" required>
          </div>
          <div>
            <!--select de paises obligatorio-->
            <label for="Pais">Pais</label><br>
            <select name="Pais" required>
              <option value="0"></option>
              <option>Espana</option>
              <option>Francia</option>
              <option>China</option>
            </select>
          </div>
        </div>
      </li>
    </ul>
  </div>
```



```

<!--correo obligatorio-->
<li>
  <label for="email">Correo electrónico:</label><br>
  <input type="email" id="email" name="user_email" required>
</li>
<li>
<!--confirmar correo obligatorio-->
  <label for="email">Confirmar correo electrónico:</label><br>
  <input type="email" id="email" name="user_email" required>
</li>
<!--contraseña obligatorio-->
<li>
  <label for="contrasena">Contraseña:</label><br>
  <input type="password" name="user_contrasena" id="contrasena" required>
</li>
<!--confirmar contraseña obligatorio-->
<li>
  <label for="contrasena">Confirmar contraseña:</label><br>
  <input type="password" name="user_contrasena" id="contrasena" required>
</li>
<!--iframe con las politicas-->
<li>
  <iframe src="./politica.html" frameborder="0"></iframe>
</li>
<!--casilla de aceptar obligatorio-->
<li>
  <input type="checkbox" name="casilla" required>
  <label for="cas">Acepto los <a href="">terminos del servicio.</a></label>
</li>
<!--boton de registrar-->
<li id="iniciar">
  <input type="button" value="Registrar" >
</li>
</div>
</form>

```

CSS:

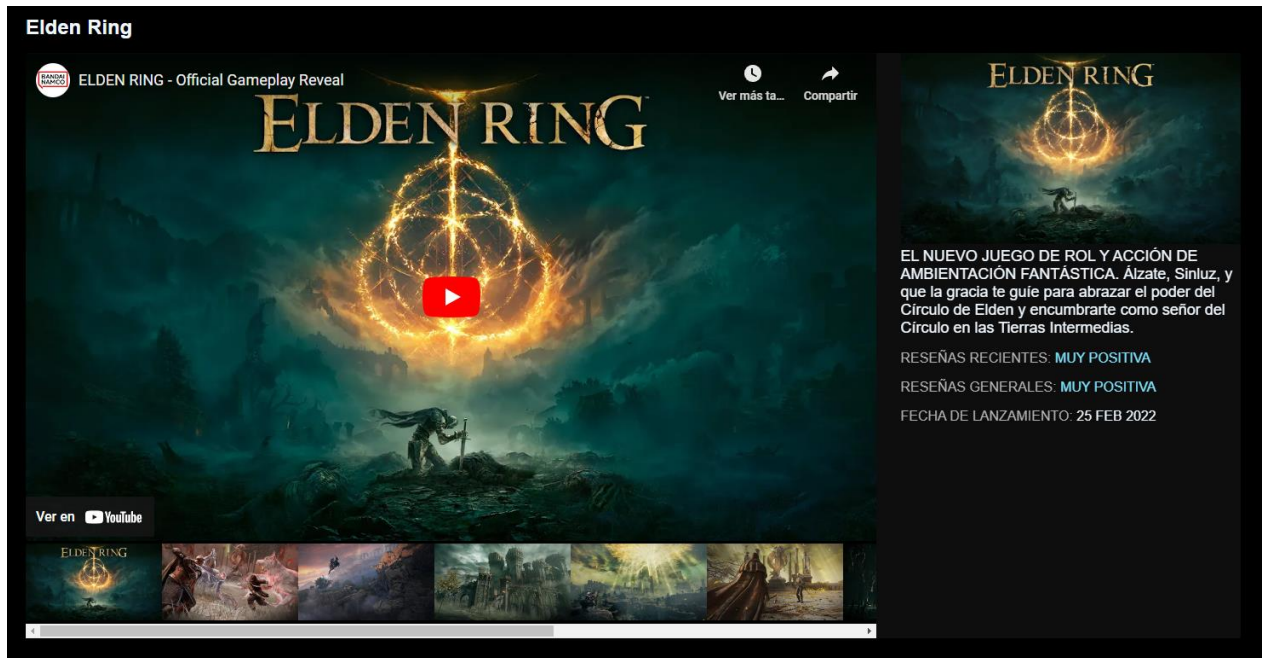
```

/*adaptando el logo*/
.registrar .logo {
  width: 50%;
}
.registrar {
  width: 75%;
}
.registrar ul li {
  margin: 1rem 0;
  width: 100%;
}
.registrar ul li input, .registrar ul li label, .registrar select { /*que tenga el mismo tamaño de letra*/
  font-size: large;
}
.registrar ul li input, .registrar select { /*el mismo estilo*/
  background-color: rgba(160, 160, 160, 0.1);
  color: #aliceblue;
  border: 0;
  padding: 0.3rem 0.5rem;
  border-radius: 0.2rem;
}
.registrar ul li input:hover {
  box-shadow: 0 0 1rem rgba(255, 255, 255, 0.205) inset; /*añadir una sombra interior a la caja cuando pasa el raton*/
}
/*nombre y apellido en la misma linea*/
.nombre {
  display: flex;
  justify-content: space-between;
  flex-direction: row;
  width: 100%;
}
.nombre div {
  width: 48%;
}
.nombre div input, .nombre div select {
  width: 100%;
}
.nombre div select option { /*la letra dentro del select se vea en negro*/
  color: #black;
}
.registrar iframe { /*que el iframe ocupe el 100% de la caja que lo contiene*/
  width: 100%;
}

```

PRODUCTOS

- Carro de imágenes: tenemos un video de youtube al darle una imagen de las de abajo se sustituirá por una imagen de abajo el video de youtube
- Valoración: resaltando lo importante las valoraciones positivas para que la gente compre.



HTML:

```
<article class="carro_imagenes">
  <div>
    <!--iframe con un video de youtube-->
    <iframe name="elden" src="https://www.youtube.com/embed/E3Huy2cdih0?si=0yGylf9M_s652Yih" title="YouTube video player" frameborder="0" allow="accelerometer; autoplay; clipboard-write; encrypted-media; geolocation; gyroscope; hid; keyboard; locked; mouse; fullscreen; picture-in-picture; screen-sharing; vr" data-cs="3" data-kind="parent" data-rs="3"></iframe>
  </div>
  <!--imagenes enlazados con el iframe para que al darle aparezca ahí-->
  <div class="imagen">
    <div>
      <a href="https://www.youtube.com/embed/E3Huy2cdih0?si=0yGylf9M_s652Yih" target="elden"><!--EL video de youtube-->
      
      </a>
    </div>
    <div>
      <a href="/imagenes/elden_ring/ss_1e3dfe515c04f4071207f01d62b85a1d6b560ced.600x338.jpg" target="elden">
      
      </a>
    </div>
  </div>
</div>
```

```
<!--valoracion del juego-->
<aside>
  <div class="titulo">
    
    <h3>EL NUEVO JUEGO DE ROL Y ACCIÓN DE AMBIENTACIÓN FANTÁSTICA. Álzate, Sinluz, y que la gracia te guíe para abrazar el poder del Círculo de Elden y encumbrarte como señor del Círculo en las Tierras Intermedias.</h3>
    <p><span>RESEÑAS RECIENTES:</span> <a href="">muy positiva</a></p>
    <p><span>RESEÑAS GENERALES:</span> <a href="">muy positiva</a></p>
    <p><span>FECHA DE LANZAMIENTO:</span> 25 FEB 2022</p>
  </div>
</aside>
</div>
</div>
```

CSS:

```

/**contenedor*/
.producto {
  display: flex;
  flex-flow: row nowrap;
  background-color: rgba(133, 133, 133, 0.103);
  justify-content: space-between;
}

.carro_imagenes {
  width: 70%;
  display: flex;
  flex-flow: column nowrap;
  background-color: black;
}

/*iframe*/
.carro_imagenes iframe{
  width: 100%;
  height: 60vh;
}

/*carro de imagenes*/
.cimagen {
  display: flex;
  justify-content: flex-start;
  flex-direction: row;
  flex-wrap: nowrap;
  overflow-y: hidden;
}

.cimagen div img{
  width: 10rem;
  height: auto;
}

/*estilo de la valoracion del juego*/
.producto aside {
  width: 28%;
}

.producto .titulo {
  margin: 0;
  width: 100%;
}

.producto .titulo img {
  width: 100%;
}

.producto .titulo h3 {
  font-size: large;
  font-weight: 500;
}

.producto .titulo p {
  font-size: medium;
  text-transform: uppercase;
  margin: 1em 0;
}


.producto .titulo p a {
  color: rgb(127, 229, 255);
}

.producto .titulo p span {
  color: rgb(180, 180, 180);
}

```

- Descripción del juego: un enlace del precio llamativo, justo debajo un video repetido muteado sin controles como si fuera un gif, después una descripción del juego.

Compralo a solo 59€



EL NUEVO JUEGO DE ROL Y ACCIÓN DE AMBIENTACIÓN FANTÁSTICA.
 Alzate, Sintuz, y que la gracia te guíe para abrazar el poder del Círculo de Elden y encumbrarte como señor del Círculo en las Tierras Intermedias.

- Un extenso mundo lleno de emociones
 Un vasto mundo perfectamente conectado en el que los territorios abiertos estarán repletos de situaciones y mazmorras enormes con diseños complejos y tridimensionales. Mientras exploras, experimentarás el deleite de descubrir amenazas desconocidas y sobrecogedoras, y eso te hará sentir la emoción de la superación.
- Crea tu propio personaje
 Además de personalizar la apariencia de tu personaje, puedes combinar libremente las armas, armaduras y la magia que te equipas. Puedes desarrollar a tu personaje según tu estilo de juego, tanto para aumentar tu fuerza bruta y ser un guerrero poderoso, como para dominar la magia.
- Un drama épico nacido de un mito
 Una historia muy profunda contada en fragmentos. Un drama épico en el que las motivaciones de cada personaje se encuentran en las Tierras Intermedias.
- Jugabilidad online única que te conecta libremente con otros jugadores
 Además del multijugador, en el que te puedes conectar directamente con otros jugadores y viajar juntos, el juego incluye un elemento online asíncrono único que te permite sentir la presencia de otros.

HTML:

```

<div class="descripcion">
  <!--precio y compra del juego-->
  <article>
    <div class="compra">
      <h3><a href="">Compralo a solo 59€</a></h3>
    </div>
  </article>
  <!--video sin controles como-->
  <article>
    <div class="gif">
      <video src="./imagenes/elden ring/抖音20231119-492477.mp4" preload="auto" muted autoplay loop></video>
    </div>
  </article>
  <!--descripcion del juego-->
  <article>
    <p>
      EL NUEVO JUEGO DE ROL Y ACCIÓN DE AMBIENTACIÓN FANTÁSTICA.<br>
      Álzate, Sinluz, y que la gracia te guíe para abrazar el poder del Círculo de Elden y encumbrarte como señ
    </p>
    <p>
      <!--características ordenados con listas-->
      <ul class="características">
        <li>
          Un extenso mundo lleno de emociones<br>
          Un vasto mundo perfectamente conectado en el que los territorios abiertos estarán repletos de situaciones
        </li><li>
          Crea tu propio personaje<br>
          Además de personalizar la apariencia de tu personaje, puedes combinar libremente las armas, armaduras y la
        </li><li>
          Un drama épico nacido de un mito<br>
          Una historia muy profunda contada en fragmentos. Un drama épico en el que las motivaciones de cada persona
        </li><li>
          Jugabilidad online única que te conecta libremente con otros jugadores<br>
          Además del multijugador, en el que te puedes conectar directamente con otros jugadores y viajar juntos, el
        </li>
      </ul>
    </p>
  </article>

```

CSS:

```

.content_juego {
  display: flex;
  justify-content: space-between;
  flex-direction: row;
  flex-wrap: nowrap;
  margin-top: 2em;
}

/*tamaño de la descripcion*/
.descripcion {
  width: 70%;
  display: flex;
  flex-flow: column nowrap;
}

.descripcion article {
  margin: 1rem 0;
}

/*estilo de la compra*/
.compra {
  background: linear-gradient(90deg, rgb(0,212,255) 0%, rgb(58,58,255,1) 100%);
  padding: 1rem;
  text-align: right;
  border-radius: 0.3rem;
}

/*estilo del video*/
.gif {
  height: 40vh;
  overflow: hidden; /*no aparezca barra de navegacion*/
  align-items: center;
  display: flex;
}

.gif video {
  width: 100%;
}

/*estilo lista de características*/
.características {
  list-style: circle;
  color: aliceblue;
  margin-left: 1rem;
  margin-top: 1rem;
}

.características li {
  margin: 1rem 0;
}

```

- Requisitos minimos: con una tabla

REQUISITOS DEL SISTEMA	
MINIMO:	RECOMENDADO:
Requiere un procesador y un sistema operativo de 64 bits	Requiere un procesador y un sistema operativo de 64 bits
SO: Windows 10	SO: Windows 10/11
Procesador: INTEL CORE I5-8400 or AMD RYZEN 3 3300X	Procesador: INTEL CORE I7-8700K or AMD RYZEN 5 3600X
Memoria: 12 GB de RAM	Memoria: 16 GB de RAM
Gráficos: NVIDIA GEFORCE GTX 1060 3 GB or AMD RADEON RX 580 4 GB	Gráficos: NVIDIA GEFORCE GTX 1070 8 GB or AMD RADEON RX VEGA 56 8 GB
DirectX: Versión 12	DirectX: Versión 12
Versión 12 60 GB de espacio disponible	Versión 12 60 GB de espacio disponible
Tarjeta de sonido: Windows Compatible Audio Device	Tarjeta de sonido: Windows Compatible Audio Device
Notas adicionales:	Notas adicionales:

HTML:

```
<!-- tabla con los requisitos minimos y recomendados -->
<article class="requisitos">
  <table>
    <thead>REQUISITOS DEL SISTEMA</thead>
    <tr>
      <th>minimo:</th>
      <th>recomendado:</th>
    </tr>
    <tr>
      <td>Requiere un procesador y un sistema operativo de 64 bits</td>
      <td>Requiere un procesador y un sistema operativo de 64 bits</td>
    </tr>
    <tr>
      <td><span>SO:</span> Windows 10</td>
      <td><span>SO:</span> Windows 10/11</td>
    </tr>
    <tr>
      <td><span>Procesador:</span> INTEL CORE I5-8400 or AMD RYZEN 3 3300X</td>
      <td><span>Procesador:</span> INTEL CORE I7-8700K or AMD RYZEN 5 3600X</td>
    </tr>
    <tr>
      <td><span>Memoria:</span> 12 GB de RAM</td>
      <td><span>Memoria:</span> 16 GB de RAM</td>
    </tr>
    <tr>
      <td><span>Gráficos:</span> NVIDIA GEFORCE GTX 1060 3 GB or AMD RADEON RX 580 4 GB</td>
      <td><span>Gráficos:</span> NVIDIA GEFORCE GTX 1070 8 GB or AMD RADEON RX VEGA 56 8 GB</td>
    </tr>
    <tr>
      <td><span>DirectX:</span> Versión 12</td>
      <td><span>DirectX:</span> Versión 12</td>
    </tr>
    <tr>
      <td><span>Versión 12</span> 60 GB de espacio disponible</td>
      <td><span>Versión 12</span> 60 GB de espacio disponible</td>
    </tr>
    <tr>
      <td><span>Tarjeta de sonido:</span> Windows Compatible Audio Device</td>
      <td><span>Tarjeta de sonido:</span> Windows Compatible Audio Device</td>
    </tr>
    <tr>
      <td><span>Notas adicionales:</span></td>
      <td><span>Notas adicionales:</span></td>
    </tr>
  </table>
</article>
```

CSS:

```

/*tabla de requisitos*/
.requisitos table{
  width: 100%;
  border-collapse: separate; /*para que los bordes esten separados*/
  border-spacing: 0 1rem; /*espacio de separacion entre bordes*/
}

.requisitos table tr{
  height: 10px;
}

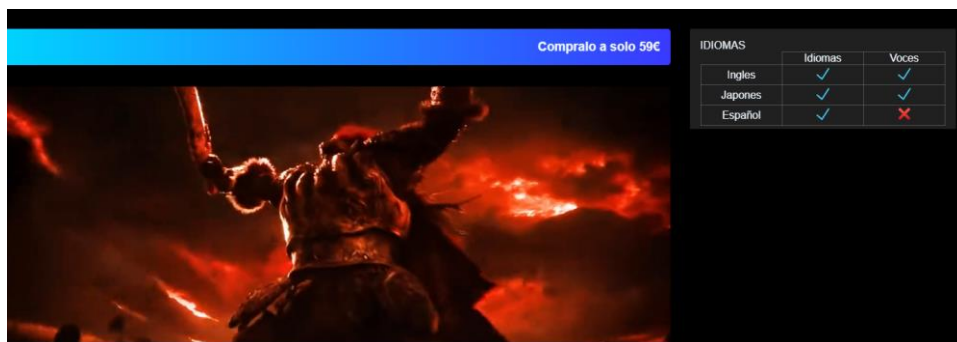
.requisitos table th{
  text-transform:uppercase;
  text-align: left;
  font-weight: 550;
}

.requisitos table td {
  font-size: medium;
}

.requisitos table td span {
  color: rgb(180, 180, 180);
}

```

- En la parte derecha: una tabla de los idiomas



HTML:

```


<aside>
    <!--tabla con los idiomas-->
    <div>
      <table>
        <thead>IDIOMAS</thead>
        <tr>
          <th></th>
          <td>idiomas</td>
          <td>voces</td>
        </tr>
        <tr>
          <td>ingles</td>
          <td></td>
          <td></td>
        </tr>
        <tr>
          <td>japones</td>
          <td></td>
          <td></td>
        </tr>
        <tr>
          <td>español</td>
          <td></td>
          <td></td>
        </tr>
      </table>
    </div>
  </aside>
</div>


```

CSS:

```

}

/**contenedor de la izq*/
.descripcion_izq {
  width: 28%;
  margin-top: 1em;
  display: flex;
  flex-flow: column nowrap;
  gap: 2rem;
}

.descripcion_izq aside div{
  align-self: center;
  background-color: rgba(133, 133, 133, 0.24);
  padding: 1rem 1rem;
  padding-bottom: 0.3em;
}

/*tabla de idiomas*/
.descripcion_izq table {
  width: 100%;
  margin: 0 auto;
  text-align: center;
  border-collapse: collapse;
}

/*estilo de la letra y bordes*/
.descripcion_izq table tr td{
  border: 1px solid rgba(163, 163, 163, 0.39);
  width: 33.33%;
  text-transform: capitalize;
}

/*tamaño de los iconos de tick y cruz*/
.descripcion_izq table tr td img {
  width: 25px;
}

```