

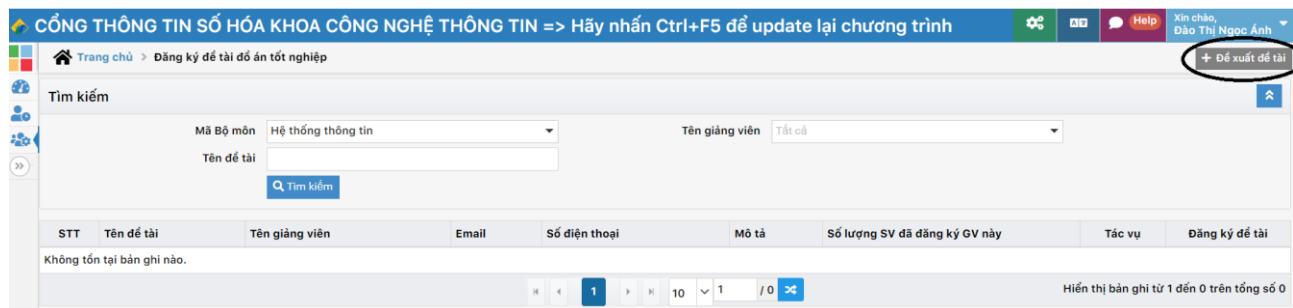
Bước 1: Đăng nhập vào link <http://14.241.80.87:9999/>

Với user là mã sv, mật khẩu 123456

Bước 2: chọn chức năng Đăng ký đề tài đồ án TN (chính là đề tài đồ án 1-5)

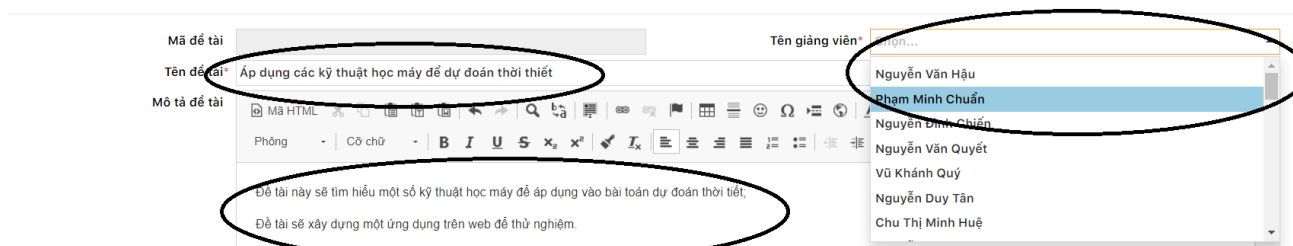


Bước 3: Chọn Đề xuất đề tài (ở góc phải phía trên)

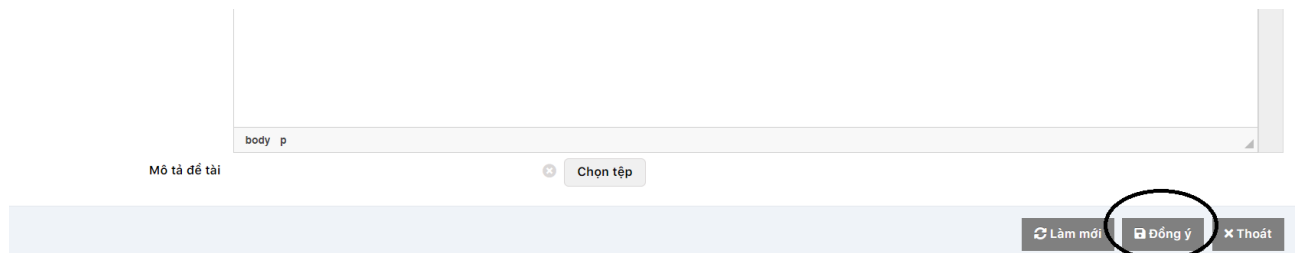


Bước 4: Chọn GV HD (đã được BM phân công); và cập nhật tên đề tài và mô tả đề tài đề xuất

Thêm đề tài



Bước 5: Nhấn “đồng ý”



The screenshot shows a web form with a text area containing the text "body p". Below the text area is a button labeled "Chọn tệp". At the bottom of the form is a light blue bar containing three buttons: "Làm mới", "Đồng ý", and "Thoát". The "Đồng ý" button is circled in black.

Sau khi thực hiện xong, chờ GVHD xác nhận là hoàn thiện phần đăng ký đề tài đề án 1-5;