

ECF - EcoRide

Partie Front End octobre 2025

durée: 35h

Laura Dormoy

Formation Développeur Web et Web Mobile - Study 2025/2026

Formatrice Véronique Cuomo

PRÉSENTATION DU PROJET :

Réalisation d'un site web de covoiturage en mettant en avant les émissions des déplacements.

1. Réalisation

Établir le parcours utilisateurs

Le visiteur et utilisateur ont constamment accès à une barre de navigation qui les accompagne tout au long de leur parcours.

Ils peuvent se connecter, voir les covoiturages s'ils ont un compte ils peuvent avoir accès à leur Compte. Enfin le logo de la marque redirige vers la page d'Accueil.

◦ Accueil:

Le visiteur arrive sur la page d'Accueil. Là, il peut commencer à faire une recherche de destination. Celle-ci le renvoie sur la page covoiturage dès que la requête est soumise. On y trouve aussi les informations et la démarche de la marque.

◦ Covoiturage

Grâce à un formulaire, le visiteur peut rechercher et entrer ses demandes (départ, arrivée, le jour, ...)

◦ Connexion

Pour utiliser l'application et participer à un covoiturage il est important que l'utilisateur se connecte grâce à son adresse e-mail et un mot de passe.

S'il ne détient pas de compte il pourra s'en créer un en cliquant sur le lien en bas du formulaire. Ce lien, "Inscrivez-vous", le redirigera directement vers un formulaire d'inscription.

◦ Inscription

Ici, il rentrera toutes les informations nécessaires à l'utilisateur. Une fois rempli, il aura un compte Utilisateur.

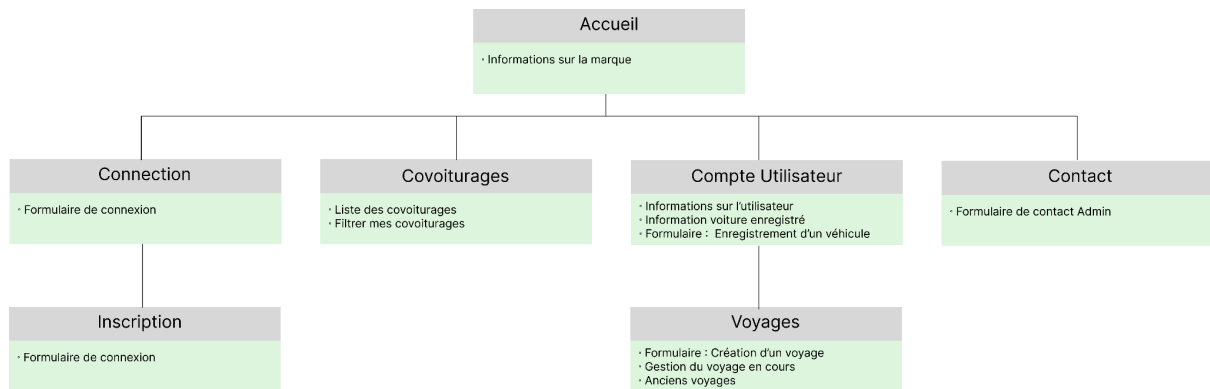
◦ Mon compte utilisateur

L'utilisateur retrouve sur cette page, les informations données à l'inscription, en descendant en bas de la page, il peut entrer un véhicule. En remplissant et validant ce formulaire, accédera à un statut conducteur grâce à la page "Mes Voyages" accessible avec une voiture enregistrée.

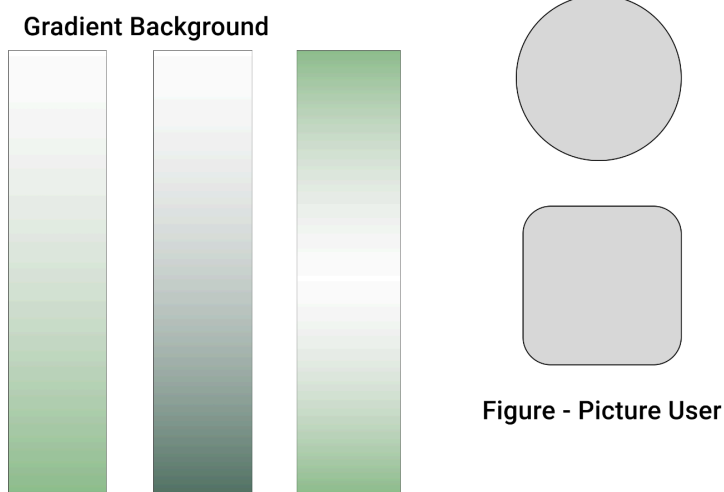
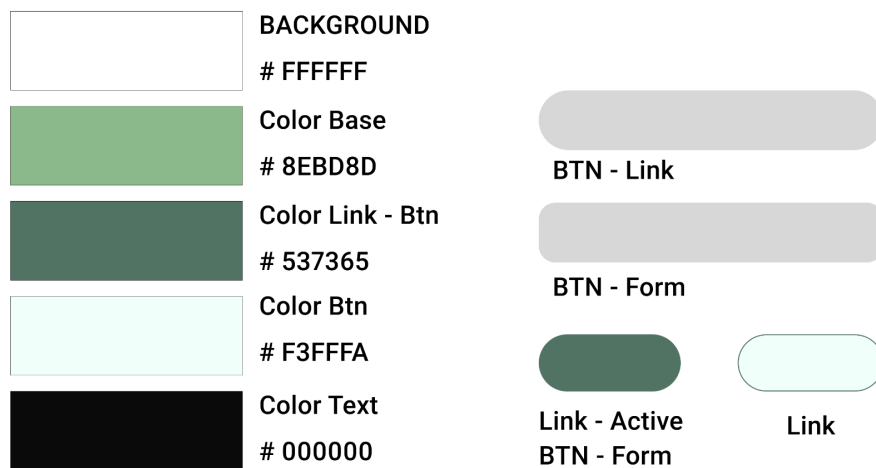
◦ Mes Voyages

Dans cette page, le conducteur visualise ses anciens voyages, le voyage en cours qu'il pilote grâce à deux boutons indiquant quand le voyage a démarré et quand il est arrivé à destination. C'est aussi sur cette page que le conducteur crée un voyage grâce à un formulaire. Les utilisateurs auront accès aux informations du formulaire dès que celui-ci sera posté par le conducteur. Il passera en "Voyage en cours" dès sa création.

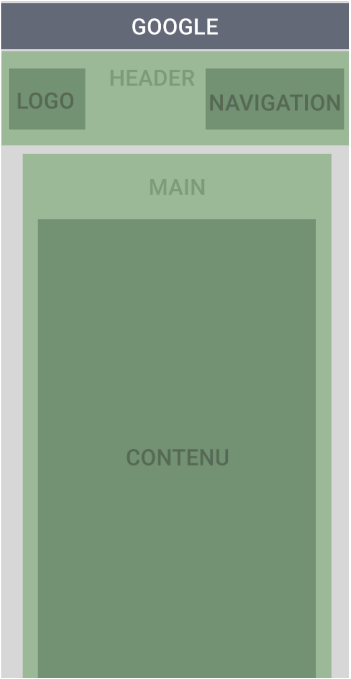
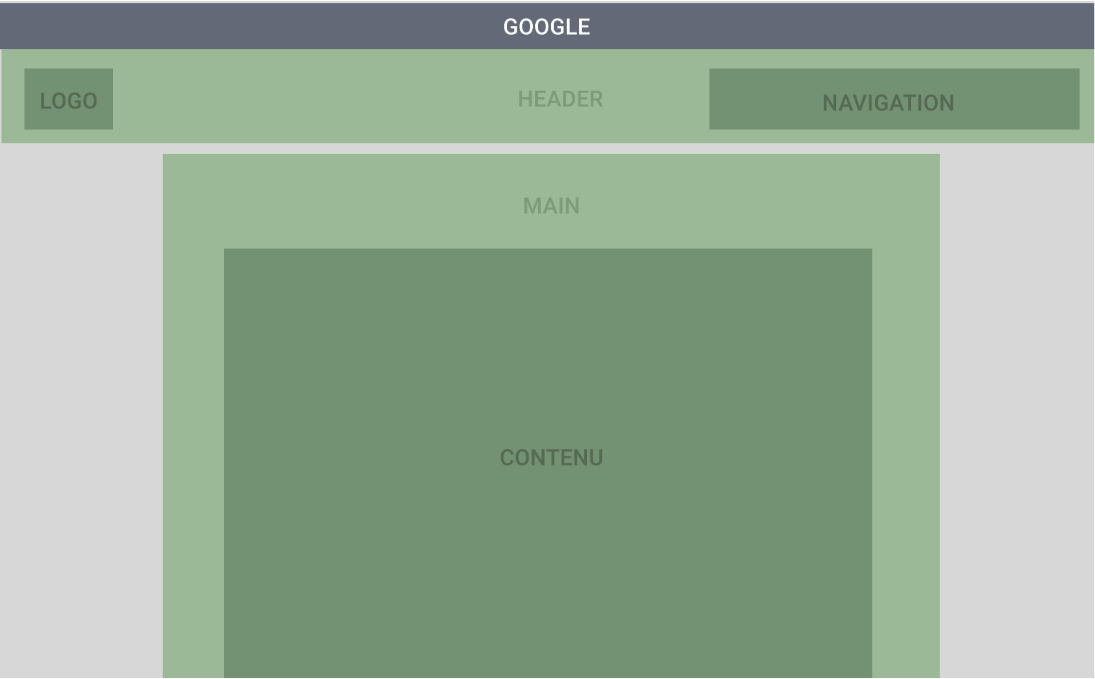
Organigramme



Charte Graphique

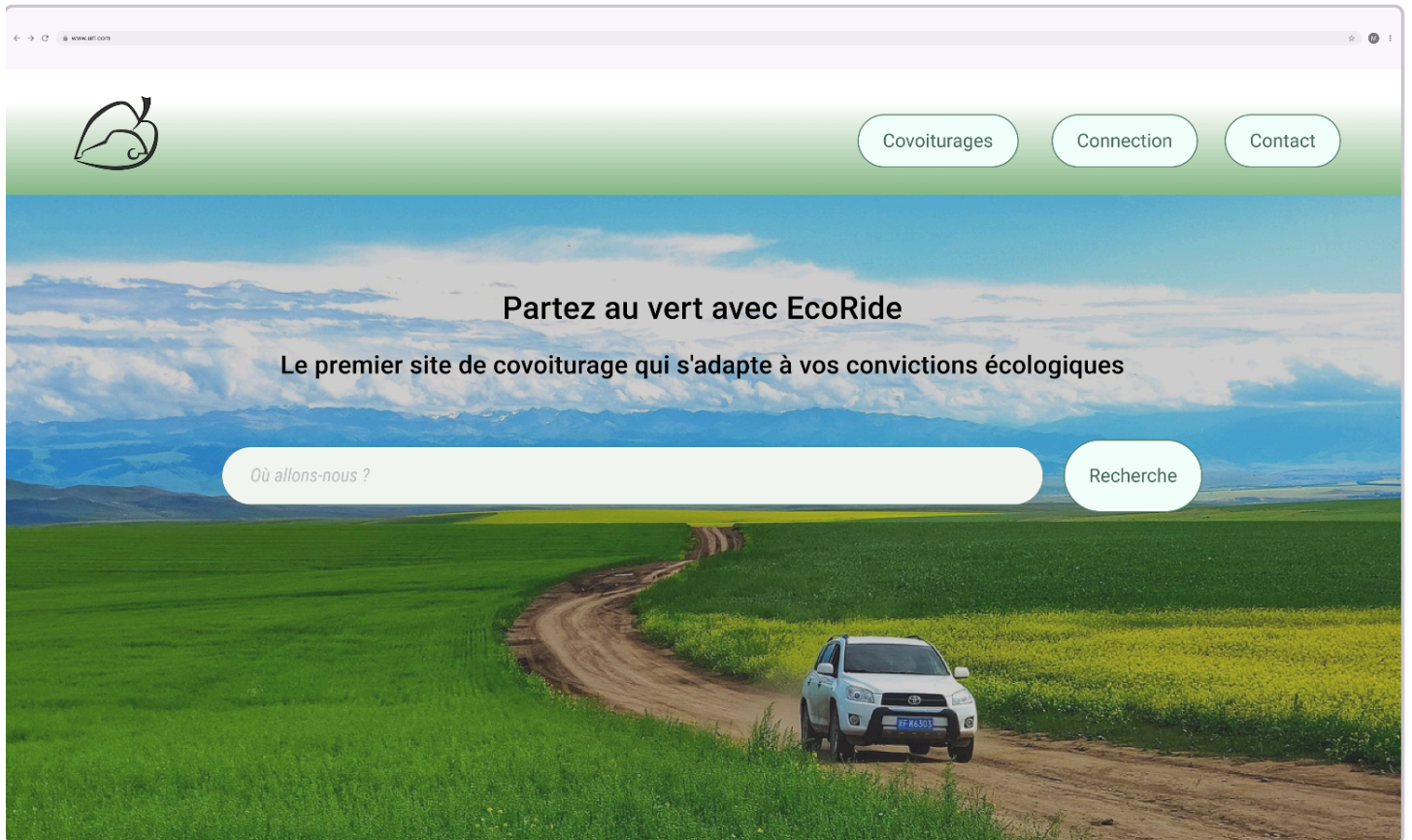


Mockup

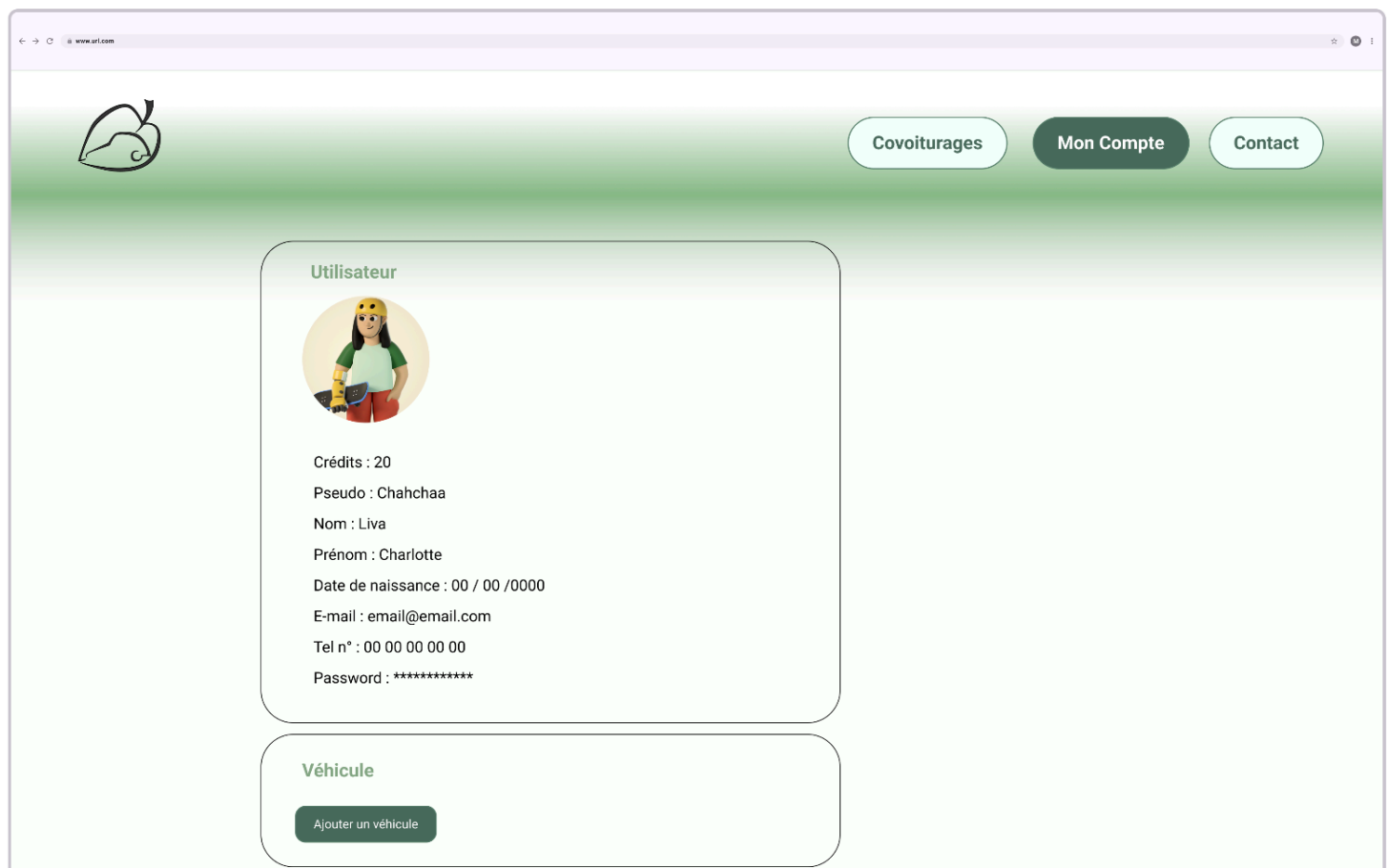


Maquettes


PAGE D'ACCUEIL



PAGE : MON COMPTE



PAGE: COVOITURAGE



[Covoiturages](#)[Connection](#)[Contact](#)

[Recherche](#)


Où?

Quand?

Durée

Prix

Note Minimum



Le 00 / 00

Départ : Paris à 15h30

Arrivée : Marseille à 22h15

Véhicule : Citroën C3


Énergie : Essence

Nb Place : 2

Non Fumeur

20,00 €

Réservé



Le 00 / 00

Départ : Paris à 15h45

Arrivée : Aix-en-Provence à 22h50

Véhicule : PEUGEOT

Énergie : Hybride

Nb Place : 1


Non Fumeur
Sans Animaux

25,00 €

Réservé


9:30

moa.hu.wew



[Covoiturages](#)[Connection](#)[Contact](#)

[Recherche](#)



Le 00 / 00

Départ : Paris à 15h30

Arrivée : Marseille à 22h15

Véhicule : Citroën C3

Énergie : Essence

Nb Place : 2


Non Fumeur

20,00 €

Réservé


9:30

moa.hu.wew



[Covoiturages](#)[Connection](#)[Contact](#)

Utilisateur



Crédits : 20

Pseudo : Chahchaa

Nom : Liva

Prénom : Charlotte

Date de naissance : 00 / 00 /0000

E-mail : email@email.com

Tel n° : 00 00 00 00 00


Password : *****

Véhicule

[Ajouter un véhicule](#)

9:30

moa.hu.wew



[Covoiturages](#)[Connection](#)[Contact](#)

Partez au vert avec
EcoRide

Le premier site de
covoiturage qui s'adapte à
vos convictions écologiques

[Recherche](#)

OUTILS TECHNIQUES

Logiciels :

VsCode

Inkscape : Réalisation du logo

Langage Front End :

HTML : Affichage utilisateur

CSS : Mise en page

JavaScript : Apparition formulaire

Environnement :

Local

Server Apache