

Site explorer

Site overview

Mots-clés organiques

Top pages

Concurrents

Domaine x Mots-clés

Catégories

Historique

Mots-clés historique

Top pages historique

Backlinks

Backlinks GMB

Site overview

Racine du domaine

vintylook.com

Rechercher

18

VI

vintylook.com

Avec 1 domaine actif

Classements du domaine en France

Rang Trafic

#501 393

Rang Mots-clés

#380 262

Statistiques pour vintylook.com

547

Positions

193

Pages positionnées

515

Mots-clés uniques

107

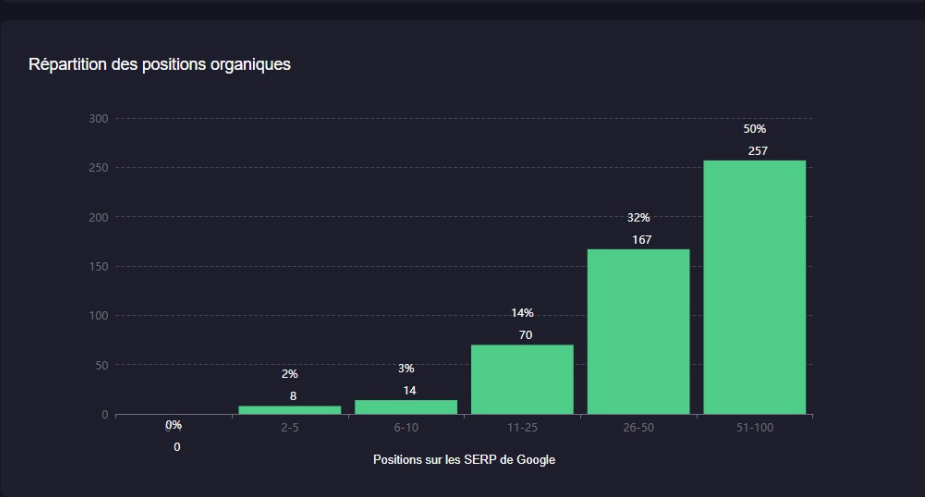
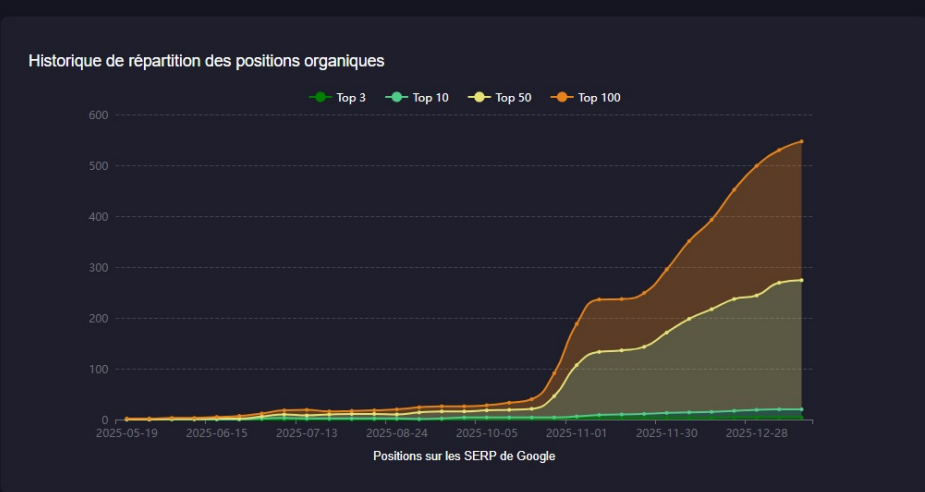
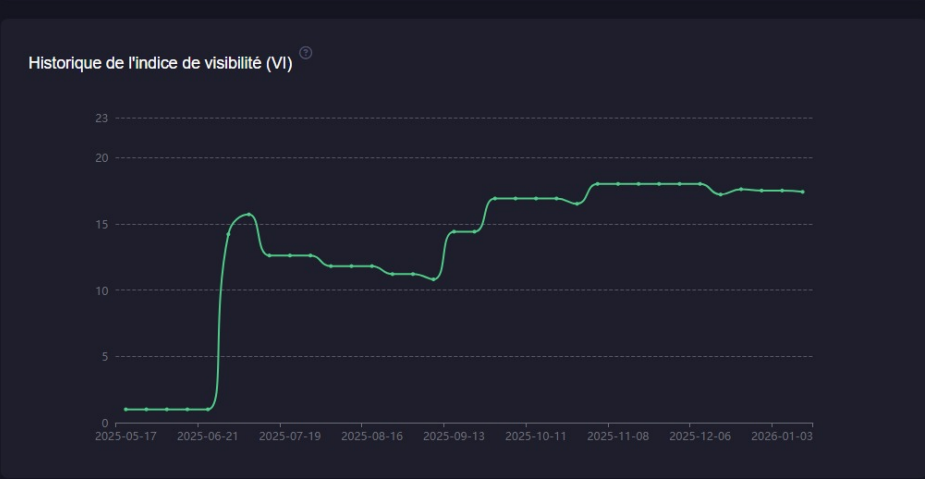
Trafic organique

\$44

Valeur du trafic

0

BL GMB



Top 5 des mots clés organiques (France)

Mot-Clé (MC)	Position	VolumeH	Trafic	Date
photos vinted	3	480	21	2025-10-31
vintie	5	700	17	2025-09-08
photo vinted	3	300	13	2025-10-24
belle photo vinted	5	260	6	2025-10-24
image vinted	5	170	4	2025-12-13

5 meilleures pages

URL	Mots Clés	Trafic
https://vintylook.com/fr	91	66
http://vintylook.com/articles/quoi-vendre-sur-vinted-tri-malin	43	9
http://vintylook.com/articles/fixer-le-bon-prix-vinted	60	9
https://vintylook.com/photos/blouse-transparente-noire-rayures-taille-m-1-21173	2	3
http://vintylook.com/articles/securiser-envoi-emballages-assurances-astuces-zero-litige-transport	93	2

Concurrents

URL	Trafic	Mots-Clés	Comp. Mots-Clés	Positions	Comp. Positions
emballax.com	255	753		766	
coursieridf.com	16	206		224	
vintedcm.com	592	388		422	
dotb.io	11 672	310		333	
latrilogis.com	49	165		166	

Catégories thématiques

Exporter

Top 3 catégories

Nom de catégorie	Nombre de mots-clés
Vêtements Niveau 1	207 (27.94%)
Vêtements Niveau 2	186 (25.1%)
Marchés commerciaux et industriels Niveau 1	102 (13.77%)
Vêtements pour femmes Niveau 3	73 (9.85%)
Informations, médias et publications Niveau 1	70 (9.45%)
Arts et divertissement Niveau 1	59 (7.96%)
Ordinateurs et électronique grand public Niveau 1	41 (5.53%)
Internet et télécoms Niveau 1	41 (5.53%)
Sports et fitness Niveau 1	40 (5.4%)
Emballage et expédition Niveau 2	37 (4.99%)
Chemises, hauts et chemisiers Niveau 3	33 (4.45%)
Internet Niveau 2	32 (4.32%)
Beauté et soins Niveau 1	26 (3.51%)
Commerces et articles généraux Niveau 1	26 (3.51%)
Ordinateurs Niveau 2	25 (3.37%)
Gestion d'entreprise Niveau 2	24 (3.24%)
Logiciels Niveau 3	22 (2.97%)
Médias en ligne Niveau 2	22 (2.97%)
Vêtements pour hommes Niveau 3	21 (2.83%)
Publicité et marketing Niveau 3	19 (2.56%)
Immobilier Niveau 1	19 (2.56%)
Livraison de courrier et colis Niveau 3	18 (2.43%)
Coupons et remises Niveau 2	18 (2.43%)
Sports Niveau 2	18 (2.43%)
Chaussures Niveau 2	17 (2.29%)
Voyages et tourisme Niveau 1	17 (2.29%)
Mode et style Niveau 2	16 (2.16%)
Electronique grand public Niveau 2	16 (2.16%)
Emplois et éducation Niveau 1	16 (2.16%)
Vêtements d'extérieur Niveau 3	14 (1.89%)