

## Аннотация теста

Название проекта	УП 02
Рабочая версия	1.0
Имя тестирующего	Люлина Мария
Дата(ы) теста	18.12.2025

## Расшифровка тестовых информационных полей:

Поле	Описание
Название проекта	Название тестируемого проекта
Рабочая версия	Версия проекта/программного обеспечения (первый тест считается 1.0).
Имя тестирующего	Имя того, кто проводил тесты
Дата(ы) теста	Дата(ы) проведения тестов – это один или несколько дней. Если тесты проводились в более протяженный период времени, нужно отметить отдельную дату для каждого теста.
Тестовый пример #	Уникальный ID для каждого тестового примера. Следуйте некоторым конвенциям, чтобы указать типы тестов. Например, 'ТС_UI_1' означает 'user interface test case #1' (ТС_ПИ_1: тестовый случай пользовательского интерфейса#1)
Приоритет тестирования (Низкий/Средний/Высокий)	Насколько важен каждый тест. Приоритет тестирования для бизнес-правил и функциональных тестовых случаев может быть средним или высоким, в то время как незначительные случаи пользовательского интерфейса могут иметь низкий приоритет.
Заголовок/название теста	Название тестового случая. Например, Подтвердите страницу авторизации с действительным именем пользователя и паролем.
Краткое изложение теста	Описание того, что должен достичь тест.
Этапы теста	Перечислите все этапы теста подробно. Запишите этапы теста в том порядке, в котором они должны быть реализованы. Предоставьте как можно больше подробностей и разъяснений. Пронумерованный список

	к – хорошая идея.
<b>Тестовые данные</b>	Перечислите/опишите все тестовые данные, используемые для данного тестового случая. Так, фактические используемые входные данные можно отслеживать по результатам тестирования. Например, Имя пользователя и пароль для подтверждения входа.
<b>Ожидаемый результат</b>	Каким должен быть вывод системы после выполнения теста? Подробно опишите ожидаемый результат, включая все сообщения/ошибки, которые должны отображаться на экране.
<b>Фактический результат</b>	Каким должен быть фактический результат после выполнения теста? Опишите любое релевантное поведение системы после выполнения теста.
<b>Предварительное условие</b>	Любые предварительные условия, которые должны быть выполнены до выполнения теста. Перечислите все предварительные условия для выполнения этого тестового случая.
<b>Постусловие</b>	Каким должно быть состояние системы после выполнения теста?
<b>Статус</b> ( <i>Зачет/Незачет</i> )	Если фактический результат не соответствует ожидаемому результату, отметьте тест как неудачный. В ином случае обновление пройдено.
<b>Примечания/комментарии</b>	Используйте эту область для любых дополнительных замечок/комментариев/вопросов. Эта область предназначена для поддержки вышеуказанных полей (например, если есть некоторые особые условия, которые не могут быть описаны в любом из вышеуказанных полей, или если есть вопросы, связанные с ожидаемыми или фактическими результатами).

Тестовый пример #1:

Тестовый пример #	TC_FUNC_1
Приоритет тестирования	Высокий
Заголовок/название теста	Просмотр списка активных объявлений
Краткое изложение теста	Проверить, отображаются ли все активные объявления на главной странице без авторизации
Этапы теста	<ol style="list-style-type: none"> <li>1. Открыть приложение</li> <li>2. Перейти на главную форму просмотра объявлений</li> <li>3. Убедиться, что загружен список объявлений</li> <li>4. Проверить, что статус отображаемых объявлений — «Активно»</li> </ol>
Тестовые данные	нет
Ожидаемый результат	Все активные объявления отображаются корректно; не отображаются завершённые объявления
Фактический результат	Представлен на рисунке 1
Статус	Зачет
Предварительное условие	Система запущена. Есть данные об активных объявлениях в базе.
Постусловие	Состояние системы не изменяется
Примечания/комментарии	-

Тестовый пример #2:

Тестовый пример #	TC_FUNC_2
Приоритет тестирования	Средний
Заголовок/название теста	Поиск объявлений по ключевому слову
Краткое изложение теста	Проверить корректность работы поиска объявлений без авторизации
Этапы теста	<ol style="list-style-type: none"> <li>1. Открыть главную форму просмотра объявлений</li> <li>2. Ввести в поле поиска ключевое слово: «куртка»</li> <li>3. Проверить отображаемые результаты</li> </ol>
Тестовые данные	Ключевое слово: «куртка»
Ожидаемый результат	Отображаются только те активные объявления, в названии или описании которых присутствует ключевое слово «куртка».
Фактический результат	Представлен на рисунке 2
Статус	Зачет
Предварительное условие	Есть активные объявления, содержащие ключевое слово
Постусловие	Система остаётся в прежнем состоянии
Примечания/комментарии	-

Тестовый пример #3:

Тестовый пример #	TC_AUTH_1
Приоритет тестирования	Высокий
Заголовок/название теста	Авторизация пользователя с корректными данными
Краткое изложение теста	Проверить возможность входа в систему при правильном логине и пароле
Этапы теста	<ol style="list-style-type: none"> <li>1. Открыть окно авторизации</li> <li>2. Ввести корректный логин</li> <li>3. Ввести корректный пароль</li> <li>4. Нажать кнопку «Войти»</li> </ol>
Тестовые данные	Логин: user1 Пароль: pass1
Ожидаемый результат	Пользователь успешно входит в систему; отображается главная форма или личные объявления
Фактический результат	Представлен на рисунке 3
Статус	Зачет
Предварительное условие	Учётная запись пользователя существует в базе данных
Постусловие	Пользователь авторизован, сессия активна
Примечания/комментарии	-

Тестовый пример #4:

Тестовый пример #	TC_AD_1
Приоритет тестирования	Высокий
Заголовок/название теста	Добавление нового объявления
Краткое изложение теста	Проверить корректность работы функции добавления объявления
Этапы теста	<ol style="list-style-type: none"> <li>1. Авторизоваться как пользователь</li> <li>2. Открыть форму «Мои объявления»</li> <li>3. Нажать кнопку «Добавить объявление»</li> <li>4. Заполнить поля: название, описание, категория, город, тип, стоимость</li> <li>5. Нажать «Сохранить»</li> <li>6. Проверить, появилось ли объявление в списке пользователя</li> </ol>
Тестовые данные	Название: "Продам телефон" Описание: "Новый, отличное состояние" Категория: "Электроника" Тип: "Продажа" Город: "Москва" Стоимость: 10000
Ожидаемый результат	Новое объявление сохраняется в базе и отображается в списке объявлений пользователя со статусом «Активно»
Фактический результат	Представлен на рисунках 4 - 6

Статус	Зачет
Предварительное условие	Пользователь авторизован
Постусловие	В базе данных появляется новая запись
Примечания/комментарии	-

Тестовый пример #5:

Test Case #	TC_AD_2
Приоритет тестирования	Высокий
Заголовок/название теста	Завершение объявления и ввод прибыли
Краткое изложение теста	Проверить работу изменения статуса объявления на «Завершено» и корректный ввод прибыли
Этапы теста	<ol style="list-style-type: none"> <li>1. Авторизоваться</li> <li>2. Открыть список собственных объявлений</li> <li>3. Выбрать активное объявление</li> <li>4. Нажать «Редактировать»</li> <li>5. Изменить статус на «Завершено»</li> <li>6. В появившемся окне ввести сумму прибыли</li> <li>7. Нажать «Сохранить»</li> <li>8. Проверить, что объявление отображается в списке завершённых объявлений</li> </ol>
Тестовые данные	Стоимость продажи: 15000 Прибыль: 5000
Ожидаемый результат	Статус объявления изменён на «Завершено»; прибыль сохранена; объявление отображается в списке завершённых
Фактический результат	Представлен на рисунках 7 - 8
Статус	Зачет
Предварительное условие	Минимум одно активное объявление существует в базе
Постусловие	В базе данных обновлены статус и прибыль объявления
Примечания/комментарии	-

Назад



## Все объявления

Добавить объявление

Сбросить

### Продажа дома

Участок 10 соток, все коммуникации

**Цена: 21362.0000 Р**

Новосибирск

Недвижимость

Продажа

### Уборка квартир

Генеральная уборка, моем окна

**Цена: 87371.0000 Р**

Москва

Услуги

Услуга

### Уборка квартир

Рисунок 1 – Список активных объявлений

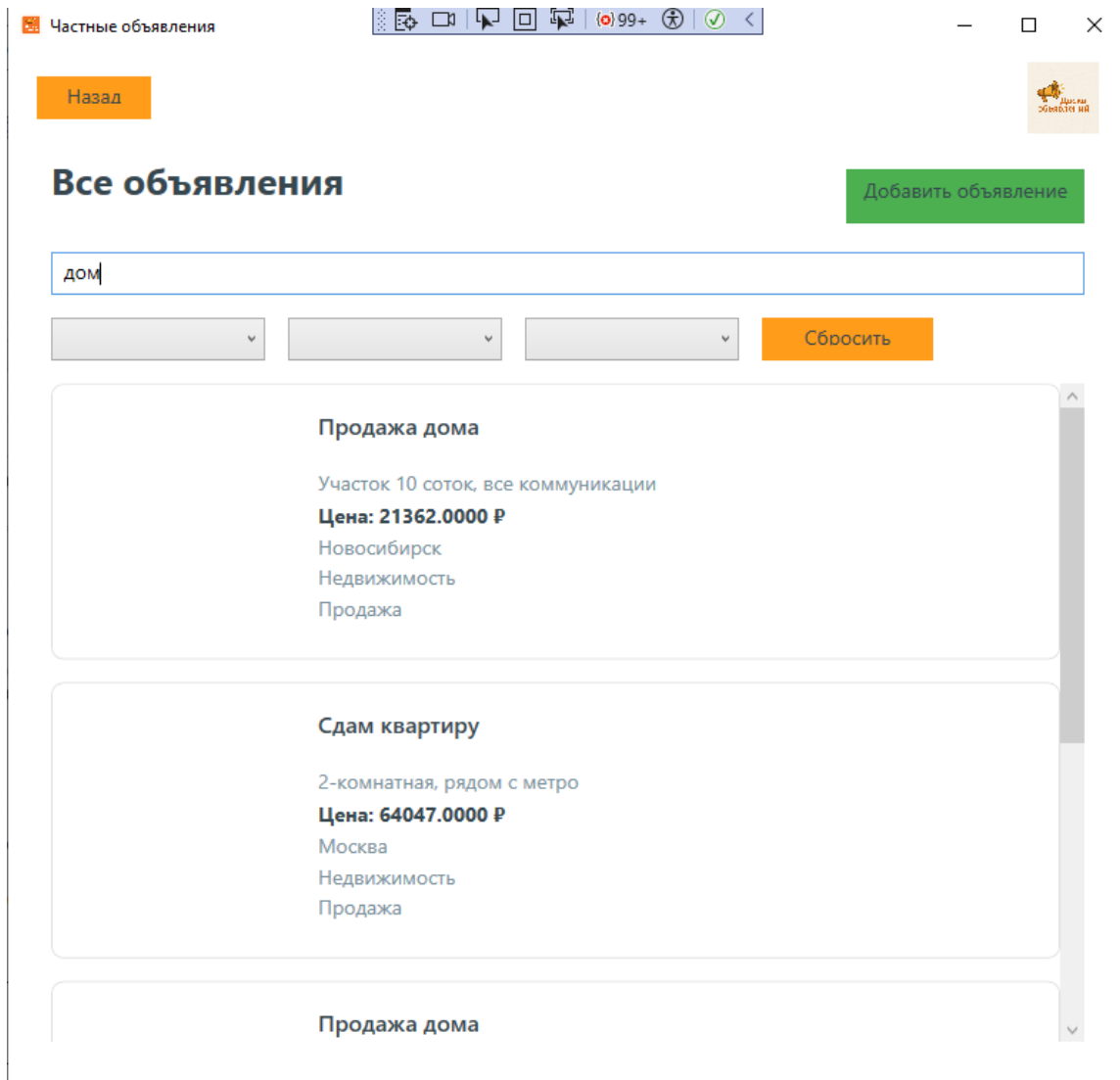


Рисунок 2 – Поиск по ключевому слову

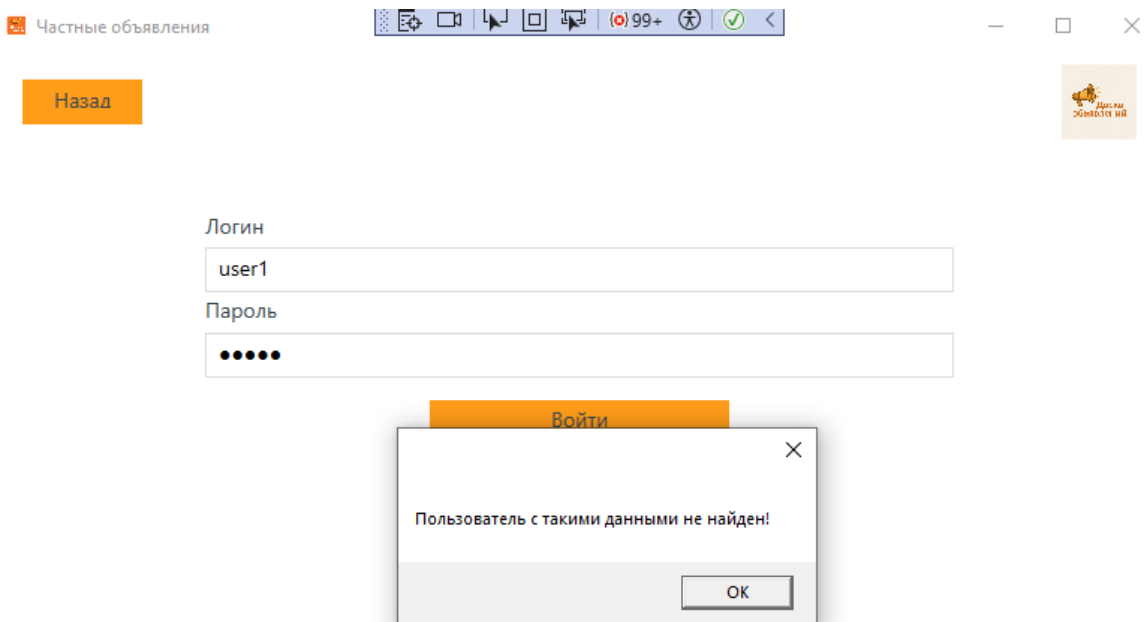


Рисунок 3 – Авторизация пользователя

Частные объявления

Назад

Название

Продам гараж

Описание

Гараж красный

Цена

666,99

Город Категория Тип Статус объявления

Москва Недвижимость Продажа Активно

Выбрать фото

Сохранить

Рисунок 4 – Добавление объявления

Частные объявления

Назад

Название

Продам гараж

Описание

Гараж красный

Цена

666,99

Город Категория Тип Статус объявления

Москва Недвижимос Продажа Активно

Выбрать фото

Сохранить

Информация

Объявление сохранено!

OK

Рисунок 5 – Сообщение о успешном добавлении объявления



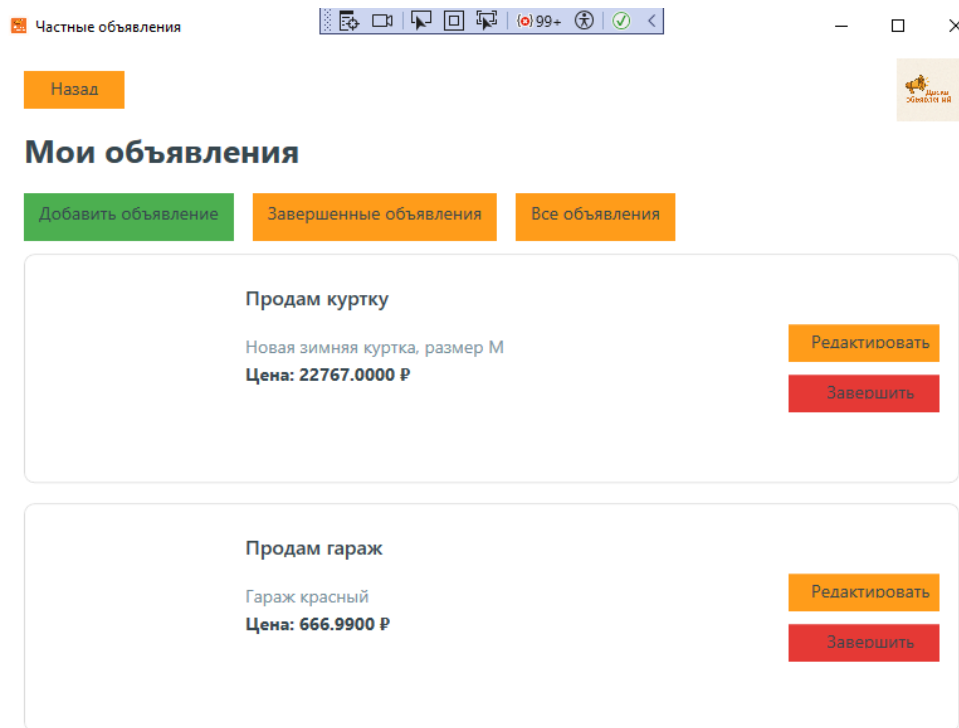


Рисунок 6 – Добавленное объявление на странице пользователя

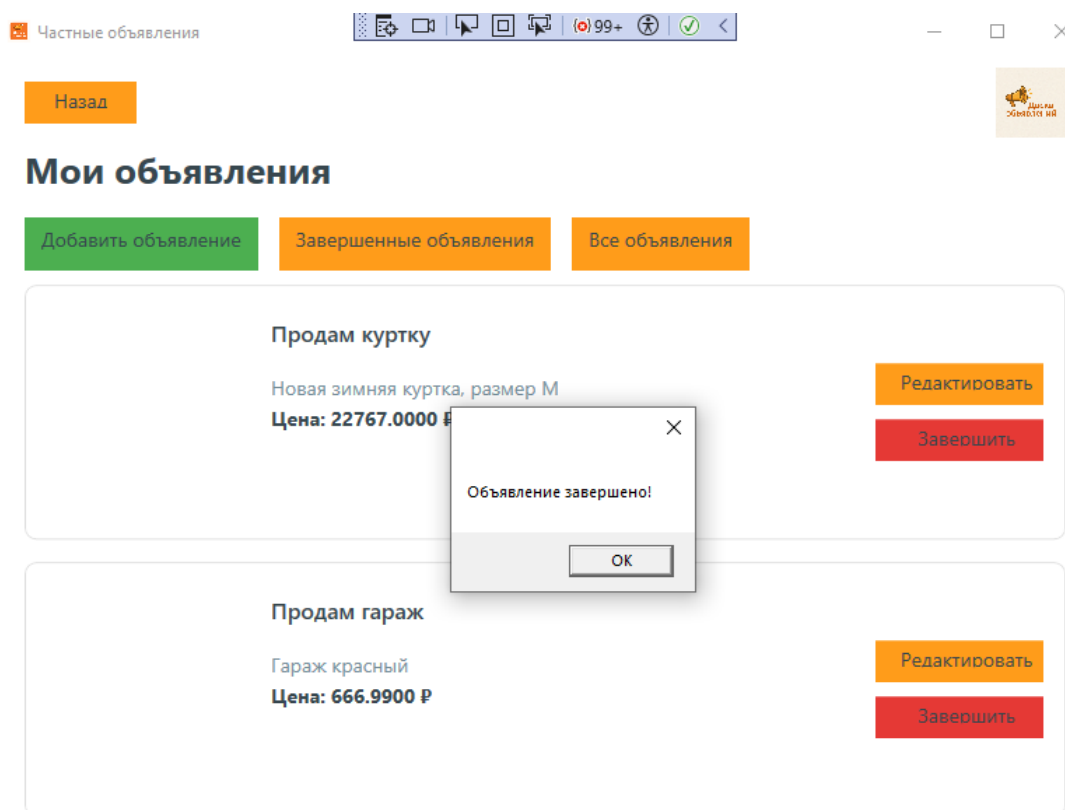


Рисунок 7 – Сообщение о завершении объявления

Назад



## Завершенные объявления

Общий доход: 666,9900 Р

### Продам iPhone 13

Состояние отличное, полный комплект

Прибыль: 26117.0000 Р

Дата: 4/30/2025

Санкт-Петербург

Электроника

Продажа

### Продам гараж

Гараж красный

Прибыль: 666.9900 Р

Дата: 12/19/2025

Москва

Недвижимость

Продажа

Рисунок 8 – Появляется в завершенных объявлениях