

Manuale Istruzioni Portale Ingrosso Cesari Pasticceria

v.1.2 – 21/10/2024

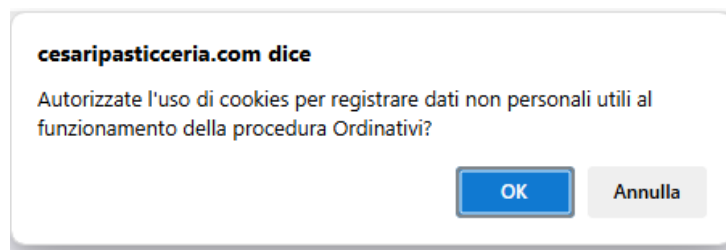
Sezione Cliente

Introduzione

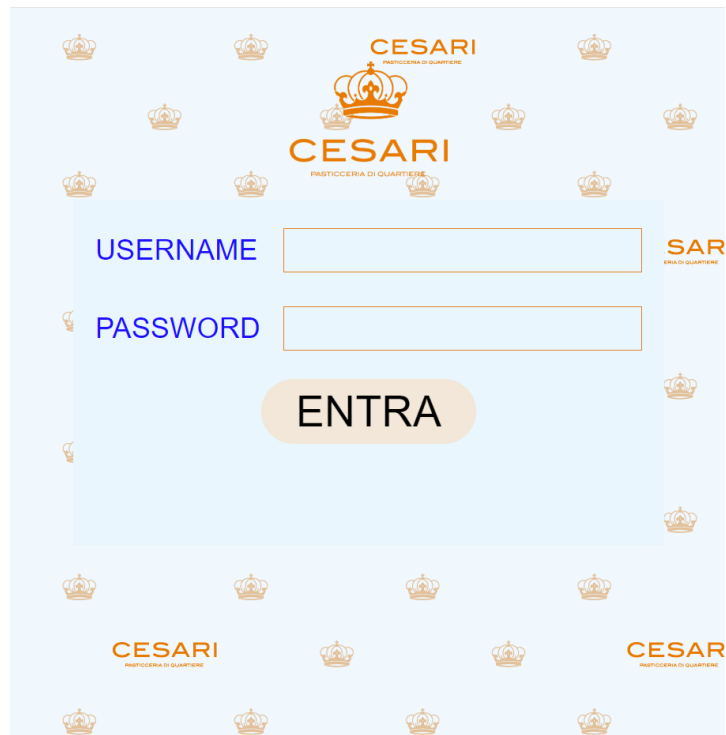
Per accedere al portale Ingrosso per gli ordinativi della clientela si deve aprire un programma di navigazione Web al link del sito:

<https://cesaripasticceria.com/ingrosso.php>

Per le disposizioni sulla Privacy vi verrà richiesto di autorizzare l'uso delle cookies in quanto ci serviranno per registrare informazioni utili ad agevolare l'accesso al portale, ma non conterranno informazioni personali, nel rispetto del GDPR in vigore. Confermate con OK se autorizzate l'uso delle cookies. (Le cookies devono essere abilitate nel vostro programma di navigazione Web).



Dopo aver autorizzato l'uso delle cookies, vi viene richiesto di fornire le vostre credenziali di accesso al portale, che vi sono state fornite da Cesari Pasticceria.

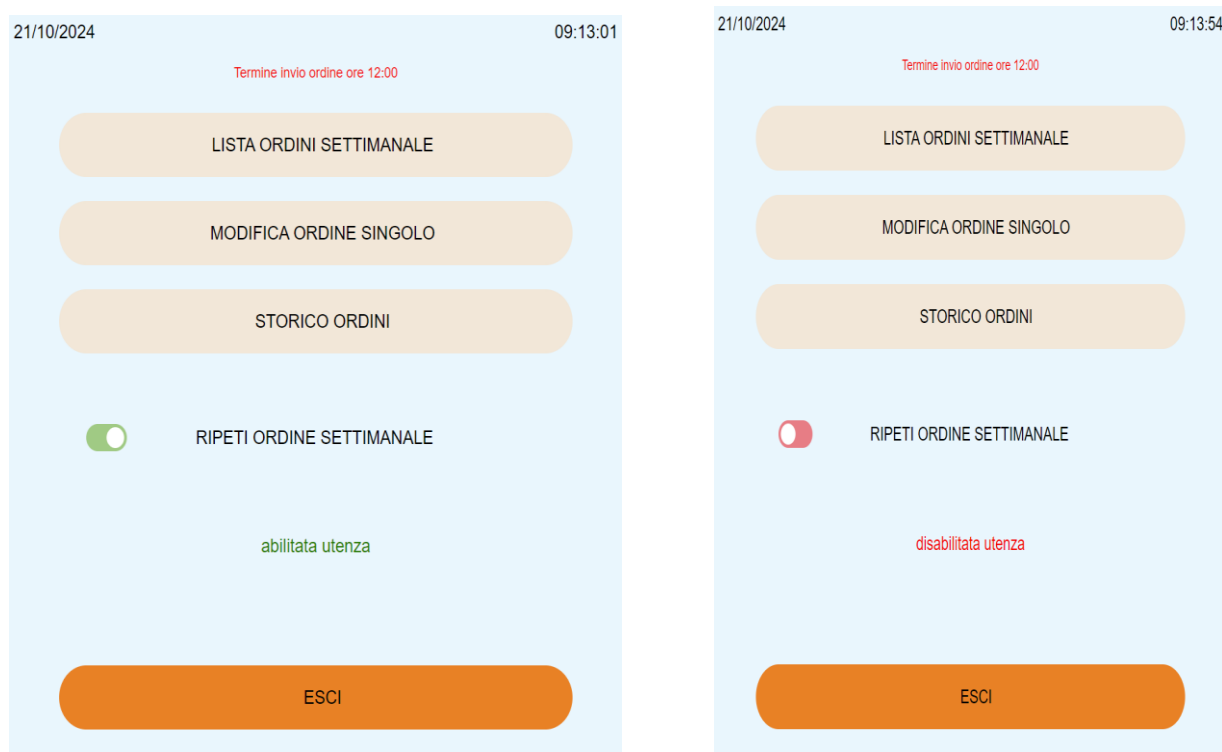


Ad ogni cliente verranno fornite delle credenziali di accesso, composte da Username e Password che sono strettamente personali e riservate ai responsabili della gestione ordinativi verso Cesari Pasticceria.

Si hanno fino a 3 tentativi per inserire le proprie credenziali, dopo di che il programma di ferma.



Una volta che si riesce ad accedere, si aprirà il menù principale dell'applicazione.



Ci sono quattro bottoni (di colore ocra) per selezionare l'operazione che si vuole intraprendere:

“**LISTA ORDINI SETTIMANALE**” permette di alterare lo schema concordato degli ordinativi settimanali, impostando delle variazioni alle quantità dei prodotti che saranno usate da ora in poi per determinare i prodotti da consegnarvi nei diversi giorni della settimana.

“**MODIFICA ORDINE SINGOLO**” permette di alterare l'ordinativo del giorno con variazioni alle quantità previste dei singoli prodotti concordati con la Cesari Pasticceria nello schema dell'ordine base ripetitivo. La modifica riguarda solo il giorno selezionato e non fa variare gli ordinativi degli altri giorni.

“**STORICO ORDINI**” permette di visionare gli ordini passati senza possibilità di modifica, con controlli amministrativi.

“**ESCI**” permette di uscire dall'applicativo.

Con un interruttore a cursore è possibile abilitare o disabilitare la propria utenza, si tenga presente che gli ordinativi vengono interrotti per il giorno successivo se effettuata la disabilitazione prima delle ore 12.00, altrimenti l'ordine per il giorno successivo viene comunque effettuato. L'abilitazione segue la stessa logica per riattivare il servizio di consegna. Se l'interruttore ha colore verde significa che il servizio è abilitato, se l'interruttore ha colore rosso significa che il servizio è disabilitato. Comunque c'è la scritta sotto all'interruttore che indica lo stato dell'utenza:

abilitata utenza per servizio attivo

disabilitata utenza per servizio disattivo

Lista Ordini Settimanale

Per ogni cliente deve essere definito uno schema base degli ordinativi settimanali che il cliente si aspetta vengano evasi in base alle proprie esigenze di base.

SALVA Ricopia il giorno di Lunedì sul giorno di Lunedì COPIA

| Lunedì | Martedì | Mercoledì | Giovedì | Venerdì | Sabato | Domenica |
|----------------------------|----------------------------|----------------------------|----------------------------|----------------------------|----------------------------|----------------------------|
| B.VUOTA 1 PZ | B.VUOTA 1 PZ | B.VUOTA 1 PZ | B.VUOTA 1 PZ | B.VUOTA 1 PZ | B.VUOTA 1 PZ | B.VUOTA 1 PZ |
| B.MARMELLATA 2 PZ | B.MARMELLATA 3 PZ | B.MARMELLATA 3 PZ | B.MARMELLATA 3 PZ | B.MARMELLATA 2 PZ | B.MARMELLATA 2 PZ | B.MARMELLATA 2 PZ |
| B.CIOCCOLATO 3 PZ | B.CIOCCOLATO 4 PZ | B.CIOCCOLATO 4 PZ | B.CIOCCOLATO 4 PZ | B.CIOCCOLATO 3 PZ | B.CIOCCOLATO 3 PZ | B.CIOCCOLATO 3 PZ |
| B.NOCCIOLA 0 PZ | B.NOCCIOLA 0 PZ | B.NOCCIOLA 0 PZ | B.NOCCIOLA 0 PZ | B.NOCCIOLA 0 PZ | B.NOCCIOLA 0 PZ | B.NOCCIOLA 0 PZ |
| B.CREMA 0 PZ | B.CREMA 0 PZ | B.CREMA 0 PZ | B.CREMA 0 PZ | B.CREMA 0 PZ | B.CREMA 0 PZ | B.CREMA 0 PZ |
| B.PISTACCHIO 0 PZ | B.PISTACCHIO 0 PZ | B.PISTACCHIO 0 PZ | B.PISTACCHIO 0 PZ | B.PISTACCHIO 0 PZ | B.PISTACCHIO 0 PZ | B.PISTACCHIO 0 PZ |
| SALATA 0 PZ | SALATA 0 PZ | SALATA 0 PZ | SALATA 0 PZ | SALATA 0 PZ | SALATA 0 PZ | SALATA 0 PZ |
| FARRO 0 PZ | FARRO 0 PZ | FARRO 0 PZ | FARRO 0 PZ | FARRO 0 PZ | FARRO 0 PZ | FARRO 0 PZ |
| FARRO CILIEGIA 0 PZ | FARRO CILIEGIA 0 PZ | FARRO CILIEGIA 0 PZ | FARRO CILIEGIA 0 PZ | FARRO CILIEGIA 0 PZ | FARRO CILIEGIA 0 PZ | FARRO CILIEGIA 0 PZ |
| INTEGRALI 0 PZ | INTEGRALI 0 PZ | INTEGRALI 0 PZ | INTEGRALI 0 PZ | INTEGRALI 0 PZ | INTEGRALI 0 PZ | INTEGRALI 0 PZ |
| INTEGRALI FRUTTI D.B. 0 PZ | INTEGRALI FRUTTI D.B. 0 PZ | INTEGRALI FRUTTI D.B. 0 PZ | INTEGRALI FRUTTI D.B. 0 PZ | INTEGRALI FRUTTI D.B. 0 PZ | INTEGRALI FRUTTI D.B. 0 PZ | INTEGRALI FRUTTI D.B. 0 PZ |
| CEREALI 0 PZ | CEREALI 0 PZ | CEREALI 0 PZ | CEREALI 0 PZ | CEREALI 0 PZ | CEREALI 0 PZ | CEREALI 0 PZ |

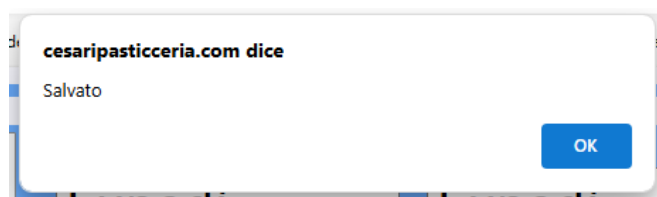
HOME

Dato che il lunedì la Pasticceria è chiusa e non svolge servizio di consegna, i giorni della settimana che si devono definire vanno da Martedì a Domenica.

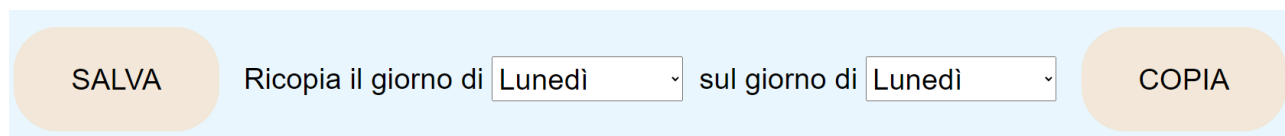
Vengono elencati tutti i prodotti di pasticceria previsti per la clientela all'ingrosso, dove si devono indicare le quantità richieste per ogni prodotto in termini di pezzi.

Per modificare le quantità di un prodotto di un certo giorno della settimana, basta premere sul riquadro della quantità associato al nome del prodotto e scrivere il valore corretto.

Queste variazioni non sono ancora definitive, per farle diventare definitive occorrerà premere il pulsante **Salva**, ma solo dopo aver completato le modifiche necessarie su tutti i giorni. Vi verrà visualizzata una finestrella di conferma salvataggio.

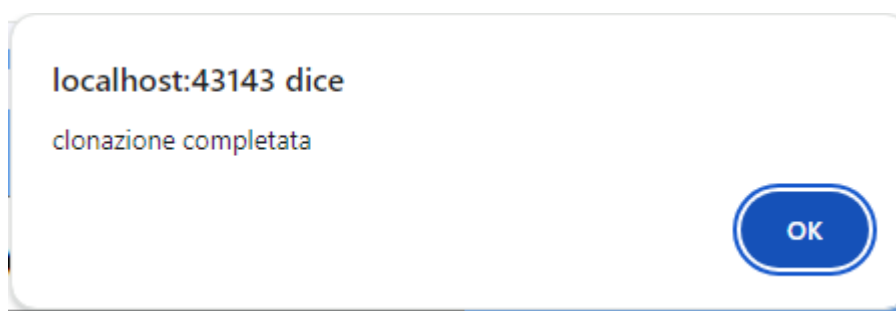


Dato che spesso gli ordinativi giornalieri sono ripetuti anche per gli altri giorni della settimana, è prevista la possibilità di clonare un giorno di riferimento anche negli altri giorni della settimana (un giorno alla volta).



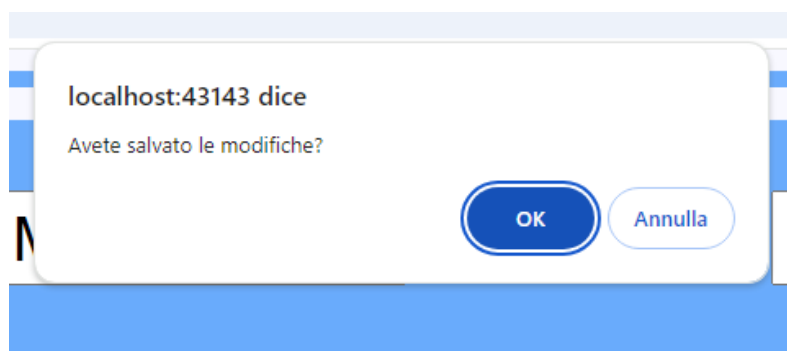
A horizontal form with a light blue background. On the left is a tan button labeled 'SALVA'. To its right is the text 'Ricopia il giorno di' followed by a dropdown menu showing 'Lunedì'. This is followed by the text 'sul giorno di' and another dropdown menu also showing 'Lunedì'. On the far right is another tan button labeled 'COPIA'.

Per esempio se fissiamo i quantitativi del Martedì e questi valgono tutti anche per il Mercoledì e il Giovedì, allora si deve scegliere dalla tendina di sinistra il giorno Martedì, dalla tendina di destra il giorno Mercoledì e poi si preme il pulsante Ricopia.



Analogamente per il Giovedì, si deve scegliere dalla tendina di sinistra il giorno Martedì, dalla tendina di destra il giorno Giovedì e poi si preme il pulsante Ricopia, e così via per gli altri eventuali giorni da ripetere.

Comunque prima di uscire dovete salvare le modifiche apportate, vi verrà visualizzato un avviso come promemoria.



Modifica Ordine Singolo

Se si vuole variare le quantità di uno o più prodotti rispetto allo schema di base, si può usare scegliere dal menù il pulsante “**Ordine ‘usa e getta’**”, vi verrà presentata la settimana corrente dei vostri ordinativi, da cui potrete scegliere la data del giorno che volete variare.

[illegible]

Il pulsante “< **PRECEDENTE**” vi mostrerà gli ordinativi della settimana precedente a quella visualizzata, il pulsante “**SUCCESSIVO** >” vi mostrerà gli ordinativi della settimana successiva a quella visualizzata, se invece volete indicare un giorno preciso, scegliere dalla tendina del calendario il giorno che vi interessa e vi verrà mostrata la situazione della settimana che contiene quel giorno e dopo qualche secondo vi compariranno i dati del giorno scelto oppure potete premere sul pulsante “**Cambia Data**” per forzare il caricamento dei dati.

14/08/2024

agosto 2024 ▾

↑

↓

| lu | ma | me | gi | ve | sa | do |
|----|----|----|----|----|----|----|
| 29 | 30 | 31 | 1 | 2 | 3 | 4 |
| 5 | 6 | 7 | 8 | 9 | 10 | 11 |
| 12 | 13 | 14 | 15 | 16 | 17 | 18 |
| 19 | 20 | 21 | 22 | 23 | 24 | 25 |
| 26 | 27 | 28 | 29 | 30 | 31 | 1 |
| 2 | 3 | 4 | 5 | 6 | 7 | 8 |

Cancella

Oggi

Per scegliere il giorno che si vuole modificare, premere il pulsante con lo sfondo Salmone e la data del giorno che vi interessa (per esempio il 14/08/2024).

Si aprirà una nuova maschera con i dati degli ordinativi previsti per la giornata scelta (14/08/2024).

23/10/2024

CAMBIA DATA

Premere sempre il pulsante **SALVA** dopo le modifiche apportate.

Giorno Mercoledì 23 Ottobre 2024 - 23/10/2024
L'ordine si può variare solo prima del 22/10/2024 12:00

SALVA

| Descrizione Prodotto | Quantità | U.M. |
|-------------------------------------|--------------------------------|------|
| Briosc vuota | <input type="text" value="1"/> | PZ |
| Briosc con marmellata | <input type="text" value="3"/> | PZ |
| Briosc al cioccolato | <input type="text" value="4"/> | PZ |
| Briosc alla Nocciola | <input type="text" value="0"/> | PZ |
| Briosc alla Crema | <input type="text" value="0"/> | PZ |
| Briosc al pistacchio | <input type="text" value="0"/> | PZ |
| Briosc salata | <input type="text" value="0"/> | PZ |
| Briosc al Farro | <input type="text" value="0"/> | PZ |
| Briosc al farro con Ciliegia | <input type="text" value="0"/> | PZ |
| Briosc integrale | <input type="text" value="0"/> | PZ |
| Briosc integrale ai frutti di bosco | <input type="text" value="0"/> | PZ |
| Briosc ai cereali | <input type="text" value="0"/> | PZ |
| Briosc ai cereali con ciliegia | <input type="text" value="0"/> | PZ |
| Rotolo ai Frutti di Bosco | <input type="text" value="0"/> | PZ |

HOME

Se si vuole variare la quantità di un prodotto, premere sul riquadro della quantità a fianco il nome del prodotto, digitate il quantitativo richiesto.

Queste variazioni non sono ancora definitive, finché non premere il pulsante **“SALVA”**.

Vi verrà mostrato il riepilogo dell'ordine del giorno selezionato con le modifiche che avete riportato.

Come promemoria prima di uscire da questa pagina vi verrà mostrato un avviso di Salvare le modifiche apportate.

localhost:43143 dice

Avete salvato le modifiche?

OK

Annulla

Giorno 23/10/2024

| Quantità U.M. | Descrizione del prodotto | Prezzo unit. | Totale |
|---------------|--------------------------|--------------|---------------|
| 1 PZ | B.VUOTA | € 0,80 | € 0,80 |
| 3 PZ | B.MARMELLATA | € 0,80 | € 2,40 |
| 4 PZ | B.CIOCCOLATO | € 0,80 | € 3,20 |
| 1 PZ | B.NOCCIOLA | € 0,80 | € 0,80 |
| TOTALE ORDINE | | | € 7,20 |

ORDINA

HOME

Premendo sul pulsante “**ORDINA**”, le modifiche vengono confermate sul portale, se non si conferma e si preme su “**HOME**” le modifiche apportate vengono perse.

Confermato con Ordina, si riceverà la conferma di registrazione delle modifiche del giorno, e vi arriverà una email riepilogativa delle variazioni se avete fornito una vostra email (non di tipo PEC) per ricevere un messaggio di conferma delle nuove disposizioni per il giorno indicato.

Aggiornato ordine del 23/10/2024

RITORNA

HOME

Questo è un esempio di email che vi arriverà nella vostra casella postale digitale. Premere su **RITORNA** per ritornare al riepilogo ordine del giorno.

 Rispondi  Rispondi a tutti  Inoltra



martedì 13/08/2024 08:43

info@cesaripasticceria.it

Vostro Ordine per il giorno 14/08/2024

A robert@inthenet.sm; gasperonirobert@gmail.com

Spett.le Gasperoni Robert di San Marino
in allegato alla presente il riepilogo del vostro ordine per la giornata del 14/08/2024
con le eventuali variazioni da voi registrate in data 13/08/2024 06:42:41

| Quantità | U.M. | Codice Prodotto | Descrizione del Prodotto | Prezzo Unitario | Totale |
|----------|------|-----------------|--------------------------|-----------------|--------|
| 12 | PZ | B01 | B.VUOTA | € 0,80 | € 9,60 |
| 2 | PZ | B02 | B.MARMELLATA | € 0,80 | € 1,60 |
| 2 | PZ | B03 | B.CIOCCOLATO | € 0,80 | € 1,60 |
| 2 | PZ | B04 | B.NOCCIOLA | € 0,80 | € 1,60 |
| 2 | PZ | B05 | B.CREMA | € 0,80 | € 1,60 |
| 2 | PZ | B06 | B.PISTACCHIO | € 1,10 | € 2,20 |
| 0 | PZ | B07 | SALATA | € 0,80 | € 0,00 |
| 0 | PZ | B08 | FARRO | € 0,80 | € 0,00 |
| 0 | PZ | B09 | FARRO CILIEGIA | € 0,80 | € 0,00 |
| 1 | PZ | B10 | INTEGRALI | € 0,80 | € 0,80 |
| 1 | PZ | B11 | INTEGRALI FRUTTI D.B. | € 0,80 | € 0,80 |
| 0 | PZ | B12 | CEREALI | € 0,80 | € 0,00 |
| 0 | PZ | B13 | CEREALI CILIEGIA | € 0,80 | € 0,00 |
| 0 | PZ | B14 | ROTOLO FRUTTI D.B. | € 0,80 | € 0,00 |
| 0 | PZ | B15 | FAGOTTI CIOCCO | € 0,80 | € 0,00 |
| 0 | PZ | B16 | KRANZ | € 0,80 | € 0,00 |

Storico Ordini

Lo storico ordini vi mostrerà gli ordini storici senza possibilità di modifica nella stessa modalità del *Modifica Ordine Singolo* ma non si possono scegliere i giorni per apportare modifiche.

< PRECEDENTE

14/10/2024

Cambia Data

SUCCESSIVO >

HOME

Settimana n. 42 / 2024 - Periodo 14/10/2024 - 20/10/2024

Lunedì

14/10/2024

U.M.

Q.tà

Prodotto

Gruppo

Martedì

15/10/2024

U.M.

Q.tà

Prodotto

Gruppo

Mercoledì

16/10/2024

U.M.

Q.tà

Prodotto

Gruppo

Giovedì

17/10/2024

U.M.

Q.tà

Prodotto

Gruppo

Gruppo Prodotto

Q.tà

U.M.

PZ

1

B.VUOTA

1

PZ

2

B.MARMELLATA

1

PZ

3

B.CIOCCOLATO

1

PZ

1

MUFFIN COCCO E CIOCCO

3

Gruppo Prodotto

Q.tà

U.M.

BRIOSCI

8

PZ

Gruppo Prodotto

Q.tà

BRIOSCI

8

Gruppo Prodotto

Q.tà

U.M.

BRIOSCI

8

PZ

SFOGLIA

1

PZ

Esci

Se si preme il pulsante **ESCI** si esce dal portale e vi comparirà la seguente pagina:

Arrivederci a presto. [Rientra nel portale](#)

Ora potete chiudere il programma di navigazione Web.