

ŠVÁBIK: prvé stopy s ceruzkou

autorky: doc. PaedDr. Barbora Kováčová, PhD.; Mgr. Monika Homolová

recenzentky: prof. PaedDr. Daniela Valachová, PhD.; Mgr. Alžbeta Matulová

1.vydanie

REZILIENCIA s.r.o., 2019

ISBN 978-80-972277-7-7




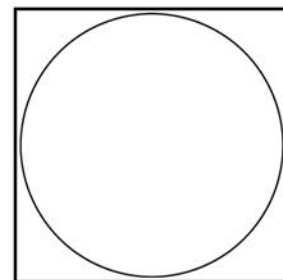
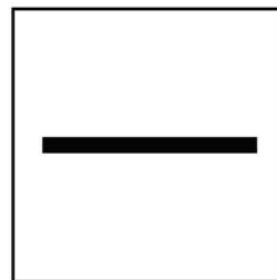



Milé deti!

Ja som ŠVÁBIK





Spoločne vyskúšame kresliť čiary a kruh.

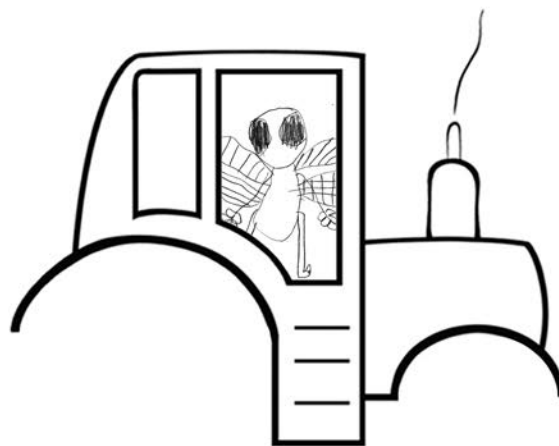




Ja mám toľko rokov ako Ty.
Koľko máš rokov? (zakrúžkuj)

Oj, pozri sem ! Najprv ma nájdí. A potom splň úlohu.







Skús ma vyfarbiť na obálke a dospelák, nech ma odfotí a pošle na obchodpv@gmail.com. Budeme žrebovať, keď vyhráš pošleme Ti darček. **SÚŤAŽÍME** do 30.11. 2019. Tvoj ŠVÁBIK.



NÁJDEŠ ŠVÁBIKA? **POLOŽ** prštek na neho.

Úlohy pre rodiča: Rodič nahlas popíše a ukáže, čo je na obrázku.


Úlohy pre dieťa: **UKÁŽ** (traktor, kolesá na traktore). **POVEDZ ČO VIDÍŠ** (traktor, kolesá na traktore). **VYFARBI** (čo sa ti páči na obrázku). **SPOJ** (nakresli chýbajúce kolesá).



NÁJDEŠ ŠVÁBIKA? POLOŽ prštek na neho.

Úlohy pre rodiča: Rodič nahlas popíše a ukáže, čo je na obrázku.

Úlohy pre dieťa: **UKÁŽ** (veľkú rybu, malú rybu, bublinky). **POVEDZ ČO VIDÍŠ** (rybu, bublinky). **VYFARBI** (čo sa ti páči na obrázku). **SPOJ** (nakresli každej rybke ako púšť'a bublinky).








NÁJDEŠ ŠVÁBIKA? POLOŽ prštek na neho.

Úlohy pre rodiča: Rodič popíše a ukáže, čo je na obrázku.

Úlohy pre dieťa: UKÁŽ (list, lienku). **POVEDZ ČO VIDÍŠ** (list, lienku). **VYFARBI**

(čo sa ti páči na obrázku). **SPOJ** (pre lienku nakresli cestičku k listu).








NÁJDEŠ ŠVÁBIKA? POLOŽ prštek na neho.

Úlohy pre rodiča: Rodič popíše a ukáže, čo je na obrázku.

Úlohy pre dieťa: UKÁŽ (včelu, domček pre včely, všetky včely). **POVEDZ ČO VIDÍŠ**

(včelu, domček pre včely). **VYFARBI** (čo sa ti páči na obrázku). **SPOJ** (nakresli ako letí včielka do domčeka).




NÁJDEŠ ŠVÁBIKA? POLOŽ prštek na neho.

Úlohy pre rodiča: Rodič popíše a ukáže, čo je na obrázku.

Úlohy pre dieťa: **UKÁŽ** (malú rybku, veľkú rybu). **POVEDZ ČO VIDÍŠ** (rybku, rybky).






VYFARBI (čo sa ti páči na obrázku). **SPOJ** (nakresli ako pláva každá rybka).



NÁJDEŠ ŠVÁBIKA? POLOŽ prštek na neho.

Úloha pre rodiča: Rodič nahlas popíše a ukáže, čo je na obrázku.

Úlohy pre dieťa: **UKÁŽ** (tričko bez čiar a tričko s čiarami). **POVEDZ ČO VIDÍŠ** (tričko bez čiar a tričko s čiarami). **VYFARBI** (čo sa ti páči na obrázku). **SPOJ** (nakresli čiarky tak, aby tričko malo pásiky).

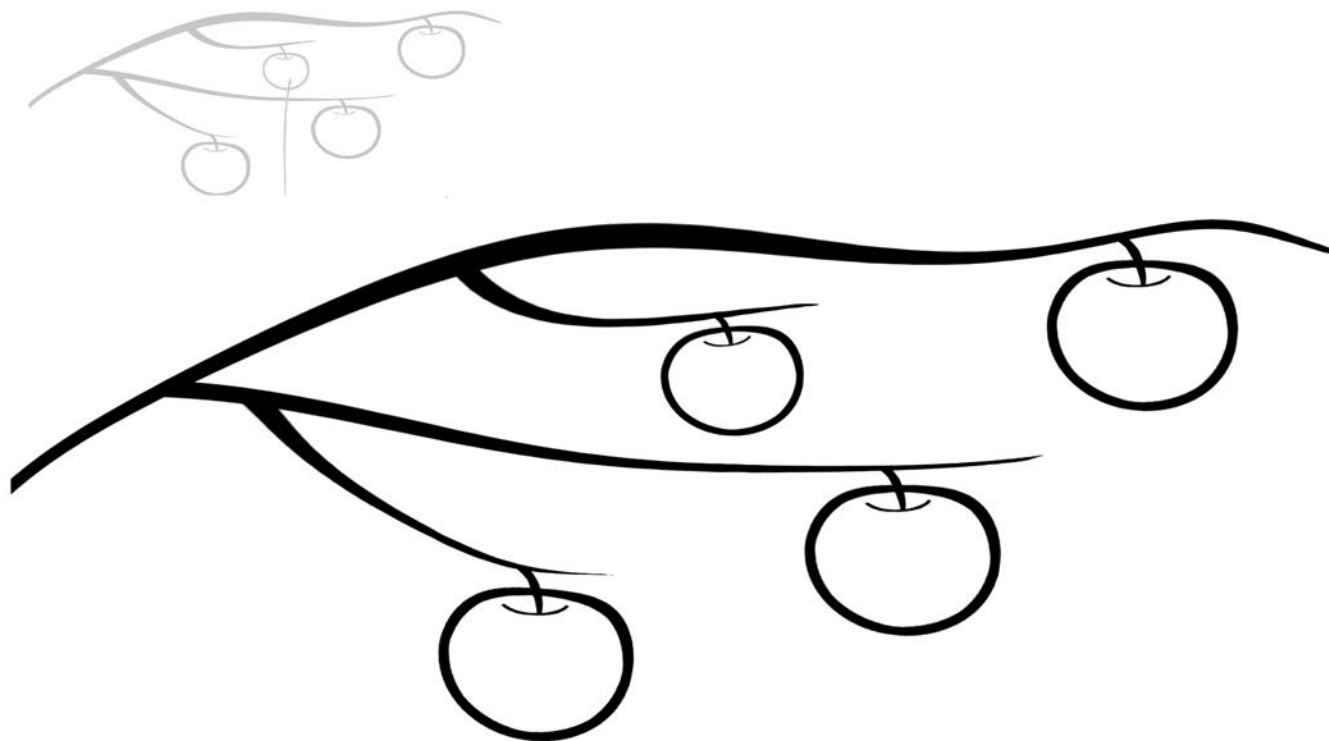


NÁJDEŠ ŠVÁBIKA? POLOŽ prštek na neho.

Úloha pre rodiča: Rodič popíše a ukáže čo je na obrázku.

Úlohy pre dieťa: **UKÁŽ** (kvietok a trávičku) **POVEDZ ČO VIDÍŠ** (kvietok a trávičku).

VYFARBI (čo sa ti páči na obrázku). **SPOJ** (nakresli čiarku tak, aby kvietok vyrástol z trávičky).





NÁJDEŠ ŠVÁBIKA? POLOŽ prštek na neho.

Úlohy pre rodiča: Rodič nahlas popíše a ukáže, čo je na obrázku.

Úlohy pre dieťa: UKÁŽ (jablko, konár). **POVEDZ ČO VIDÍŠ** (jablko, konár).

VYFARBI (čo sa ti páči na obrázku). **SPOJ** (nakresli ako padá jablko zo stromu).



NÁJDEŠ ŠVÁBIKA? POLOŽ prštek na neho.

Úloha pre rodiča: Rodič nahlas popíše a ukáže, čo je na obrázku.

Úlohy pre dieťa: **UKÁŽ** (tigríka v kletke a tigríka bez kletky). **POVEDZ ČO VIDÍŠ**

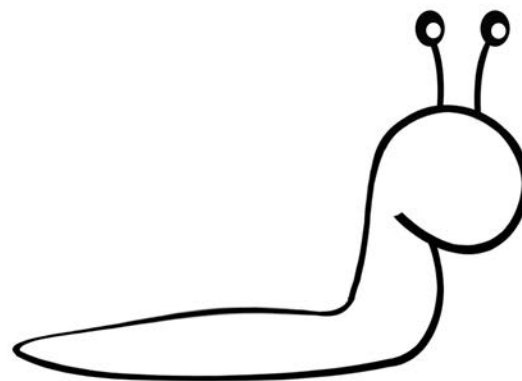
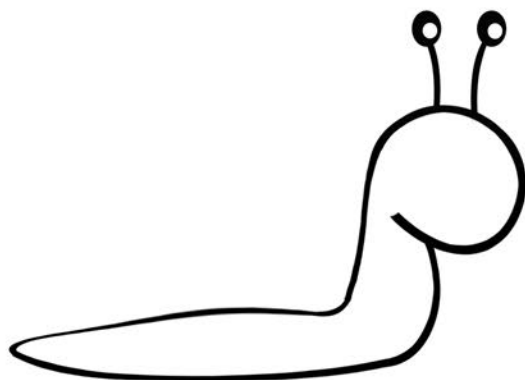
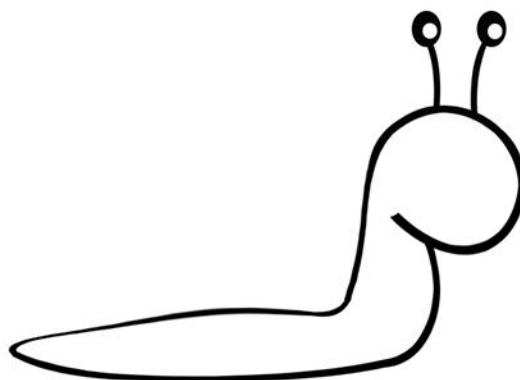
(tigríka v kletke a tigríka bez kletky). **VYFARBI** (čo sa ti páči na obrázku). **SPOJ** (nakresli čiarky tak, aby bol tigrík ukrytý v kletke).



NÁJDEŠ ŠVÁBIKA? POLOŽ prštek na neho.

Úloha pre rodiča: Rodič nahlas popíše a ukáže, čo je na obrázku.

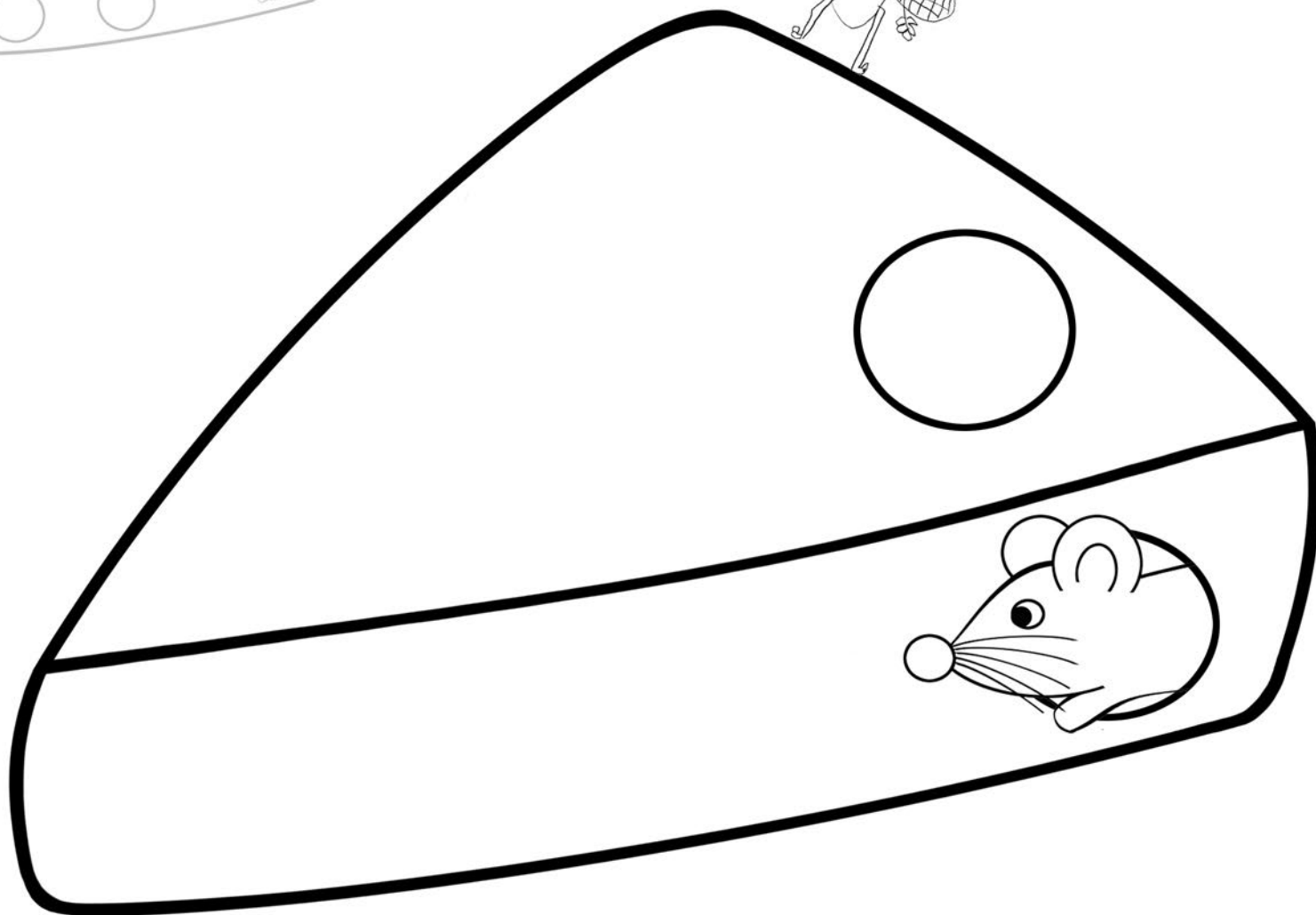
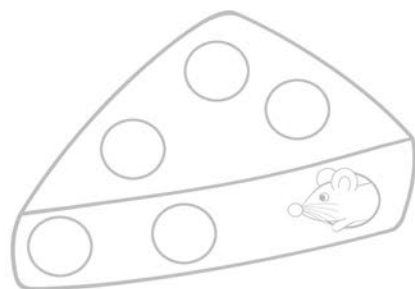
Úlohy pre dieťa: **UKÁŽ** (balón, šnútku na balón). **POVEDZ ČO VIDÍŠ** (balón, šnútku na balón). **VYFARBI** (čo sa ti páči na obrázku). **SPOJ** (nakresli balónik ku každej šnútku).



NÁJDEŠ ŠVÁBIKA? POLOŽ prštek na neho.

Úlohy pre rodiča: Rodič nahlas popíše a ukáže, čo je na obrázku.

Úlohy pre dieťa: **UKÁŽ** (slimáka, slimákov domček). **POVEDZ ČO VIDÍŠ** (slimáka, slimákov domček). **VYFARBI** (čo sa ti páči na obrázku). **SPOJ** (nakresli každému slimákovi domček, aby sa mohol skryť).



NÁJDEŠ ŠVÁBIKA? POLOŽ prštek na neho.

Úlohy pre rodiča: Rodič popíše a ukáže, čo je na obrázku.

Úlohy pre dieťa: UKÁŽ (myšku, syr, dieru v syre). **POVEDZ ČO VIDÍŠ** (myšku, syr, dieru v syre). **VYFARBI** (čo sa ti páči na obrázku). **SPOJ** (nakresli do syra ešte viac dier).