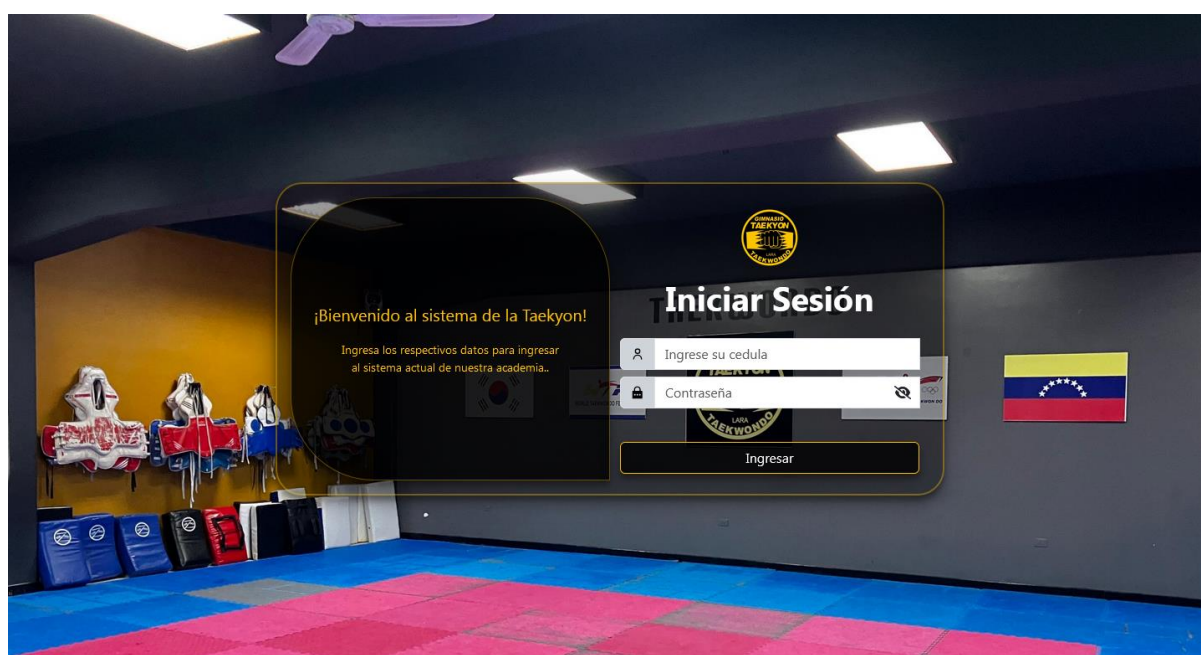


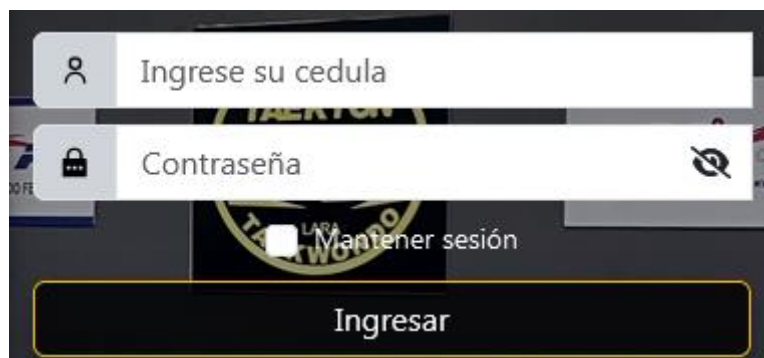
# MANUAL DE USUARIO DEL SISTEMA DE INSCRIPCIÓN DE LA ACADEMIA DE TAE- KWON-DO, TAEKYON CLUB ITALO-VENEZOLANO DE BARQUISIMETO

Comience abriendo el sistema taekyon.



Para ingresar al sistema debe colocar su cédula y su contraseña

Luego darle click al botón que dice ingresar.



A login form with a dark background. It features two input fields: the first is labeled 'Ingrese su cedula' with a person icon, and the second is labeled 'Contraseña' with a lock icon and a toggle for visibility. Below these fields is a checkbox labeled 'Mantener sesión'. At the bottom is a large yellow button with the text 'Ingresar'.

Si usted es el/la gerente el sistema le muestra esta página, que es el inicio del sistema.

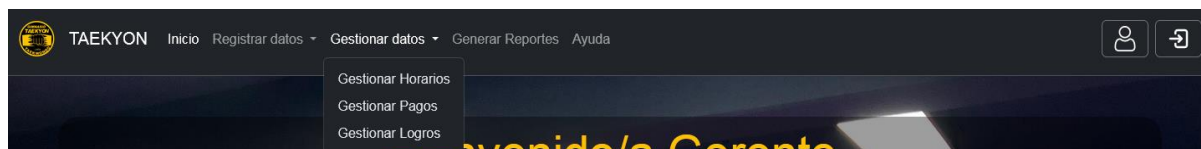
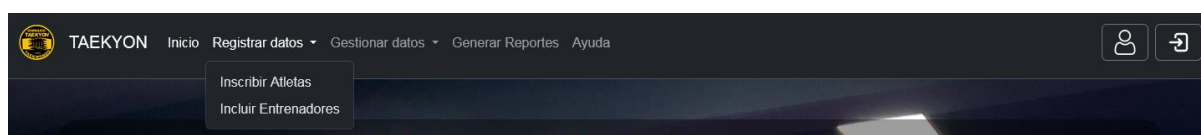


En la parte superior izquierda se puede observar el botón de inicio y los botones desplegables que lo/a llevaran a los siguientes modulo del sistema.

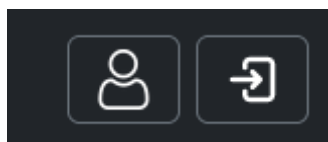
- **Inicio:** Para volver al inicio.
- **Registrar datos** para: Inscribir Atletas e Incluir Entrenadores.
- **Gestionar datos** para: Gestionar Horarios, Gestionar Pagos y Gestionar Logros

**Generar reportes** para: generar reportes de cada modulo

**Ayuda** para: Que te lleve a este manual de usuario



En la parte superior derecha se pueden observar dos botones, el botón de registro de usuarios y el botón para salir del sistema.



Al ingresar al módulo **Inscribir Atletas** se abrirá esta ventana donde le mostrara un listado de todos los atletas con sus respectivos datos que ya están inscritos en la academia Taekyon.



Este módulo contiene las siguientes funcionalidades

En la parte superior:

- Botón Inscribir: Para inscribir a los atletas, donde al presionarlo aparecerá una ventana con un formulario para rellenar con los datos que se necesitan para una inscripción exitosa del nuevo atleta.



**Formulario de atletas**

Cedula:  Apellidos:

Nombres:  Fecha de Nacimiento:

Direccion:  Correo:  Telefono:

Masculino ☐ Femenino ☐ Participacion en artes marciales anteriormente:

Numero de accion:  Cinturon:

**GIMNASIO TAEKYON LARA TAEKWONDO**

Click aqui para subir foto

**INCLUIR**

Acciones	Cedula	N° accion	Cinturon
	29418245	36	Rojo
	30231853	95	Blanco

Mostrando página 1 de 1

Anterior 1 Siguiente

- Botón **Reporte**: Para crear un PDF sobre el o los atletas que se deseen, donde al presionarlo aparecerá una ventana con un formulario que sirve como filtro, basta con rellenar cualquiera de los campos para crear una lista de atletas con las especificaciones que se colocaron o en su defecto de no colocar nada aparecerá una lista completa de atletas.



**Reporte**

Cédula:  Nombre:  Apellido:  Telefono:  Sexo:

Fecha de Nacimiento:  Participacion:  Direccion:  Correo:

Numero de Accion:  Cinturon:

**GENERAR PDF**

**Cerrar**

Acciones	Cedula	N° accion	Cinturon
	29418245	36	Rojo
	30231853	95	Blanco

Mostrando página 1 de 1

Anterior 1 Siguiente

- Botón **Salir**: Para salir y regresar al inicio.

SALIR

- **Barra de búsqueda:** Para buscar al atleta que se desee

Buscar:

En la tabla donde aparece el listado de atletas inscritos podemos observar tres botones los cuales sirven para:

- Modificar los datos del atleta.
- Eliminar al atleta.
- Mostrar foto del atleta.



Al ingresar al módulo **Incluir Entrenadores** se abrirá esta ventana donde le mostrara un listado de todos los entrenadores con sus respectivos datos que ya están registrados en la academia Taekyon.

TAEKYON Inicio Registrar datos Gestionar datos

Gestionar entrenadores

REGISTRAR REPORTE SALIR

Mostrar 10 por página Buscar:

Acciones	Cedula	Apellido	Nombre	Telefono	Jerarquia de cinturon
 	3654225	paere	quuan	0415-2416546	V DAN
 	30560144	Mendoza	Joaquin	0414-5446656	VIII DAN
 	30678912	Ramirez	Carlos	0414-1234567	VII DAN
 	30765498	Perez	Ana	0416-2345678	VI DAN
 	30876543	Gomez	Luis	0412-3456789	V DAN
 	30987654	peres	Maria	0412-4567890	I DAN

Mostrando página 1 de 1

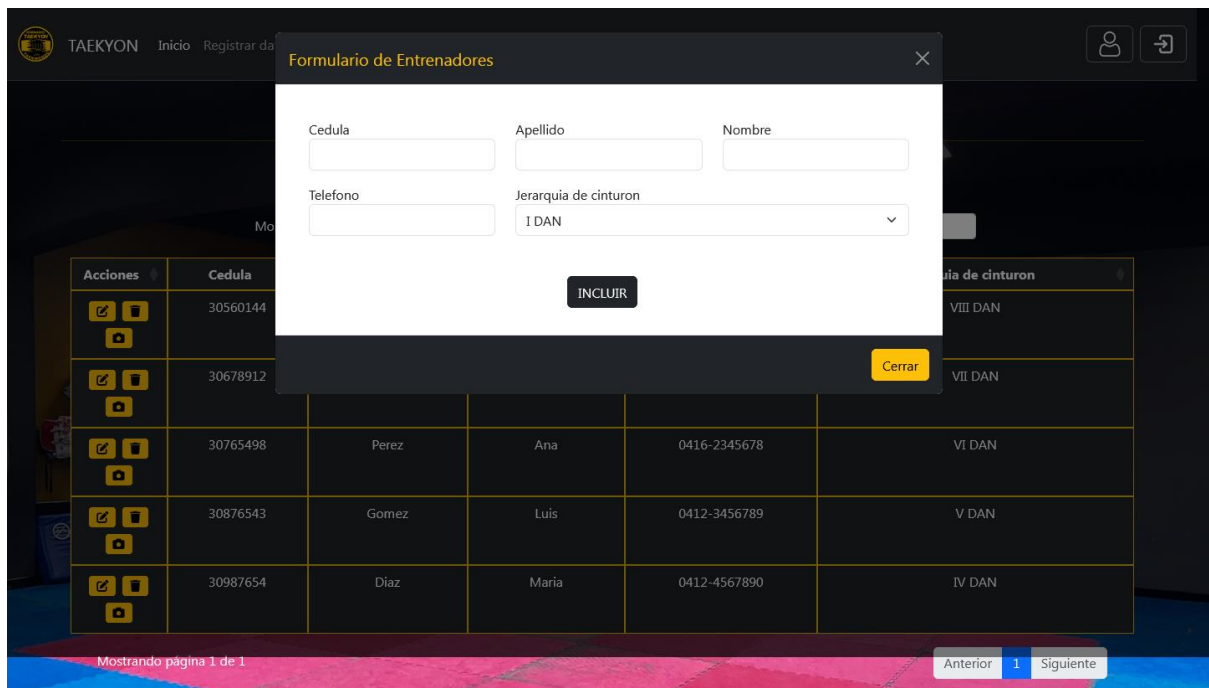
Anterior 1 Siguiente



Este módulo contiene las siguientes funcionalidades

En la parte superior:

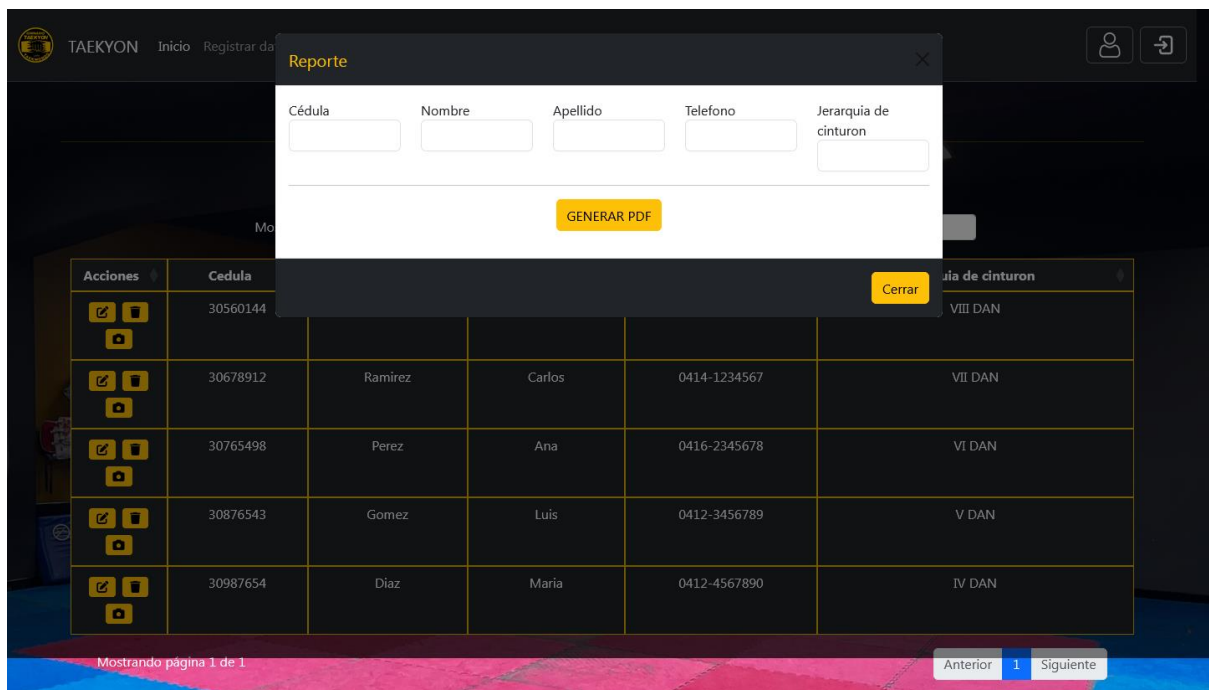
- Botón **Registrar**: Para registrar a los entrenadores, donde al presionarlo aparecerá una ventana con un formulario para rellenar con los datos que se necesitan para un registro éxito del nuevo entrenador.

A screenshot of a web application interface. At the top, there's a navigation bar with "TAEKYON" and links "Inicio" and "Registrar da". A modal window titled "Formulario de Entrenadores" is open, showing a form with fields for "Cedula", "Apellido", "Nombre", "Telefono", and a dropdown for "Jerarquia de cinturon" (currently set to "I DAN"). There are "INCLUIR" and "Cerrar" buttons. In the background, a table lists trainers with columns for "Acciones", "Cedula", "Apellido", "Nombre", "Telefono", and "Jerarquia de cinturon". The table shows five rows of data. At the bottom, there's a pagination bar with "Mostrando página 1 de 1" and "Anterior 1 Siguiente".

Acciones	Cedula	Apellido	Nombre	Telefono	Jerarquia de cinturon
[icon]	30560144				
[icon]	30678912				
[icon]	30765498	Perez	Ana	0416-2345678	VI DAN
[icon]	30876543	Gomez	Luis	0412-3456789	V DAN
[icon]	30987654	Diaz	Maria	0412-4567890	IV DAN

- Botón **Reporte**: Para crear un PDF sobre el o los entrenadores que se deseen, donde al presionarlo aparecerá una ventana con un formulario que sirve como filtro, basta con rellenar cualquiera de los campos para crear una lista de entrenadores con las especificaciones que se colocaron.





- Botón **Salir**: Para salir y regresar al inicio.



- **Barra de búsqueda**: Para buscar al entrenador que se desee



En la tabla donde aparece el listado de entrenadores registrados podemos observar tres botones los cuales sirven para:

- Modificar los datos del entrenador.
- Eliminar al entrenador.
- 





Al ingresar al módulo **Gestionar Horarios** se abrirá esta ventana donde le mostrara un listado de todos los atletas con sus respectivos datos que ya están registrados en la academia Taekyon.

Acciones	Cédula	Nombres	Apellidos	Edad	Tipo de Horario	Nombres del entrenador	Apellidos del entrenador
	30560144	John	Smith	23	Adulto	George	Kahakajian
	30560145	Jane	Doe	24	Juvenil	Elias	Hoss
	30560146	Charlie	Brown	30	Infantil	Antonio	Sabino

Este módulo contiene las siguientes funcionalidades

En la parte superior:

- Botón **Asignar**: Para asignarle un horario de entrenamiento al atleta con respecto a su edad, donde al presionarlo aparecerá una ventana con un formulario que contiene dos botones:
- **Listado de Atletas**: Este botón te muestra una lista con todos los atletas registrados en la academia donde al darle click al atleta que se le desea asignar un horario se rellenaran automáticamente los campos con los datos del atleta que se necesitan en el formulario.
- **Listado de entrenadores**: Este botón te muestra una lista con todos los entrenadores registrados en la academia donde al darle click al entrenador que se le desea asignar como entrenador al atleta se rellenaran automáticamente los campos con los datos del entrenador que se necesitan en el formulario.



TAEKYONInicioRegistrar da

Formulario de Horarios

Cédula

Nombres

Apellidos

Edad

Listado de Atletas

Tipo de Horario

INFANTIL de 5:00 PM a 6:00 PM

Nombres del entrenador

Apellidos del entrenador

Listado de Entrenadores

INCLUIR

Cerrar

Acciones

Cédula

30560144

30560145

30560146

Mostrando página 1 de 1

Apellidos del entrenador

Kahakajian

Hoss

Sabino

Anterior1Siguiente

TAEKYONInicioRegistrar da

Listado de Atletas

Cédula	Apellidos	Nombres	Fecha Nac	Sexo	Nº acción	Cinturón
30231853	Torres Torres	Miguel Fernando	2004-08-10	M	95	Blanco
29418245	Perez	Daísa	1976-09-14	F	36	Rojo

Cerrar

Tipo de Horario

INFANTIL de 5:00 PM a 6:00 PM

Nombres del entrenador

Apellidos del entrenador

Listado de Entrenadores

INCLUIR

Cerrar

Acciones

Cédula

30560144

30560145

30560146

Mostrando página 1 de 1

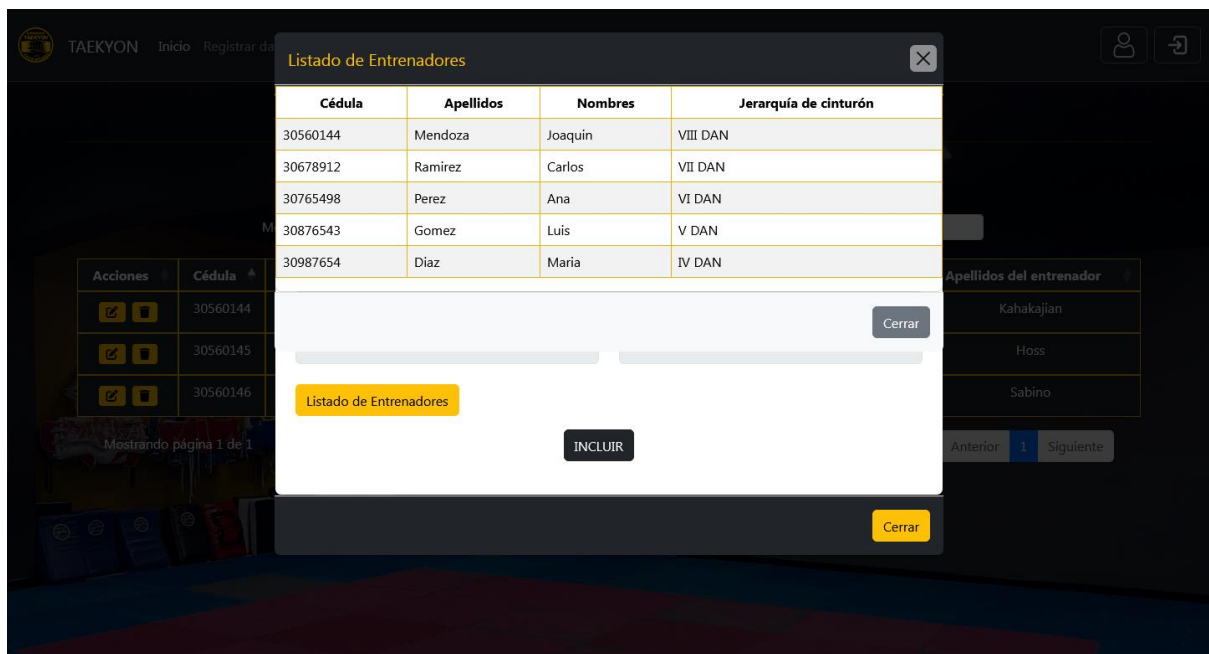
Apellidos del entrenador

Kahakajian

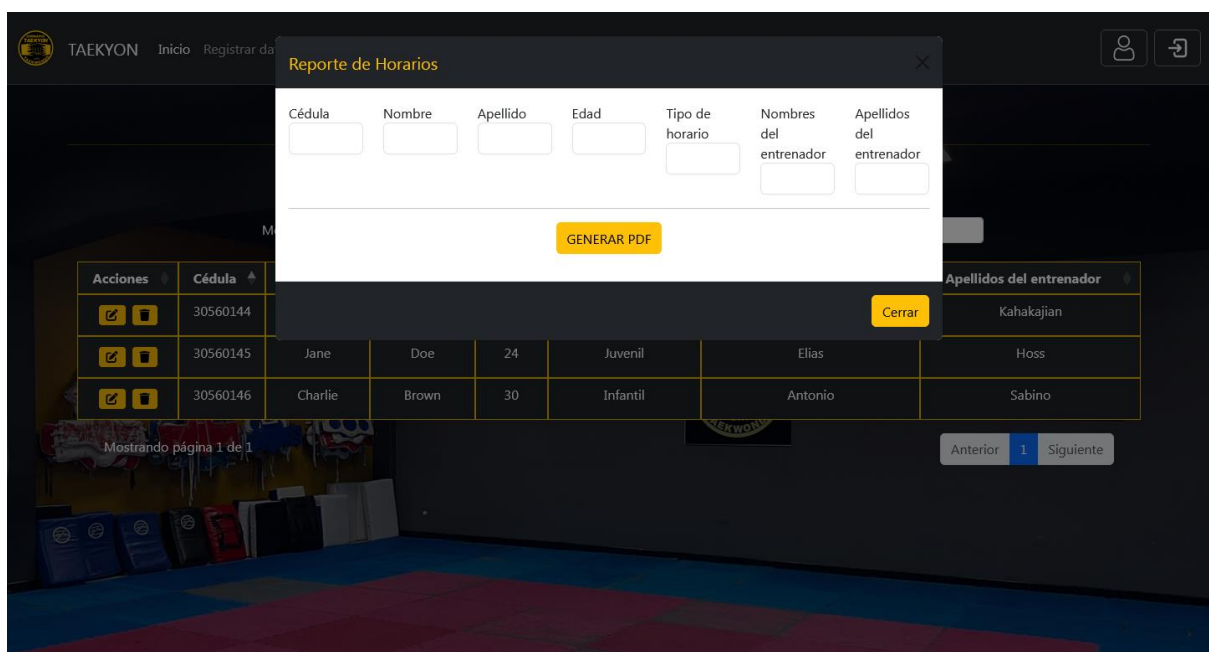
Hoss

Sabino

Anterior1Siguiente



- Botón **Reporte**: Para crear un PDF sobre el o los atletas que se deseen, donde al presionarlo aparecerá una ventana con un formulario que sirve como filtro, basta con rellenar cualquiera de los campos para crear una lista de atletas con las especificaciones que se colocaron.



- Botón **Salir**: Para salir y regresar al inicio.



- **Barra de búsqueda:** Para buscar al atleta que se desee.

Buscar:

En la tabla donde aparece el listado de atletas con sus horarios registrados podemos observar dos botones los cuales sirven para:

- Modificar el horario del atleta.
- Eliminar al atleta.



Al ingresar al módulo **Gestionar Pagos** se abrirá esta ventana donde le mostrara un listado de todos pagos de los atletas con sus respectivos datos que ya están registrados en la academia Taekyon.

TAEKYON

Inicio
Registrar datos
Gestionar datos

### Gestionar Pagos

Incluir un Pago
REPORTE
SALIR

Mostrar 10 por página
Buscar:

Acciones	Cedula	Fecha de pago	Monto	Comprobante	Tipo de Pago	Nro de Accion
	24351625	2024-02-24	12.2	22		0

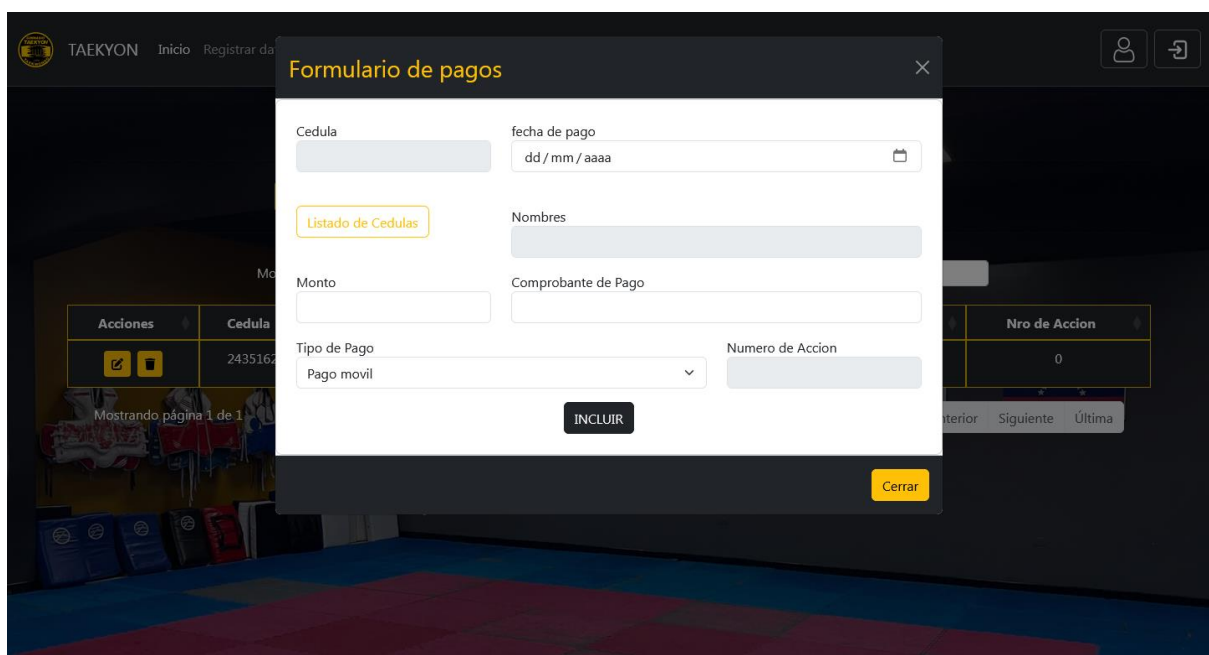
Mostrando página 1 de 1

Primera
Anterior
Siguiente
Última

Este módulo contiene las siguientes funcionalidades

En la parte superior:

- Botón **Incluir un Pago**: Para incluir el pago de las mensualidades del atleta, donde al presionarlo aparecerá una ventana con un formulario que contiene un botón:



- **Listado de Cedulas**: Este botón te muestra una lista con todas las cedulas de los atletas registrados en la academia donde al darle click a la cedula del atleta que se desea, se rellenaran automáticamente los campos con los datos del atleta que se necesitan en el formulario.

Listado de Cedulas

Cedula	Apellidos	Nombres	Numero de Accion
30231853	Torres Torres	Miguel Fernando	95
29418245	Perez	Daisa	36

- Botón **Reporte**: Para crear un PDF sobre el o los atletas que se deseen, donde al presionarlo aparecerá una ventana con un formulario que sirve como filtro, basta con rellenar cualquiera de los campos para crear una lista de atletas con las especificaciones que se colocaron.



Acciones	Cedula	Fecha de pago	Monto	Comprobante	Tipo de Pago	Nro de Accion
	24351625	2024-02-24	12.2	22		0

- Botón **Salir**: Para salir y regresar al inicio.

SALIR

- **Barra de búsqueda:** Para buscar el pago del atleta que se desee.

Buscar:

En la tabla donde aparece el listado de atletas con sus horarios registrados podemos observar dos botones los cuales sirven para:





- Modificar los datos del pago del atleta.
- Eliminar pago.



Al ingresar al módulo **Gestionar Logros** se abrirá esta ventana donde le mostrara un listado de todos logros que la academia Taekyon ha conseguido en eventos.

La interfaz de usuario muestra el módulo "Gestionar Logros" con una barra de navegación superior que incluye "TAEKYON", "Inicio", "Registrar datos", "Gestionar datos", "Generar Reportes" y "Ayuda". En la parte superior derecha hay iconos de perfil de usuario y de compartir. Debajo del título "Gestionar Logros" hay tres botones: "REGISTRAR", "REPORTE" y "SALIR".

Debajo de los botones, hay un campo de búsqueda "Buscar:" y un indicador "Mostrar MENU por página".

Acciones	Nombre de evento	Fecha del evento	Logro del evento	Categoría	Nombre del atleta	Apellido del atleta	Cedula
 	oaosd	2024-11-22	1ER LUGAR	POOMSAE	Mariana	Melendez	31245689
 	ppaa	2024-11-17	1ER LUGAR	POOMSAE	Perez	Roberto	30294852

Debajo de la tabla, hay un indicador "Mostrando página PAGE de PAGES" y una barra de paginación con los botones "Anterior", "1" (seleccionado) y "Siguiente".



Este módulo contiene las siguientes funcionalidades

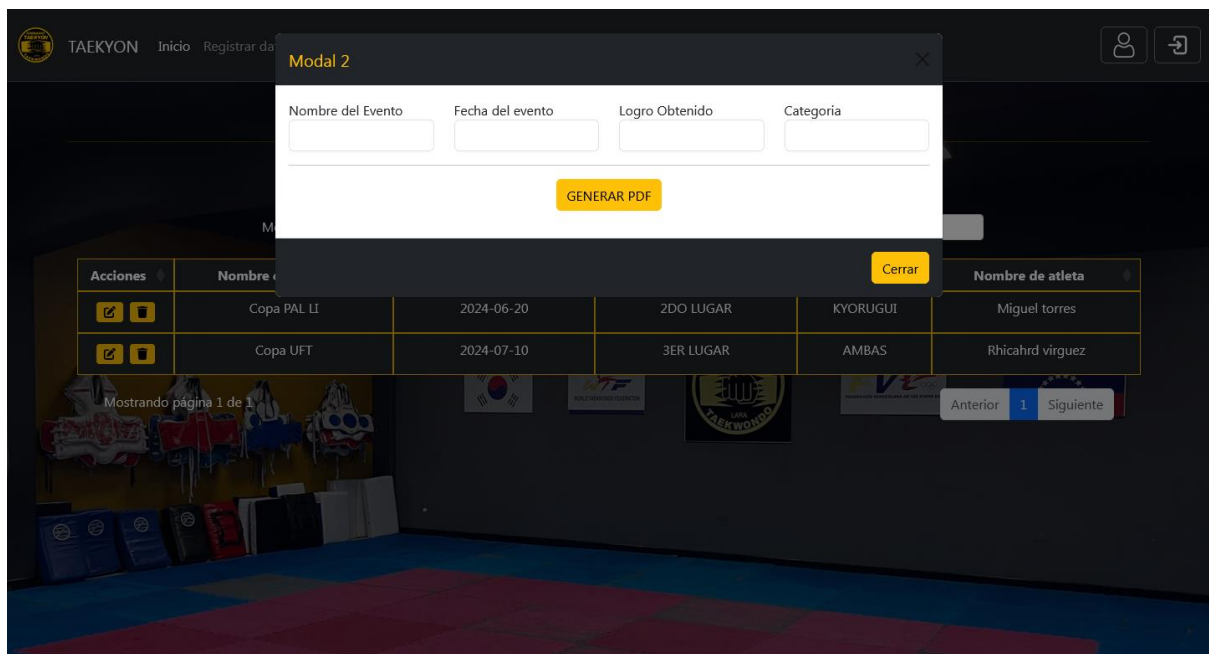
En la parte superior:

- Botón **Registrar**: Para registrar un logro, donde al presionarlo aparecerá una ventana con un formulario para rellenar con los datos que se necesitan para un registro éxito de dicho logro.

Una captura de pantalla de una aplicación web. En la parte superior, hay una barra de navegación con el logo de "TAEKYON" y los enlaces "Inicio" y "Registrar datos". El contenido principal muestra una ventana modal titulada "Formulario de logros" con un botón de cierre "X" en la esquina superior derecha. El formulario contiene los siguientes campos: "Nombre del evento" (campo de texto), "Fecha del evento" (campo de fecha con formato "dd/mm/aaaa" y un icono de calendario), "Logro obtenido" (menú desplegable con "1ER LUGAR" seleccionado), "Categoría" (menú desplegable) y "Nombre LA" (campo de texto). Debajo de estos campos hay un botón "INCLUIR". En la parte inferior de la ventana modal, hay un botón "Cerrar". El fondo de la aplicación muestra una lista de logros con columnas "Acciones" y "Nombre de atleta", y una barra de navegación inferior con "Anterior", "1" (seleccionado) y "Siguiente".

- Botón **Reporte**: Para crear un PDF sobre el o los logros obtenidos que se deseen, donde al presionarlo aparecerá una ventana con un formulario que sirve como filtro, basta con rellenar cualquiera de los campos para crear una lista de los logros con las especificaciones que se colocaron.





- Botón **Salir**: Para salir y regresar al inicio.



- **Barra de búsqueda**: Para buscar el logro que se desee

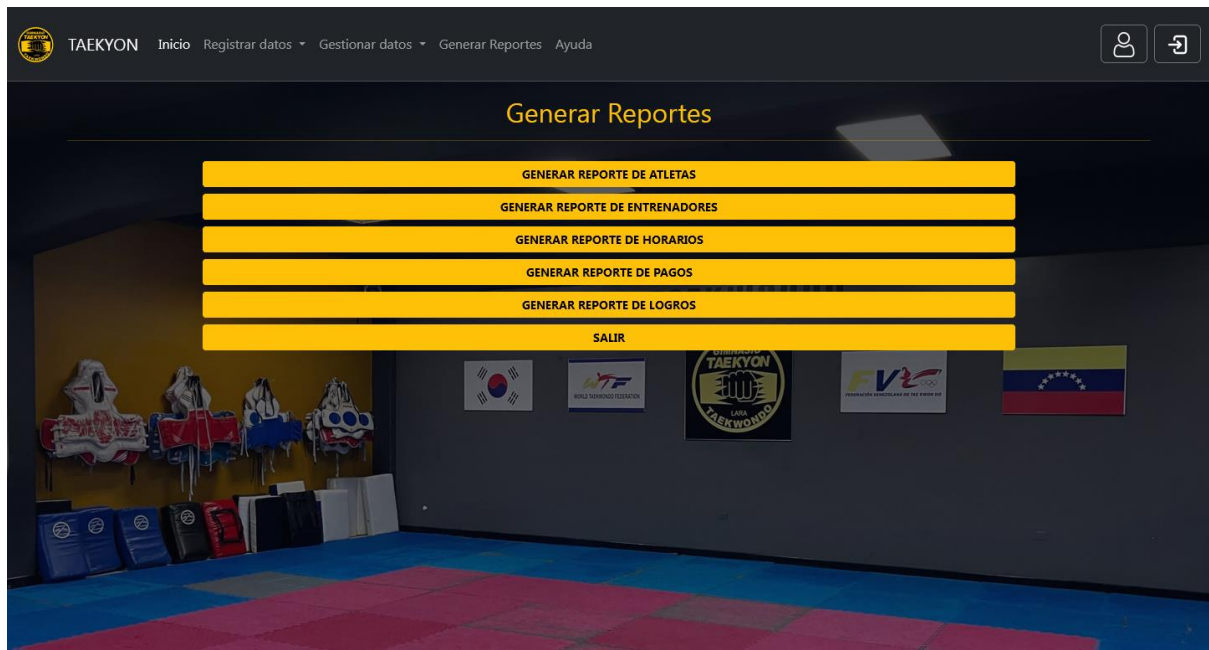


En la tabla donde aparece el listado de los logros registrados podemos observar dos botones los cuales sirven para:

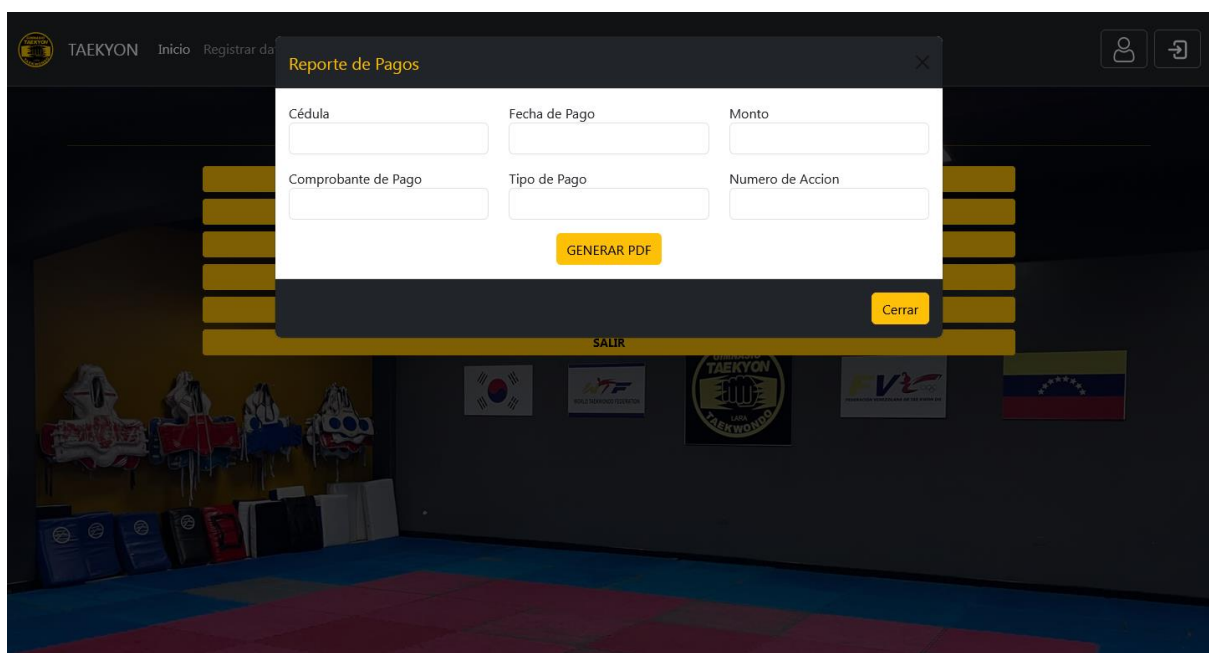
- Modificar los datos del logro.
- Eliminar el logro.



Al ingresar a **Generar Reportes** se abrirá esta ventana donde le mostraran todos los botones de reportes de todos los módulos del sistema de la academia Taekyon.



Cada uno de estos botones sirven para crear un PDF sobre el o los datos del modulo seleccionado que se desee, donde al presionarlo aparecerá una ventana con un formulario que sirve como filtro, basta con rellenar cualquiera de los campos para crear una lista con los datos y especificaciones que se colocaron.



Botón **Salir**: Para salir y regresar al inicio.

