

Gebruikershandleiding todo applicatie

Omschrijving van de todo applicatie

Met applicatie is het mogelijk om een takenlijst/todo's bij te houden. Er kunnen nieuwe todo's toegevoegd, bestaande aangepast en bestaande todo's verwijderd worden. Daarnaast heeft elke todo een status, prioriteit en einddatum.

Nieuwe todo aanmaken

Nieuwe todo

Status	Todo	Prioriteit	Eind datum	
Open ▾	<input type="text"/>	Laag ▾	<input type="text" value="05/03/2019"/>	<input type="button" value="Opslaan"/>

Bovenaan de applicatie is er de mogelijkheid een nieuwe todo aan te maken. Hiervoor worden de volgende velden ingevuld:

- Status (Open, bezig, klaar)
- Todo, een vrij invoerveld voor de taak/todo
- Prioriteit (Hoog, Medium of Laag)
- Einddatum.

Door hierna op de knop opslaan te klikken wordt de todo opgeslagen en hierna getoond in de lijst met todo's.

Todo's bewerken





Todo's

Status	Todo	Prioriteit	Eind datum	
Klaar ▾	<input type="text" value="Werkende applicatie maken"/>	Hoog ▾	<input type="text" value="05/02/2019"/>	<input type="button" value="X"/>
Bezig ▾	<input type="text" value="Gebruikerhandleiding maken"/>	Medium ▾	<input type="text" value="05/03/2019"/>	<input type="button" value="X"/>
Open ▾	<input type="text" value="Kat van het toetsenbord afhouden"/>	Medium ▾	<input type="text" value="05/03/2019"/>	<input type="button" value="X"/>

Het onderste deel van de applicatie toont een lijst van bestaande todo's. Door een van de velden te selecteren en te veranderen wordt de wijziging in de database opgeslagen.

Todo Verwijderen

Todo's

Status	Todo	Prioriteit	Eind datum	
Klaar ▾	Werkende applicatie maken 	Hoog ▾	05/02/2019	
Bezig ▾	Gebruikerhandleiding maken	Medium ▾	05/03/2019	
Open ▾	Kat van het toetsenbord afhouden	Medium ▾	05/03/2019	

Door op het rode kruis aan het eind van een rij te klikken wordt de todo uit deze rij verwijderd. Voor deze verwijdering definitief is wordt nog gevraagd om een bevestiging of deze echt verwijderd kan worden.