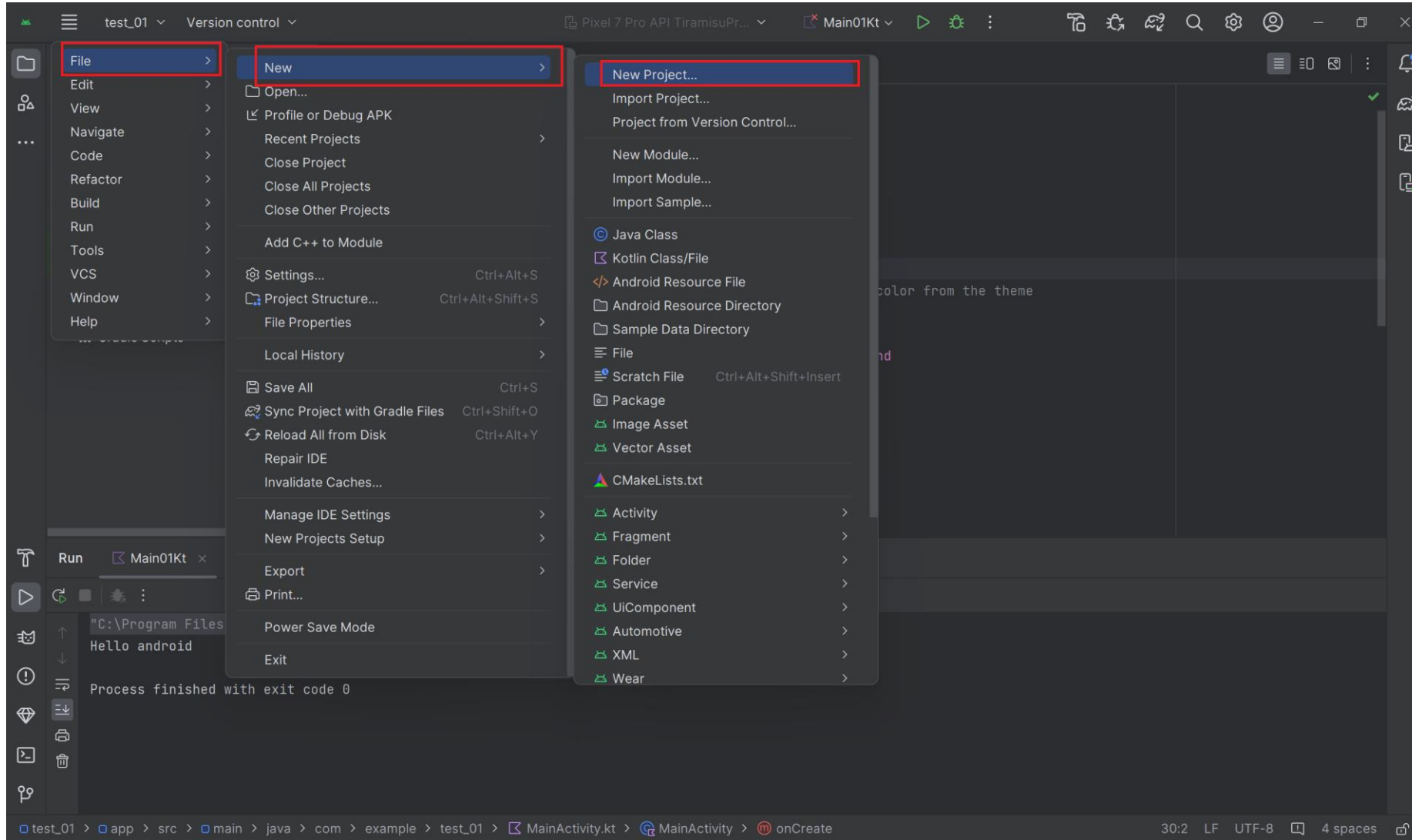


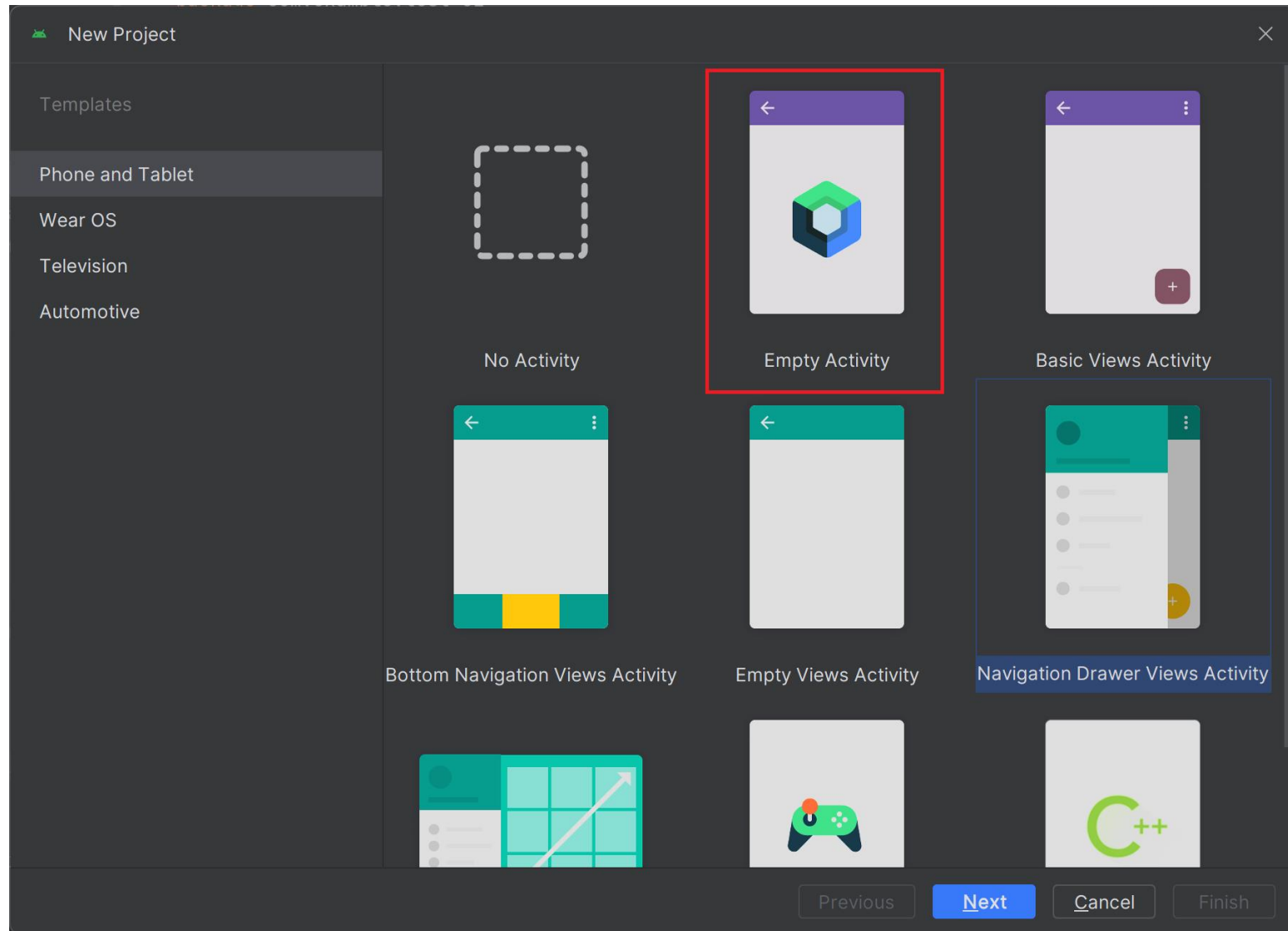
Alom 안드로이드 팀 1회차

안드로이드 스튜디오 설치 이후 출력문 빌드하기

1. 새 프로젝트 생성 : File > New > New Project



2. Empty Activity 선택



3. Project이름 설정 및 build 언어 선택 (kotlin으로 선택)

New Project

Empty Activity

Create a new empty activity with Jetpack Compose

Name: My Application

Package name: com.example.myapplication

Save location: C:\Users\MisterJerry\AndroidStudioProjects\MyApplication

Minimum SDK: API 24 ("Nougat"; Android 7.0)

Information: Your app will run on approximately 96.3% of devices. [Help me choose](#)

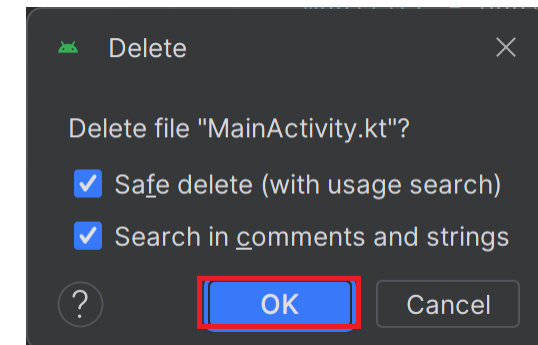
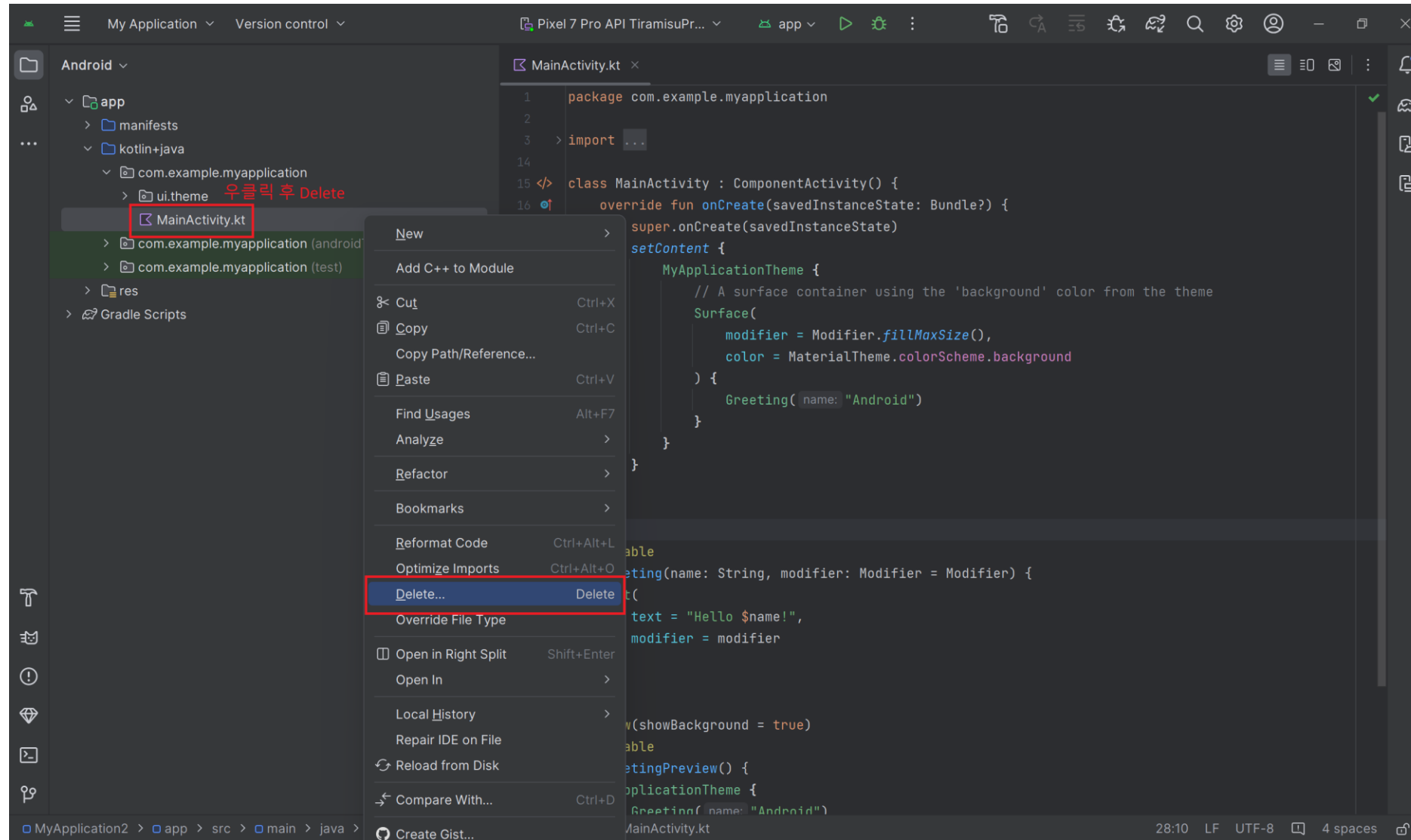
Build configuration language: Kotlin DSL (build.gradle.kts) [Recommended]

Options for Build configuration language:

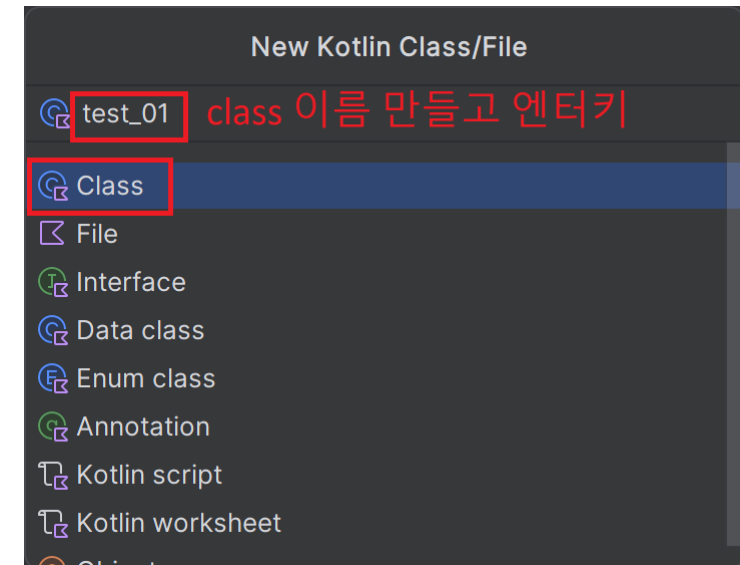
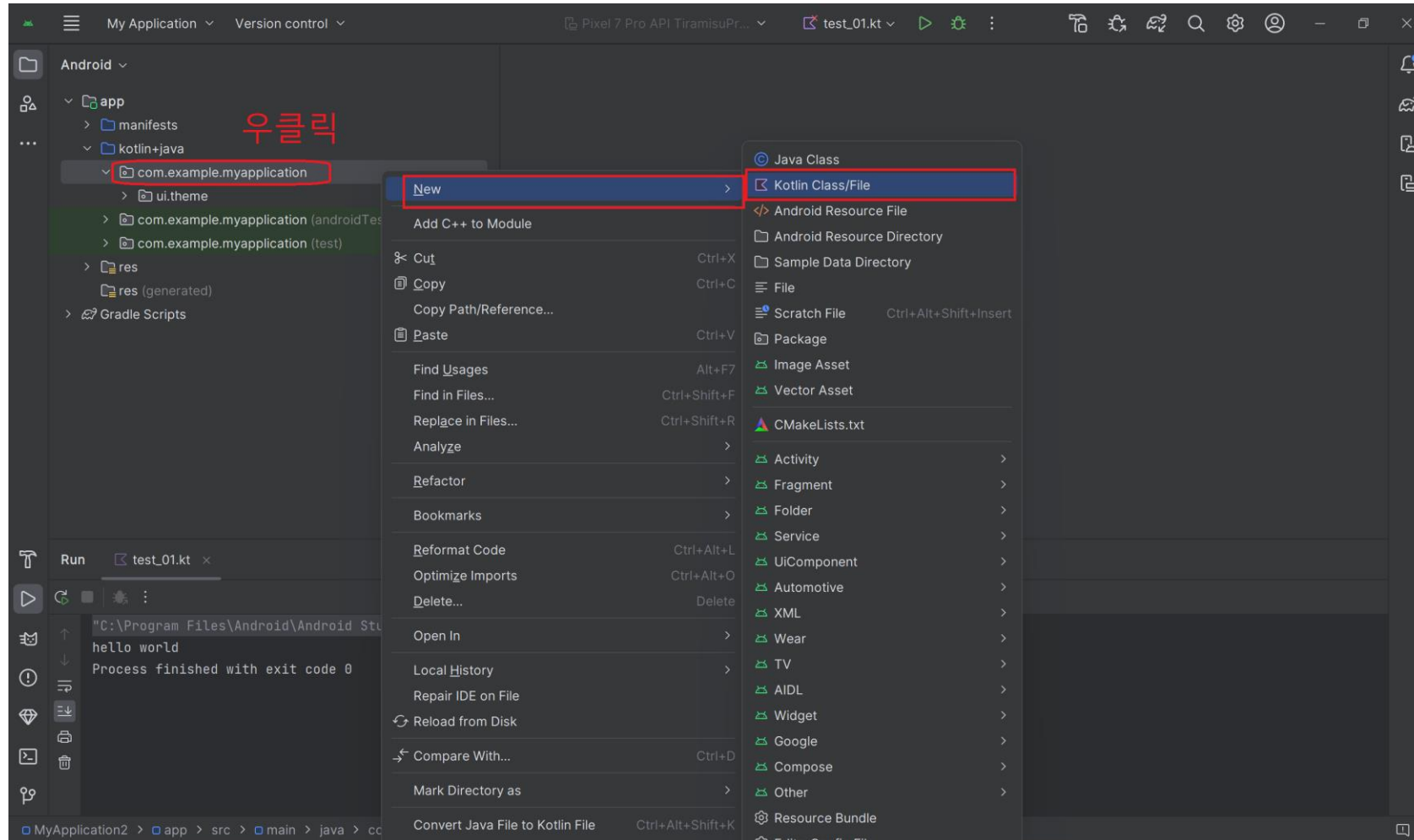
- Kotlin DSL (build.gradle.kts) [Recommended]
- Kotlin DSL (build.gradle.kts) + Gradle Version Catalogs
- Groovy DSL (build.gradle)

Buttons: Previous, Next, Cancel, Finish

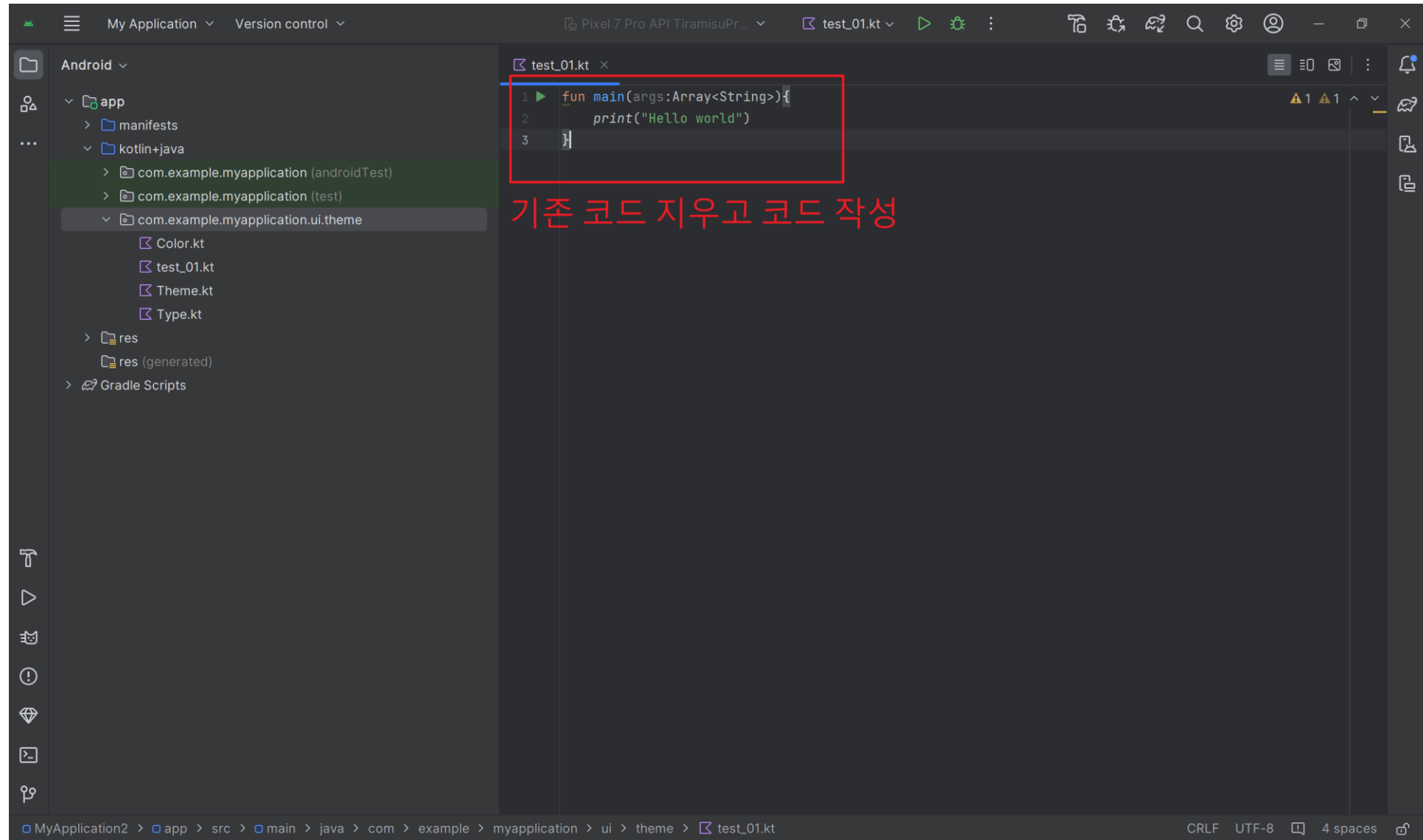
4. MainActivity.kt 삭제



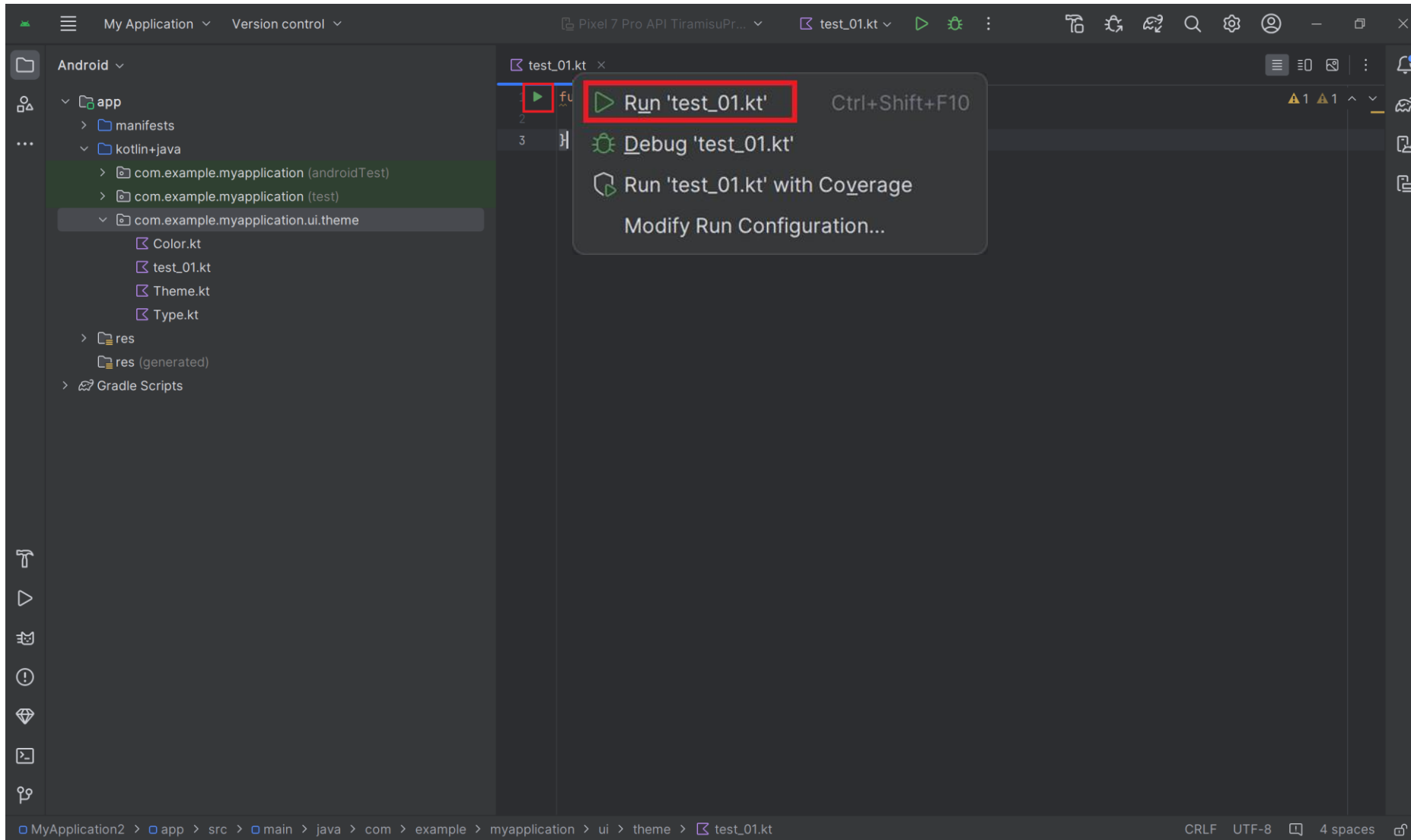
5. Class 생성



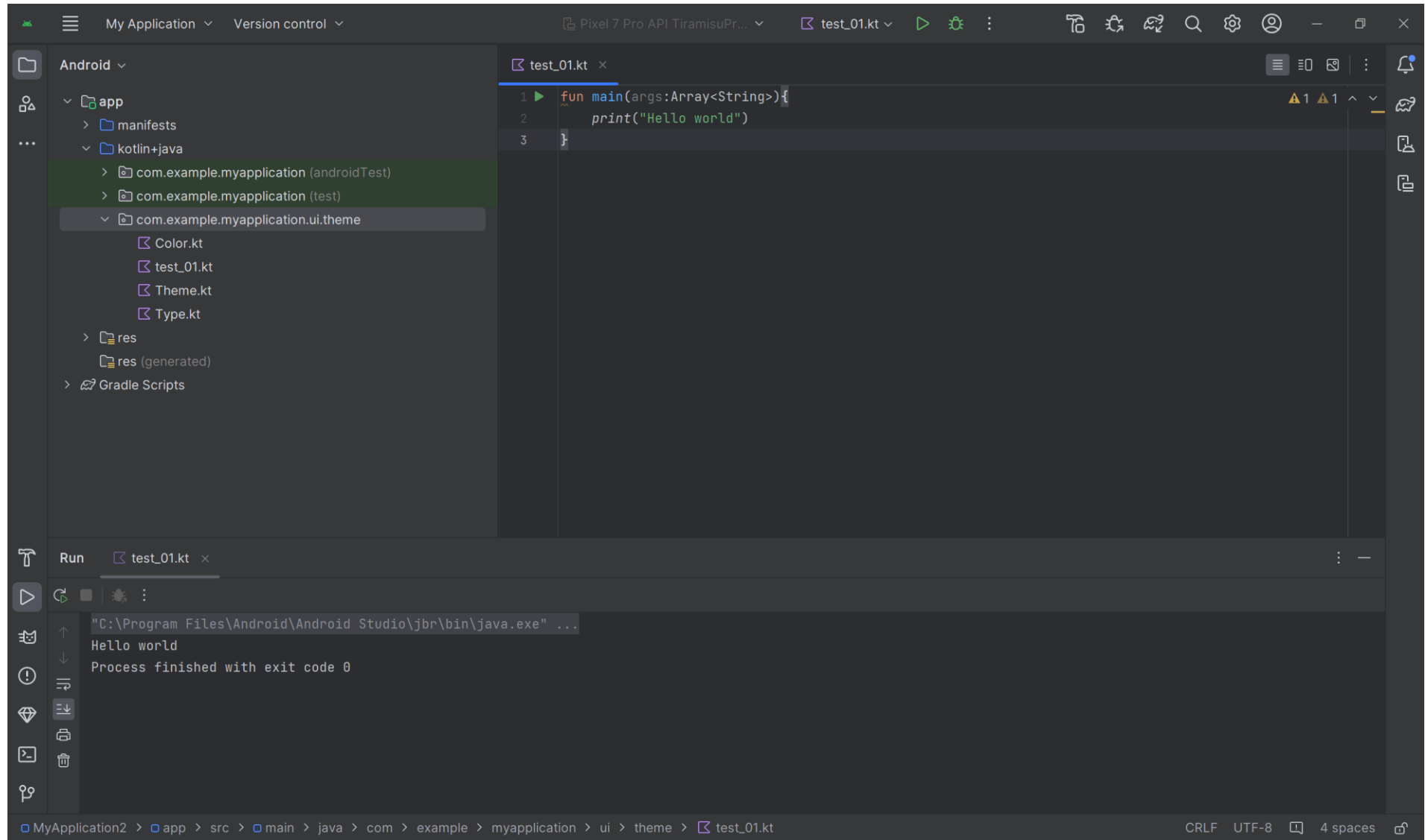
6. 코드 작성



7. 빌드 및 실행 : 단축키 Ctrl+Shift+F10



8. 실행결과



9. 과제 설명

- "Hello {자기이름}"을 출력하는 코드 작성
- 기한 : 24-02-19 23:59분까지
- Notion>작업목록>안드로이드 팀 과제>안드로이드 팀 1회차 과제란에 제출 양식에 맞게 제출

9. 과제 설명_과제 제출방법 추가설명_1

아름 4

검색

업데이트 3

설정과 멤버

새 페이지

팀스페이스

아름 13기

HOME

아름인을 소개합니다

작업 목록 1

프로젝트 목록

진행 구간 분류 (스프린트)

스프린트 보드

아름 회의록

아름 소모임

2024 아름 13기 신입...

모든 팀스페이스

개인 페이지

제목 없음

캘린더

아름 13기 / 작업 목록

지금 편집 26명 공유

Nº 작...	Aa 작업 이름	상태	담당자	마감일	우선순위	달성
안드로이드 팀 과제 1						
Nº 작...	Aa 작업 이름	상태	담당자	마감일	우선순위	달성
462	안드로이드 1회차 과제	진행 중	건희 정	2024년 2월 19일 오후 11:59	중간	0%
462	1회차 과제제출 양식	시작 전	건희 정			
464	정건희 1회차 과제 제출	시작 전	건희 정			
+ 새 하위 항목						
+ 새로 만들기						
완료 0%						
안드로이드 팀 과제 1						
Nº 작...	Aa 작업 이름	상태	담당자	마감일	우선순위	달성
461	안드로이드 1회차 과제	진행 중	건희 정	2024년 2월 19일 오후 11:59	중간	0%
462	1회차 과제제출 양식	시작 전	건희 정			
464	정건희 1회차 과제 제출	시작 전	건희 정			
+ 새 하위 항목						
+ 새로 만들기						
완료 0%						

9. 과제 설명_과제 제출방법 추가설명_2

The screenshot shows a Notion workspace with a sidebar on the left containing navigation links like '아름 13기', 'HOME', '아름인을 소개합니다', '작업 목록', '프로젝트 목록', '진행 구간 분류 (스프린트)', '스프린트 보드', '아름 회의록', '아름 소모임', and '2024 아름 13기 신입...'. The main content area displays a task list for '안드로이드 팀 과제 1'. The list has columns for 'No.', 'Task Name', 'Status', 'Assignee', 'Due Date', 'Priority', and 'Completion Rate'. The tasks are:

No.	Task Name	Status	Assignee	Due Date	Priority	Completion Rate
461	안드로이드 1회차 과제	진행 중	건희 정	2024년 2월 19일 오후 11:59	중간	0%
462	1회차 과제제출 양식	시작 전	건희 정			
464	정건희 1회차 과제 제출	시작 전	건희 정			

A red box highlights the '열기' (open) button next to the '정건희 1회차 과제 제출' task. Below the table, a red text overlay reads: '열기 누른 후 게시글 상단 양식 copy&paste하여 사용'.

9. 과제 설명_빌드 로그 보는 방법

