

Sumário

- 1- matrícula - 2 a 3
- 2- informações sobre a escola - 4
- 3- proposta pedagógica - 5 e 6
- 4- estrutura - 7 e 8
- 5- A instituição: quem somos - 9
- 6- berçário - 10
- 7- creche - 11
- 8- fundamental I - 12
- 9- depoimentos - 13

MATRÍCULAS

Os primeiros passos começam aqui.

Matrículas 2020 - Abertas!

PRIMEIROS PASSOS PARA A MATRÍCULA:



04 Fotos - 3x4



Atestado de quitação da escola anterior (alunos novos).



Documentos (xerox):

- Certidão de nascimento;
- Cartão de Vacina;
- Cartão do Plano de Saúde.



Pagamento da 1ª parcela de 2020.



Exames (para crianças acima de 3 anos):

- Audiométrico;
- Oftalmológico.

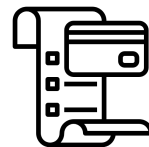


Assinatura do Contrato.



Fichas:

- Emergenciais;
- Dados cadastrais.



Documentos dos responsáveis:

- RG;
- CPF;
- Comprovante de residência.



Estação Infância

BERÇÁRIO - CRECHE - ESCOLA



(71) 99137-1475 / (71) 3015-6397



(71) 99111- 9245



Rua Anthenor Tupinambá, 190, Pituba, CEP:
41.810-680, Salvador



Estação Infância Berçário Creche Escola



@estacaoinfancia


PROPOSTA PEDAGÓGICA

COMO MELHORAMOS NA EXPERIÊNCIA DOS PRIMEIROS PASSOS:



SOCIOINTERACIONISMO

Utilizamos essa metodologia de aprendizagem por termos o foco em proporcionar a interação entre os alunos e professores.



PEDAGOGIA DE PROJETOS

Vivenciamos esse método pois o mesmo age de forma interdisciplinar, tendo como consequência a autonomia da criança.



HUMANIZAÇÃO

Proporcionamos uma experiência humanizada aos nossos alunos, de maneira que vivam momentos essenciais para conviver em comunhão.

Nossa proposta pedagógica compreende que a criança é responsável por sua aprendizagem, que na sua relação com o outro, é capaz de mudar o mundo. A ideia em que nos apoiamos é o sociointeracionismo, no qual a ação pedagógica é feita constantemente pelas relações que se estabelecem na sala de aula e no espaço escolar, pelo fazer cotidiano do professor. Desse modo, trabalhamos com a Pedagogia de Projetos que está de acordo com os nossos objetivos, o que possibilita ensinar e aprender de modo significativo, contextualizado e colaborativo. Nosso trabalho parte de um olhar diferenciado sobre a criança e sobre a nossa maneira de ensinar, buscando incluí-la ao máximo no processo, para uma maior experiência e influência em seu crescimento.

ESTRUTURA

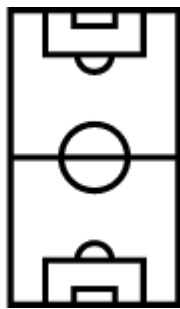
A **Estação Infância** tem uma estrutura essencial para fazer parte no processo dos primeiros passos dos nossos alunos, garantindo o conforto e a segurança de todos.

Nossa estrutura é composta de:

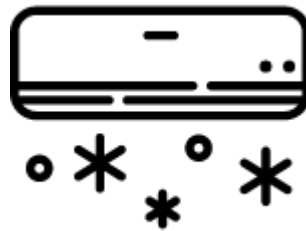
ESTRUTURA




2 Parques



1 Quadra



Salas Climatizadas



Refeitório



Cozinha



Berçário

QUEM SOMOS

A **ESTAÇÃO INFÂNCIA** é uma instituição que engloba **ESCOLA, CRECHE E BERÇÁRIO**. Nós temos uma proposta voltada à educação com a inclusão do profissionalismo, junto com um ambiente que traga tranquilidade, descontração e, principalmente, muito amor e carinho para nossas crianças.

Em vista disso, contamos com um quadro de funcionários e colaboradores qualificados:



Professores
e Auxiliares



Pedagogos e
Psicopedagogos



Nutricionista



Serviço de
Enfermagem


Além disso, também oferecemos atividades que contribuem com o desenvolvimento da criança:



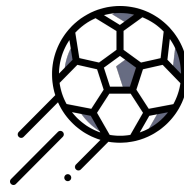
Aulas de Teatro
(incluídas na grade curricular)



Aulas de Ballet
(extracurricular)




Aulas de Capoeira
(extracurricular)



Aulas de Futebol
(extracurricular)



Aulas de Judô
(extracurricular)



Aulas de Educação Física
(incluídas na grade curricular)


BERÇÁRIO

Nosso berçário é voltado para crianças a partir de 4 meses, e possui uma estrutura adequada para proporcionar, aos pais, um ambiente de segurança, cuidado e conforto aos seus filhos. Principalmente àqueles que saíram da licença maternidade em curto período de tempo e que necessitam de um ótimo local para receber seus pequenos. Através do berçário, a criança poderá se adaptar ao ambiente escolar para futuramente estar inserida no mesmo.

CRECHE

Proporcionamos às crianças um ambiente tranquilo e acolhedor, onde não somente é um espaço em que nossos pequenos podem passar um período, mas também é um local que procura impactar na formação e no seu desenvolvimento, para que possam colher bons frutos no futuro.

Para complementar toda nossa estrutura, a alimentação faz parte de nossa proposta pedagógica. Desse modo, diariamente oferecemos um cardápio balanceado, feito por uma nutricionista, para garantir um dos nossos pilares do desenvolvimento infantil: a alimentação.



Horário de
Funcionamento:
7h às 19h



Período de
Funcionamento:
Janeiro a Janeiro

ENSINO FUNDAMENTAL I

A nossa proposta pedagógica é a sócio- interacionista. Nela, compreendemos que a criança é o sujeito da sua aprendizagem. O conhecimento real da criança é o ponto de partida para a aprendizagem significativa.

O Ensino Fundamental I, voltado para crianças de 7 a 10 anos, é a fase inicial de conhecimento e desenvolvimento de hábitos e atitudes. Por isso, nós, da **Escola Estação Infância**, estimulamos a criança a desenvolver sua autonomia, administrando tarefas, expressando suas dificuldades e superando obstáculos. Além disso, junto a família, buscamos incentivar o aluno a participar das atividades propostas pela escola.

DEPOIMENTOS

*“Organização,
criatividade e muita
dedicação . isso é tudo
que nossos pequeninos
precisam.”*

Valdeci Correa

*Carinho, dedicação,
pedagogia e tudo que os
nossos pequenos
merecem! Parabéns!*

Rose Almeida

Dayane Ribeiro

*“Super indico!!! Muita dedicação e carinho
com todos nossos pequenos. “*

André Luiz Fagundes

*“Muita dedicação e capricho no cuidado da
construção de um trabalho que envolve a
todos que estão ao seu redor. Puro
sucesso!!!”*