

# SECRETARÍA DE SALUD DEL TOLIMA

## Informe Final Optimizado de Capacidad Hospitalaria

**Análisis Exhaustivo: CAMAS/CAMILLAS + Territorial + Prestadores + Sedes**

Fecha del Reporte: Jun 25 2025 7:36AM

Generado el: 26/06/2025 a las 16:10:05

### 1. RESUMEN EJECUTIVO GENERAL

#### 1.1 Departamento del Tolima - Resumen General

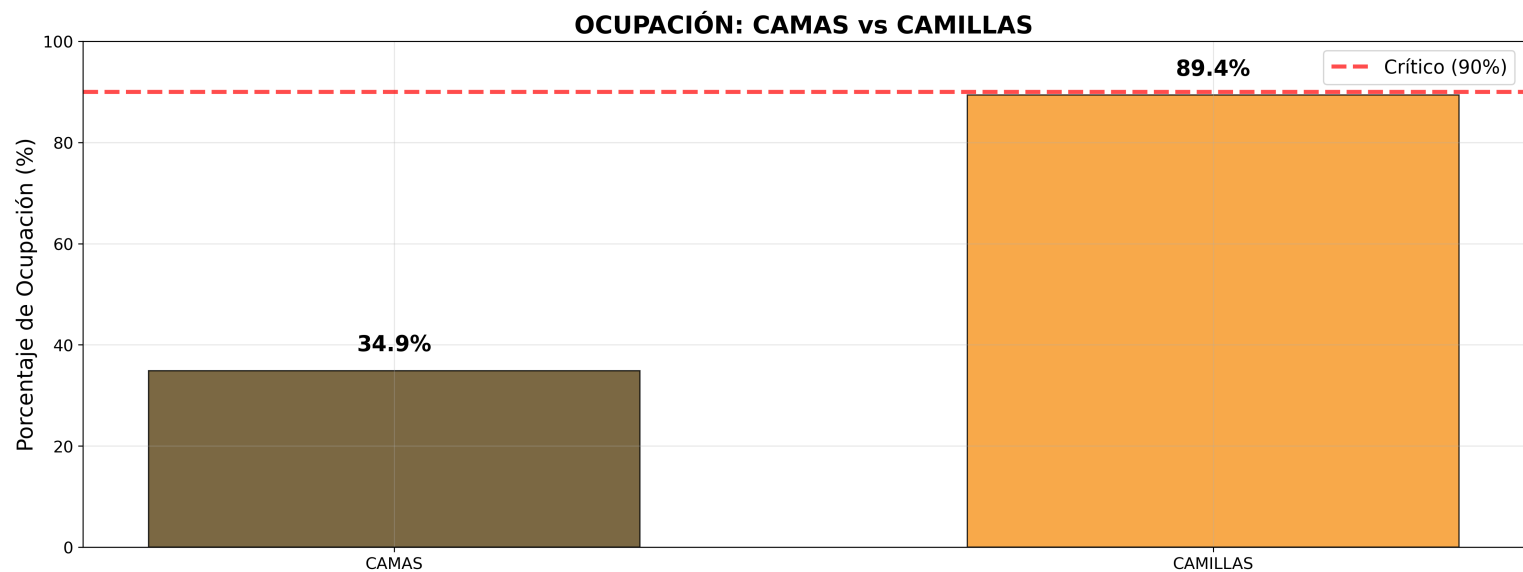
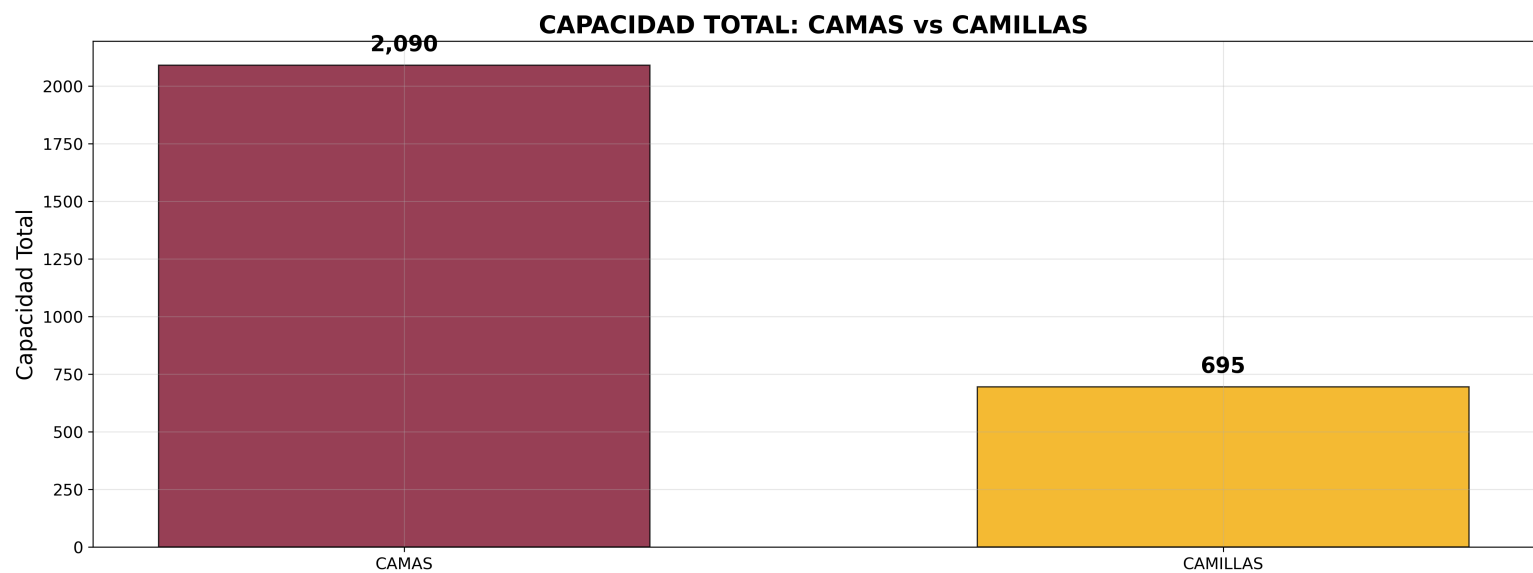
Indicador	Valor	Observaciones
Capacidad Total	2,785	Camas + Camillas disponibles
Ocupación Actual	1,350	48.5% del total
Disponibles	1,131	51.5% disponible

#### 1.2 Análisis CAMAS vs CAMILLAS

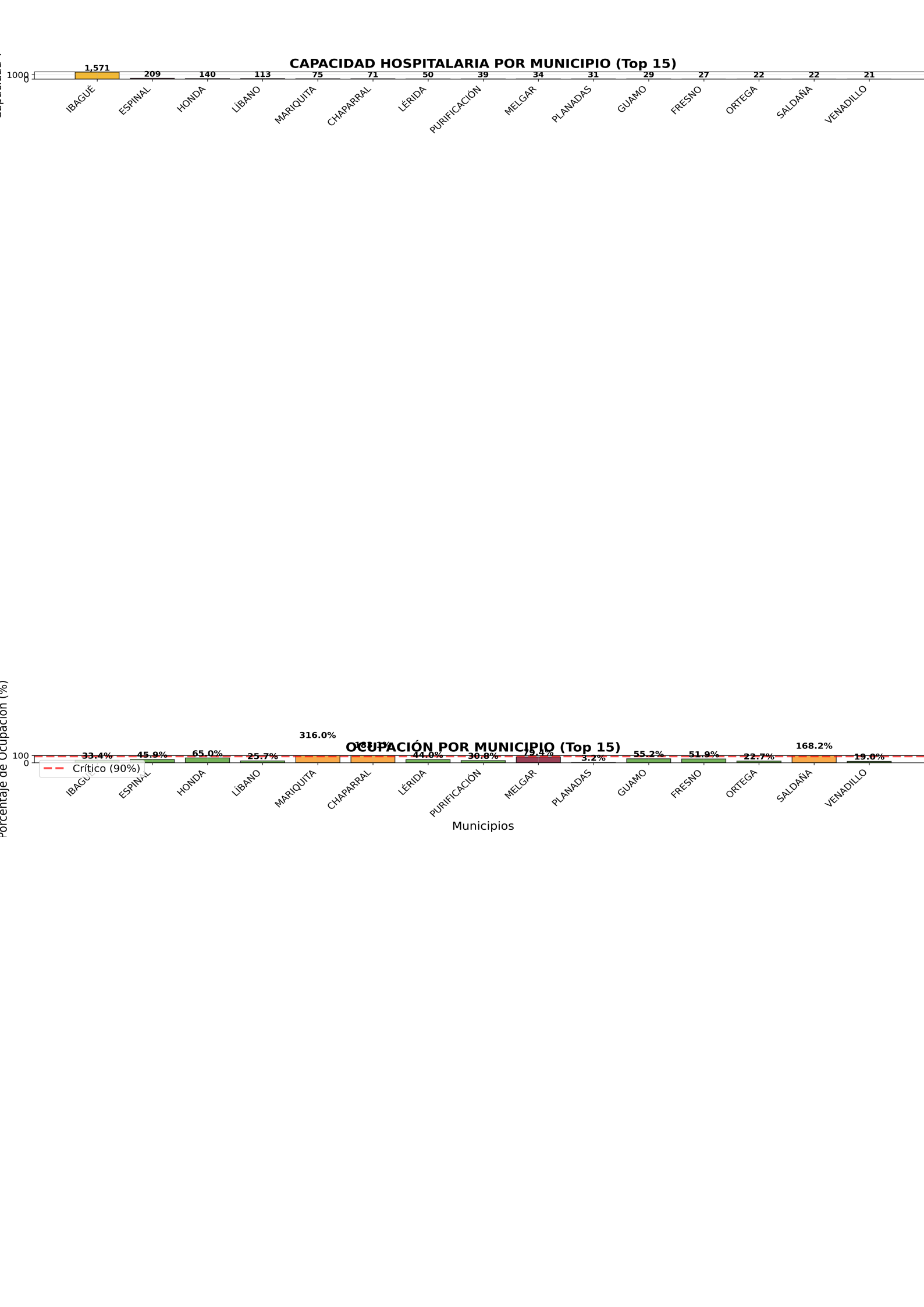
Tipo	Capacidad Total	Ocupada	Disponible	% Ocupación	Municipios	Prestadores	Sedes
■ CAMAS	2,090	729	745	34.9%	46	65	70
■ CAMILLAS	695	621	386	89.4%	47	60	68

### 2. ANÁLISIS GRÁFICO OPTIMIZADO

#### 2.1 Capacidad y Ocupación: CAMAS vs CAMILLAS



## 2.2 Análisis Municipal Detallado



### 3. ALERTAS CRÍTICAS DETALLADAS

#### 3.1 ■ MUNICIPIOS CON OCUPACIÓN CRÍTICA ( $\geq 90\%$ )

Municipio	Prestadores	Sedes	Capacidad	Ocupada	% Ocupación	Estado
MARIQUITA	2	2	75	237	316.0%	■ CRÍTICO
CHAPARRAL	1	1	71	130	183.1%	■ CRÍTICO
SALDAÑA	1	1	22	37	168.2%	■ CRÍTICO
FLANDES	1	1	11	28	254.5%	■ CRÍTICO
COYAIMA	1	1	10	10	100.0%	■ CRÍTICO
COELLO	1	1	9	11	122.2%	■ CRÍTICO
SAN LUIS	1	1	7	16	228.6%	■ CRÍTICO

#### 3.2 ■ SEDES ESPECÍFICAS CON OCUPACIÓN CRÍTICA ( $\geq 90\%$ )

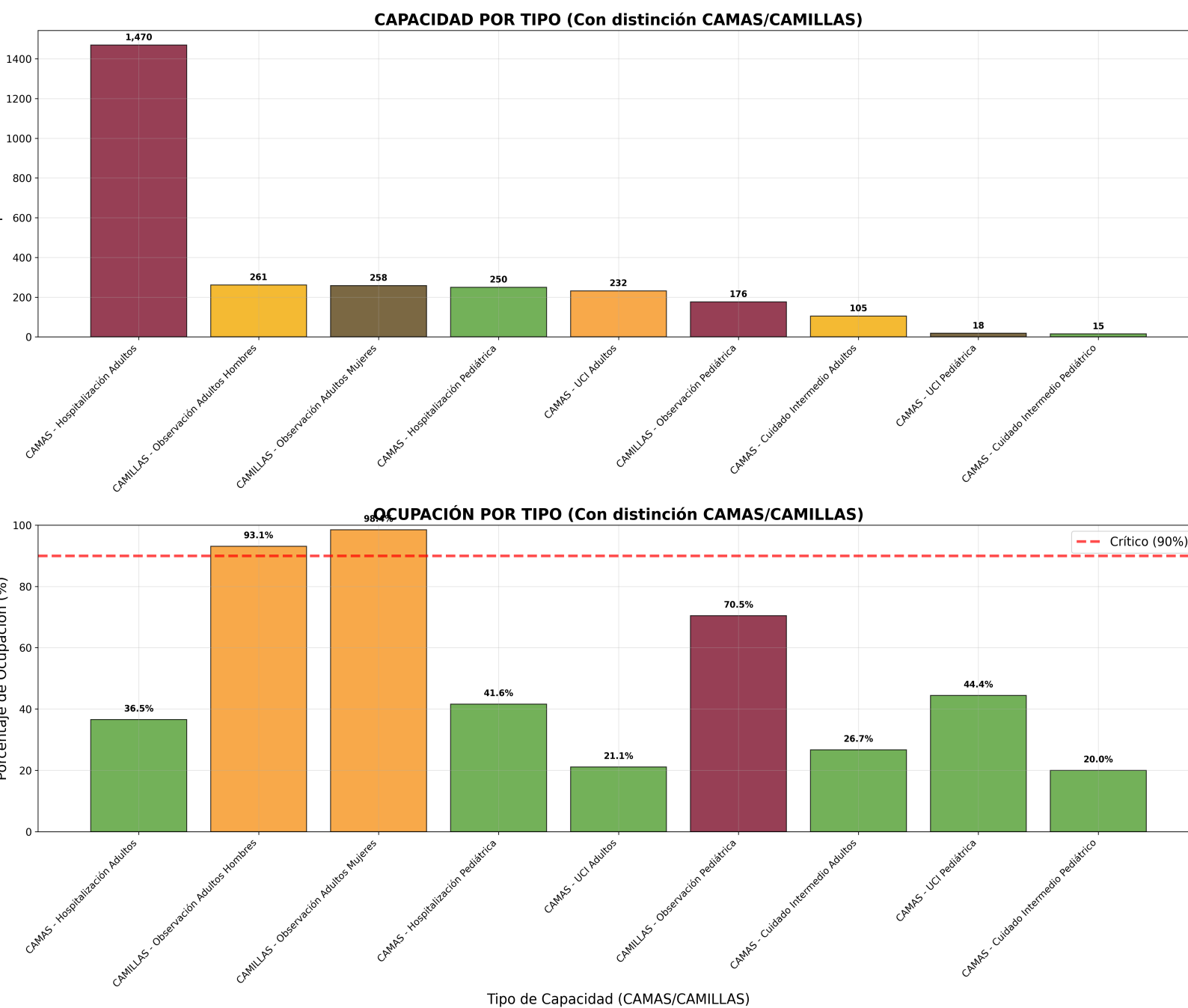
Municipio	Prestador	Sede	Tipo Capacidad	Cap.	Ocup.	% Ocup.	Tipo Inst.
MARIQUITA	HOSPITAL SAN JOSE E.S.E.	HOSPITAL SAN JOSÉ	CAMILLAS - Obse...	3	51	1700.0%	Pública
MARIQUITA	HOSPITAL SAN JOSE E.S.E.	HOSPITAL SAN JOSÉ	CAMILLAS - Obse...	4	58	1450.0%	Pública
CHAPARRAL	HOSPITAL SAN JUAN BAUTIST...	HOSPITAL SAN JUAN BA...	CAMILLAS - Obse...	5	36	720.0%	Pública
MARIQUITA	HOSPITAL SAN JOSE E.S.E.	HOSPITAL SAN JOSÉ	CAMILLAS - Obse...	3	17	566.7%	Pública
CHAPARRAL	HOSPITAL SAN JUAN BAUTIST...	HOSPITAL SAN JUAN BA...	CAMILLAS - Obse...	7	36	514.3%	Pública
FLANDES	HOSPITAL NUESTRA SEÑORA D...	HOSPITAL NUESTRA SEÑ...	CAMILLAS - Obse...	1	5	500.0%	Pública
MARIQUITA	HOSPITAL SAN JOSE E.S.E.	HOSPITAL SAN JOSÉ	CAMAS - Hospita...	21	95	452.4%	Pública
CHAPARRAL	HOSPITAL SAN JUAN BAUTIST...	HOSPITAL SAN JUAN BA...	CAMILLAS - Obse...	10	42	420.0%	Pública
SAN LUIS	HOSPITAL SERAFIN MONTAÑA ...	HOSPITAL SERAFIN MON...	CAMAS - Hospita...	1	4	400.0%	Pública
MARIQUITA	HOSPITAL SAN JOSE E.S.E.	HOSPITAL SAN JOSÉ	CAMAS - Hospita...	4	16	400.0%	Pública
SALDAÑA	HOSPITAL SAN CARLOS ESE S...	HOSPITAL SAN CARLOS ...	CAMILLAS - Obse...	6	22	366.7%	Pública
SAN LUIS	HOSPITAL SERAFIN MONTAÑA ...	HOSPITAL SERAFIN MON...	CAMILLAS - Obse...	1	3	300.0%	Pública
SAN LUIS	HOSPITAL SERAFIN MONTAÑA ...	HOSPITAL SERAFIN MON...	CAMILLAS - Obse...	1	3	300.0%	Pública
FLANDES	HOSPITAL NUESTRA SEÑORA D...	HOSPITAL NUESTRA SEÑ...	CAMAS - Hospita...	3	8	266.7%	Pública
FLANDES	HOSPITAL NUESTRA SEÑORA D...	HOSPITAL NUESTRA SEÑ...	CAMILLAS - Obse...	2	5	250.0%	Pública
SALDAÑA	HOSPITAL SAN CARLOS ESE S...	HOSPITAL SAN CARLOS ...	CAMILLAS - Obse...	5	12	240.0%	Pública
FLANDES	HOSPITAL NUESTRA SEÑORA D...	HOSPITAL NUESTRA SEÑ...	CAMAS - Hospita...	3	6	200.0%	Pública
SAN LUIS	HOSPITAL SERAFIN MONTAÑA ...	HOSPITAL SERAFIN MON...	CAMILLAS - Obse...	1	2	200.0%	Pública
FLANDES	HOSPITAL NUESTRA SEÑORA D...	HOSPITAL NUESTRA SEÑ...	CAMILLAS - Obse...	2	4	200.0%	Pública
ESPINAL	Hospital San Rafael - Emp...	HOSPITAL SAN RAFAEL ...	CAMILLAS - Obse...	17	30	176.5%	Pública

#### 3.3 ■ TIPOS DE CAPACIDAD CRÍTICOS EN TOLIMA ( $\geq 90\%$ )

Tipo de Capacidad	Total	Ocupada	% Ocupación	Municipios	Prestadores	Sedes
CAMILLAS - Observación Adultos Hombres	261	243	93.1%	46	59	67

CAMILLAS - Observación Adultos Mujeres	258	254	98.4%	47	60	68
--	-----	-----	-------	----	----	----

4. ANÁLISIS POR TIPOS DE CAPACIDAD (CAMAS/CAMILLAS)

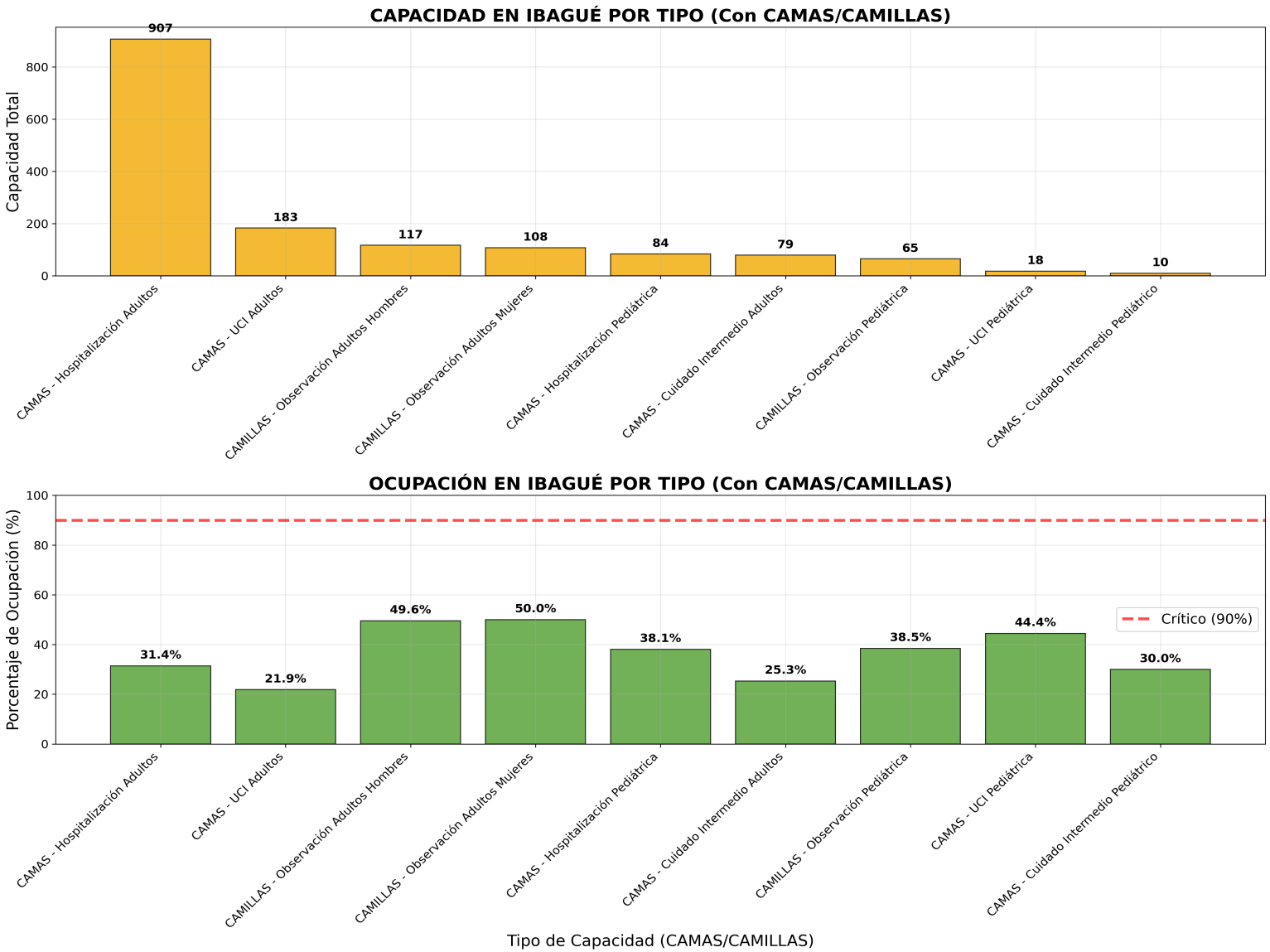


4.1 Detalle por Tipo con Distinción CAMAS/CAMILLAS

Tipo de Capacidad	Total	Ocupada	% Ocupación	Municipios	Prestadores	Sedes
■ CAMAS - Hospitalización Adultos	1,470	537	36.5%	46	64	69
■ CAMILLAS - Observación Adultos Hombres	261	243	93.1%	46	59	67
■ CAMILLAS - Observación Adultos Mujeres	258	254	98.4%	47	60	68

■ CAMAS - Hospitalización Pediátrica	250	104	41.6%	45	55	58
■ CAMAS - UCI Adultos	232	49	21.1%	5	16	17
■ CAMILLAS - Observación Pediátrica	176	124	70.5%	44	57	65
■ CAMAS - Cuidado Intermedio Adultos	105	28	26.7%	5	16	17
■ CAMAS - UCI Pediátrica	18	8	44.4%	1	3	3
■ CAMAS - Cuidado Intermedio Pediátrico	15	3	20.0%	2	4	4

5. ANÁLISIS DETALLADO DE IBAGUÉ



5.1 Ibagué por Tipo de Capacidad (CAMAS/CAMILLAS)

Tipo de Capacidad	Prestadores	Sedes	Capacidad	Ocupada	Disponible	% Ocupación
■ CAMAS - Hospitalización Adultos	15	17	907	285	228	31.4%
■ CAMAS - UCI Adultos	11	12	183	40	54	21.9%
■ CAMILLAS - Observación Adultos Hombres	11	15	117	58	40	49.6%
■ CAMILLAS - Observación Adultos Mujeres	11	15	108	54	38	50.0%
■ CAMAS - Hospitalización Pediátrica	10	12	84	32	22	38.1%
■ CAMAS - Cuidado Intermedio Adultos	11	12	79	20	23	25.3%
■ CAMILLAS - Observación Pediátrica	11	15	65	25	33	38.5%
■ CAMAS - UCI Pediátrica	3	3	18	8	3	44.4%
■ CAMAS - Cuidado Intermedio Pediátrico	3	3	10	3	3	30.0%

## 6. ANÁLISIS DETALLADO: MUNICIPIOS + PRESTADORES

### 6.1 Todos los Municipios del Tolima

Municipio	Prestadores	Sedes	Tipos Cap.	Capacidad	Ocupada	Disponible	% Ocupación
■ IBAGUÉ	17	22	9	1,571	525	444	33.4%
■ ESPINAL	3	4	7	209	96	58	45.9%
■ HONDA	3	3	7	140	91	35	65.0%
■ LÍBANO	1	1	8	113	29	35	25.7%
■ MARIQUITA	2	2	7	75	237	17	316.0%
■ CHAPARRAL	1	1	5	71	130	20	183.1%
■ LÉRIDA	1	1	5	50	22	28	44.0%
■ PURIFICACIÓN	1	1	5	39	12	8	30.8%
■ MELGAR	2	2	5	34	27	34	79.4%
■ PLANADAS	1	3	5	31	1	30	3.2%
■ GUAMO	1	1	5	29	16	29	55.2%
■ FRESNO	1	1	5	27	14	13	51.9%
■ ORTEGA	1	1	5	22	5	22	22.7%
■ SALDAÑA	1	1	5	22	37	20	168.2%
■ VENADILLO	1	1	5	21	4	21	19.0%
■ NATAGAIMA	1	1	5	19	0	19	0.0%
■ ROVIRA	1	1	5	17	9	16	52.9%
■ CAJAMARCA	1	1	5	16	0	16	0.0%
■ RIOBLANCO	1	2	5	16	4	16	25.0%
■ ATACO	1	2	5	15	7	8	46.7%
■ SAN ANTONIO	1	1	5	14	0	14	0.0%
■ AMBALEMA	1	1	5	14	0	14	0.0%
■ ARMERO	1	1	5	14	6	14	42.9%
■ ALVARADO	1	1	5	11	0	11	0.0%
■ FLANDES	1	1	5	11	28	11	254.5%
■ ICONONZO	1	1	5	11	0	11	0.0%
■ PALOCABILDO	1	1	5	10	0	10	0.0%
■ PRADO	1	1	5	10	5	10	50.0%
■ COYAIMA	1	1	5	10	10	10	100.0%
■ CASABIANCA	1	1	4	10	0	10	0.0%
■ COELLO	1	1	3	9	11	9	122.2%
■ ANZOÁTEGUI	1	1	4	9	0	7	0.0%
■ DOLORES	1	1	5	9	3	6	33.3%
■ CARMEN DE APICALÁ	1	1	5	9	0	9	0.0%
■ CUNDAY	1	1	5	9	0	9	0.0%
■ MURILLO	1	1	4	9	0	9	0.0%



■ FALAN	1	1	5	9	2	9	22.2%
■ VILLAHERMOSA	1	1	5	8	0	8	0.0%
■ HERVEO	1	1	5	8	0	8	0.0%
■ ALPUJARRA	1	1	5	7	0	7	0.0%
■ RONCESVALLES	1	1	5	7	0	7	0.0%
■ VALLE DE SAN JUAN	1	1	5	7	0	7	0.0%
■ SAN LUIS	1	1	5	7	16	7	228.6%
■ VILLARRICA	1	1	3	7	1	6	14.3%
■ SUÁREZ	1	1	5	7	0	7	0.0%
■ PIEDRAS	1	1	5	6	2	6	33.3%
■ SANTA ISABEL	1	1	5	6	0	6	0.0%

## 6.2 Prestadores Principales por Municipio (Top 30)

Municipio	Prestador	Tipo Inst.	Sedes	Tipos Cap.	Capacidad	Ocupada	% Ocupación
IBAGUÉ	HOSPITAL FEDERICO LLERAS ACOST...	Pública	2	9	351	12	■ 3.4%
IBAGUÉ	MEDICADIZ S.A.S	Privada	1	9	248	218	■ 87.9%
IBAGUÉ	AVIDANTI SAS	Privada	1	7	219	25	■ 11.4%
ESPINAL	Hospital San Rafael - Empresa ...	Pública	2	6	174	86	■ 49.4%
IBAGUÉ	SOCIEDAD MÉDICOQUIRÚRGICA DEL ...	Privada	1	6	136	23	■ 16.9%
IBAGUÉ	SOCIEDAD N.S.D.R. S.A.S	Privada	1	7	116	116	■ 100.0%
LÍBANO	HOSPITAL REGIONAL ALFONSO JARA...	Pública	1	8	113	29	■ 25.7%
HONDA	HOSPITAL SAN JUAN DE DIOS HOND...	Pública	1	7	103	73	■ 70.9%
IBAGUÉ	CLÍNICA COLSANITAS S.A.	Privada	1	7	93	23	■ 24.7%
IBAGUÉ	UNIDAD DE SALUD DE IBAGUE EMPR...	Pública	4	5	89	26	■ 29.2%
CHAPARRAL	HOSPITAL SAN JUAN BAUTISTA ESE	Pública	1	5	71	130	■ 183.1%
IBAGUÉ	CLINICA INTERNACIONAL DE ALTA ...	Privada	1	6	59	0	■ 0.0%
IBAGUÉ	CLINICA IBAGUE S.A	Privada	1	6	56	31	■ 55.4%
IBAGUÉ	CLINICA ASOTRAUMA SAS	Privada	1	7	54	15	■ 27.8%
IBAGUÉ	SHARON MEDICAL GROUP SAS	Privada	1	3	52	0	■ 0.0%
LÉRIDA	HOSPITAL REINA SOFIA DE ESPAÑA...	Privada	1	5	50	22	■ 44.0%
MARIQUITA	CLINICA TRAUMANORTE SAS	Privada	1	3	40	0	■ 0.0%
PURIFICACIÓN	NUEVO HOSPITAL LA CANDELARIA E...	Pública	1	5	39	12	■ 30.8%
MARIQUITA	HOSPITAL SAN JOSE E.S.E.	Pública	1	5	35	237	■ 677.1%
PLANADAS	HOSPITAL CENTRO E.S.E. DE PLAN...	Pública	3	5	31	1	■ 3.2%
IBAGUÉ	UNIDAD MATERNO INFANTIL DEL TO...	Privada	1	4	30	0	■ 0.0%
GUAMO	Hospital San Antonio E.S.E.	Pública	1	5	29	16	■ 55.2%
MELGAR	CENTRAL DE URGENCIAS LOUIS PAS...	Pública	1	5	28	26	■ 92.9%
FRESNO	HOSPITAL SAN VICENTE DE PAUL E...	Pública	1	5	27	14	■ 51.9%
HONDA	MAS SALUT S.A.S	Privada	1	5	22	17	■ 77.3%

ORTEGA	HOSPITAL SAN JOSE ESE	Pública	1	5	22	5	■ 22.7%
SALDAÑA	HOSPITAL SAN CARLOS ESE SALDAÑ...	Pública	1	5	22	37	■ 168.2%
ESPINAL	CLÍNICA LAS VICTORIAS - FRACTU...	Privada	1	4	21	10	■ 47.6%
VENADILLO	HOSPITAL SANTA BARBARA E.S.E.	Privada	1	5	21	4	■ 19.0%
NATAGAIMA	HOSPITAL SAN ANTONIO E.S.E. DE...	Pública	1	5	19	0	■ 0.0%

—

**INFORMACIÓN TÉCNICA**

Desarrollado por: Ing. José Miguel Santos  
Para: Secretaría de Salud del Tolima  
© 2025 - Sistema Final Optimizado de Monitoreo Hospitalario  
Características: CAMAS/CAMILLAS + Alertas en Tabla + Municipios + Prestadores + Gráficos  
Altos  
Generado: 26/06/2025 a las 16:10:06