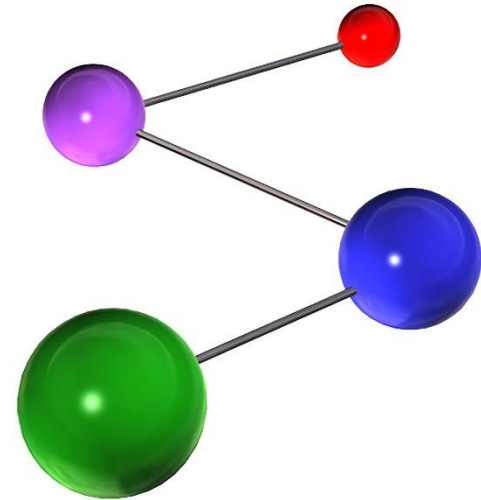


GLOBALSON

Executive



La simulación que abre el mundo de los negocios a los estudiantes de negocios.



PRIMER PERIODO DE INDUCCIÓN

PRIMER PERIODO DE INDUCCIÓN

- En los periodos de inducción los objetivos son los siguientes:
 - Conocer la plataforma y las opciones
 - Aprender a ingresar formularios
 - Revisar resultados
 - Analizar la información entregada
- **NO** es un objetivo ganar dinero en los periodos de inducción.
- Al iniciar los periodos reales, se hará una re-inicialización de las empresas, todas volverán a tener su capital intacto.

A CONTINUACIÓN, SE MUESTRA UN GRÁFICO QUE DESCRIBE EL CICLO DE UN PERIODO REGULAR.



Resultados contables
Notas relevantes
Informes
Movimientos de Inventarios
Fuente de PP y GG no realizadas
Producción
Marketing
Informe Industria
Lo planificado
Diarios

Encontrar
Oportunidades
y/o Amenazas

- Necesidades financieras
- Inventarios y ventas
- Marketing/POS
- Fabricas/Producción/MM
- I&D o adquisición

Acciones a
llevar a cabo
este periodo

- Negociar contratos
- Ingresar formularios
- Revisar los formularios
- Revisar que este dentro de lo proyectado

Articular
acciones

Evaluación de
las
consecuencias
de las acciones

- EERR
proyectado
- Flujo Caja
Proyectado



PARA ESTE PRIMER PERIODO, LA ADMINISTRACIÓN YA HA TOMADO ALGUNAS DECISIONES POR USTEDES:

La empresa inicia con lo siguiente:

- **Del Capital Inicial de L\$10,000,000 en efectivo en Panamá.**
 - L\$6,000,000 fueron enviados a Brasil.
 - L\$4,000,000 fueron dejados en Panamá.
- **En Brasil.**
 - Registro de productor
 - 1 fábrica línea de Chocolates (L\$3,000,000)
 - 15,000 chocolate escolar fueron vendidos a tu empresa en L\$12 cada uno.
 - Quedan L\$2,512,500 en efectivo.



Resultados contables

Notas relevantes

Informes

Movimientos de Inventarios

Fuente de PP y GG no
realizadas

Producción

Marketing

Informe Industria

Lo planificado

Diarios


Encontrar
Oportunidades
y/o Amenazas



DE ACUERDO A NUESTRO
CICLO, DEBEMOS ENCONTRAR
OPORTUNIDADES Y
AMENAZAS, PARA ELLO
DEBEMOS REVISAR
ENTONCES TODOS LOS
RESULTADOS, DE ESTA
MANERA ESTAREMOS
SEGUROS DE QUE TODO LO
INDICADO SE ENCUENTRA
CORRECTAMENTE Y SOBRE
ESO PODREMOS TOMAR
MEJORES DECISIONES.

RECUERDA: LAS DECISIONES
CON INFORMACIÓN, SON MAS
ACERTADAS QUE LAS
DECISIONES CON INTUICIÓN


- Negociar contratos
- Ingresar formularios
- Revisar los formularios
- Revisar que este dentro de lo proyectado


REVISEMOS SI LA ADMINISTRACIÓN LO HIZO CORRECTAMENTE:


 GLOBALSYM


 **Empresa 1** 
USUARIO UNO


Periodo 2


 Curso


 Inicio


 Formularios


 Contratos


 **Resultados**


 Ranking


 Informes de la Industria


 Resumen

 Graficos de performance


 Empresas

 Globalsym News

 Avisos Compra/Venta



Resultados
[Inicio](#) > [Resultados](#)


Resultados Periodo 1 

Informes

Descargar


RE

Resultados del periodo




CP

Notas Relevantes




MI

Movimientos de Inventario




MP

Produccion




MK

Informe de Marketing



PG

Fuente de PP y GG No Realizadas



SE DESCARGARÁ UN ARCHIVO EXCEL



PRIMERA DECISIÓN: L\$6.000.000 SE ENVIARON A BRASIL, LA DIFERENCIA SE QUEDA EN LA CASA MATRIZ

EN LA HOJA “Ejecución de caja Brasil”

Ejecución caja del período 1 para Brasil		peso latino
Ingresos		peso latino
Transferencia capital desde Casa Matriz sin conversion		6,000,000
SALDO INICIAL MAS INGRESOS		6,000,000
Egresos		peso latino
Patente Comercial de Productor		200,000
Construccion de fabrica de Chocolates		3,000,000
Gasto Administracion de fabrica de Chocolates		57,500
Compra de Escolar desde empresa China		180,000
Mantencion de patente comercial de Productor		50,000
EGRESOS TOTALES		3,487,500
Saldo		peso latino
Saldo		2,512,500
Saldo final peso latino		2,512,500
CAJA FINAL (como se muestra en Balance)		peso latino
Saldo final peso latino		2,512,500
Saldo final dolar		0
Saldo final peso latino		2,512,500

EN LA HOJA “Brasil”

Balance Brasil	
	Período 1
	Productor
	peso latino
ACTIVOS	
Caja	2,512,500
Cuentas por cobrar en 1 periodo mas	0
Cuentas por cobrar en 2 periodos ma	0
Inventario	180,000
Inversiones a corto plazo	0
TOTAL ACTIVOS CIRCULANTES	2,692,500
Fábricas	2,850,000
Puntos de Venta	0
TOTAL ACTIVOS	5,542,500
PASIVOS	
Cuentas por pagar en 1 periodo mas	0
Cuentas por pagar en 2 periodos mas	0
Crédito de Emergencia	0
Créditos Banco Local	0
TOTAL PASIVOS	0
PATRIMONIO	
Utilidades Retenidas	-457,500
Aporte de Casa Matriz	6,000,000
Correccion monetaria	0
PATRIMONIO TOTAL	5,542,500
TOTAL PASIVOS Y PATRIMONIO	5,542,500



PRIMERA DECISIÓN: L\$6.000.000 SE ENVIARON A BRASIL, LA DIFERENCIA SE QUEDA EN LA CASA MATRIZ

EN LA HOJA “Ejecución de caja Panamá”

Ejecución caja del período 1 para Panama		Peso
Ingresos		Peso
Saldo inicial de peso		10,000,000
SALDO INICIAL MAS INGRESOS		10,000,000
Egresos		Peso
Aporte capital a Brasil		6,000,000
EGRESOS TOTALES		6,000,000
Saldo		Peso
Saldo		4,000,000
Saldo final Peso		4,000,000

EN LA HOJA “Panamá”

Balance Panama	
	Período 1
	Peso
ACTIVOS	
Caja	4,000,000
Inversiones a corto plazo	0
TOTAL ACTIVOS CIRCULANTES	4,000,000
Inversiones en otras Emp.	0
Aporte a Paises	6,000,000
TOTAL ACTIVOS	10,000,000
PASIVOS	
Cuentas por pagar en 1 periodo mas	0
Crédito de Emergencia	0
TOTAL PASIVOS CIRCULANTES	0
Créditos Inter-Empresa	0
Créditos Bancarios	0
	0
TOTAL PASIVOS	0
PATRIMONIO	
Acciones	10,000,000
Aportes de capital	0
Utilidades Retenidas	0
PATRIMONIO TOTAL	10,000,000



SEGUNDA DECISIÓN: REGISTRO DE “PRODUCTOR” EN BRASIL

EN LA HOJA “Resumen Empresa”

Resumen Empresa	Brasil	Mexico	Argentina
Actividad	Productor	Desactivado	Desactivado
Fabrica Chocolates	Si	No	No
Fabrica Confites	No	No	No
POS	0	0	0



SEGUNDA DECISIÓN: REGISTRO DE “PRODUCTOR” EN BRASIL

EN LA HOJA “Ejecución de caja Brasil”

Ejecución caja del período 1 para Brasil		peso latino
Ingresos		peso latino
Transferencia capital desde Casa Matriz sin conversion		6,000,000
SALDO INICIAL MAS INGRESOS		6,000,000
Egresos		peso latino
Patente Comercial de Productor		200,000
Construccion de fabrica de Chocolates		3,000,000
Gasto Administracion de fabrica de Chocolates		57,500
Compra de Escolar desde empresa China		180,000
Mantencion de patente comercial de Productor		50,000
EGRESOS TOTALES		3,487,500
Saldo		peso latino
Saldo		2,512,500
Saldo final peso latino		2,512,500
CAJA FINAL (como se muestra en Balance)		peso latino
Saldo final peso latino		2,512,500
Saldo final dolar		0
Saldo final peso latino		2,512,500

EN LA HOJA “Brasil”

Balance Brasil	
	Período 1
	Productor
	peso latino
ACTIVOS	
Caja	2,512,500
Cuentas por cobrar en 1 periodo mas	0
Cuentas por cobrar en 2 periodos ma	0
Inventario	180,000
Inversiones a corto plazo	0
TOTAL ACTIVOS CIRCULANTES	2,692,500
Fábricas	2,850,000
Puntos de Venta	0
TOTAL ACTIVOS	5,542,500
PASIVOS	
Cuentas por pagar en 1 periodo mas	0
Cuentas por pagar en 2 periodos mas	0
Crédito de Emergencia	0
Créditos Banco Local	0
TOTAL PASIVOS	0
PATRIMONIO	
Utilidades Retenidas	-457,500
Aporte de Casa Matriz	6,000,000
Correccion monetaria	0
PATRIMONIO TOTAL	5,542,500
TOTAL PASIVOS Y PATRIMONIO	5,542,500



Estado de Resultados Brasil		
		Periodo 1
		peso latino
VENTAS		
A Consumidores		0
Interna		0
A otras Empresas		0
Menos costo de los Bienes		0
MARGEN BRUTO		0
VENTA DE UNIDADES NO DISPONIBLES		
A otras Empresas		0
Menos costo de los Bienes		0
MARGEN BRUTO		0
MARGEN BRUTO TOTAL		
		0
GASTOS OPERACIONALES		
Comercialización		0
Publicidad y Promociones		0
Transporte y seguro		0
Inventario		0
Mantencción y Reparación de Fábricas		0
Servicio Post-Venta		0
Recurso Humano		0
Depreciacion Fabrica	150,000	
Depreciacion Puntos de Venta	0	
Gasto Fijo Adm. de Fábricas	57,500	
GASTO OPERACIONAL TOTAL	207,500	
UTILIDAD OPERACIONAL	-207,500	
UTILIDAD OPERACIONAL TOTAL	-207,500	
INGRESOS NO OPERACIONALES		
Por Intereses/Comisión		0
Ingresos Varios		0
TOTAL INGRESOS NO OPERAC.	0	
GASTOS NO OPERACIONALES		
Licencias de Fabricación		0
Por Intereses/Comisión		0
Gastos Varios,Operación de Activida	250,000	
Costo cambio de Moneda		0
TOTAL GASTOS NO OPERAC.	250,000	
Perdidas, ganancias y ajustes		0
UTILIDAD BRUTA	-457,500	
Impuesto a la renta		0
Impto. Transf. de Capital		0
UTILIDAD DEL PERIODO	-457,500	
A UTILIDADES RETENIDAS	-457,500	

SEGUNDA DECISIÓN: REGISTRO DE “PRODUCTOR” EN BRASIL

EN LA HOJA “Brasil”

GASTOS NO OPERACIONALES	
Licencias de Fabricación	0
Por Intereses/Comisión	0
Gastos Varios,Operación de Acti	250,000
Costo cambio de Moneda	0
TOTAL GASTOS NO OPERAC.	250,000



TERCERA DECISIÓN: VENTA DE UNA FÁBRICA DE CHOCOLATES A 3.000.000

EN LA HOJA “Resumen Empresa”

Resumen Empresa	Brasil	Mexico	Argentina
Actividad	Productor	Desactivado	Desactivado
Fábrica Chocolates	Si	No	No
Fábrica Confites	No	No	No
POS	0	0	0



TERCERA DECISIÓN: VENTA DE UNA FÁBRICA DE CHOCOLATES A 3.000.000

EN LA HOJA “Ejecución de caja Brasil”

Ejecución caja del período 1 para Brasil		peso latino
Ingresos		peso latino
Transferencia capital desde Casa Matriz sin conversion		6,000,000
SALDO INICIAL MAS INGRESOS		6,000,000
Egresos		peso latino
Patente Comercial de Productor		200,000
Construccion de fabrica de Chocolates		3,000,000
Gasto Administracion de fabrica de Chocolates		57,500
Compra de Escolar desde empresa China		180,000
Mantencion de patente comercial de Productor		50,000
EGRESOS TOTALES		3,487,500
Saldo		peso latino
Saldo		2,512,500
Saldo final peso latino		2,512,500
CAJA FINAL (como se muestra en Balance)		peso latino
Saldo final peso latino		2,512,500
Saldo final dolar		0
Saldo final peso latino		2,512,500

EN LA HOJA “Brasil”

Balance Brasil		Período 1
		Productor
		peso latino
ACTIVOS		
Caja		2,512,500
Cuentas por cobrar en 1 periodo mas		0
Cuentas por cobrar en 2 periodos mas		0
Inventario		180,000
Inversiones a corto plazo		0
TOTAL ACTIVOS CIRCULANTES		2,692,500
Fábricas		2,850,000
Puntos de Venta		0
TOTAL ACTIVOS		5,542,500
PASIVOS		
Cuentas por pagar en 1 periodo mas		0
Cuentas por pagar en 2 periodos mas		0
Crédito de Emergencia		0
Créditos Banco Local		0
TOTAL PASMOS		0
PATRIMONIO		
Utilidades Retenidas		-457,500
Aporte de Casa Matriz		6,000,000
Correccion monetaria		0
PATRIMONIO TOTAL		5,542,500
TOTAL PASIVOS Y PATRIMONIO		5,542,500



TERCERA DECISIÓN: VENTA DE UNA FÁBRICA DE CHOCOLATES A 3.000.000

¿POR QUÉ SI POR LA FÁBRICA SE PAGÓ 3MM EN EL BALANCE SOLO APARECE QUE TIENE UN VALOR DE 2.85MM?

MARGEN BRUTO	0
MARGEN BRUTO TOTAL	0
GASTOS OPERACIONALES	
Comercialización	0
Publicidad y Promociones	0
Transporte y seguro	0
Inventario	0
Mantenición y Reparación de Fábrica	0
Servicio Post-Venta	0
Recurso Humano	0
Depreciacion Fabrica	150,000
Depreciacion Puntos de Venta	0
Gasto Fijo Adm. de Fábricas	57,500
GASTO OPERACIONAL TOTAL	207,500
UTILIDAD OPERACIONAL	-207,500
UTILIDAD OPERACIONAL TOTAL	-207,500
INGRESOS NO OPERACIONALES	
Por Intereses/Comisión	0
Ingresos Varios	0
TOTAL INGRESOS NO OPERAC.	0
GASTOS NO OPERACIONALES	
Licencias de Fabricación	0
Por Intereses/Comisión	0
Gastos Varios, Operación de Activida	250,000
Costo cambio de Moneda	0
TOTAL GASTOS NO OPERAC.	250,000
Perdidas, ganancias y ajustes	0
UTILIDAD BRUTA	-457,500
Impuesto a la renta	0
Impto. Transf. de Capital	0
UTILIDAD DEL PERIODO	-457,500
A UTILIDADES RETENIDAS	-457,500

GASTOS OPERACIONALES	
Comercialización	0
Publicidad y Promociones	0
Transporte y seguro	0
Inventario	0
Mantenición y Reparación de Fábrica	0
Servicio Post-Venta	0
Recurso Humano	0
Depreciacion Fabrica	150,000
Depreciacion Puntos de Venta	0
Gasto Fijo Adm. de Fábricas	57,500
GASTO OPERACIONAL TOTAL	207,500

PORQUE LA FÁBRICA YA SE DEPRECIÓ UN PERIODO



CUARTA DECISIÓN: 15,000 CHOCOLATES ESCOLARES FUERON VENDIDOS A TU EMPRESA EN L\$12 CADA UNO.

EN LA HOJA “Resumen Empresa”

Inventarios de la empresa (en unidades) al final del periodo1 Chocolates			
	Brasil	Mexico	Argentina
Escolar	15,000	0	0
Familiar	0	0	0
Finos	0	0	0
-			
-			
Inventarios de la empresa (en unidades) al final del periodo1 Confites			
	Brasil	Mexico	Argentina
Calugas	0	0	0
Caramelos	0	0	0
Gomitas	0	0	0
-			
-			
-			



CUARTA DECISIÓN: 15,000 CHOCOLATES ESCOLARES FUERON VENDIDOS A TU EMPRESA EN L\$12 CADA UNO.

EN LA HOJA “Ejecución de caja Brasil”

Ejecución caja del período 1 para Brasil	peso latino
Ingresos	peso latino
Transferencia capital desde Casa Matriz sin conversion	6,000,000
SALDO INICIAL MAS INGRESOS	6,000,000
Egresos	peso latino
Patente Comercial de Productor	200,000
Construccion de fabrica de Chocolates	3,000,000
Gasto Administracion de fabrica de Chocolates	57,500
Compra de Escolar desde empresa China	180,000
Mantencion de patente comercial de Productor	50,000
EGRESOS TOTALES	3,487,500
Saldo	peso latino
Saldo	2,512,500
Saldo final peso latino	2,512,500
CAJA FINAL (como se muestra en Balance)	peso latino
Saldo final peso latino	2,512,500
Saldo final dolar	0
Saldo final peso latino	2,512,500

EN LA HOJA “Brasil”

Balance Brasil	
	Período 1
	Productor
	peso latino
ACTIVOS	
Caja	2,512,500
Cuentas por cobrar en 1 periodo mas	0
Cuentas por cobrar en 2 periodos mas	0
Inventario	180,000
Inversiones a corto plazo	0
TOTAL ACTIVOS CIRCULANTES	2,692,500
Fábricas	2,850,000
Puntos de Venta	0
TOTAL ACTIVOS	5,542,500
PASIVOS	
Cuentas por pagar en 1 periodo mas	0
Cuentas por pagar en 2 periodos mas	0
Crédito de Emergencia	0
Créditos Banco Local	0
TOTAL PASIVOS	0
PATRIMONIO	
Utilidades Retenidas	-457,500
Aporte de Casa Matriz	6,000,000
Correccion monetaria	0
PATRIMONIO TOTAL	5,542,500
TOTAL PASIVOS Y PATRIMONIO	5,542,500




QUEDAN 2,512,500 EN EFECTIVO EN BRASIL


EN LA HOJA “Resumen de Cajas”

ESTADO FINAL DE MONEDAS (LOCALES Y EXTRANJERAS)								
	Brasil		Mexico		Argentina		Panama	
	Unidades	Valor	Unidades	Valor	Unidades	Valor	Unidades	Valor
peso latino	2,512,500	2,512,500	0	0	0	0	4,000,000	4,000,000
dolar	0	0	0	0	0	0	0	0
Caja en Balance		2,512,500		0		0		4,000,000





YA HEMOS REVISADO TODO EL EXCEL DE RESULTADOS, VAMOS CON EL SIGUIENTE:


 GLOBALSYM


 Empresa 1▼
USUARIO UNO


Periodo 2


 Curso


 Inicio


 Formularios


 Contratos


 Resultados


 Ranking


 Informes de la Industria

 Resumen

 Graficos de performance

 Empresas

 Globalsym News

 Avisos Compra/Venta

Resultados

Inicio > Resultados

Resultados

Periodo 1 ▼

Informes

Descargar

RE

Resultados del periodo

↓

CP

Notas Relevantes

↓

MI

Movimientos de Inventario

↓

MP

Produccion

↓

MK

Informe de Marketing

↓

PG

Fuente de PP y GG No Realizadas

↓

SE DESCARGARÁ UN ARCHIVO EXCEL




LAS NOTAS RELEVANTES, TIENEN COMENTARIOS IMPORTANTES DE LO SUCEDIDO EN EL PERIODO, SI TIENES ALGUNA DUDA, DEBES REVISAR AQUÍ PRIMERO



	A	B
3	Se habilito fabrica de Chocolates	
4	En la compra Entrega proximo periodo de Escolar desde la empresa china no hubo mermas por lo que se recibieron 15000 unidades	
5		
6	Comentario Mexico	
7		
8	Comentario Argentina	
9		
10	Comentario Panama	
11		
12		
13		

ESTÁN SEPARADOS POR PAÍS




SIGAMOS CON EL INFORME DE INVENTARIO


 GLOBALSYM


 **Empresa 1** 
USUARIO UNO


Periodo 2

 Curso


 Inicio

 Formularios

 Contratos

 **Resultados**


 Ranking


 Informes de la Industria

 Resumen


 Graficos de performance

 Empresas

 Globalsym News











 Avisos Compra/Venta





Resultados
[Inicio](#) > [Resultados](#)

Resultados Periodo 1

Informes	Descargar
 Resultados del periodo	
 Notas Relevantes	
 Movimientos de Inventario	
 Produccion	
 Informe de Marketing	
 Fuente de PP y GG No Realizadas	

SE DESCARGARÁ UN ARCHIVO EXCEL





ESTE INFORME ES MUY IMPORTANTE, YA QUE ENCONTRARÁS LOS COSTOS UNITARIOS, LA ENTRADA Y SALIDA DE INVENTARIOS

Brasil	Entrada/salida	Entrada/salida	Entrada/salida	Unidades en	Inventario	Valor Promedio				
Chocolates	unidades	valor	valor x unidad	Inventario	Valorizado	Inventario	Detalle			
Escolar	15000	180000	12	15000	180000	12	Compra industrial de 0 con transporte Entrega proximo periodo.			
Escolar				15000	180000	12	Inventario Final			
Brasil-Chocolates	Escolar	Familiar	Finos							
Inventario final	15000	0	0							
Valor inventario	180000	0	0							
Costo por unidad en inventario	12	0	0							
Unidades totales expeditadas	0	0	0							
Costo total expeditaje	0	0	0							
Costo Promedio Expeditadas	0	0	0							
Unidades salidas de inventario	0	0	0							
Costo unidades salidas de inventario	0	0	0							





SIGAMOS CON EL INFORME DE MARKETING


 GLOBALSYM


 **Empresa 1▼**
USUARIO UNO


Periodo 2


 Curso


 Inicio


 Formularios


 Contratos


 Resultados


 Ranking


 Informes de la Industria

 Resumen

 Graficos de performance

 Empresas

 Globalsym News













 Avisos Compra/Venta

Resultados

Inicio > Resultados

Resultados

Periodo 1 ▼

Informes	Descargar
 Resultados del periodo	
 Notas Relevantes	
 Movimientos de Inventario	
 Produccion	
 Informe de Marketing	
 Fuente de PP y GG No Realizadas	

SE DESCARGARÁ UN ARCHIVO EXCEL



ESTE INFORME ES MUY IMPORTANTE PARA LAS EMPRESAS QUE LE VENDEN A LOS CONSUMIDORES FINALES. AHORA ESTE INFORME ESTA VACIO, PORQUE NO SE HAN VENDIDO UNIDADES A CONSUMIDORES, EN EL SIGUIENTE PERIODO DE INDUCCION LO REVISAREMOS CON MAS DETALLE.

Imagen (percepcion) de los consumidores para articulos ofrecidos por la empresa							1
Empresa/Promedio	Escolar		Familiar		Finos		

Brasil imagen Chocolates	0.0/	0.0	0.0/	0.0	0.0/	0.0	
Mexico imagen Chocolates	0.0/	0.0	0.0/	0.0	0.0/	0.0	
Argentina imagen Chocolates	0.0/	0.0	0.0/	0.0	0.0/	0.0	


Empresa/Promedio	Calugas		Caramelos		Gomitas		


Brasil imagen Confites	0.0/	0.0	0.0/	0.0	0.0/	0.0	
Mexico imagen Confites	0.0/	0.0	0.0/	0.0	0.0/	0.0	
Argentina imagen Confites	0.0/	0.0	0.0/	0.0	0.0/	0.0	

RECUERDA QUE EL CONSUMIDOR DECIDIRÁ CUANTO COMPRARTE EN FUNCIÓN DE LA IMAGEN (PERCEPCIÓN) QUE TIENE DE TUS ARTÍCULOS, PARA ELLO LA IMPORTANCIA DE ESTABLECER UN PRECIO Y DECIDIR QUE CAMPAÑA DE PUBLICIDAD, POSTVENTA, CONCURSOS, ETC. UTILIZAR





SIGAMOS CON LA FUENTE DE PP Y GG NO REALIZADAS


 GLOBALSYM


 Empresa 1▼
USUARIO UNO


Periodo 2


 Curso


 Inicio


 Formularios


 Contratos


 Resultados


 Ranking


 Informes de la Industria

 Resumen

 Graficos de performance

 Empresas

 Globalsym News

 Avisos Compra/Venta

Resultados

Inicio > Resultados

Resultados


Periodo 1 ▼

Informes

Descargar


RE

Resultados del periodo




CP

Notas Relevantes




MI

Movimientos de Inventario




MP

Produccion




MK

Informe de Marketing



PG

Fuente de PP y GG No Realizadas



SE DESCARGARÁ UN ARCHIVO EXCEL



“PP” SIGNIFICA PÉRDIDAS, Y “GG” SIGNIFICA GANANCIAS.

AQUÍ PODRÁS REVISAR LAS PP O GG QUE ESTÁS TENIENDO POR LA VARIACIÓN DEL TIPO DE CAMBIO DE LA MONEDA EXTRANJERA QUE TIENES EN CAJA.

SE LLAMA NO REALIZADAS, PORQUE AUN SE ENCUENTRAN EN TU CAJA, CUANDO ESA MONEDA EXTRANJERA SE VENDA, SE HARÁ EFECTIVA Y ESTE INFORME VOLVERÁ A 0

	A	B	C	D	E	F	G	H	I
1	Fuente de PP y GG NO Realizadas Brasil								
2	Cuenta	Cantidad	Moneda	Periodo Anterior	Periodo Actual	Ajuste P/G , No Realizada			
3					Total de Ajuste P/G , No Realizadas	0			
4									
5	Fuente de PP y GG NO Realizadas Mexico								
6	Cuenta	Cantidad	Moneda	Periodo Anterior	Periodo Actual	Ajuste P/G , No Realizada			
7					Total de Ajuste P/G , No Realizadas	0			
8									
9	Fuente de PP y GG NO Realizadas Argentina								
10	Cuenta	Cantidad	Moneda	Periodo Anterior	Periodo Actual	Ajuste P/G , No Realizada			
11					Total de Ajuste P/G , No Realizadas	0			
12									
13	Fuente de PP y GG NO Realizadas Panama								
14	Cuenta	Cantidad	Moneda	Periodo Anterior	Periodo Actual	Ajuste P/G , No Realizada			
15					Total de Ajuste P/G , No Realizadas	0			
16									
17									



Resultados contables
Notas relevantes
Información
Movimientos de Inventarios
Fuentes y medios
realizadas
Procesos
Marketing
Información
Lo planificado
Diarios

**YA QUE HEMOS REVISADO
TODOS LOS RESULTADOS,
DEBEMOS CONTINUAR CON
NUESTRO CICLO.**

**EN ESTA SEGUNDA ETAPA,
DEBEMOS DECIDIR QUE
ACCIONES TOMAR, PARA
ESTE PRIMER PERIODO DE
INDUCCIÓN DEBERÁS SEGUIR
LAS INSTRUCCIONES AL PIE
DE LA LETRA.**

- Negociar contratos
- Ingresar formularios
- Revisar los formularios
- Revisar este dentro de lo proyectado

**REVISEMOS QUE TIENES QUE
HACER:**

Acciones a
llevar a cabo
este periodo

- Necesidades financieras
- Inventarios y ventas
- Marketing/POS
- Fabricas/Producción/MM
- I&D o adquisición

Evaluación de
las
consecuencias
de las acciones

- EERR
proyectado
- Flujo Caja
Proyectado

¿QUÉ DEBES HACER?

▪ En Brasil

- Producir 4.000 Chocolates Escolar(en cada uno de los 3 turnos)
- Producir 2.000 Chocolates Familiar (en cada uno de los 3 turnos)
- Enviar 10,000 Chocolates Escolares a México (Venta interna)

• En México

- Iniciar operaciones como Retailer.
- Transferir L\$2,000,000 desde Panamá.
- Comprar 1 punto de venta



¿CÓMO HACERLO?

- Ingresar los formularios descritos anteriormente, de la forma en que son descritos en la hoja anterior.
- El objetivo es que aprendan, no ganar dinero. Tendrán tiempo suficiente para generar ganancias posteriormente.
- Durante la próxima sesión, se analizarán los resultados, así todos tendrán los mismos resultados.



Resultados contables

Notas relevantes

Información

Movimientos de Inventarios

Fuentes de financiamiento

realizadas

Procesos

Marketing

Información

Lo planificado

Diarios

**PERO ANTES DE INGRESAR
LOS FORMULARIOS, DEBEMOS
PROYECTAR Y EVALUAR LAS
DECISIONES.**

**ESTO NOS AYUDARÁ A
SABER POR EJEMPLO:**

**1. SI LAS DECISIONES QUE
ESTOY TOMANDO ME
ESTÁN GENERANDO
UTILIDADES.**

**2. SI TENGO DINERO
SUFICIENTE EN CAJA
PARA CUBRIR MIS
OBLIGACIONES**

- Negociar contratos
- Ingresar formularios
- Revisar formularios
- Revisar el estado dentro de lo proyectado

- Necesidades financieras
- Inventarios y ventas
- Marketing/POS
- Fabricas/Producción/MM
- I&D o adquisición

Encontrar
Oportunidades
y amenazas

Acciones a
llevar a cabo
este periodo

Evaluación de
las
consecuencias
de las acciones

- **EERR
proyectado**
- **Flujo Caja
Proyectado**

INGRESOS EN BRASIL

- Saldo inicial caja: L\$2,512,500
- Venta de Escolar a subsidiaria: L\$150.000

“Total Ingresos L\$ = 2,662,500”



EGRESOS EN BRASIL

- **Costo mantención de Operaciones: L\$50,000**
- **Costo de producción de 12.000 (4.000 en cada turno) chocolates escolares y 6.000 (2.000 en cada turno) de chocolates familiares**
 - Total costo de producción: L\$242.850 (*VER SIGUIENTE LÁMINA*)
- **Costo administración de fábrica: L\$57,500**
- **Costo de transporte por ventas de Escolar a México: L\$30.000**
- **Costo de almacenaje de inventario: $L\$1.6 * 5,000 = L\$8,000$**

“Total gastos en Brasil = L\$388,440”.



CALCULO DE PRODUCCIÓN DE DOS ARTICULOS (ESCOLARES Y FAMILIARES)

País	Brasil	Brasil	Brasil	Brasil	Brasil	Brasil
Línea	Chocolates	Chocolates	Chocolates	Chocolates	Chocolates	Chocolates
Articulo	Escolares	Escolares	Escolares	Familiar	Familiar	Familiar
Turno	1	2	3	1	2	3
Orden de Producción ingresada	4000	4000	4000	2000	2000	2000
Capacidad utilizada del turno	6000	6000	6000	6000	6000	6000
Costo fijo por unidad producida	3.13	3.13	3.13	3.13	3.13	3.13
Costo variable por unidad producida	9.4	9.4	9.4	12.3	12.3	12.3
Costo Producción por unidad	12.53	12.53	12.53	15.43	15.43	15.43
Costo Producción por Turno	\$ 50,120	\$ 50,120	\$ 50,120	\$ 30,860	\$ 30,860	\$ 30,860



SALDO FINAL EN BRASIL

Total Ingresos = L\$ 2,662,500

Total gastos en Brasil = L\$388,440

SALDO FINAL: 2.274.060



INGRESOS EN MÉXICO

- Saldo inicial caja: 0
- Transferencia de Capital desde Panamá

“Total Ingresos L\$ = 2,000,000”



EGRESOS EN MÉXICO

- **Patente comercial: L\$200.000**
- **Costo mantención de Operaciones: L\$50,000**
- **Compra de Escolares desde Brasil: L\$150.000**
- **Compra de punto de venta: L\$120.000**
- **Gasto fijo del punto de venta: L\$ 30.000**
- **Depreciación punto de venta: L\$6.000**

“Total egresos en México = L\$556.000”.



SALDO FINAL EN MÉXICO

Total Ingresos = L\$ 2,000,000

Total gastos en Brasil = L\$ 556.000

SALDO FINAL: 1,444,000



Resultados contables
Notas relevantes
Informes
Movimientos de Inventarios
Fuente de PP y GG no realizadas
Producción
Marketing
Informe Industria
Lo planificado
Diarios

Encontrar
Oportunidades
y/o Amenazas

- Necesidades financieras
- Inventarios y ventas
- Marketing/POS
- Fabricas/Producción

FINALMENTE, QUEDA LA PARTE MECÁNICA Y SIMPLE, QUE ES INGRESAR AL SIMULADOR PARA GUARDAR LOS FORMULARIOS Y CONTRATOS DE LAS DECISIONES.

Evaluación de las consecuencias de las acciones

Articular acciones

- **Negociar contratos**
- **Ingresar formularios**
- **Revisar los formularios**
- **Revisar que este dentro de lo proyectado**

- EERR proyectado
- Flujo Caja Proyectado

¿QUÉ DEBES HACER?

▪ En Brasil

- Producir 4.000 Chocolates Escolar(en cada uno de los 3 turnos)
- Producir 2.000 Chocolates Familiar (en cada uno de los 3 turnos)
- Enviar 10,000 Chocolates Escolares a México (Venta interna)

• En México

- Iniciar operaciones como Retailer.
- Transferir L\$2,000,000 desde Panamá.
- Comprar 1 punto de venta



PRODUCIR 4.000 CHOCOLATES ESCOLARES Y 2.000 FAMILIARES(EN CADA UNO DE LOS 3 TURNOS)

GLOBALSYM

Empresa 1
USUARIO UNO

Periodo 2

Curso

Inicio

Formularios

Iniciación de Actividades

Marketing

Producción

Finanzas

Inversión

Adquisición de Fábrica

Expansión de Fábrica

Reacondicionar Fábrica

Puntos de Venta

Contratos

Resultados

Ranking

Informes de la Industria

Seleccione un Lugar:

Brasil Mexico Argentina

Brasil

GASTOS DE MANUFACTURA (peso latino)

Desarrollo de Recursos Humanos

Sin Gasto (0)

Chocolates

Chocolates Confites

PRODUCCION (UNIDADES)

	Turno 1	Turno 2	Turno 3
Escolar	4000	4000	4000
Familiar	2000	2000	2000
Finos	0	0	0
Gabacho	0	0	0
Chocalmendra	0		

Volver Revisar

Tenga en consideración:
Recuerde guardar el formulario.

Avisos Compra/venta

Últimos 10 mensajes

Título del Mensaje Empleado

Capacidad del Turno 1	UMS Comprometido del turno 1	UMS Disponible del Turno 1
6000 UMS	6000 UMS	0 UMS
Capacidad del Turno 2	UMS Comprometido del turno 2	UMS Disponible del Turno 2
6000 UMS	6000 UMS	0 UMS
Capacidad del Turno 3	UMS Comprometido del turno 3	UMS Disponible del Turno 3
6000 UMS	6000 UMS	0 UMS

Guardar

ENVIAR 10,000 CHOCOLATES ESCOLARES A MÉXICO (VENTA INTERNA)



Empresa 1
USUARIO UNO

Periodo 2

Curso

Inicio

Formularios

Contratos

Créditos Casa Matriz

Creditos Inter-Empresa

Venta de Saldos

Venta de Punto Venta

Ventas de Fabrica

Donaciones

Venta Industrial

Ventas Internas

Compra/Venta de dolar

Resultados

Ventas Internas

Inicio > Venta Industrial

VENTAS INTERNAS



En esta sección usted podrá

Ingresar Ventas Internas

Resumen de Ventas Internas

Origen

INGRESAR VENTAS INTERNAS



En esta sección usted podrá ingresar una Venta Interna.


DATOS DE LA VENTA INTERNA


Periodo	2
Lugar desde donde son transferidas las unidades	Brasil
Lugar hacia donde son transferidas las unidades	Mexico
Línea	Chocolates
Articulo Vendido	Escolar
Cantidad de unidades vendidas	10000
Moneda	peso latino
Tipo Transporte	Entrega próximo periodo
Empresa Transporte	ITC
Tipo Seguro	SIN_SEGURO

Volver

Guardar

INICIAR OPERACIONES COMO RETAILER. EN MÉXICO

 GLOBALSYM

 Empresa 1▼
USUARIO UNO

Periodo 2

Curso

Inicio

Formularios▼

Iniciación de Actividades

Marketing

Producción

Finanzas

Inversión

Adquisición de

Expansión de

Reacondicion

Puntos de ve

Contratos

Resultados


Ranking

Informes de la


Resumen

Dashboard


Inicio

 R&R
0 posiciones

0

 Patrimonio
peso latino

10.000.000


 Periodo

2

Patrimonio
peso latino


9.542.500

Empresa



Patrimonio▼


Iniciación de Actividades


 En este formulario usted podrá decidir en que lugares iniciará sus actividades.

	Estado Periodo 1	Acción
Brasil	Productor	Sin cambios▼
Mexico	Desactivado	Retailer▼
Argentina	Desactivado	Sin cambios▼

Guardar

TRANSFERIR L\$2,000,000 DESDE PANAMÁ. A MÉXICO

 GLOBALSYM

 Empresa 1▼
USUARIO UNO

Periodo 2

Curso

Inicio

Formularios

Iniciacion de Actividades

Marketing

Produccion

Finanzas

Inversion

Adquisición de Fábrica

Expansión de Fábrica

Reacondicionar Fábrica

Puntos de Venta

Contratos

Resultados

Ranking

Informes de la Industria

Dashboard

Inicio

R&R

0 posiciones

0

Patrimonio

peso latino

9.542.500

9.542.500

Ver Resultados

Clasificación de Riesgo

B-

Utilidad

-4

Avisos Compra/venta

Últimos 10 mensajes

Título del Mensaje	Empresa	Fecha
--------------------	---------	-------

Seleccione un Lugar:

Brasil Mexico Argentina

TRANSFERENCIA DESDE Y HACIA LA CASA MATRIZ

Mexico

Primera Transferencia

Moneda

Monto

Capital desde Panama

peso latino

2000000

Mexico

Segunda Transferencia

Moneda

Monto

Ninguna

Ninguna

0

INVERSIÓN/CRÉDITO

Mexico

Tipo

Monto

Tasa de Interés

Ninguno

0

Guardar

COMPRAR UN PUNTO DE VENTA EN MÉXICO

 Empresa 1▼
USUARIO UNO

Periodo 2

- Curso
- Inicio
- Formularios
 - Iniciacion de Actividades
 - Marketing
 - Produccion
 - Finanzas
 - Inversion
 - Adquisición de Fábrica
 - Expansión de Fábrica
 - Reacondicionar Fábrica
 - Puntos de Venta**
 - Comprar Puntos de Venta
 - Cerrar Puntos de Venta
 - Contratos

Dashboard

Inicio

R&R0 posiciones

Patrimonio10.000.000
peso latino

Periodo2

Seleccione un Lugar:

Brasil

Mexico

Argentina

Informacion relevante

Iniciación de Actividades

Retailer

Cantidad de Puntos de Venta

1

% Pago Contado

100

% Pago 1 Periodo

0

% Pago 2 Periodo

0

Regresar

Guardar

Avisos Compra/venta

Últimos 10 mensajes

Título del Mensaje	Empresa	Fecha (Hora Globalsym)
--------------------	---------	------------------------

NO OLVIDES REVISAR EL “RESUMEN”

Periodo 2

Período Seleccionado:

2

Confirmar formularios

Resumen de formularios y contratos NO CONFIRMADOS.

RESUMEN DE FORMULARIOS Y CONTRATOS PERIODO 2

Formularios de Producción

PRODUCCION (UNIDADES)

Per.	Emp.	Lugar	Turno	Línea	Artículo	Unidades	
2	1	Brasil	Turno 1	Chocolates	Escolar	400	1
2	1	Brasil	Turno 1	Chocolates	Familiar	2000	1
2	1	Brasil	Turno 2	Chocolates	Escolar	4000	1
2	1	Brasil	Turno 2	Chocolates	Familiar	2000	1
2	1	Brasil	Turno 3	Chocolates	Escolar	4000	1
2	1	Brasil	Turno 3	Chocolates	Familiar	2000	1

Formularios de Finanzas

TRANSFERENCIA DESDE Y HACIA LA CASA MATRIZ

Per.	Emp.	Lugar	Tipo	Monto	Moneda	
2	1	Mexico	Capital desde	2000000	peso latino	190

Confirmación de
Formularios

Una vez cerrado el periodo (martes o viernes entre 8:00 am y 11:59 am), un integrante de cada equipo deberá ingresar a “Simulación” y “Confirmar” o “Confirmar con Reparos” los formularios. De existir reparos (modificación de formularios NO ingreso de formularios), deberá enviarlos a su docente en los plazos establecidos.

"Pregunta lo que no sepas
y pasarás por tonto unos
minutos. No lo preguntes,
y serás tonto la vida
entera."

-Proverbio chino.

**Pregunta
todo!**

