

SEMESTER 3

FAMILIE

LEKTION 1 DIE FAMILIE

1. Die Familienfotos

Übung 1 Seht mal die Fotos. Wie findet ihr die Familie? Diskutiert ihr darüber.

Perhatikanlah foto-foto berikut. Apakah pendapatmu tentang keluarga -keluarga tersebut? Diskusikanlah!



Melissa (ganz rechts oben) noch im Kreis ihrer Familie



Übung 2a Lest den Text! Bacalah teks!

1. Familie



Das ist mein Familienfoto. Meine Familie ist eine große Familie. Das ist mein Vater, mein dritte Bruder und meine Mutter. Der Junge hinten ist mein erste Bruder und der Junge vorne ist mein zweite Bruder. Das Mädchen hinten bin ich. Und das Mädchen vorne ist meine Schwester.

2. Familie



Mein Name ist Julian. Ich komme aus München. Und das ist meine Familie. Rechts sind mein Großvater, meine Großmutter und meine Schwester Emma. Und hinten sind mein Vater und meine Mutter.

3. Familie



Emily : Sag mal, Annisa, ist das dein Familienfoto?

Annisa : Nein. Das ist mein Onkel und seine Familie. Sieh Mal! Das vorne ist mein Onkel und hinten ist seine Frau. Ich nenne sie Tante Fatia. Sie ist sehr nett.

Emily : Und wer sind sie?

Annisa : Das sind Tante Fatia und ihre Kinder.

Ihr erste Kind ist Azis. Er ist 17 Jahre alt.

Das hier rechts ist Aliya und das hier links ist Fatimah. Und das Baby vorne ist Siraj.

Übung 2b Lest noch einmal den Text und erzählt! Bacalah teks sekali lagi dan ceritakanlah!

1. Familie

z,B :



Ich habe eine große Familie. Ich habe Vater, Mutter, drei Brüder und eine Schwester.

2. Familie



.....

.....

.....

.....

.....

3. Familie



.....

.....

.....

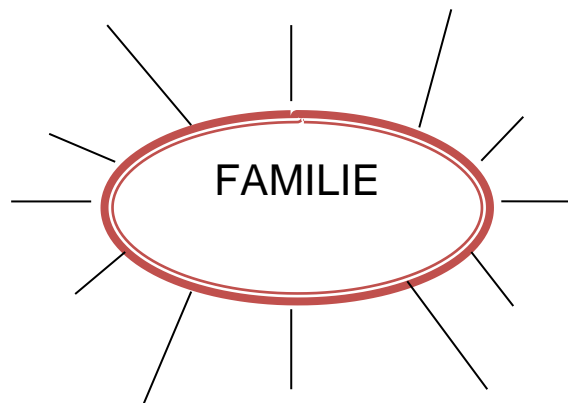
.....

.....

.....

Übung 3a So, wer sind in der Familie? Ergänzt!

Siapa sajakah yang ada dalam sebuah keluarga? Lengkapilah!



Übung 3b Wie heissen sie in der Familie? Ergänzt!


Siapakah mereka dalam keluargamu? Lengkapilah!

- | | | | |
|------------------|-------|--------------------|-------------------|
| 1. | + | Opa | = die Großeltern |
| 2. Die Mutter | + | | = die Eltern |
| 3. | + | | = die Kinder |
| 4. Die Schwester | + | | = die Geschwister |
| 5. + | |] = die Verwandten | |
| 6. + | | | |
| 7. + | | | |
| 8. + | | | |

Übung 4 Welche Information paßt zu welchem Bild?

Informasi manakah yg cocok untuk masing-masing gambar berikut?

1. Meine Familie ist klein. Ich wohne im Haus nur bei meiner Mutter. Ich habe kein Vater mehr. Mein Vater ist schon lange gestorben.	 <p>a. <small>Melissa (ganz rechts oben) noch im Kreis ihrer Familie</small></p>
2. Ich habe Vater, Mutter und eine Schwester. Wir fühlen uns sehr glücklich, denn wir sind immer zusammen.	 <p>b.</p>
3. Meine Familie ist eine große Familie. Es gibt fünf Personen. Mein Vater, meine Mutter, mein Bruder, meine Schwester und ich.	 <p>c.</p>
4. Groß Familie? Ja, das ist meine Familie. Wir sind acht Personen. Mein Vater, meine Mutter, meine Geschwister und ich. Ich habe zwei Brüder und zwei Schwestern	 <p>d.</p>

5. Ich habe ein gut Vater, eine geduldige Mutter und zwei schöne Schwestern. Ich liebe sie sehr.		 e.		
1 +	2 +	3 +	4 +	5 +

2. Possessivpronomen

Übung 5 Lest den Text noch einmal! Ergänzt weitere Possessivpronomen!

Bacalah teks sekali lagi dan lengkapilah Possessivpronomen berikut ini!

Personalpronomen	Possessivpronomen
Ich	mein
du	
er	
es	sein
sie	
wir	unser
ihr	euer
Sie	Ihr
sie	

Übung 6 Ergänzt wie im Beispiel! Lengkapilah seperti contoh!



Beispiel : a.

Schau mal das Foto,
Alexa! Das bin ich und
das ist **mein** Bruder,
meine Schwester,
mein Kind, **meine**
Eltern,

.....
.....

r Bruder
e Schwester
s Kind
die Eltern
r Onkel
e Tante



b.

Du siehst sehr schön Aliya.
Ist das dein?
.....?
.....?
.....?
.....?

e Bluse
r Kopftuch
r Rock
die Schuhe
e Brille

c.



Entschuldigung, Frau Sarah.
Darf ich Sie etwas Fragen?

Ist das Ihr?
.....?
.....?
.....?
.....?

r Mann
r Sohn
die Kinder
s Handy
e Tochter

d.



Sieh mal! Das ist Aji und das ist
sein
.....
.....
.....
.....

e Gitarre
s Auto
s Motorrad
r Freund
e Band

e.



Hier ist Audha, meine
Tochter, und das ist ihr
.....
.....
.....
.....
.....

die Fotos
e Puppe
e Schule
r iPod
s Fahrrad

f.



Das sind meine
Freundinnen und ich.
Und das ist unser

.....,
.....,
.....,
.....,
.....

die Fotoalben
e Klasse
r Stundenplan
s Kursprogramm
s Schulfest

g.



Aliya, Fatimah, ist das
euer

.....,
.....,
.....,
.....

r Vater
e Mutter
r Bruder
e Familie
die Verwandten

h.



Das sind Amalia, Firda,
Emily und Lena. Und
das ist
ihr.....

.....,
.....,
.....,
.....

e Gruppe
r Lehrer

.....
.....
.....

NOMINATIV

maskulin	neutral	feminin	Plural
ein Schulfreund	ein Klassezimmer	eine Familie Bücher
mein Schulfreund	mein Klassezimmer	meine Familie	meine Bücher

Übung 7 Wer ist was in deiner Familie? Siapakah dia di keluargamu?

1. Ich habe Bruder und Schwester. Sie sind meine
2. Ich bin das von meinen Eltern.
3. Mein Bruder ist der von meine Eltern.
4. Ich bin die von meine Eltern
5. Meine Tante ist die von meine Mutter.
6. Der Bruder und die Schwester sind meine
7. Ich bin der von meinen Eltern.
8. Mein ist der Bruder von meiner Mutter.
9. Der Großvater/ Opa ist der von meiner Mutter.
10. Der von meiner Eltern ist mein Bruder
11. Meine Oma ist die von meinem Vater.
12. Meine Cousine ist die von meinem Onkel.
13. Ich bin der von meiner Oma und Opa
14. Meine Schwester ist die von meine Oma
15. Mein Vater, meine Mutter und meine Geschwister sind meine

Übung 8 Ergänzt! Lengkapi!

Minidialog 1 :

- ❖ Das Motorrad ist neu. Ist das Motorrad, Franz?
- Leider nicht,Motorrad ist gerade kaputt.

Minidialog 2 :

- ❖ Sind das Familienfotos, Helga?
- Ja.
- ❖ Also.Wer ist das? Ist das Mutter?
- Nein, das ist Tante.

Minidialog 3 :

- Amir : Ist das Schultasche, Ferry?
Ferry : Ja. Das ist Schultasche.
Amir : Hmm, die Schultasche ist schön.
Ferry : Danke.

Übung 9 Erzählt euere eigene Familie! Die Fragen helfen euch dabei. Ceritakanlah tentang keluargamu. Pertanyaan- pertanyaan berikut bisa membantumu.

1. Wie groß ist deine Familie?
2. Wieviele Personen hat deine Familie?
3. Wer sind sie? Und wie heißen sie?
4. Wie alt sind sie?
5. Was machen sie?
6. Was ist ihr Hobby?
7. Was ist ihr Lieblingsfach?

This image shows a blank sheet of white paper with horizontal ruling lines. The lines are evenly spaced and extend across the width of the page. In the bottom right corner, there is a small, stylized illustration of a folded corner, shaded in light gray, giving the impression of a piece of paper being turned over or tucked into a folder.

Übung 10 Spiel : Wer ist das? Bildet eine Gruppe von 4 Personen.

Die Gruppe denkt auf eine Person aus der Klasse und die andere Gruppe müssen die Person herausfinden, beim Fragen bilden. Es gibt nur Ja oder Nein!

Satu kelompok sepakat tentang seorang teman di kelasmu dan kelompok lain harus mencari tahu dengan mengajukan beberapa pertanyaan. Hanya ada jawaban **Ja** atau **Nein!**

Die Fragen zum Beispiel :

- ☐ Ist das ein Schüler/ eine Schülerin?
- ☐ Ist das ein Junge/ ein Mädchen?
- ☐ Ist er / sie Jahre alt?
- ☐ Ist sein / ihr Vater ein?
- ☐ Hat er / sie schwester ?
- ☐ Wohnt er / sie in?
- ☐ usw

Übung 11 Interviewt euere Freundinnen / euer Freund über ihre Familie. Dann erzählt vor der Klasse. Lakukanlah sebuah interview bersama temanmu dan tanyakanlah tentang keluarga mereka. Kemudian ceritakanlah di depan kelas.

Übung 12 Sucht Informationnen in der Gruppe über die Familie von Sänger / Sängerin, Schauspieler / Schauspielerin, Politiker, usw, die ihr mögt sind. Dann informiert die Informationnen vor der Klasse! Carilah secara berkelompok informasi tentang keluarga seorang penyanyi, pemain film dan sebagainya yang kalian sukai. Kemudian ceritakanlah informasi yang telah kalian peroleh di depan kelas.

Für Beispiel, sucht ihr die Informationnen über :

1. Was ist sein / ihr Name?
2. Was ist er / sie von Beruf?
3. Wer sind seine/ihre Eltern?
4. Was sind seine/ihre Eltern von Beruf?
5. Wer sind ihre Geschwister?
6. Wie alt sind sie?
7. Warum mögt ihr ihn/sie?
8. usw

3. Die Interessante Freizeit



Letzte Freizeit ist die Interessanteste für mich und meine Schwestern. Wir besuchen **unseren** Opa und **unsere** Oma in Bandung. Dort treffen wir auch **unsere** Onkel und Tanten. Wir machen auch eine Reise. Wir fahren nach Lembang. Wir kaufen auch sehr viel für **unsere** Eltern und Verwandten in Pasar Baru. Wir besichtigen auch Kawah Putih. Die Aussicht ist sehr schön. Wir besuchen noch nicht alle interessante Plätze in Bandung, denn wir müssen nach Bukittinggi zurückfahren. Aber das ist ok.

Wir können in der nächste Ferien nach Bandung fahren.

Übung 13 Antwortet die Fragen! Jawablah pertanyaan berikut!

1. Wie finden sie die Freizeit?
.....
2. Wohin fahren sie in der Freizeit?
.....
3. Was machen sie da?
.....
.....
.....
4. Besuchen sie schon alle Plätze in Bandung?
.....
5. Welchem Platz haben sie schon besuchen?
.....

Übung 14 Lest den Text noch einmal und seht die Possessivpronomen. Was könnt ihr darüber sagen? Schreibt sie in die Tabelle! Bacalah teks sekali lagi dan perhatikanlah Possessivpronomen yg dicetak tebal. Apa kesimpulan yg bisa kalian ambil? Tuliskanlah kesimpulanmu di dalam tabel!

AKKUSATIV			
maskulin	neutral	feminin	Plural
.....	unser Programm

Übung 15 Ergänzt! Lengkapilah!

Minidialog 1 :

- Was ist los mit Petra?
- ❖ Sie möchte mit Inge ins Kino gehen, aber sie hatGeld (s) verloren. Und jetzt kann sie Mutter nicht schon wieder um Geld bitten.

Minidialoge 2 :

- ❖ Klaus, hast du schon Hausaufgaben machen?
- Ja. Jetzt muss ich Recorder(r) und Kamera(e) vorbereiten, denn ich möchte am Sonntag Camping machen.

Minidialog 3 :

Mark : Ist Geschwister da, Tina?

Tina : Nein. Sie sind nicht da.

Also, Barry hilft Freund die Aufgaben machen und Feby besucht Freundin.

Minidialog 4 :

Anton : Entschuldigung, Herr Schneider, ist dasKinder?

Herr Schneider : Ja. Aber sie bleiben nicht hier. Das ist Sohn. Er wohnt jetzt in Hamburg. Er hat Frau und Kinder dort bringen. Und Ich besuche Sohn nur einmal pro Jahr.

LEKTION 2 Die Wünsche

Ich weiß, was ich werde.....

Leben ohne Wünsche, das bin ich nicht..... Ich bin Karin und besuche jetzt die Klasse XI Bahasa. Ich freue **mich** als Klasse XI Bahasa Schülerin. Denn das ist meine Wahl. Ich mag Sprache, deshalb möchte ich mehr über Sprache, Geschichte und Kultur lernen. Ich mag auch Fremdsprache lernen.

In der Klasse XI Bahasa lerne ich Indonesisch, Englisch, Geschichte, Kulturgeschichte, Mathematik und natürlich deutsch .Kulturgeschichte, Englisch und deutsch sind meine Lieblingsfächer. Und ich lerne **sie** zweimal pro Woche.

Ich lerne Kulturgeschichte bei Herr Amri. Die Schüler und Schülerinnen mögen **ihn** sehr, denn er ist sehr geduldig. Deutsch ist die am besten. Deutsch lernen ist super.

In einem Tag hat Herr Amri **uns** fragen: was möchtet ihr werden? Meine Freunde und Freundinnen haben so viele Wünsche. z,B : Reiseleiterin, Englischlehrer, Historiker, usw. Und dann sagt er ; ich hoffe **dich** eine Englischlehrerin werden, wie deine Mutter. Aber schade, er ist falsch. Das ist nicht mein Wunsch. Ich *werde* in der Zukunft Deutschlehrerin. Für mich, Englisch macht Spaß. Aber ich möchte auch mehr über deutsch lernen und meine Eltern haben mich darüber unterstützen.

Übung 16 Erzählt mal den Text uben! Ceritakanlah kembali teks diatas!

.....

.....

.....

.....

.....

.....

.....

.....

.....

.....


Übung 17 Mein Weg zu meinem Ziel


Was wirst du? Und was machst du, um das Ziel zu erreichen? Apa yang kamu inginkan dan apa yang kamu lakukan untuk mencapainya?

Zeit	Ich
7 Jahre	
14 Jahre	
17 Jahre	
22 Jahre	
27 Jahre	
40 Jahre	

z,B :

- Ich lerne fleißig, *denn ich werde gute Schüler* : Ich bin gute Schüler


 Prozess


 Zustand / Situation
- Ich lerne deutsch, denn ich werde Deutschlehrerin : Ich bin Deutschlehrerin

werden			
ich	werde	wir	werden
du	wirst	ihr	werdet
Sie	wird	Sie	werden
er/es/sie	wird	sie	werden

Übung 18 Seht mal den Text und ergänzt weitere Personalpronomen! Lihatlah teks sekali lagi dan lengkapilah personalpronomen berikut!

PERSONALPRONOMEN	
ich	
du	
er	
es	es
sie	sie
wir	
ihr	euch
Sie	Sie
sie	
Nominativ	Akkusativ

Übung 19 Ergänzt! Lengkapilah!

a.

Liebe Anna,

Ich habe meine UN Prüfung bestanden. Deshalb möchte ich zu meinem Party einladen. Der Party ist am 13. Juli, um 19.00 Uhr. Hast du Zeit? Bitte antworte mir oder ruft an.

Herzliche Grüße

Deine Amilia

b.

Liebe Johans und Jochen,

Euer Vater und ich haben Angst. Was passiert? Wie ist eure Study? Warum ruft ihr nicht mehr an? Bitte antwortet bald oder ruft an.

Liebe Grüße

Ihre Eltern

c. Peter : Hallo Mark, besuchst du in der Freizeit deinen Opa und deine Oma?

Mark : Ja, Ich besuche nächste Samstag.

d. Cintya : Sag mal, Mutia, wie findest du Frau Linda?

Mutia : Ich mag sehr. Ich finde sehr freundlich.

e. # Das ist mein Bruder, Andi. Du lernstauch kennen.

◆ Magst du

Ja. Er ist super. Ich freue über

f. Lisa : Lernst du Mathematik bei Herr Reiter?

Lina: Ja. Ich mag nicht. Ich finde streng.

g. Frau Mita : Monic, Martha, wo möchtet ihr studieren?

Monic : Wir wissen noch nicht, Frau Mita. Aber wir interessieren nicht auf Mathematik.

Übung 21 Erzählt auch über eure Tante / Onkel / Oma / Opa! Ceritakanlah juga tentang tante / paman / kakek / nenek kalian!

.....
.....
.....
.....
.....
.....

Übung 22 Ergänzt! Lengkapilah!

Sieh mal! Das ist Santi und das ist Familienfoto.

Das istVater, Mutter, Brüder und Schwester.

..... Vater arbeitet bei Toyota und Mutter ist Sekretärin. Brüder sind Studenten. Sie studieren an der UI. Und Schwester ist eine Schülerin in der SMP.

Und wie ist mit euch? Habt ihr auch ein Familienfoto?

Übung 23 Ergänzt! *mein, dein,.... mich, dich,....* Lengkapilah!

- a. Ich freue selbst. Ich habe UN Prüfung bestanden. Meine Eltern sagen : “ Wir freuen auf Du bistStolz. Und du? Was sagt Eltern?
- b. Ich habe auch UN Prüfung bestanden. Aber Noten sind nicht so gut. So sagen Eltern : “ Das ist OK”. Und sie freuen auch auf

2. Pronomen (Akkusativ)

Lest den Dialog! Bacalah dialog berikut!

Paul : Sag mal, Bern. Was machst du?

Bern : Ich suche meinen Kuli. Siehst du ihn?

Paul : Tut mir leid. Ich sehe ihn nicht.

Bern : Ich suche auch mein Deutschbuch. Siehst du es?

Paul : Entschuldigung, Bern. Ich sehe es auch nicht. Aber ich habe drei Kulis. Du kannst sie leihen.

Bern : Ok dann. Danke schön, Thomas.

Paul : Bitte schön.

Pronomen				
		Nominativ		Akkusativ
der Kuli	→	er	→	ihn
das Buch	→	es	→	es
die Brille	→	sie	→	sie
die Jogging-Schuhe	→	sie	→	sie

Übung 24 Ergänzt! Lengkapilah!

a. Anita und Mia sind im Supermarkt .

◆ Sieh mal! Das Handy da! Das interessiert

📺 Warum interessierst du das Handy?

◆ Ich brauche für meine Schwester.

📺 Ach so. Der I-Pod dort ist auch sehr gut.

◆ Ja. Ich finde auch sehr modern.

b. # Ich kaufe eine neue Brille.ist sehr schön und ist rot.

- Ich kaufe ein Motorrad.fährt sehr schnell.

- ◆ Ich kaufe einen Kopftuch. ist groß und schön.

- Ich kaufe einen Fähre. ist sehr teuer.

- ❖ Ich kaufe keine. Und ich bin ok.

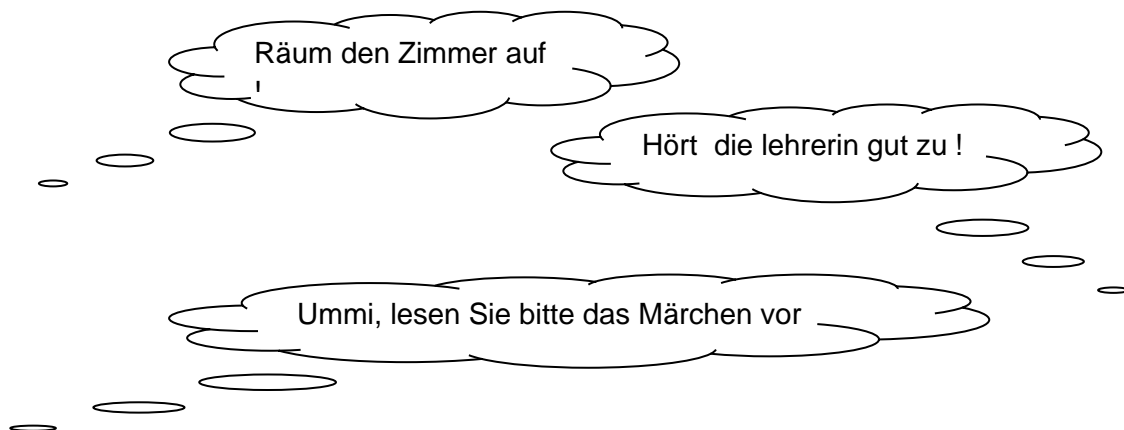
c. Bella : Rima, kennst du Frau Floren?

Rima : Nein, ich kenne nicht. Warum fragst du?

Bella : Meine Freundinnen finden, eine freundliche Lehrerin ist. Und kennst du Herrn Setiawan?

Rima : Ja. Ich kenne und ich mag, denn er ist nett.

3. Imperativ mit Trennbar Verben



Übung 25 Schau die Sätze noch einmal! Wie heissen die Verben?

Lihatlah kembali kalimat- kalimat di atas. Apakah nama Verben tersebut?

- ◆ Macht dein Zimmer sauber ! → *saubermachen*

- ◆ Hört die Lehrerin gut zu! →

- ◆ Lesen Sie bitte das Märchen vor! →

Trennbar Verben

Imperativ

- | | | |
|--|---|----------------------------|
| • Räumst du dein Zimmer auf, bitte! | → | Räum dein Zimmer auf! |
| • Hört ihr die Lehrerin gut zu, bitte! | → | Hört die Lehrerin gut zu! |
| • Lesen Sie bitte das Märchen Vor! | → | Lesen Sie das Märchen vor! |

Übung 26 Macht die Imperativ Sätze! Ubahlah menjadi kalimat Imperativ!

a. Die Mutter sagt zu ihrem Sohn :

- Über 9.00 Uhr nicht fernsehen

.....

- Um 5.00 Uhr aufstehen

.....

- Um 6.30 Uhr nach der Schule abfahren

.....

- Nicht zu Spät nach Hause zurückfahren

.....

- Die Hausaufgabe jetzt machen

.....

b. Der Lehrer sagt zu seinen Schülern und Schülerinnen :

- In der Prüfung nicht abschreiben

.....

- In einem Team mitarbeiten

.....

- Die Übungen im Haus mitmachen

.....

- Der Dialog zusammen nachsprechen

.....

- Die Klasse sauberhalten

.....

c. Die Tochter sagt zu ihrer Mutter :

- Von Bandung schnell anrufen

.....

- Die Souvenirs aus Bandung mitbringen

.....

- Der Besuch zum Tante Mayas Haus nicht ausfallen

.....

- In Pasar Baru die neue Kleidung einkaufen

.....

- Die Interessante Plätze in Bandung besuchen

.....

Übung 27 Macht eure eigene Imperativ-Sätze! Benutzt die Folgende Verben! Buatlah kalimat imperativ dengan menggunakan kata kerja berikut!

I. du - Form

1. abbrechen (berhenti) :
2. anfangen (memulai) :
3. ankommen (tiba) :
4. ansprechen (menyapa) :
5. anschauen (menonton) :
6. aufgeben (menyerah) :

II. ihr – Form

1. ausgeben (mengeluarkan) :
2. nachdenken (memikirkan kembali) :

3. saubermachen (membersihkan) :
4. teilnehmen (ikut serta) :
5. vorlesen (membacakan) :
6. vorstellen (memperkenalkan) :

III. Sie – Form

1. vorschlagen (memberi saran) :
2. zurückfliegen (kembali) :
3. mitkommen (ikut serta) :
4. einladen (mengundang) :
5. wiederholen (mengulangi) :

Übung 28 Macht Mini-Dialoge wie im Beispiel! Buatlah mini dialog seperti contoh!

a. Was? Wozu?

◆ Hallo, Alex. Was kaufst du **gestern**?

▣ Ich kaufe **einen Bleistift**.

◆ Wozu kaufst du **den Bleistift**?

▣ Zum **schreiben**

gestern
morgen
heute Mittag
jetzt
letzte Woche

ein Mathematikbuch
ein Wörterbuch
einen Taschenrechner
eine Brille
die Jogging-Schuhe

das Mathematikbuch
das Wörterbuch
den Taschenrechner
die Brille
die Jogging-Schuhe

lernen
Vokabeln lernen
rechnen
lesen
joggen

1. # Hallo, Alex. Was kaufst du ?

• Ich kaufe

Wozu kaufst du ?

• Zum

2.

.....

.....

.....

3.

.....

.....

.....

.....

4.

.....

.....

.....

5.

.....

.....

.....

b. Wen?

April : Sag mal, Paula. Wen liebst du mehr?

Paula : Ich liebe **meinen Vater** mehr. Und du?

April : Ich liebe **meine Mutter** mehr.

r Bruder

e Englischlehrerin

r Onkel

r Opa

.....

e Schwester

r Sportlehrer

e Tante

e Oma

1. April : Sag mal, Paula. Wen liebst du mehr?
 Paula : Ich liebe mehr. Und du?
 April : Ich liebe mehr.

2.

3.

4.

5.

	Nominativ	Akkusativ
Sache	◆ Was ist das?	◆ Was kaufst du Tina?
	◆ Das ist ein Taschenrechner	◆ Ich kaufe einen Taschenrechner
Person	◆ Wer ist das?	◆ Liebst du deinen Vater?
	◆ Das ist mein Vater	◆ Wen ?
		◆ Deinen Vater

c. Wie oft?

Mark : Erzähl mal, Susi. Wie oft **treibst** du **Sport**?
 Susi : Ich treibe Sport **etwa zweimal** pro **Woche**.

Sport treiben
schwimmen
Fußball spielen
Karate trainieren
Buch lesen
.....

etwa
circa
mindestens

einmal
zweimal
dreimal
viermal
..... mal

Tag
Woche
Monat
Jahr

1. Mark : Erzähl mal, Susi. Wie oft du?

Susi : Ich treibe Sport pro

2.

.....

3.

.....

4.

.....

5.

.....

Übung 29 Ergänzt! Lengkapilah!

- ❖ machst du, Ani?
- Ich mache Soziologieaufgaben.
- ❖ gibst du die Hausaufgaben?
- Herrn Hasan
- ❖ Machst du auch Mathematikaufgaben?
- Ja.
- ❖ gibt Herr Hasan die Aufgaben?
- Etwa zweimal pro Woche.
- ❖ gibt er die Aufgaben?
- Zum üben

ÜBUNGEN

I. Prüfung

A. Bilden Sie die Imperativ-Sätze für du-Form und ihr-Form! (Buatlah kalimat Imperativ untuk du dan ihr!)

- der Vorschlag noch einmal nachdenken
du :
ihr :
- der Film ins Kino anschauen
du :
ihr :
- die Sätze nachsprechen
du :
ihr :
- auf die Probleme nicht aufgeben
du :
ihr :
- die Lehrerin gut zuhören
du :
ihr :

B. Was fehlt? Benutzen Sie Personalpronomen Akkusativ! (Lengkapilah kalimat berikut dengan Personalpronomen Akkusativ!)

- Wie findest du die Tasche?
 - Ich finde¹ schön. Warum fragst du das?
- Ich möchte² sie kaufen.
- © Hallo, da seid ihr ja! Wir suchen³
- Was ist denn los? Warum sucht ihr⁴?
- © Ach, wir brauchen die Hausaufgaben für morgen. Wir machen⁵ noch nicht.
- Hausaufgaben? Ich bin sicher, wir haben keine Hausaufgaben.

C. Was fehlt? Und, oder, aber, deshalb? (Isilah titik-titik dengan und, oder, aber atau deshalb!)

- Edgar bleibt zu Haus, Jenny geht nach der Schule.
- Eva findet Sport prima, Tina mag Sport nicht.
- Anna wird Ingenieurin, studiert sie an der ITB.

- Anita kauft einen Kuli sie gibt ihn für ihre Schwester.
- Lies das Buch brich die Schule ab.

GRUPPE A

A. Wer ist sie in deiner Familie? (Siapakah mereka di dalam keluargamu?)

- Der Bruder und die Schwester sind meine
- Ich bin der /die von meinen Eltern.
- Mein ist der Bruder von meiner Mutter.
- Der Großvater ist der von meiner Mutter.
- Der von meiner Eltern ist mein Bruder

B. Was fehlt? Benutzen Sie die Possessivpronomen! (Lengkapilah dengan menggunakan Possessivpronomen!)

Minidialog 1:

Amir : Ist das Schultasche, Ferry?

Ferry : Ja. Das ist Schultasche.

Amir : Hmm, die Schultasche ist schön.

Ferry : Danke.

Minidialog 2 :

Mark : Ist Geschwister da, Tina?

Tina : Nein. Sie sind nicht da.

Also, Barry hilft Freund die Hausaufgaben machen und Feby besucht Freundin.

C. Machen Sie eine Erzählung mindestens 5 Sätzen! (Tulislah sebuah cerita minimal 5 kalimat berdasarkan informasi berikut!)

Thomas : 16 Jahre alt

Vater : Wirtschaftler

Mutter: Deutschlehrerin

Geschwister : Santi (20 Jahre alt), Reinhard (12 Jahre Alt)

Hobbys : PS Spielen, Fußball spielen

Lieblingsfächer : Englisch, Sport

.....

.....

.....

.....

D. Was ist die Possessivpronomen? (Apakah Possessivpronommennya?)

Personalpronomen	Possessivpronomen
ich	
Sie	
wir	
er	
ihr	

GRUPPE B

A. Wer ist sie in deiner Familie? (Siapakah mereka di dalam keluargamu?)

- Die Eltern von meinen Eltern sind meine
- Die von meine Eltern ist meine Schwester.
- Der Sohn von meinem Onkel ist mein
- Ich habe ein Bruder und zwei Schwestern. Wir sind vier
- Die Schwester von meiner Mutter ist meine

B. Was fehlt? Benutzen Sie die Possessivpronomen! (Lengkapilah dengan menggunakan Possessivpronomen!)

Minidialog 1:

Tina : Was machst du heute Abend , Claudia?

Claudia : Zuerst mache ich Hausaufgaben,
Dann repariere ich Recorder
Zum Schluß lese ich Buch.

Minidialog 2 :

Reiner : Siehst du Peter, Ina?

Ina : Ja, Er repariert Fahrrad.

Reiner : Also, wie ist Tania? Siehst du Tania?

Ina : Ja. Sie hat Computer spielen.

C. Machen Sie eine Erzählung mindestens 5 Sätzen! (Tulislah sebuah cerita minimal 5 kalimat berdasarkan informasi berikut!)

Britney : 17 Jahre alt

Vater : Englischlehrer

Mutter: Übersetzerin

Schwestern : Ulla (19 Jahre alt), Cyntia (22 Jahre alt)

Bruder : Peter (15 Jahre alt)

Hobby : Lesen

Lieblingsfach : Mathematik

.....

.....

.....

.....

D. Was ist die Possessivpronomen? (Apakah Possessivpronommennya?)

Personalpronomen	Possessivpronomen
du	
sie(pl)	
es	
Sie(pl)	
sie(sing)	

II. Semester Prüfung

Reinhold ist 16 Jahre alt. Er ist Schüler am Göthe- Gymnasium. Reinhold Familie ist eine groß Familie. Sein Vater ist Facharbeiter bei Opel und seine Mutter arbeitet in einem Restaurant. Er hat 3

Brüder. Sie sind 10, 12 und 17 Jahre alt. Er hat auch Schwestern. Seine Schwestern sind 15 und 25 Jahre alt. Seine Hobbys sind Karate Trainieren und Krimis lesen und seine Lieblingsfächer sind Sport und Kunst.

1. Der Text ist über

- a. Reinholds Familie
- b. Reinholds Brüder
- c. Reinholds Schwestern
- d. Der Vater
- e. Die Mutter

2. Wie viele Personen hat die Familie ?

- a. 2 Personen

b. 4 Personen

c. 6 Personen

d. 8 Personen

e. 10 Personen

3. Wie viele Geschwister hat Reinhold?

- a. 2 Geschwister
- b. 3 Geschwister
- c. 4 Geschwister
- d. 5 Geschwister
- e. 6 Geschwister

4. Wie heißt „Lieblingsfächer“ auf Indonesisch?

- a. Pelajaran tambahan
- b. Pelajaran yang disukai
- c. Pelajaran yang tidak disukai
- d. Ekstrakurikuler
- e. Pelajaran utama

5. Wo arbeitet Reinholds Vater?

- a. in einem Restaurant
- b. bei Opel
- c. bei BMW
- d. in Deutschland
- e. in der Schule

6. Der Vater von meinem Vater ist mein

.....

- | | |
|--------------|---------------|
| a. Vater | d. Großmutter |
| b. Onkel | e. Mutter |
| c. Großvater | |

7. Ich bin der von meine Eltern.

- | | |
|------------|--------------|
| a. Kind | d. Bruder |
| b. Sohn | e. Schwester |
| c. Tochter | |

8. Der Mann von meiner Tante ist mein

.....

- | | |
|--------------|-----------|
| a. Vater | d. Sohn |
| b. Onkel | e. Bruder |
| c. Großvater | |

9. Ich habe Brüder und Schwestern. Sie sind meine

- | | |
|--------------|----------------|
| a. Bruder | d. Tochter |
| b. Schwester | e. Geschwister |
| c. Sohn | |

10. Mein Vater und meine Mutter ist meine

.....

- | | |
|----------------|---------------|
| a. Eltern | d. Verwandten |
| b. Großeltern | e. Nachbarn |
| c. Geschwister | |

11. Die Tante und der Onkel sind

- a. die Eltern
- b. die Kinder
- c. die Geschwister
- d. die Verwandten
- e. die Großeltern

Mark :

Mein Vater ist schon lange tot. Meine Mutter ist Dolmetscherin und deshalb beruflich viel unterwegs. Deshalb lebe ich bei meinen Großeltern. Meine Mutter besucht uns am Wochenende. Wir haben dann immer viel vor : wir spielen Tennis, machen Ausflüge, usw. Natürlich helfe ich auch im Haushalt mit. Das ist selbstverständlich.

12. Der Text ist über

- | | |
|-------------------|-----------------|
| a. die Mutter | d. das Hobby |
| b. die Familie | e. der Haushalt |
| c. die Großeltern | |

13. Was ist seine Mutter von Beruf?

- | | |
|------------------|--------------|
| a. Hausfrau | d. Schülerin |
| b. Lehrerin | e. Ärztin |
| c. Dolmetscherin | |

14. Wo wohnt er?

- | | |
|-------------------|-------------------|
| a. bei Mutter | d. bei Großeltern |
| b. bei Großmutter | e. Im Haus |
| c. bei Großvater | |

+ Tina, ich suche einen Recorder.
Brauchst du heute
Recorder?

- Ja, leider. Aber frag Andrea. Ich glaube, sie braucht jetzt Recorder nicht.
15. a. mein d. sein
b. dein e. seinen
c. deinen
16. a. sein d. ihr
b. seinen e. eueren
c. ihren
17. Budi hat einen Bruder. Bruder studiert an der Universität.
a. Dein d. ihr
b. Ihr e. Unser
c. Sein
18. + Was macht Antoni am Sonntag?
- Er bleibt zu Hause und macht Hausaufgaben.
a. deinen d. ihren
b. seine e. meine
c. euer
- + Was ist los mit Klaudia?
- Sie bringt nicht¹⁹ Bücher dabei. Sie braucht sie für der nächste Unterricht.
19. a. meine c. deine
b. seine d. unsere
c. ihre
- + Dieter, hast du²⁰ Deutschbuch dabei?
- Nein. Ich habe nicht²¹ Deutschbuch dabei. Aber frag doch Dimitri. Vielleicht hat er²² Deutschbuch dabei.
20. a. mein d. Ihr
b. dein e. euer
c. sein
21. a. mein d. Ihre
b. dein e. euere
c. seinen
22. a. meinen d. Ihre
b. deine e. eueren
c. sein
23. ☀ Entschuldigung, wo arbeitet
Frau, Herr Bauer?
★ Meine Frau ist Lehrerin
a. deine d. Ihre
b. seine e. Euere
c. ihre
24. + Der Motorrad ist Toll. Sind dasMotorrad, Herr Arif?
- Ja. Das ist mein Motorrad
a. dein d. deinen
b. seinen e. ihren
c. Ihr
25. Frau Schiller ist meine Lehrerin. Sie unterrichtet am Goethe-Gymnasium im Hamburg aber Familie bleibt in Frankfurt.
a. ihre d. unsere
b. Ihre e. euere
c. deine

Göttingen, den 12. 12. 2009

Liebe Frau Irene,

Mein Mann und ich sind verzweifelt : Bern,
unser sohn, will nicht mehr in die Schule. „
Ich habe genug. Ich breche die Schule ab.
Ich mache nicht mehr mit,!“ so sagt er.
Er besucht jetzt die Klasse zwölf, er macht in
eineinhalb Jahren Abitur. Bis jetzt hoffen wir
noch, er wird Arzt wie mein Mann. Aber
unsere Hoffnung ist nur noch gering.

Ich spreche ihn oft an, aber er sagt nur :
Frag mich nicht. Du verstehst mich nicht und
meine Probleme interessieren dich nicht. Ihr
kennt nur euch, aber eure Welt ist nicht
meine Welt. Ich sehe das Leben anders!“

Ich bin sicher, unser Sohn liebt uns, aber er
verstehet uns nicht mehr. Was tun? Bitte
machen Sie Vorschläge und antworten Sie
schnell?

Herzliche Grüße,

Meierhöffer

26. Wer schreibt den Brief?

- a. Frau Irene d. Arzt
- b. Bern e. Frau
- Meierhöffer
- c. Der Sohn

27. Warum möchte er nicht mehr in die
Schule?

- a. Er macht nicht mit
- b. Sie ist verzweifelt
- c. Er wird Arzt
- d. Sie interessieren nicht
- e. Er hat genug

28. Warum möchte er die Schule
abbrechen? Was ist das Problem?

- a. Der Sohn hat genug
- b. Der Sohn möchte nicht mehr in die
Schule
- c. Der Sohn möchte nicht Arzt werden
- d. Die Eltern sind verzweifelt
- e. Die Eltern interessieren die
Probleme nicht

29. Was ist Herr Meierhöffer von Beruf?

- a. Lehrer d. Schüler
- b. Arzt e. Beamter
- c. Kaufmann

30. Die Mutter sagt : nicht nach Hause
zu Spät!

- a. kommst ... an d. komm ... an
- b. kommt ... an e. kommst ... an
- c. kommen ... an

31. In der Prüfung, sagt Frau Dian : ihr
nicht !

- a. schreibst ... ab
- b. schreibt ... ab
- c. schreiben ... ab
- d. schrieb ... ab
- e. schreib ... ab

32. Irene hat noch nicht zu Mittag essen.

Dann sagt die Mutter : zu Mittag!

- a. pass ... auf d. iss ... mit
- b. hören ... zu e. sprich ... nach
- c. bricht ... ab

33. Die Junge ihr Taschengeld am meistens für Kassetten

- a. geben ... auf d. schlagen ... vor
- b. lesen vor e. fahren ... weg
- c. geben ... aus

34. Tias Zimmer ist schmutzig (dirty). Dann sagt ihre Mutter : das Zimmer

- a. halt ... an d. fahr ... ab
- b. halt ... sauber e. macht ... mit
- c. macht sauber

35. * Ich verstehe das nicht. Ich frage Dani.

☼ Nein, frag nicht. Er schläft gerade

- a. mich d. er
- b. dich e. sie
- c. ihn

36. Liebst du ? – Ja, ich liebe dich.

- a. mich d. uns
- b. dich e. euch
- c. ihn

* Wie sind eure Partnerschüler?

☼ Sehr nett. Sie finden³⁵ Sympatik und wir finden³⁶ auch Sympatisch

37. a. mich d. sie
b. uns e. euch
c. ihn

38. a. mich d. sie
b. uns e. euch
c. ihn

39. Dina spielt im Haus immer. Mutter sagt : dein Abitur

- a. sprich ... nach d. hör ... zu
- b. mach ... weiter e. denk ... nach
- c. pass ... auf

40. Der vater sagt : fäng mit der Arbeit an geh von dem Haus weg!

- a. und d. deshalb
- b. dann e. aber
- c. oder

Ali :

Mein Vater arbeitet in einer Fabrik. Er verdient nicht viel. Deshalb verdient meine meine Mutter mit. Sie arbeitet halbtags in einem Supermark. Ich finde das nicht so gut, aber wir brauchen das Geld zum Leben.

41. Der Text ist über

- a. Ali d. die Familie
- b. Vater e. das Geld
- c. Mutter

42. Was ist sein Vater von Beruf?

- a. Verkäufer d. im Supermark
- b. Eine Fabrik e. im Haus
- c. Arbeiter in einer Fabrik

43. Wie lange arbeitet seine Mutter?

- a. ein Tag d. eine Woche
- b. halbtags e. ein Monat
- c. zwei Tage

44. Petra hat Problem. geben wir sie
Vorschläge.

- | | |
|---------|------------|
| a. Und | d. Deshalb |
| b. Dann | e. Aber |
| c. Oder | |

45. * bringst du die Kamera?

* Zum Fotos zu machen.

- | | |
|----------|--------|
| a. Warum | e. Wo |
| b. Wozu | d. Wie |
| c. Woher | |

* Sag mal, wo liegt Nahabuan?

* Nahabuan? Hm. Das⁴⁶ ich nicht.
Aber frag mal Santi, vielleicht⁴⁷
sie das.

- | | |
|-------------|-----------|
| 46. a. weiß | d. wissen |
| b. weißt | e. weißst |
| c. wißt | |

- | | |
|-------------|-----------|
| 47. a. weiß | d. wissen |
| b. weißt | e. weißst |
| c. wißt | |

*Entschuldigung, wir suchen Frau
keller. Sie wohnt hier, Nummer 8.

*Frau Keller? Die⁴⁸ ich nicht

*Aber sie wohnt bestimmt hier. Das
.....⁴⁹ wir genau. Goethestraße
Nummer 8.

* Moment mal, Goethestraße, sagt ihr?
Das hier ist die Goethastraße, nicht die
Goethestraße.⁵⁰ ihr das nicht?

* Oh nein! Dann sind wir hier falsch!

- | | |
|--------------|-----------|
| 48. a. kenne | d. kennen |
| b. kennst | e. kennet |
| c. kennt | |

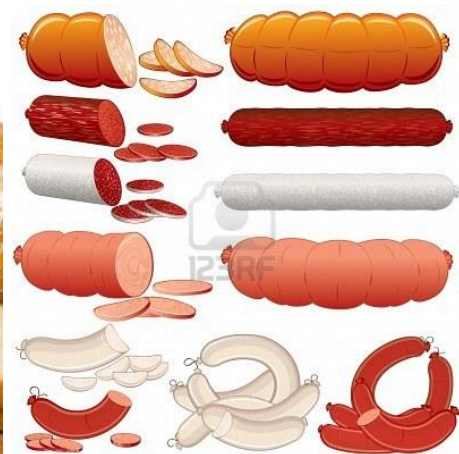
- | | |
|-------------|-----------|
| 49. a. weiß | d. wissen |
| b. weißt | e. weißst |
| c. wißt | |

- | | |
|-------------|-----------|
| 50. a. weiß | d. wissen |
| b. weißt | e. weißst |
| c. wißt | |

Semester 4

ALLTAGSLEBEN

LEKTION 3 ESSEN UND TRINKEN



1. Essen und Trinken in Deutschland

Übung 1 Seht mal die Bilder! Gibt es auch diese Essen und Trinken in Indonesien?

Sprecht darüber! Perhatikanlah gambar berikut! Apakah makanan dan minuman berikut juga ada di Indonesia? Bicarakanlah!

a. Die Essen



der Hamburger



das Brathähnchen



der Steak



die Gemüsesuppe



der Salat



die Pizza



das Brot



der Kuchen



das Kotellet

b. Die Getränke




die Milch



die Limonade



die Cola



das Mineralwasser



die Säfte



der Kaffee



der Wein



der Schnaps



das Bier



der Tee



das Eis


2. Was ißt? Was trinkt?

Übung 2 Erzählt! Ceritakanlah!

a. Joachen

Am Morgen

:



Am Mittag

:



Am Nachmittag

:



Am Abend

:



z.B : Am Morgen ißt Joachen **ein Brot** mit Marmelade. Er trinkt **ein Glas** Milch.

Am Mittag ißt er **eine Pizza** und trinkt **ein Glas** Cola.

Am Nachmittag ißt er **Pommesfrites** mit Ketchup und **ein Eis**.

Am Abend ißt er **einen Hamburger** und trinkt **eine Dose** Sprite

der	die	das	die (pl)
einen Hamburger	eine Pizza	ein Brot ein Eis	Pommesfrites

die Flasche	eine Flasche Milch zwei Flaschen Cola
das Glas	ein Glas Orangensaft zwei Gläser Bier
die Dose	eine Dose Cola zwei Dosen Sprite
die Tasse	eine Tasse Kaffee zwei Tassen Tee

b. Lisa

Morgens :



der Orangensaft



das Brötchen

Mittags :



der Salat



die Limonade

Nachmittags :



der Tee

Abends :



die Zwiebelsuppe



der Wein

.....

.....

.....

.....

c. Roland :

Morgens :



der Rindersteak + Bohnen + Kartoffeln



der Kaffee

Mittags :



das Kottelet + Kartoffeln



das Bier

Nachmittags :



der Kuchen



der Kaffee

Abends :



das Brathänchen



der Reis



der Wein

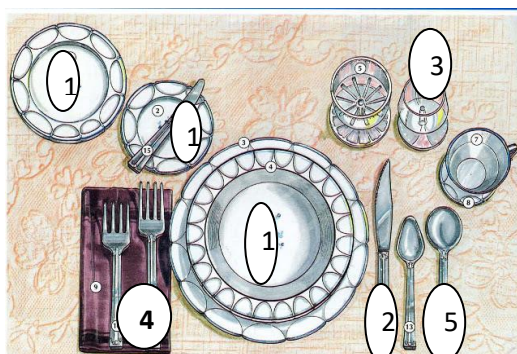
.....

.....

.....

.....

Übung 3 Wie heißt das Gerat auf deutsch?



1. der Teller
2. das Messer
3.
4. die Gabel
5. der Löffel

Übung 4 Seht mal die Essen und die Getränke in der Übung 1 und schreibt in die Tabelle! Lihatlah kembali makanan dan minuman pada latihan 1.

Tuliskanlah nama-nama makanan dan minuman tersebut ke dalam tabel!

- a. **Schreibt Unbestimmte Artikel die Essen und die Getränke!** (Tuliskanlah Unbestimmte Artikel masing-masing makanan dan minuman!)

der	die	das	die (pl)

- b. **Flasche? Dose? Tasse? Oder Glas? Schreibt!** Tuliskanlah nama-nama minuman ke dalam kelompok wadah minuman yang tepat!

die Flasche	
das Glas	
die Dose	

.....

.....

b. Alex :



.....

.....

c. Jonathan :



.....

.....

d. Peter :



.....

.....

3. Im Restaurant

1  **3**   **17**  **19** 

Suppen

1. Wontan Suppe	3,50
2. Tofu Suppe	2,00
3. "Pho" Aulac: Reisnudeln, Vegan Rindfleisch, Zwiebeln, Margarine	5,49
4. "Bun Rieu" aus Aulac: Fadennudeln, Tomaten, Essig, Tofu, Vegan Fleisch	5,49
5. Loving Hut Suppe: Vegan Krabben, Bambus, Pfeffer	2,50
6. Peking Suppe	2,00

Vorspeisen & Salate

10. Spring Salad: gemischter Salat	3,50
11. Autumn Salad: gemischter Salat mit Vegan Schinken	4,00
12. Heavenly Salad: gemischter Salat mit Vegan Rindfleisch und Erdnüssen	4,49
13. Guru Salad: gemischter Salat mit Vegan Fleisch und Sesam	4,99
14. Happy Golden Nugget (5 Stück): Vegan Hühnerfleisch und knusprige Puder	3,79
15. Kleine vegetarische Frühlingsrollen (8 Stück)	2,00
16. Hanoi Träume (3 Stück): Frühlingsrollen mit Vegan Fleisch, Zwiebeln, Glasnudeln, Juddesohr, Gemüse	2,99
17. Saigon Träume (3 St.): Reisplatte, Gemüse, Schinken	2,59
18. Gebratene Wontan (8 Stück)	3,50
19. Jolly Ball (12 St.): Vegan Chicken mit paniertem Pulver	4,00
20. Gift of Ocean (7 Stück): gebratene Vegan Shrimps mit knusprigem Puder	3,20

Snack Point

22. Happy Vegan Hotdog: Vegan Wurst und Ketchup / Senf	3,00
23. Loving Hut Hamburger	3,59
24. Vegan Panini: gebackenes Baguette, Vegan Schinken mit Salat und Mayonnaise	3,99
25. Vegan Baguette	3,29
26. Portion Pommes	1,50

Nudeln oder gebratener Reis

31. Chow-Mein: gebratene Nudeln mit versch. Gemüse: Porree, Zwiebeln, Karotten, Sojasprösschen	3,00
32. Heilige Nudeln: gebratene Nudeln mit versch. Gemüse und Vegan Rindfleisch	4,80
33. Bami-Goreng: gebratene Nudeln mit Tofu, Gemüse und Curry	4,20
34. Himmel Nudeln: gebratene Nudeln mit versch. Gemüse und Peking Spezial Vegan Ente	5,80
35. Guru Nudeln: gebratene Nudeln mit versch. Gemüse und Vegan Hähnchen	5,80
36. Happy Life: gebratener Reis mit Gemüse und Sojasauc	3,50

Chop Suey

41. Frühlingsgarten Chop Suey: Chop Suey mit versch. Gemüse: Broccoli, Blumenkohl, Chinakohl, Porree, Sojasprösschen, Paprika, Zwiebeln, Karotten, Zucchini, Champignons	4,00
42. Smile Tofu Chop Suey: Chop Suey mit versch. Gemüse und Tofu	4,50
43. Heiliges Chop Suey: Chop Suey mit versch. Gemüse und Vegan Rindfleisch	5,39
44. Peace Ocean Chop Suey: Chop Suey mit versch. Gemüse und Vegan Shrimps	5,50
45. Gift of Ocean Chop Suey: Chop Suey mit versch. Gemüse und Vegan Tintenfisch	6,59
46. Guru Chop Suey: Chop Suey mit versch. Gemüse und Vegan Hähnchen	5,99
47. Himmel Chop Suey: Chop Suey mit versch. Gemüse und Peking Vegan Ente	5,99
48. Royal Chop Suey: Chop Suey mit versch. Gemüse und Vegan Fisch	6,99

23  **35**   **45**  **47** 

Lest den Dialog! Bacalah diaog berikut!

◆ Fraulein! Wir möchten bestellen.

☐ Ja. Moment, bitte. Guten Tag. Was bekommen Sie?

◆ Ich nehme **eine** Rindfleischsuppe und **eine** Bratwurst mit Brot.

☐ Und was möchten Sie trinken?

◆ **Ein** Glas Limonade, bitte.

☐ Und Sie? Was bekommen Sie?

❖ Ich esse gern **einen** Bratfisch, bitte. Aber **keinen** Kartoffelsalat. Ich möchte lieber Pommesfrites. Geht das?

📖 Ja, natürlich. Und was möchten Sie trinken?

❖ **Ein** Bier, bitte.

Nachdem 30 Minuten

💎 Wir möchten bitte bezahlen.

📖 Zusammen oder getrennt?

💎 Getrennt, bitte.

📖 Und was bezahlen Sie?

💎 **Die** Rindfleischsuppe und **die** Bratwurst mit Brot und **die** Limonade.

📖 Das macht € 16,50

💎 17, bitte.

📖 Vielen Dank.

❖ Und ich bezahle **den** Bratfisch mit Pommesfrites und **das** Bier.

📖 Das macht

❖, stimmt so.

📖 Danke schön.

Akkusativ

Unbestimmte Artikel		Negation
der	einen	keinen
die	eine	keine
das	ein	kein
die (pl)	-	keine

Übung 7 Ergänzt! Lengkapi!

 Was bekommen Sie?

◆ Ich möchte Pizza mit Wurst und Käse, und Apfelkuchen.

❖ Ich nehme Pommesfrites und Mangosaft.

• Ich möchte Hamburger und Cola.

➤ Ich nehme Fischfilet mit Kartoffeln und Weißwein.

• Und ich nehme Bananakuchen und Kaffee.

Übung 8 Was ißt / trinkt Joachen / Lisa / Ronald gern? Und was mögen sie

nicht? Schreibt! Apakah makanan dan minuman yang disukai oleh

Joachen, Lisa dan Ronald? Dan makanan dan minuman apakah yang tidak mereka sukai?

	ißt / trinkt gern		mag keinen / keine / kein	
Joachen	Pizza	Hamburger	Wein	Bier

	Cola Eis Milch Käsebrot Pommesfrites	Schnaps
Lisa	Salat Obst Wein Brötchen Ei Orangensaft Tee	Eis Pommesfrites Wasser Kotellet
Roland	Kaffee Bier Händchen Fleisch Bratkartofeln Rindersteak	Salat Wasse Apfelsaft Pizza Hamburger

a. Joachen : Er ißt gern

 .und er trinkt gern

 Aber er mag keinen

.....

.

b. Lisa :

.....

.....

.....

.....

c. Ronald :

.....

.....

.....

.....

Übung 9 Ihr seid in einem Restaurant. Bestellt ihr die Essen und die Getränke.
Macht ihr die Situation im Drama in einer Gruppe und spielt das Drama vor der Klasse! Kamu sedang berada di sebuah restoran dan memesan makan dan minum. Praktekanlah situasi tersebut dalam sebuah drama secara berkelompok. Kemudian mainkanlah drama tersebut di depan kelas!

4. Auf dem Markt

 <p>Bio- Strauchtomaten 1 kg</p> <p>2,99</p>	 <p>1,39</p> <p>Königshofer Bio-Kammsteaks 100 Gramm</p>
 <p>1,19</p> <p>Bio-Radieschen oder Bio-Lauchzwiebeln 2 Deutschland 1p Bd</p>	 <p>1,49 1 kg = 3,97</p> <p>dennree Bio-Cornflakes 375 gr</p>
 <p>2.49 €</p> <p>Rotbratwürstchen</p>	 <p>4.99 €</p> <p>Olivenöl</p>
 <p>1.19 €</p> <p>Fladenbrot</p>	 <p>0.75 €</p> <p>Süßkartoffeln</p>

Lest den Dialog! Bacalah dialog berikut!

Verkäufer : Was kann ich für Sie tun?

Mila : Ich möchte **ein Kilo** Tomaten, **ein Kilo** Steak, und **eine Packung** Cornflakes.

Verkäufer : **Ein Kilo** Tomaten kostet 2.99 €. **Ein Kilo** Steak kostet 10.39 € und **eine Packung** Cornflakes kostet 1.49 €. Also, alles sind 14.87 €.

Mila : Und wie viel kostet **eine Flasche** Olivenöl?

Verkäufer : 4.99 €.

Mila : Gut, dann **eine Flasche** Olivenö, bitte.

Verkäufer : Alles kostet 19.86 €

Mila : 19.86. Danke schön.

Verkäufer : Bitte schön.

e Flasche, -n
s Gramm, -s
e Kiste, -n
s Liter, -s
e Packung, -en
s Pfund, -s

Übung 10 Schreibt einen Einkaufszettel!

Ihr möchtet einen Party machen. Für den Party möchtet ihr Rendang, Ayam Goreng Balado, Gemüse und Fruchteneis kochen. Was braucht ihr für die Kochen? Und wie viel kosten die Sachen? Für hilfe, gibt es den Namen die Gewürze. Kamu akan mengadakan sebuah pesta,. Dan untuk pesta tersebut, kamu ingin memasak Rendang, Ayam goreng balado, sayuran dan es buah. Apa sajakah yang kamu butuhkan untuk masing-masing masakan? Dan berapakah harga bahan-bahan masakan tersebut? Buatlah sebuah catatan belanja! Sebagai bantuan , berikut terdapat beberapa nama bumbu masakan.



1. Die Kleidungsstücke

Übung 9 Wie heißen die Kleidungsstücke? Schreibt das Wort unten unter das **bild**! Apakah nama jenis pakaian berikut ini? Tulis nama yang tepat dibawah gambar!



.....



.....



.....



.....



.....



.....



.....



.....



.....



.....



.....



.....



e Bluse, -n

1.



5.



2.



6.



3.



7.



4.



8.



2. Bestimmte Artikel Dativ

Übung 3 Sprech nach! Ulangilah1

Die Jacke gehört **dem** Vater

Das Kleid gefällt **der** Mutter

Die Schule gehört **dem** Kind

Die Jeans gefallen **den** Brüdern

Übung 4 Ergänzt ! Lengkapilah!

Nominativ	Dativ
der Vater	
die Mutter	
das Kind	
die Brüdern	

Übung 5 Macht mindestens 7 Sätzen! Buatlah minimal 7 kalimat!

Die Kinder

Franz

Evita

Die Schwester

Der Sohn

Andin und Mary

gefallen

gefällt

gehören

gehört

dem

der

den

Jogging_Schuhe

Rock

Brille

Hemd

Hut

Kleidung

Pullover

Krawatte

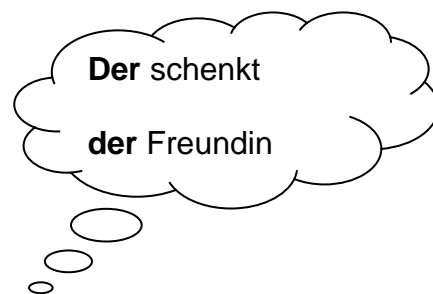
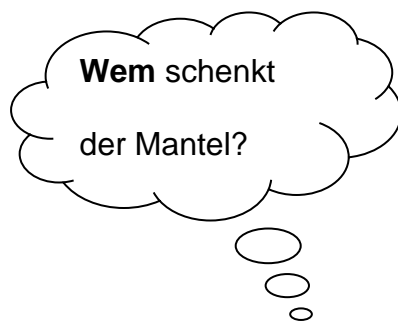
n

1.

2.

3.
4.
5.
6.
7.
8.
9.
10.

Übung 6 Was schenkt wem? Macht Mini – Dialoge!



e Brille
e Jeans
s Kleid
r Hut
r Schal
r Mantel
s T - Shirt

r Vater
e Mutter
r Bruder
e Schwester
r Sohn
e Tochter
s Kind

1.
.....
2.
.....
3.
.....
4.
.....
5.
.....
6.
.....
7.
.....

3. Personalpronomen Dativ

Übung 7 Lest den Dialog! Bacalah dialog berikut!

Alex hat zwei Schals finden. Er weißt nicht, wem gehören die Schals?

Alex : Anita, gehören **dir** die Schals?

Anita : Nein, die gehören **mir** nicht. Frag doch Frau Isabel! Vielleicht gehören **ihr** die Schals.

Alex : Entschuldigung, Frau Isabel. Gehören **ihnen** die Schals?

Frau Isabel : Nein, die gehören **mir** nicht. Aber frag doch Luisa. Vielleicht gehören ihr die Schals.

Alex : Ok. Danke schön.

Luisa gehören **dir** die Schals?

Luisa : Nein, die gehören **mir** nicht. Frag doch Peter. Er hat die gleiche Schals. Vielleicht gehören **ihm** die Schals.

Alex : Gehören dir die Schals, Peter?

Peter : Ich habe die gleiche Schals. Aber das ist nicht meine Schals.

Frag doch Mia und Tania. Vielleicht gehören **ihnen** die Schals.

Alex : Mia, Tania, gehören **euch** die Schals?

Mia : Ja. Die gehören **uns**. Danke schön.

Alex : Bitte schön.

Übung 8 Lest mal den Dialog und schreibt die Fettgedruckte Personalpronomen

in die Tabelle! Bacalah teks sekali lagi dan tuliskanlah Personalpronomen

berikut ke dalam tabel!

ich	
du	
Sie	
er	
es	ihm
sie	
ihr	
wir	
Sie	
sie	
Nominativ	Dativ

Übung 9 Ergänzt! Lengkapi!

Mini - Dialog 1 :

◆ Wie finden deine Eltern das neue Auto?

- Es gefällt sehr.

Mini – Dialog 2 :

➤ Ulrich, Mark, gefällt der Schulparty?

- Ja. Der Party gefällt

Mini – Dialog 3 :

◆ Wem schenkt Andi das neue Motorrad?

➤ Sein Vater schenkt das Motorrad.

Mini – Dialog 4 :

◆ Wem gehören die Taschen?

• Sie gehören (die Schülerinnen)

Mini - Dialog 5 :

• Was sagt Frau Schiller ?

➤ Sie sagt: “ hör gut zu!”

Mini – Dialog 6 :

◆ Gefällst du dein neue Lehrer?

➤ Ja. Ich gefalle sehr.

Mini – Dialog 7 :

📖 Hast du Rima gratulieren?

➤ Nein. Ich gratuliere noch nicht.

4. Komparativ

I. Dialog

- ◆ Sieh mal, Riana! Das Kleid ist **schön**. Ich mag es.
- Ja. Aber sieh doch das Kleid da. Ich finde es **schöner als** das Rote Kleid
- ◆ Na ja. Aber ich finde das weiße Kleid ist **am schönsten**. Es gefällt mir sehr.
- Ja. Es gefällt mir auch.

II. Dialog

- ◆ Die Sportschuhe kostet 10 €. Sie ist **teuer**.
- Die braune Sportschuhe finde ich **teurer als** die schwarze Sportschuhe. Sie kostet 13 €
- ◆ Ja. Du hast recht. Aber moment mal. Die graue Sportschuhe kostet 20 €. Das heißt , sie ist die **am teuersten**.

III. Dialog

- Ich mag Nasi goreng. Es schmeckt **gut**.
- ◆ Ja. Aber Pizza schmeckt **besser als** Nasi goreng und das ist mein Lieblingsessen.
- Also, mein Lieblingsessen ist Hamburger. Für mich, er ist die **am besten**

Übung 10 Schau die Dialoge noch einmal an! Schreibt die Komparation in die

Tabelle! Lihatlah lagi dialog pada Übung Tuliskanlah Komparativ ke dalam tabel!

Adjektiv	Komparativ	Superlativ
schön	schöner als	am schönsten
.....
.....

Übung 11 Wie sind die Komparation? Schreibt! Bagaimanakah bentuk

Kompatarifnya? Tulislah!

Adjektiv	Komparativ	Superlativ
schnell		
teuer		
billig		
wenig		
frisch		
leicht		
schwer		
klein		
dick		
dünn		

intelligent		
schön		
groß		
viel		
gut		
gern		
lang		
hoch		

Übung 12 Vergleicht die Preise in den verschiedene Geschäften!

Bandingkanlah harga buah-buahan berikut!

	Matahari	Ramayana	Im Mark
Birne (1 kg)	Rp 23.000,-	Rp 21.000,-	Rp 20.000,-
Apfel (1 kg)	Rp 18.000,-	Rp 20.000,-	Rp 17.000,-
Banane (500 g)	Rp 15.000,-	Rp 14.000,-	Rp 10.000,-
Trauben (500 gr)	Rp 26.000,-	Rp 27.000,-	Rp. 25.000,-

zum Beispiel : Im Mark ist Apfel am billigsten.

Im Ramayana ist Apfel billiger als im Matahari. Und Im Matahari ist Apfel am teuersten.

1.
.....
.....
2.
.....
.....
3.
.....
.....
4.
.....
.....

Übung 13 Vergleicht! Was ißt / trinkt sie / er gern / lieber / am liebsten?

Bandingkanlah! Apakah makanan atau minuman yang disukai / lebih disukai / paling disukai?

	Essen	Trinken
Anton	1. Nasi goreng 2. Bakso 3. Sate	1. Tee 2. Kaffee 3. Cola
Franz	1. Pizza 2. Hamburger 3. Steak	1. Sprite 2. Milch 3. Tee

Tommy	1. Fisch 2. Rindersteak 3. Zwiebelsuppe	1. Rotwein 2. Bier 3. Schnaps
Michael	1. Käsebrot 2. Pizza 3. Pommesfrites	1. Kaffee 2. Tee 3. Sprite

zum Beispiel : Anton ißt gern Sate. Aber er ißt Bakso lieber als Sate. Und er ißt Nasi goreng am liebsten.

1.
.....
2.
.....
3.
.....
4.
.....

Übung 14 Schreibt Komparativ – Sätze! Buatlah kalimat berupa perbandingan dengan menggunakan Adjektiv berikut!

1. schnell
.....
.....

2. wenig

.....

.....

3. leicht

.....

.....

4. gut

.....

.....

5. hoch

.....

.....

6. schön

.....

.....

7. viel

.....

.....


5. Die Farben



Rot



Gelb




Grün



Blau



Braun



Schwarz



Grau



Weiß



Rosa



Lila

Übung 15 Lest den Dialog! Bacalah dialog berikut!

- Gehst du diesem Abend zu Inges Party?
 - Ja.
- Was trägst du dann?
 - Ich trage **ein blaues Kleid mit schwarzen Schuhen**. Und du? Was trägst du?
- Ich trage **eine gelbe Bluse mit einem schwarzen Rock**.

In dem Party.....

- Sieh mal da! Petra ist sehr schön. Sie trägt **einen schwarzen Rock mit einer roten Bluse**.
- Ja. Und Peter trägt **blaue Jeans mit einem weißen Hemd**.

Übung 16 Lest den Dialog noch einmal und ergänzt die Unbestimmte Artikel in

die Tabelle! Bacalah dialog sekali lagi dan pindahkanlah Unbestimmte

Artikel kedalam tabel berikut!

	Akkusativ	Dativ
maskulin		
neutral		
feminin		
plural		

Übung 17 Ergänzt! Lengkapi!

- a. Er trägt weiß..... Hemd mit blau..... Krawatte
- b. Er trägt braun..... Jacke mit braun..... Handschuhe
- c. Sie trägt schwarz Schuhe mit weiß.... Strümpfe
- d. Sie trägt rosa..... Kleid mit weiß..... Mantel
- e. Sie trägt grün..... Bluse mit hellgrün..... Schal
- f. Er trägt braun..... Pullover mit hellbraun..... Hemd
- g. Sie trägt hellbraun..... Bluse mit dunkelbraun..... Rock
- h. Er trägt blau..... Jeans mit weiß..... T-Shirt
- i. Er trägt weiß..... Hut mit schwarz..... Krawatte

Übung 18 Erzählt! Ceritakanlah!

a. Was tragt ihr am meisten? Was tragt ihr am liebsten?

Apakah yang paling sering kamu pakai? Pakaian yang bagaimanakah yang merupakan pakaian favoritmu? Ceritakanlah!

<p>.....</p> <p>.....</p> <p>.....</p> <p>.....</p> <p>.....</p>
--

b. Was ist euer Schuluniform für Montag, Mittwoch und Freitag? Apakah pakaian seragam yang kamu pakai di hari senin, rabu dan sabtu? Ceritakanlah!

<p>.....</p> <p>.....</p> <p>.....</p> <p>.....</p> <p>.....</p> <p>.....</p> <p>.....</p>
--

Übung 19 Macht eine Gruppenarbeit. Eine hat 4 Personen. Dann macht ein Kleidungsdesign! Präsentiert euer Design vor der Klasse! Die Fragen helfen euch die Präsentation zu machen. Buatlah kelompok yang terdiri dari empat orang. Kemudian buatlah sebuah desain pakaian! Presentasikanlah desainmu di depan kelas! Pertanyaan berikut akan membantumu dalam presentasi.

1. Was für eine Kleidung ist das?
2. Was ist die Farbe?
3. Wann benutzen Sie die Kleidung?
4. Wieviel kostet ist das?
5. Usw...

Übung 20 Lest den Dialog! Bacalah dialog berikut!

Inge möchte zu dem Party gehen. Aber sie weißt nicht, was soll sie anziehen. Dann fragt sie Petra.

Inge : Sag mal, Petra. Was soll ich anziehen?

Petra : Hm.... **den schwarzen Mantel mit dem weißen Schal** finde ich gut. **Die weiße Bluse mit der schwarzen Hose** finde ich auch gut.

Ach ja, **das blaue Bluse mit den dunklen Jeans** ist gut.

Inge : Nein, das finde ich nicht gut.

Petra : **Die schwarze Jacke mit dem Roten Kleid** finde ich elegant.

Inge : Ja. Danke schön.

Übung 21 Lest den Dialog noch einmal und ergänzt die bestimmte Artikel in

die Tabelle! Bacalah dialog sekali lagi dan pindahkanlah bestimmte

Artikel kedalam tabel berikut!

	Akkusativ	Dativ
maskulin		
neutral		
feminin		
plural		

Übung 22 Ergänzt! Lengkapilah!

- Den schwarz..... Pullover mit weiß.... Hemd
- Das blau.... Kleid mit braun..... Mantel
- Das Grün..... T-Shirt mit schwarz..... Pullover
- Die schwarz..... Schuhe mit rot..... Strümpfen
- Die gelb..... Bluse mit grau.... Rock.

LEKTION 5 DIE WOHNUNG



e Küche,-n



s Wohnzimmer,-



s Eßzimmer,-




s Schlafzimmer,-



s Bad,„er



e Garage,-n



r Flur,-e



r Hof,„e



s Arbeitszimmer,-



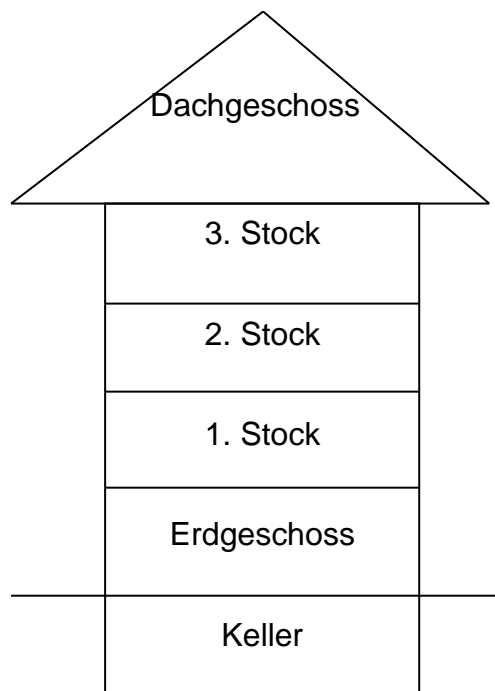
r Garten,-

1. JULIANS WOHNUNG

Julian wohnt bei seiner Eltern. Sie wohnen in einem Apartment und es liegt im 3. Stock. Das Apartment hat ein Wohnzimmer, eine Küche, zwei Bäder, drei Schlafzimmer, und ein Balkon. Es hat auch ein Flur.

“Wir haben große Wohnzimmer mit Balkon. Wir essen auch dort,” sagt Julian. Neben dem Wohnzimmer gibt es einen Flur. Am Rechts ist Julians Schlafzimmer und am Flur links ist die Elterns Schlafzimmer. Im Elterns Schlafzimmer gibt es ein Bad. Neben dem Elterns Schlafzimmer liegt Julias Schlafzimmer. Julia ist Julians Schwester.

Die Küche liegt vor dem Julias Schlafzimmer. Und zwischen der Küche und dem Julians Schlafzimmer liegt ein Bad. Julian sagt, “Leben im Apartment ist langweilig. Wir kennen nicht einander.”



Übung 1 Antwortet die Fragen! Jawablah pertanyaan berikut!

1. Wo wohnt Julian?

- a. In seiner Eltern
- b. In einem Apartment
- c. In einer Wohnung

2. Wo liegt Julians Apartment?

- a. ersten Stock
- b. zweiten Stock
- c. dritten Stock

3. Wieviel Zimmer hat Julians Apartment?

- a. vier Zimmer
- b. fünf Zimmer
- c. sieben Zimmer

4. Wo liegt Julians Schlafzimmer?

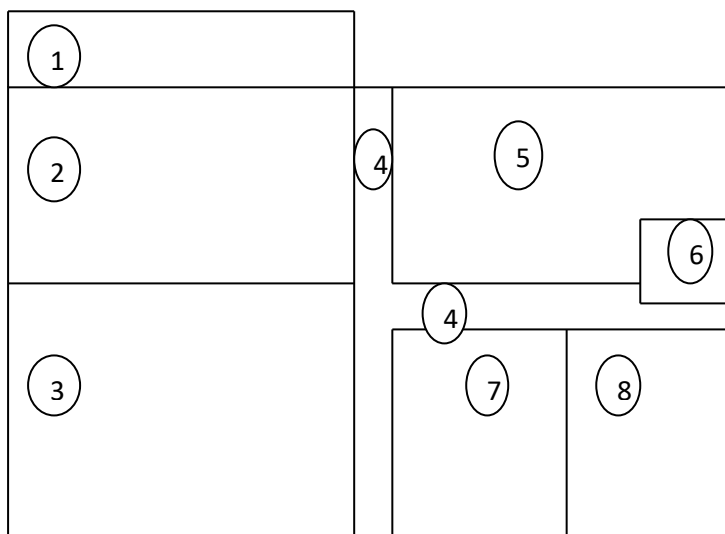
- a. Neben dem Elterns Schlafzimmer
- b. Neben der Küche
- c. Neben dem Flur rechts

5. Welchem Zimmer hat einen Balkon?

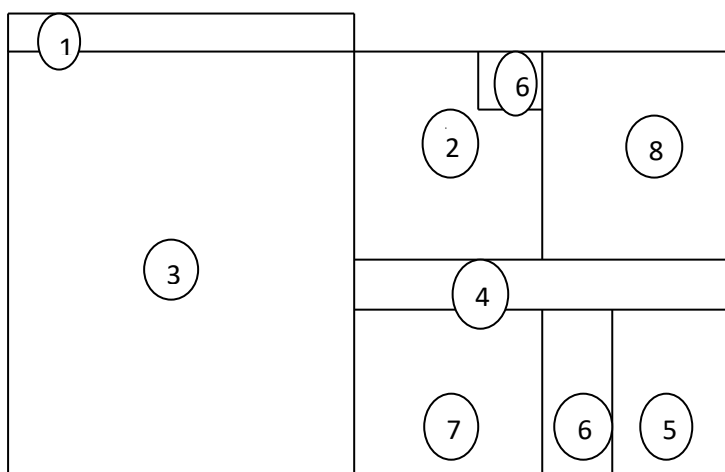
- a. das Schlafzimmer
- b. das Wohnzimmer
- c. der Flur

6. Welchem Bild ist Julians Apartment?

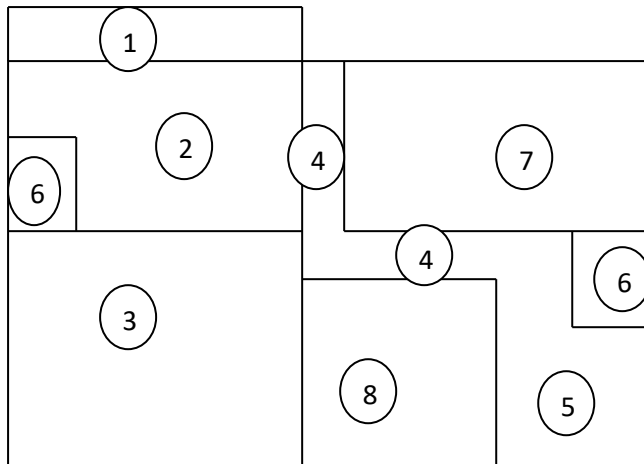
a.



b.



c.



Keterangan gambar :

1. Der Balkon
2. Das Elterns Schlafzimmer
3. Das Wohnzimmer
4. Der Flur
5. Die Küche
6. Das Bad
7. Das Julians Schlafzimmer
8. Das Julias Schlafzimmer

2. Präposition mit Dativ

Sprecht nach! Ulangilah

Sie wohnen **in** einem Apartment.

Neben dem Wohnzimmer gibt es einen Flur

Am Rechts ist Julians Schlafzimmer

Die Küche liegt **vor** dem Julias Schlafzimmer.

Und **zwischen** der Küche und dem Julians Schlafzimmer liegt ein Bad


Übung 2 Schreibt die Präpositionen in die Tabelle! Tuliskanlah Präpositionen

kedalam tabel berikut!

	auf über unter hinter	
Wo?	Präposition	+ Dativ

Übung 3 Wo liegt / ist der Ball jetzt? Dimanakan bola diletakkan?

1. 


2. 



3.



4.



5.

Übung 4 Wer wohnt wo? Siapakah yang tinggal di....?

Heinz	Meissner	Baum	Gerber	Köhler
Maier	Schulz	Fischer	Schuhmacher	Schiller
Witt	Brandauer	Wolf	kaiser	Kohl
Hundertwasser	Wiechert	Matter	Heinemann	Höpke

1. Wer wohnt neben Familie Höpke?
2. Wer wohnt unter Familie Gerber?
3. Wer wohnt zwischen Familie Köhler und Familie Höpke, aber nicht neben Familie Schumacher?
4. Wer wohnt neben Familie Brandauer, aber nicht unter Familie Fischer?
.....
5. Wer wohnt neben Familie Gerber, aber nicht über Familie Fischer?
.....
6. Wer wohnt zwischen Familie Heinz und Familie Hundertwasser, aber nicht neben Familie Brandauer?
7. Wer wohnt zwischen Familie Wiechert und Familie Höpke, aber nicht unter Familie Kaiser?
8. Wer wohnt neben Familie Kohl und unter Familie Schuhmacher?
9. Wer wohnt über Familie Schulz, und zwischen Familie Heinz und familie Baum?
.....
10. Wer wohnt zwischen Familie Maier und Familie Schiller, aber nicht unter Familie Meissner und nicht über Familie Kaiser?
11. Wer wohnt zwischen Familie Baum und Familie Matter, aber nicht neben Familie Schumacher?

Übung 5 Erzählt! Ceritakanlah letak ruangan-ruangan berikut!

a.



1. e Garage
2. r Hof
3. e Terrasse
4. s Wohnung
5. s Eßzimmer
6. s Schlafzimmer
7. s Bad
8. e Küche

.....

.....

.....

.....

.....

.....

.....

.....

.....

.....

.....

.....

b.



.....

.....

.....

.....

.....

.....

.....

.....

.....

.....

.....

.....

.....

.....

.....

Übung 6 **Zeichnet eure eigene Wohnungsgundriss und erzählt !** Gambarlah
denah rumahmu dan ceritakanlah letak ruangan – ruangnya!

A large rectangular box with horizontal dotted lines, intended for drawing a floor plan and writing a description. The box is empty and contains 15 horizontal dotted lines.

3. Präposition mit Akkusativ

Übung 6 Lest die Sätze! Bacalah kalimat – kalimat berikut!

▪ Wo ist die Vase? - Auf dem Tisch	Wohin ist die Vase? - Auf den Tisch
▪ Wo ist das Buch? – In der Tasche	Wohin ist die Tasche? – In die Tasche
▪ Wo ist das Auto? – Auf der Straße	Wohin ist das Auto? – Auf die Straße
▪ Wo ist das Fernsehapparat?	Wohin ist das Fernsehapparat?
- In dem Wohnzimmer	- In das Wohnzimmer
Wo? → Präposition + Dativ	Wohin? → Präposition +

Übung 7 Ergänzt! Lengkapi!

Diesem Tag ist Sonntag. Es ist die Zeit für mich, um mein Schlafzimmer saubermachen. Jetzt liegt mein Bett neben Tisch. Mein Tisch liegt an Fenster. Der Schrank ist jetzt vor Bett. Gewöhnlich lege ich meine Tasche auf Tisch. Es gibt auch Fotos an Wand.

Meine Planung sind : ich will mein Bett unter Fenster legen. Der Tisch lege ich vor Bett und ich will der Schrank neben Bett legen. Meine Tasche will nicht mehr auf Tisch legen, sondern lege ich sie in Schrank. Und zum Schluß lege ich meine Fotos auf Tisch.

ÜBUNGEN

I. Prüfung

I. Was fehlt? Ergänzen Sie mit Personalpronomen Dativ oder Verben mit Dativ! (Isilah titik-titik dengan personalpronomen Dativ atau Verben Dativ!)

- Peter : Petra, Ulla, wie findet ihr Mila und Anita?
Petra : Also, sie sind gut. Sie gefallen
- Santi : Schau mal, Bern und Thomas dekorieren die Schule für Schulparty.
Rita : Komm, wir
- Tiara : Sinta, wem gehört der Recorder?
Sinta : Oh, der mir
- Phillip : Hör mal. Franz singt das Lied von D'Masiv
Dieter : Komm mit, wir

II. Was fehlt? Ergänzen Sie mit Possessivpronomen Dativ! (Isilah titik-titik dengan personalpronomen Dativ atau Verben Dativ!)

- Mita : Was machst du am Sonntag, Frida?
Frida : Ich helfe Eltern für die Party
- Sania : Wem gehört die Tasche Fanya? Ist das deine Tasche?
Fanya : Nein, das ist nicht meine Tasche. Sie gehört Schwester.

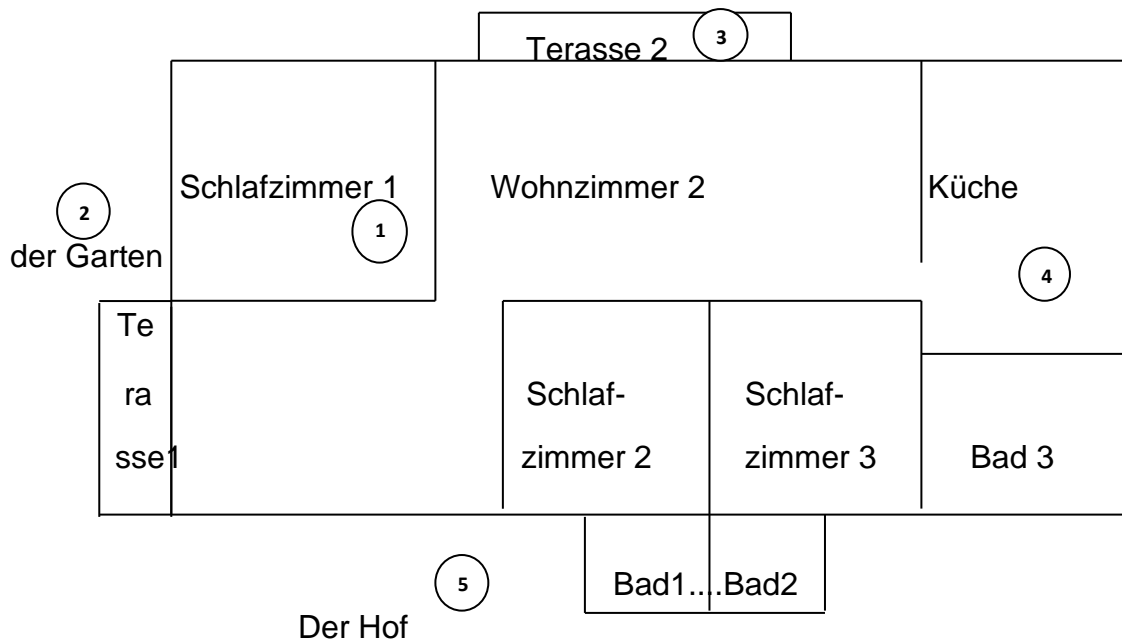
Ferdie : Tika, siehst du Fandi?

Tika : Ja, er hilft Vater das Auto saubermachen

Ferdie : Und siehst du auch Vianka?

Tika : Ja, stimmt. Sie ist in dem Haus. Sie hilft Mutter das Frühstück vorbereiten
- Sonny : Tia, Maya, was macht ihr?
Tia : Wir hören Eltern zu.

III. Erklären Sie die Position des Zimmer! Benutzen Sie die Präpositiven!
(Terangkanlah posisi masing-masing kamar! Gunakanlah Präpositiven! Minimal 10 kalimat!)



.....

.....

.....

.....

.....

.....

IV. Sehen Sie das Bild des Haus noch einmal und antworten Sie die Fragen!

Wo / wohin ist a? (Perhatikan kembali gambar di atas dan jawablah pertanyaan berikut! Dimana/ kemanakah a?)

- Wo ist a?
- Dann, wohin sitzt a?
- Und jetzt wo steht a?
- Dannach wo ist a?
- Zum Schluß wohin steht a?

II. Semester Prüfung

Der Text ist für die Aufgaben Nummer 1 – 7

Morgens ißt Thomas Muller¹
Brötchen mit Butter und Marmelade. Er
trinkt² Glas Milch. Mittags ißt er
.....³ Hamburger und trinkt
.....⁴ Dose Cola. Nachmittags ißt
Thomas Pommesfrites mit Ketchup und
.....⁵ Eis. Abends ißt er⁶
Pizza und trinkt⁷ Flasche Cola.

- | | |
|-------------|----------|
| 1. a. einer | d. eine |
| b. einen | e. ein |
| c. einem | |
| 2. a. ein | d. einen |
| b. eine | e. einer |
| c. einem | |
| 3. a. Einem | d. einer |
| b. einen | e. ein |
| c. eine | |
| 4. a. einem | d. einer |
| b. einen | e. ein |
| c. eine | |
| 5. a. der | d. eine |
| b. die | e. ein |
| c. das | |
| 6. a. ein | d. der |
| b. eine | e. die |
| c. einen | |
| 7. a. der | d. eine |
| b. die | e. ein |
| c. das | |

8. Ich esse den Kuchen. Er mag dick,
aber schmeckt gut.

- | | |
|--------|--------|
| a. der | d. die |
| b. sie | e. es |
| c. er | |

9. Die Limonade trinke ich nicht.ist
zu warm.

- | | |
|--------|--------|
| a. Sie | d. Er |
| b. Es | e. Sie |
| c. Ihn | |

10. Philip trinkt gern Bier. Für ihn,
schmeckt gut.

- | | |
|--------|--------|
| a. sie | d. er |
| b. es | e. sie |
| c. ihm | |

11. Bananen, Äpfel, Orangen sind....

- | | |
|------------|----------|
| a. Gemüse | d. Obst |
| b. Essen | e. Milch |
| c. Fleisch | |

12. Geben Sie mir bitte
Packung Milch

- | | |
|----------|----------|
| a. eine | d. einer |
| b. einen | e. ein |
| c. einem | |

13. Ich trinke doch Alkohol

- | | |
|-----------|-----------|
| a. kein | d. keinem |
| b. keinen | e. keine |
| c. keiner | |

18. Das Buch mir

- | | |
|------------|------------|
| a. schickt | d. fragt |
| b. send | e. gefällt |
| c. gisst | |

14. Herr Morgan möchte

Gemüsesuppe, einen
Kartoffelsalat und ein Bier.

- | | |
|----------|-----------|
| a. einen | d. einem |
| b. eine | e. keinen |
| c. ein | |

19. A : Wie findet ihr die Honda ?

B : Die gefällt gut.

- | | |
|--------|--------|
| a. uns | d. ihn |
| b. dir | e. Sie |
| c. mir | |

15. Defani : Wie ist die Suppe ?

Scania : Die Suppe schmeckt
gut.

- | | |
|-----------|------------|
| a. kein | d. nichts. |
| b. keine | e. nicht |
| c. keinen | |

20. Ergänzen Sie den Dialog !

1. Zusammen ?
2. Was bezahlen Sie ?
3. Das macht 35 Euro, und Sie
bezahlen den Wein ?

4. 15 Euro bitte !

5. Nein, getrennt

6. Das Rindersteak und das
Mineralwasser

7. Ja, richtig

8. Bezahlen bitte !

- | | |
|-------------|-------------|
| a. 12345678 | d. 81526374 |
| b. 85216473 | e. 74326125 |
| c. 18324657 | |

17. Das Fahrrad gehört Bruder

- | | |
|-----------|-----------|
| a. meine | d. meiner |
| b. meinem | e. mein |
| c. meinen | |

Der Text ist für die Aufgaben Nummer
21 – 23

Familie Kuhn

Sie sind Ella und Werner Kuhn, die Eltern, Tanja, 16 Jahre und Jan, 4 Jahre, die Kinder. Familie Kuhn wohnt in Leipzig. Werner Kuhn hat eine neue Arbeit in Walldorf bei Heidelberg. Jetzt suchen sie dort eine Wohnung.

Alle haben Wünsche : Tanja möchte ein eigenes Zimmer, Jan möchte einen großen Balkon, eine Terrasse oder einen Garten. Ella Kuhn schenkt zu Hause für eine Zeitung und Werner Kuhn arbeitet auch abends am Computer. Beide wollen zusammen ein Arbeitszimmer. Und natürlich brauchen Ella und Werner ein Schlafzimmer. Das Hobby von Werner Kuhn ist Kochen, und er möchte eine praktische Einbauküche mit viel Platz. Für Ella Kuhn ist ein helles Bad sehr wichtig. Alle brauchen ein Wohnzimmer , wo sie zusammen sein und miteinander sprechen und spielen können, und natürlich für die Gäste.

Sie rechnen mit 800 € Miete – inklusive für Nebenkosten. Mehr möchten sie nicht bezahlen.

21. Der Text geht es um

- a. Ella und Werner Kuhn
- b. Das Hobby
- c. Familie Kuhn
- d. Die Wohnung
- e. Die Familie Kuhn Wünsche

22. Was möchte Ella und Werner Kuhn?

- a. Ein großer Balkon
- b. Eine Terrasse
- c. Ein Arbeitszimmer
- d. Eine Küche
- e. Ein Bad

23. Was möchte Werner Kuhn?

- a. Ein Garten
- b. Eine Terrasse
- c. Ein Arbeitszimmer
- d. Eine Küche
- e. Ein eigenes Zimmer

24. Ich heiße Pedro. Ich bleibe in Bonn und wohne bei Eltern im Haus.

- | | |
|-----------|----------|
| a. meinen | d. meine |
| b. meiner | e. mein |
| c. meinem | |

25. A : Mit wem spricht Herr Bachdim ?

B : Mit Kind.

- | | |
|----------|----------|
| a. ein | d. einer |
| b. eine | e. einen |
| c. einem | |

26. Frau Dian : „ Wo liegt dein Buch, Darman ? ,

Darman : Mein Buch liegt

- a. auf die Tasche
- b. auf die Wand
- c. auf dem Tisch
- d. auf das Klavier
- e. auf den Tische

27. A : Am erste Juli hat Pedro verhairaten.

B : Oh, Wir ²⁴ ²⁵

- a. gefällt
- b. gefallen
- c. gefalle
- d. gefälltst
- e. gefällt

28. a. du
b. ich
c. er
d. ihn
e. ihm

29. Ich den Schwestern für ihre Hilfe.

- a. danken
- b. dankst
- c. danke
- d. denken
- e. denkt

30. + : gehört die Broschüre über Pensi?

- : Die gehört dem OSIS-Sprecher.


- a. Was
- b. Wo
- c. Wer
- d. Wie
- e. Wem

31. + : Wie finden Sie unser Programm, Frau Rini?

- : Das mir sehr. Es ist toll.

- a. gratuliert
- b. gehört
- c. gefällt
- d. hilft
- e. zeigt

Das Bild ist für Nummer 32 – 34



32. Wer wohnt neben Familie Reiter, aber nicht unter Familie Hüber?

- a. Familie Meier
- b. Familie Berger
- c. Familie Hansen
- d. Familie Schmidt
- e. Familie Müller

33. Wer wohnt neben Familie Reiter, aber nicht über Familie Schulz?

- a. Familie Meier
- b. Familie Hansen
- c. Familie Berger
- d. Familie Walter
- e. Familie Schmidt

34. Wer wohnt zwischen Familie Jahn und Familie Walter, aber nicht neben Familie Reiter?

- a. Familie Müller
- b. Familie Meier
- c. Familie Berger
- d. Familie Schulz
- e. Familie Eberle

35. Wo liegt das zweite Schlafzimmer ?

- a. Vor das zweite Bad
- b. Vor das zweite Schlafzimmer
- c. Neben das zweite Bad
- d. Hinter dem erste Schlafzimmer
- e. Zwischen das erste Schlafzimmer und dem dritte Schlafzimmer

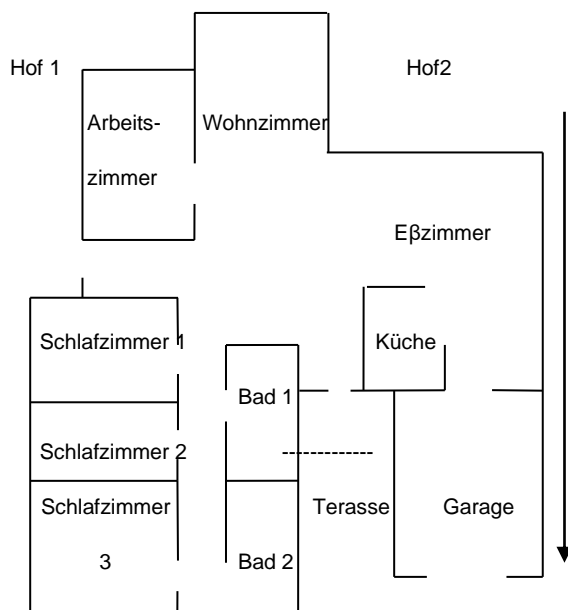
36. Wo ist die Terrasse?

- a. Neben den Bädern
- b. Neben die Garage
- c. Vor die Küche
- d. Zwischen das zweite Bad und der Garage
- e. Vor den Küchen

37. Welchem Satz ist Falsch?

- a. Das erste Bad liegt vor dem zweite Bad
- b. Das erste Schlafzimmer liegt vor dem zweite Schlafzimmer
- c. Das erste Schlafzimmer liegt neben dem zweite Bad
- d. Die Garage liegt vor der Terrasse
- e. Das Wohnzimmer liegt neben dem Arbeitszimmer

Das Bild ist für Nummer 35 – 37



38. Wie heißt das auf deutsch?



- a. Das Schlafzimmer
- b. Das Arbeitszimmer
- c. Das Wohnzimmer
- d. Das Eßzimmer
- e. Das Bad

39. Wie heißt das auf deutsch?



- | | |
|--------------------|---------------|
| a. Die Terrasse | d. Der Flur |
| b. Der Balkon | e. Die Garage |
| c. Das Treppenhaus | |

40. Wie heißt das auf deutsch?



- | | |
|--------------------|---------------|
| a. Die Terrasse | d. Der Flur |
| b. Der Balkon | e. Die Garage |
| c. Das Treppenhaus | |

41. Wie heißt das auf deutsch?



- | | |
|-----------------|--------------|
| a. Der Pullover | d. Die Jacke |
| b. Der Hemd | e. Die Bluse |
| c. Der Mantel | |

42. Wie heißt das auf deutsch?



- | | |
|-----------------|--------------|
| a. Der Rock | d. Das Kleid |
| b. Die Hose | e. Der Hut |
| c. Die Strümpfe | |

43. Wie heißt das auf deutsch?



- | | |
|--------------|----------------|
| a. Die Bluse | d. Das T-Shirt |
| b. Die Jacke | e. Der Mantel |
| c. Das Hemd | |

44. Tanja : Was trägst du gern?

Via : Ich trage am T-Shirt und die Jeans

- | | |
|-------------|-----------|
| a. liebe | d. besser |
| b. lieber | e. besten |
| c. liebsten | |

45. Mark : Wie findest du meine Jacke?

Franz : Die ist schön. Aber ich finde
die Jacke in Blau ist als
die Jacke in Rot

- | | |
|--------------|------------------|
| a. schön | d. interessant |
| b. schöner | e. interessanter |
| c. schönsten | |

In dem Kaufhaus "Mata Hati"

Paula : Sieh mal, Siska. Das gelbes
Kleid ist schön. Ich mag es.

Siska : Ja. Aber sieh doch der Preis. Es
kostet 100€. Es ist teuer.

Paula : Aber dieses rotes Kleid ist
112€. Es ist ⁴⁶..... als das
gelbes Kleid und das weißes
Kleid ist am⁴⁷ Es ist 150€.

Siska : Mensch...ich habe nicht genug
Geld, um das Kleid zu kaufen

46. a. teurer d. billiger
b. teurerer e. billigsten
c. teuersten

47. a. teurer d. billiger
b. teurerer e. billigsten
c. teuersten

Der Dialog ist für nummer 48 – 50

Paul : Dieses Hemd ist zu groß.

Peter : Dann probierst du dieses
blaues Hemd.

Paul : Hm... Es ist genau so ⁴⁸....
wie das erste Hemd.

Peter : Also, wie ist mit diesem
schwarzem Hemd?

Paul : Nein..., Es ist ⁴⁹..... als das
erste Hemd.

Peter : Das ist das letzte Hemd.
Probier mal!

Paul : Mein Got....., Ich finde, daß
dieses Hemd am ⁵⁰..... ist.

48. a. groß d. größten
b. größer e. größten
c. größer

49. a. groß d. größten
b. größer e. größten
c. größer

50. a. groß d. größten
b. größer e. größten
c. größer

DAS LIED

Ich mein

Ich mein

Du dein

Du dein

Er sein

Es sein

Und sie ihr

Und wir unser

Und ihr euer

Zum Schluss Sie Ihr

Und sie ihr

(irama Naik-naik ke puncak gunung)

Er ist *Putra*

Er ist *Agung*

Sie sind *Andre* und *Diki*

Er ist *Wanda*

Er ist *Sujat*

Wir gehen in die SMANSA

Das ist Handy

Das ist Tafel

Das sind Lampe und Kuli

Das ist Spitzer

Das ist Bleistift

Das sind Stuhl und Wörterbuch

(Irama Lagu Kosong-kosong)

Das Lied ist die Kreativität von :

Agung Fadhlurrahman Zulfi

Akbar Sujatmoko

Andre Wiguna

Aulia Shadiqirrahman

M Villar Halim Wardhana

Tri Jaka Putra

(Klasse X1, T.P 2011-2012)

DAFTAR PUSTAKA

Aufderstraße, Hartmut/ Bock, Heiko/ Gerdes, Mechthild / Müller, Jutta/ Müller, Helmut. 1998. **Themen Neu 1. Lehrwerk für Deutsch als Fremdsprache. Kursbuch 1**, Jakarta : Katalis

Bock, Heiko/ Einfeld, Karl-Heinz/ Holthaus, Hanni/ Nömke, Uthild Schütze. 1996. **Themen Neu 1. Lehrwerk für Deutsch als Fremdsprache. Arbeitsbuch 1**. Jakarta : Katalis

Aufderstraße, Hartmut/Bock, Heiko/Müller, Jutta/ Müller, Helmut. 1997. **Themen Neu 2. Lehrwerk für Deutsch als Fremdsprache. Kursbuch 2**. Jakarta : Katalis

Aufderstraße, Hartmut/ Bock, Heiko/ Müller, Jutta. 1997. **Themen Neu 2. Lehrwerk für Deutsch als Fremdsprache. Arbeitsbuch 2**. Jakarta : Katalis

Hardjono, Tini/ Marbun, Eva-Maria/ Nainggolan, Sartati. 1996. **Kontakte Deutsch 2 Bahasa Jerman untuk Sekolah Umum**. Jakarta : Katalis

Hardjono, Tini/ Marbun, Eva-Maria/ Nainggolan, Sartati. 2001. **Kontakte Deutsch 3 Bahasa Jerman untuk Sekolah Umum**. Jakarta : Katalis

Marbun, Eva-Maria/Rosana, Helmi. 2009. **Kontakte Deutsch Extra**. Jakarta : Katalis

Dreyer, Hilke/Schmitt, Richard. 1985. **Lehr- und Übungsbuch der deutschen Grammatik**. Jerman : Verlag für Deutsch

Heuken SJ, Adolf. 1993. **Deutsch – Indonesisches Wörterbuch. Kamus Jerman Indonesia**. Jakarta : PT. Gramedia Pustaka Utama