



بسم الله الرحمن الرحيم



## دليل إستعمال برنامج المدرسة الإلكترونية

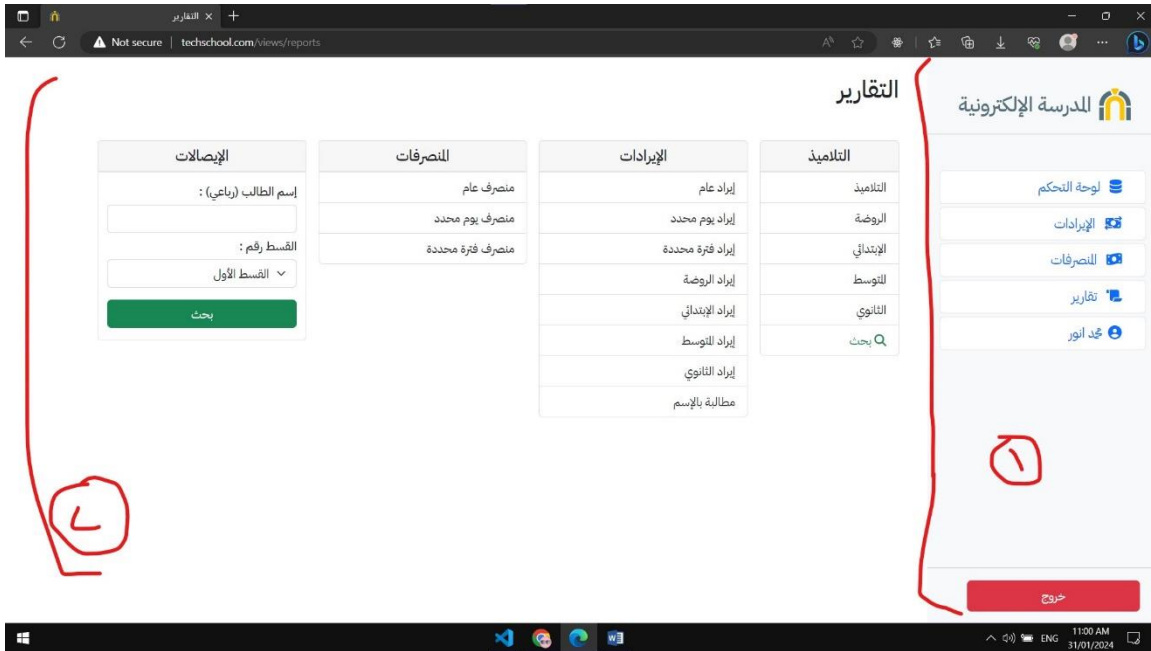
### Tech School System

#### نبذة عن البرنامج :

برنامج المدرسة الإلكترونية هو نظام برمجي عبارة عن تطبيق ويب (Web Application) إي بإمكانك الوصول الى البرنامج من اي جهاز يحتوي على متصفح إنترنت , وهذا البرنامج مبني لتسهيل الأعمال الإدارية و المحاسبية للمدارس .

#### واجهة البرنامج :

نقسم واجهة البرنامج الى قسمين الأول هو القائمة الجانبية (1) و الصفحة الأساسية (2) .



#### صفحات البرنامج :

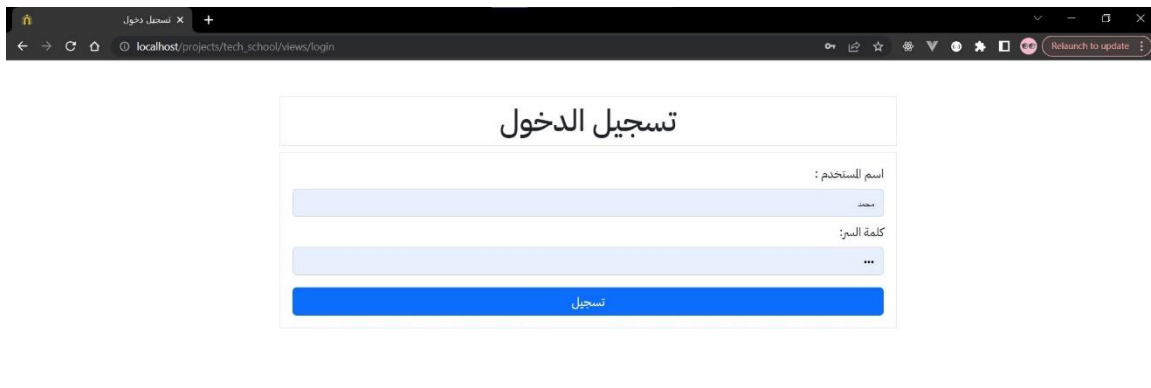
- صفحة تسجيل الدخول .
- صفحة لوحة التحكم ( للأدمن فقط ) .
- صفحة الإيرادات .
- صفحة المنصرفة .

- صفحة التقارير .

نفصلهم كما يأتي :

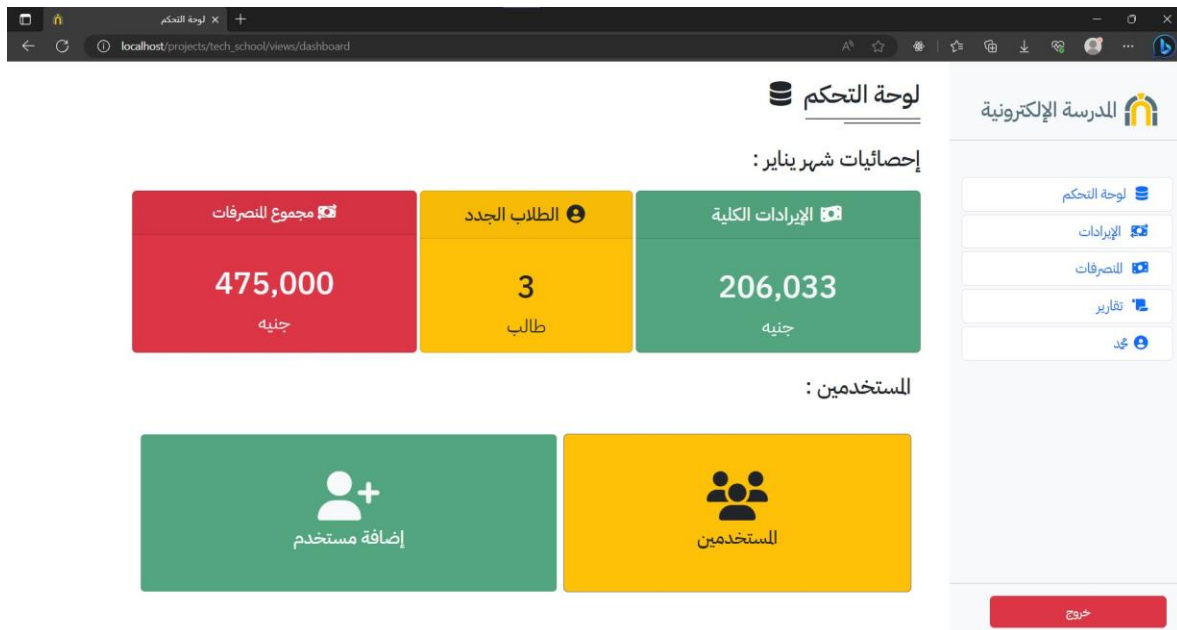
## 1. تسجيل الدخول – login page

وهي صفحة تسجيل دخول عادية تطلب منك إسم المستخدم وكلمة السر الخاصة بك . و بعدها تنقلك الي الشاشة الرئيسية , إما لوحة التحكم ( للأدمن ) او صفحة الإيرادات ( لغير الأدمن ) .



## 2. لوحة التحكم – Dashboard page

وهي صفحة تقوم بعرض إحصائيات مثل مجموع الإيرادات الكلية و عدد الطلاب الكلي و إجمالي المنصرفات المالية , و يمكنك من خلالها عرض المستخدمين التاح لهم إستخدام البرنامج و إضافة مستخدم جديد او حذف مستخدم او التعديل عليه.



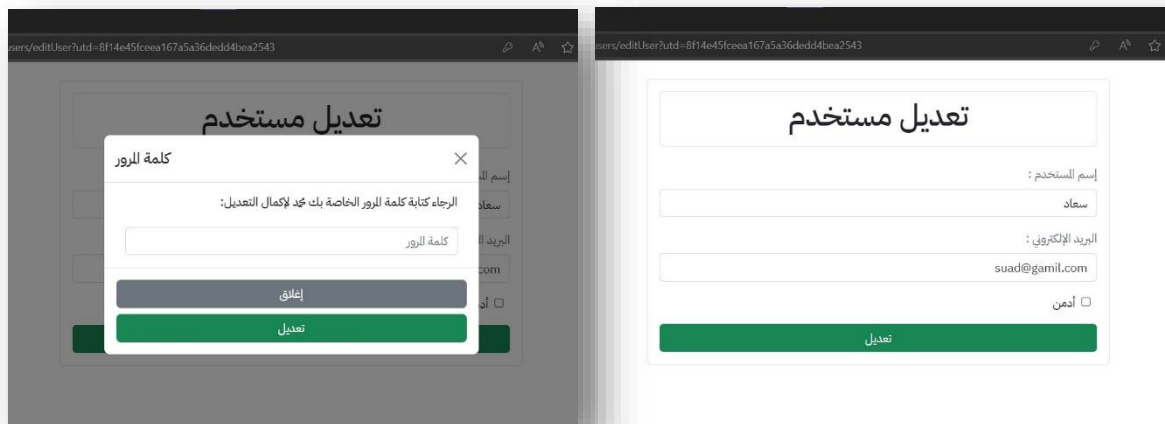
و تتضمن كل من :

- **صفحة المستخدمين :**

و تحتوي على قائمة من أسماء المستخدمين و إيميلاتهم و هل هذا المستخدم مستخدم عادي او أدمن و يمكنك التعديل عليهم او حذفهم و في كلا العمليتين يطلب منك البرنامج كتابة كلمة السر الخاصة بك .



المستخدمين			
إسم للمستخدم	البريد الإلكتروني	ادمن	تعديل
سعاد	suad@gmail.com	no	<a href="#">تعديل</a> <a href="#">حذف</a>
مظفر	test@hotmail.com	yes	<a href="#">تعديل</a> <a href="#">حذف</a>



- **صفحة إضافة مستخدم :**



### إضافة مستخدم

☐

إضافة

### 3. الإيرادات – Inputs Page

وهي الصفحة الخاصة بإضافة طالب جديد و إدخال معلوماته الشخصية و معلوماته المالية من رسوم تسجيل و دراسة و اقساط و تاريخها و غيرها .

الإيرادات

بيانات الطالب :

إسم الطالب

الروضة

الأول

إسم ولي الأمر

الهاتف

السكن

ملاحظات

بيانات التسجيل :

رسوم التسجيل

رسوم الدراسة

التخفيض

للتأخرات

الإجمالي

الأقساط :

القسط 1

القسط 2

القسط 3

القسط 4

القسط 5

القسط 6

القسط 7

للدفع

dd/mm/yyyy

dd/mm/yyyy

dd/mm/yyyy

dd/mm/yyyy

dd/mm/yyyy

dd/mm/yyyy

dd/mm/yyyy

للتقي

التاريخ:

dd/mm/yyyy

إضافة

حذف

الدرسة الإلكترونية

لوحة التحكم

الإيرادات

للمصروفات

تقارير

خروج

### 4. المنصرفات – Output Page

وهي الصفحة التي تقوم من خلالها بإضافة المنصرفات المالية الخاصة بيوم معين و من رسوم إدارية و أدوات مكتبية و إيجارات و تكاليف الصيانة و المشتريات و الزي المدرسي و غيرها .

المنصرفات

التاريخ :

dd/mm/yyyy

كهرباء وماء

أدوات مكتبية

إيجارات

رسوم إدارية

تأمين اجتماعي

مشتريات

تصوير وطباعة

صيانة

ملاحظات

ملاحظات

الزي المدرسي :

القماش

التفصيل

التكريم والاحتفالات

بند مدير

الإجمالي

إضافة

حذف

الدرسة الإلكترونية

لوحة التحكم

الإيرادات

للمصروفات

تقارير

خروج

## 5. التقارير – Reports Page

و هي الصفحة التي تعرض لك الروابط الخاصة بتقارير كل من التلاميذ و الإيرادات و المنصرفت و الإيصالات المالية .

و نقسم هذه الصفحة الى :

1. قسم التلاميذ :

و يحتوي هذا القسم صفحات تعرض كل التلاميذ و صفحات تلاميذ الروضة و الإبتدائي و المتوسط و الثانوي . و كما تتوفر ميزة البحث عن التلاميذ بأكثر من خيار , يمكنك البحث من خلال اسم التلميذ او عبر رقم الهاتف او الصف او المرحلة او العنوان .تعرض هذه الصفحة كل التلاميذ الموجودين في المدرسة .



و تحتوي على صفحات تعديل و حذف تلميذ .

The screenshot shows a web browser window with the URL `localhost/projects/tech_school/reports/students/edit.php?std=70&s=students`. The page displays a form for editing student information. At the top, a green message bar says "تم التعديل بنجاح" (Successfully modified). The form is divided into three sections: "بيانات الطالب:" (Student Data), "بيانات التسجيل:" (Registration Data), and "الأقساط:" (Fees). The "بيانات الطالب:" section includes fields for name, ID, and other details. The "بيانات التسجيل:" section includes fields for registration number, date, and other details. The "الأقساط:" section includes a table for fees with columns for amount, date, and other details. At the bottom, there are two buttons: "المودة" (Save) and "إضافة" (Add).

بيانات الطالب :

بيانات التسجيل :

الأقساط :

المودة إضافة

The screenshot shows a confirmation dialog box with the title "حذف طالب" (Delete Student). The text inside the dialog asks "هل أنت متأكد من هذا ؟" (Are you sure about this?). There are two buttons: "حذف" (Delete) and "إلغاء" (Cancel).

حذف طالب

هل أنت متأكد من هذا ؟

حذف إلغاء

## 2. قسم الإيرادات :

و يحتوي هذا القسم على صفحة إيراد عام و إيراد يوم معين و إيراد فترة محددة و إيرادات المراحل المختلفة و المطالبة بمتأخرات مالية .

إيراد عام

955,041

إيراد عام

إسم الطالب	رسوم التسجيل	رسوم الدراسة	التخفيض	التأخرات	القسط 1	تاريخه	القسط 2	تاريخه	القسط 3	تاريخه	القسط 4	تاريخه	القسط 5	تاريخه	القسط 6	تاريخه	القسط 7	تاريخه	الاجمالي
نادية أحمد بطل	33	3,004	0	0	0	9999-09-01	0	0	0	9999-09-09	28	2024-01-31	969	0999-09-18	989	0999-09-12	989	0999-09-09	3,037
إبراهيم سليمان عبد أحمد	2,234	856,554	9,784	0	87,538	2024-01-24	88,639	2024-01-15	66,543	2024-01-29	8,888	2024-01-11	5,332	2024-02-07	77,776	2024-02-02	514,288	2024-01-26	849,004
عبدالعزیز أحمد ياسين	2,000	100,000	2,000	3,000	2,000	9999-09-09	20,000	9999-09-09	20,000	9999-09-09	99	0999-09-09	99	9999-09-09	999	9999-09-09	9	9999-09-09	103,000

التقارير

المدرسة الإلكترونية

لوحة التحكم

الإيرادات

للنصرقات

تقارير

التلاميذ

التلاميذ

الروضة

الابتدائي

التوسط

الثانوي

بحث

إخراج

إيراد فترة محدد

ادخل تاريخ البداية :

23/01/2024

ادخل تاريخ النهاية :

29/01/2024

بحث

إغلاق

الإيصالات

إسم الطالب (رباعي) :

القسط رقم :

القسط الأول

بحث



نتائج البحث

localhost/projects/tech\_school/reports/inputs/inputsInSpecificDate.php

955,041

إيراد 23-01-2024 حتى 29-01-2024

إسم الطالب	رسوم التسجيل	رسوم الدراسة	التخفيض	التأخرات	القسط 1	تاريخه	القسط 2	تاريخه	القسط 3	تاريخه	القسط 4	تاريخه	القسط 5	تاريخه	القسط 6	تاريخه	الاجمالي
عبدالعزيز أحمد ياسين	2,000	100,000	2,000	3,000	2,000	9999-09-09	20,000	9999-09-09	20,000	9999-09-09	99	9999-09-09	99	9999-09-09	999	9	103,000
إبراهيم سليمان عبد أحمد	2,234	856,554	9,784	0	87,538	2024-01-24	88,639	2024-01-15	66,543	2024-01-29	8,888	2024-01-11	5,332	2024-02-07	77,776	514,288	849,004
نادية أحمد بلال	33	3,004	0	0	0	9999-09-01	0	9999-09-09	0	2024-02-01	28	2024-01-31	989	9999-09-18	989	989	3,037

التقارير

المدرسة الإلكترونية

لوحة التحكم

الإيرادات

النصريات

تقارير

التلاميذ

الروضة

الابتدائي

التوسط

الثانوي

بحث

إيراد للتوسط

إيراد الثانوي

مطالبة بالإسم

الإيصالات

إسم الطالب (رباعي):

القسط رقم:

القسط الأول

بحث

مطالبة بمتأخرات مالية

إسم الطالب:

عبدالعزيز أحمد ياسين

بحث

إغلاق

خروج

501,922

منصرف عام

التاريخ	كهرباء و ماء	إيجارات	ادوات مكتبية	قماس	تصنيل	رسوم إدارية	تأمين اجتماعي	مشتريات	تصوير و طباعة	تكريم و احتفالات	صيانة	ملاحظات	بند مدير	إجمالي
2020-02-01	9	9	9	9	9	9	9	9	9	9	9	9	9	99
2024-01-18	1,000	0	0	0	0	0	0	7,000	0	0	0	0	0	8,000
0000-00-00	2,000	0	0	0	0	0	0	0	823	0	0	0	0	2,823
2024-01-25	10,000	400,000	5,000	0	0	50,000	0	0	0	0	0	not notes	0	465,000
0000-00-00	0	0	0	0	0	0	0	0	0	0	0	0	0	0
0000-00-00	2,000	0	10,000	0	0	0	0	0	0	0	0	not notes	0	12,000
0000-00-00	2,000	0	10,000	0	0	0	0	0	0	0	0	0	0	12,000
2024-01-05	2,000	0	0	0	0	0	0	0	0	0	0	not notes	0	2,000

#### 4. قسم الإيصالات :

و يحتوي على نموذج إدخال إسم الطالب و صندوق إختيار خاص برقم القسط (اول , ثاني , ثالث , رابع , ... )  
و تحتوي أيضاً على نموذج قسط ( إستلام نقدية ) للطباعة .

الإيصالات

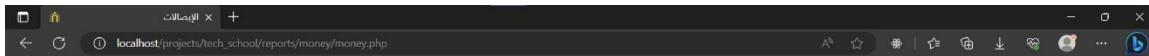
إسم الطالب (رباعي) :

عبدالعزیز احمد یاسین

القسط رقم :

القسط الرابع

بحث



بسم الله الرحمن الرحيم

### مؤسسة المدرسة الإلكترونية

إستلام نقدية

2024-01-29

السيد ولي أمر التلميذة : عبدالعزیز احمد یاسین

البيان	المبلغ
عبارة عن رسوم دراسية (القسط 2)	20,000 جنيهه

توقيع الحسابات : .....

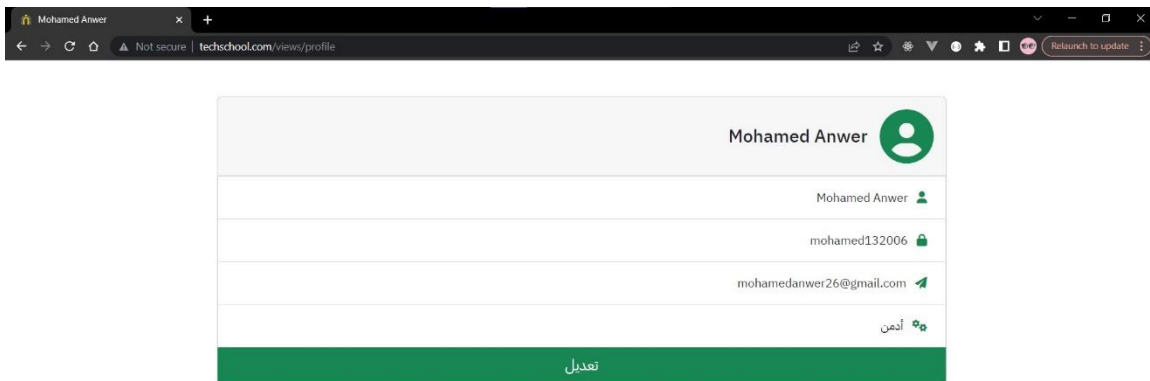
المبلغ كتابة : .....

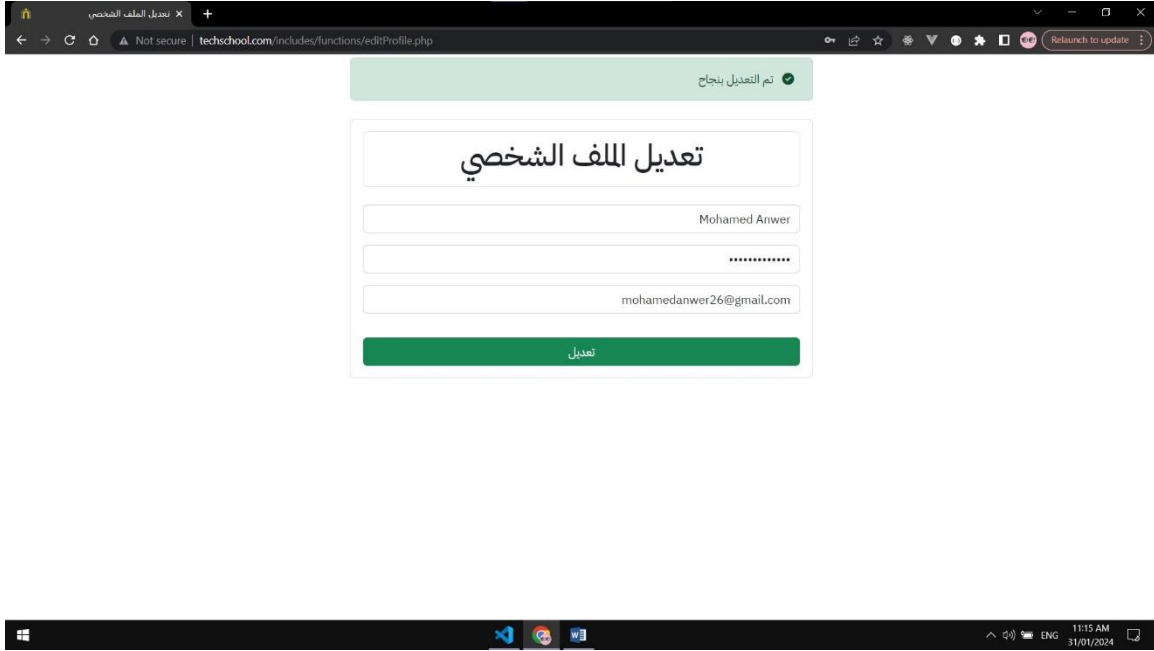
ويمكنك طباعة هذا الإيصال .



## 6. الملف الشخصي - Profile page

و هي التي تعرض لك كل بياناتك الشخصية و التعديل عليها .





و بهذا نكون انهيينا دليل إستعمال برنامج المدرسة الإلكترونية .  
إبتسم فانت الآن مستعد للعمل .

*Mohamed Anwer*”  
“ *Front End Dev*



إعداد و برمجة و تصميم محمد أنور ليمان .

يمكنك التواصل معي على هذا البريد الإلكتروني :

[mhmdlyman362@gmail.com](mailto:mhmdlyman362@gmail.com)