

وداعاً للطواير والانتظار.

سداد فاتورة كهرباء محطة العباسي أصبح أسهل وأسرع من أي وقت مضى.



الطريقة التقليدية: وقت ضائع، جهد إضافي.



مع جوالي: خطوات بسيطة من أي مكان.

دليلك خطوة بخطوة لسداد كهرباء محطة العباسي عبر تطبيق جوالي.

هذا الدليل سيأخذك في جولة سريعة ومصورة
لتتعلم كيفية شحن رصيد الكهرباء مسبق الدفع بكل
سهولة وأمان. لن تحتاج سوى دقيقة واحدة لإنجاز
العملية بالكامل.



الخطوة 1: ابدأ من "سداد الفواتير"

من الشاشة الرئيسية لتطبيق جوالي، اضغط على أيقونة "سداد فواتير" للبدء.



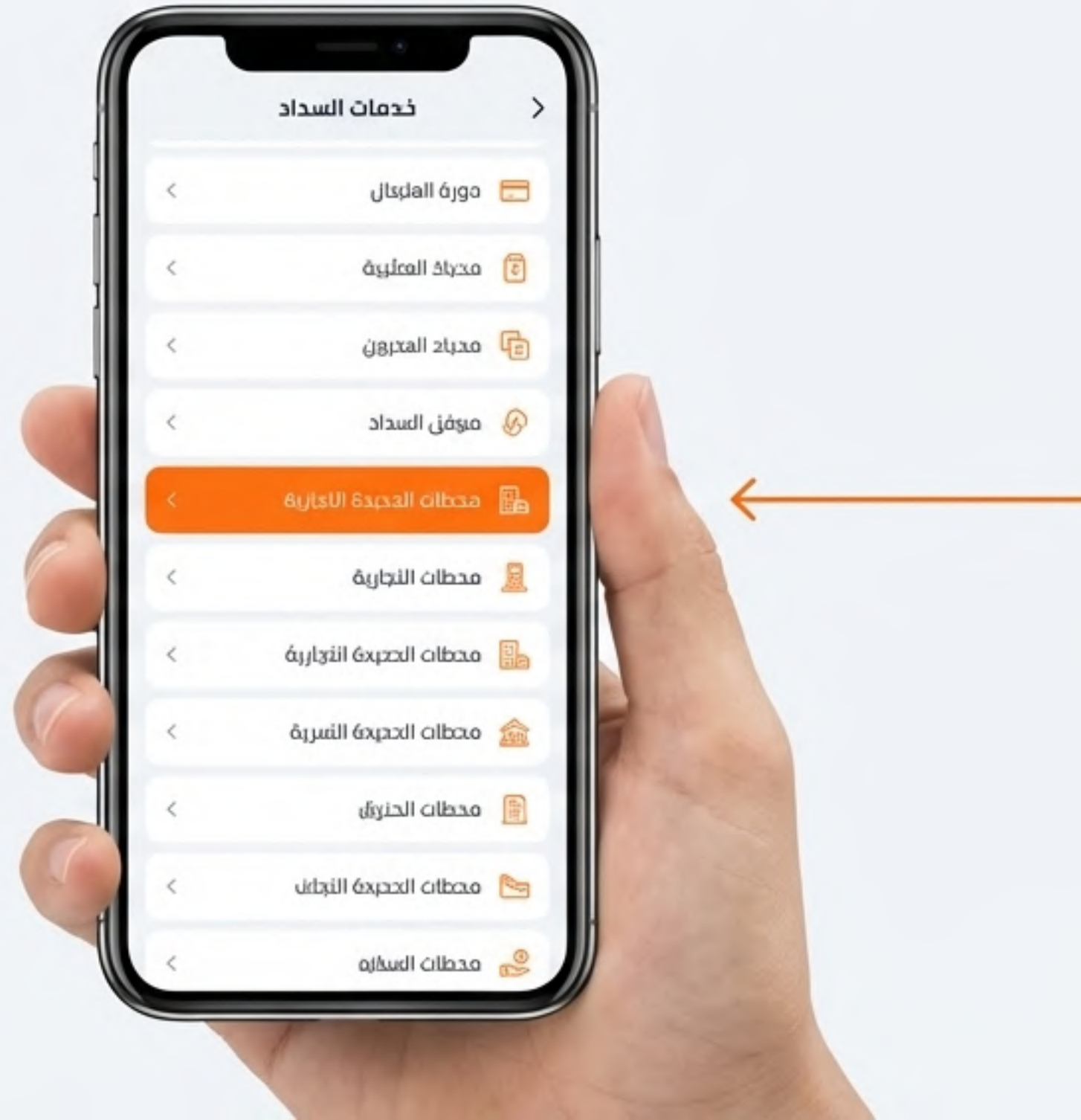
الخطوة 2: اختر "خدمات السداد"

في قائمة "سداد فواتير / شحن رصيد"، ستجد عدة خيارات. اختر "خدمات السداد" للمتابعة.



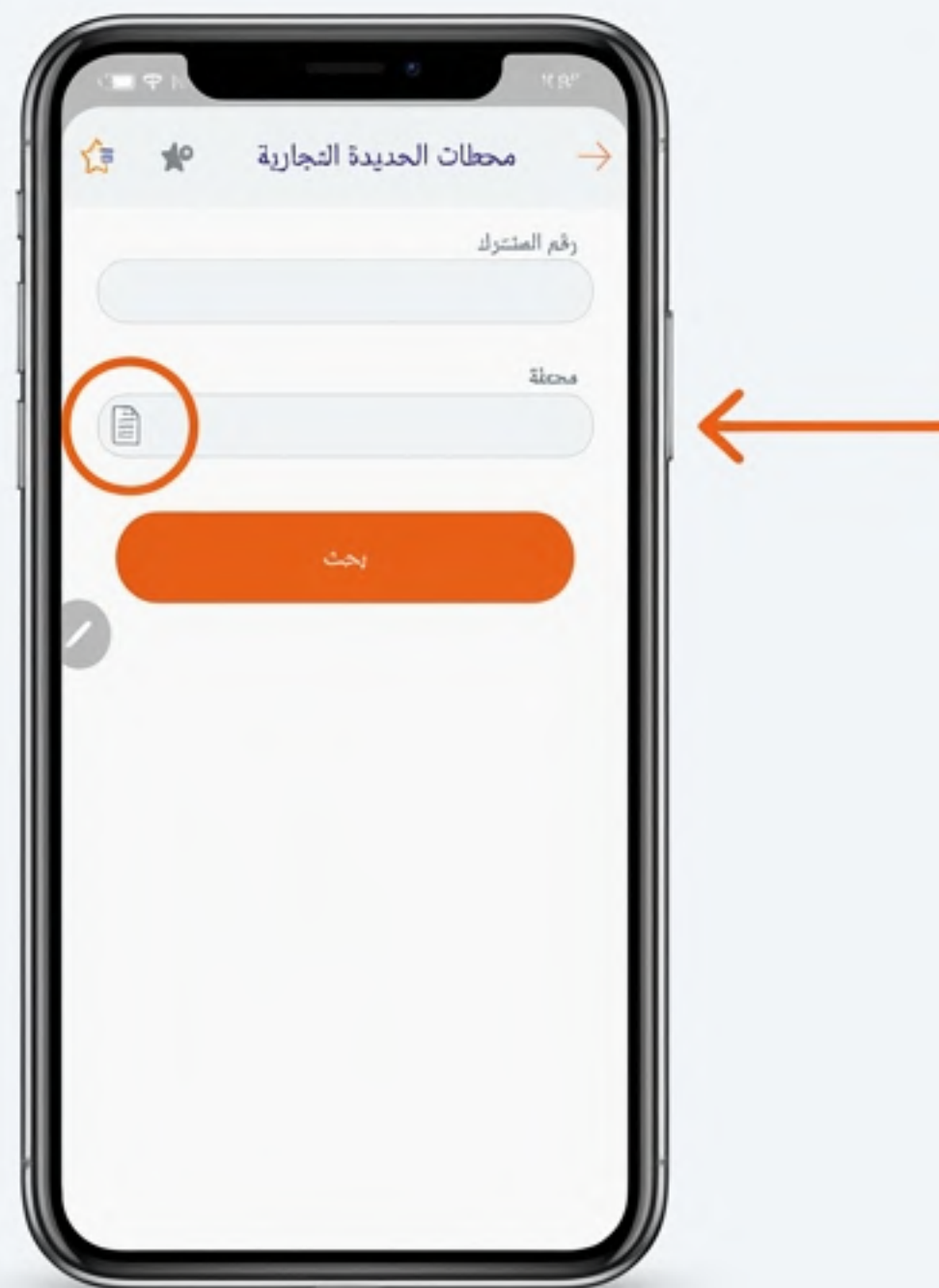
الخطوة 3: حدد "محطات الحديد التجارية"

من قائمة خدمات السداد، مرر للأسفل واختر فئة "محطات الحديد التجارية".



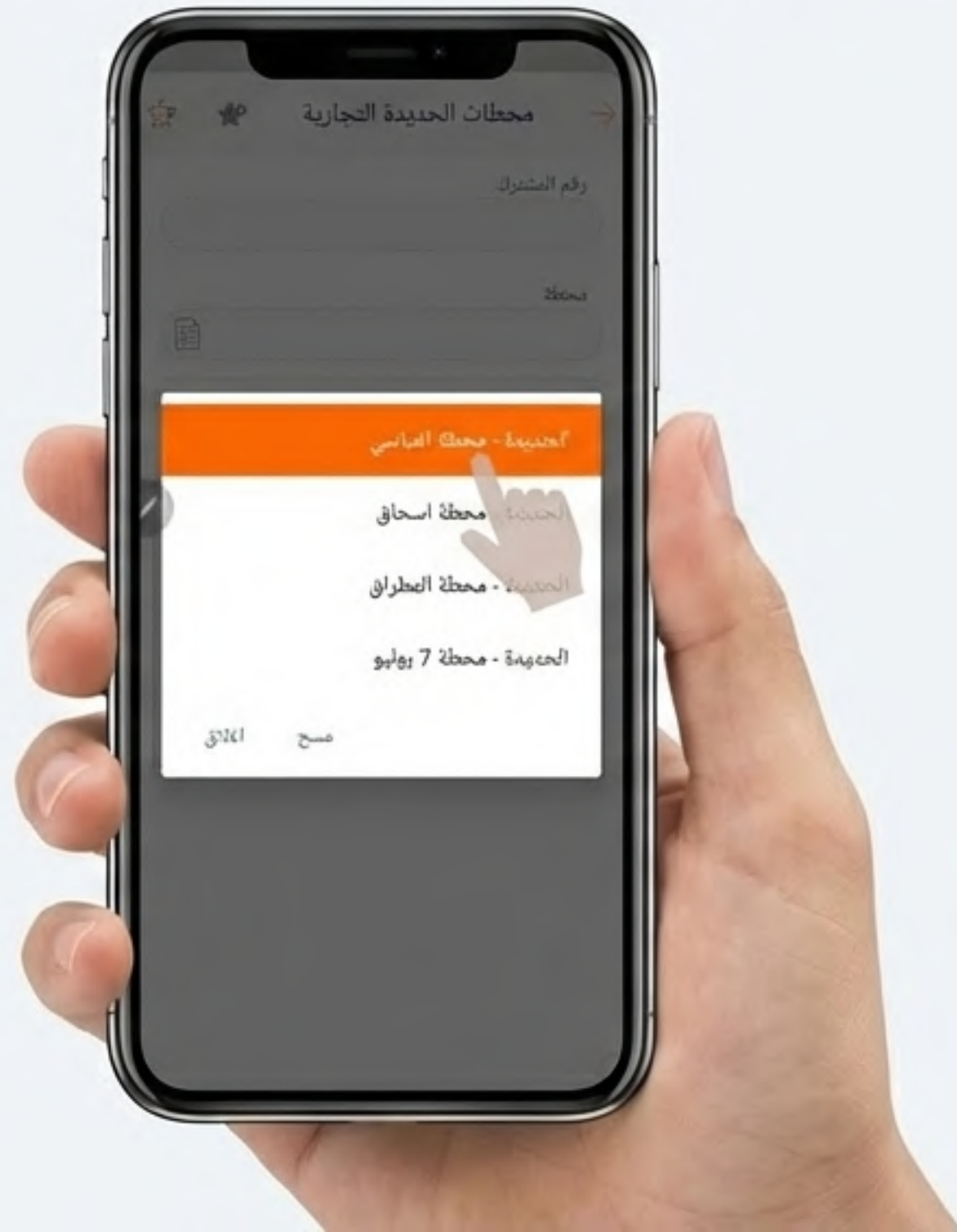
الخطوة 4: اختر المحطة

الآن، اضغط على أيقونة الورقة بجانب حقل 'محطة' لتظهر لك قائمة المحطات المتاحة.



الخطوة 5: أكّد "محطة العباسي"

من القائمة التي تظهر، اختر "الحديدة - محطة العباسي".



الخطوة 6: أدخل رقم المشترك

في حقل "رقم المشترك"، أدخل رقم حسابك، والذي هو عادةً رقم هاتفك المحمول. بعد ذلك، اضغط على زر "بحث".



The image shows a smartphone screen with a form. At the top, there is a header bar with a star icon, the text "محطات الحديد التجارية" (Commercial Iron Stations), and a right arrow. Below the header, there is a section titled "محطة" (Station) with a document icon and the text "الحديد - محطة العباسي" (Iron - Abbas Station). Underneath, there is a label "رقم المشترك" (Shared Number) and a text input field containing the number "71160000". Below the input field is an orange button with the text "بحث" (Search).

الخطوة 7: تحقق من الاسم وأدخل المبلغ

سيقوم التطبيق بالتحقق من الرقم وإظهار اسم صاحب الحساب (مثال: ابراهيم محمد علي الزبيري). بعد التأكد من صحة الاسم، أدخل المبلغ الذي تريد شحنه (مثال: 10000 ريال).

مطلبات الخدمة التجارية

رقم الحساب
711600000

محتوى
الخدمة - خدمة التحويل

بحث

مبلغ مستحق : 0.00 YER

التفاصيل :

أعلى مبلغ السداد : 0

أقل مبلغ السداد : 0

اسم العميل : تم التحقق من الحساب - ابراهيم محمد علي الزبيري (711600000)

المبلغ
10000

2Lcd7
YER

54

الخطوة 8: اضغط 'دفع' لإتمام العملية

بعد مراجعة كافة التفاصيل، اضغط على زر 'دفع' في الأسفل. قد يطلب منك التطبيق تأكيد العملية مرة أخرى.





تمت العملية بنجاح!

سيتم خصم المبلغ من حسابك في جوالي، وستصلك رسالة نصية قصيرة (SMS) تحتوي على كود التعبئة الخاص بالكهرباء إلى رقم هاتفك المسجل.



السداد في ثلاث خطوات رئيسية.

شحن كهرباء العباسي عبر جوالي: اختر، أدخل بياناتك، وادفع. الأمر بهذه البساطة.



أكّد الدفع واستلم الكود



أدخل رقمك والمبلغ



اختر الخدمة والمحطة

