

به نام خدا

عنوان

نرم افزار آنالیز متن استندآپ کمدی

استاد

دکتر پوریا خانزادی

مسئول پروژه

معین کشاورز

۱۴۰۳

فهرست :

- ❖ ساخت و تحلیل عنوان
- ❖ فهرست واژگان
- ❖ کلاس بندی
- ❖ مایند مپینگ
- ❖ یوزکیس دیاگرام
- ❖ اکتیویتی دیاگرام
- ❖ بیان مسئله
- ❖ فرایند اصلی درست انجام شدن کار
- ❖ جدول انجام فرایند
- ❖ پرایمری و فارن کی

ساخت عنوان :

۱- تحلیل و بررسی متن استندآپ

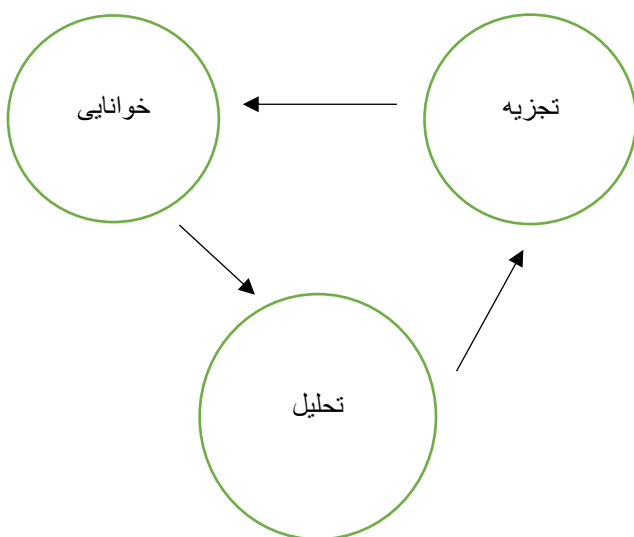
۲- تحلیل و بررسی متن استندآپ برای تاثیر گذاری بیشتر

۳- آنالیز متن استندآپ کمدی

۴- سیستم نرم افزاری آنالیز متن استندآپ کمدی

آنالیز کردن به طور کلی یعنی شکستن یک مجموعه به بخش های کوچک برای فهم بهتر آن یا تجزیه و تحلیل کردن. تجزیه به معنای شکستن به بخش های کوچک است.

آنالیز = { تجزیه
تحلیل } تاثیر گذاشتن



Vocabulary stand-up comedy

واژه	نوع	معادل اینگلیسی
متن	اسم	Text
استندآپ کمدی	اسم	Stand-up comedy
مخاطب	اسم	Audience
مکان اجرا	اسم	Location
اجرای مجازی	اسم	Virtual implementation
اجرای حضوری	اسم	Performance in person
زمان بندی	اسم	Timing
اجرا کننده	اسم	Performer
ژانر	اسم	Genre
نویسنده	اسم	Writer
فونت	اسم	Font
تصویر	اسم	Picture
رنگبندی	اسم	Coloring
عنوان	اسم	Title
مقدمه	اسم	Introduction
بخش بندی	اسم	Segmentation
نقاط اوج و فرود	اسم	High and Low points
اصول اخلاقی	اسم	Ethics fundamental
ویژگی های نوشتاری	اسم	Writing features

پایان بندی	اسم	Ending
زبان	اسم	Language
جمله	اسم	Sentence
کلمه	اسم	Word
علائم نگارشی	اسم	Punctuation marks
سال انتشار	اسم	Year of publication
حذف کردن	فعل	Delete
ویرایش کردن	فعل	Edit
اجرا کردن	فعل	Run
تماشا کردن	فعل	Watch
تحلیل کردن	فعل	Analysis
تجزیه کردن	فعل	Break down
ویدیو	اسم	Video
بداهه گویی	اسم	Improvisation
شوخی ها	اسم	Jokes
اضافه کردن	فعل	Add

Classes


Class Text	Class Stand up comedy
-Attributes: Genre-writer-font-language- reader-color-features of writing	-Attributes: Performer-location-viewer- executive-skills
-Operation: Read-write	-Operation: Performance-see-laugh

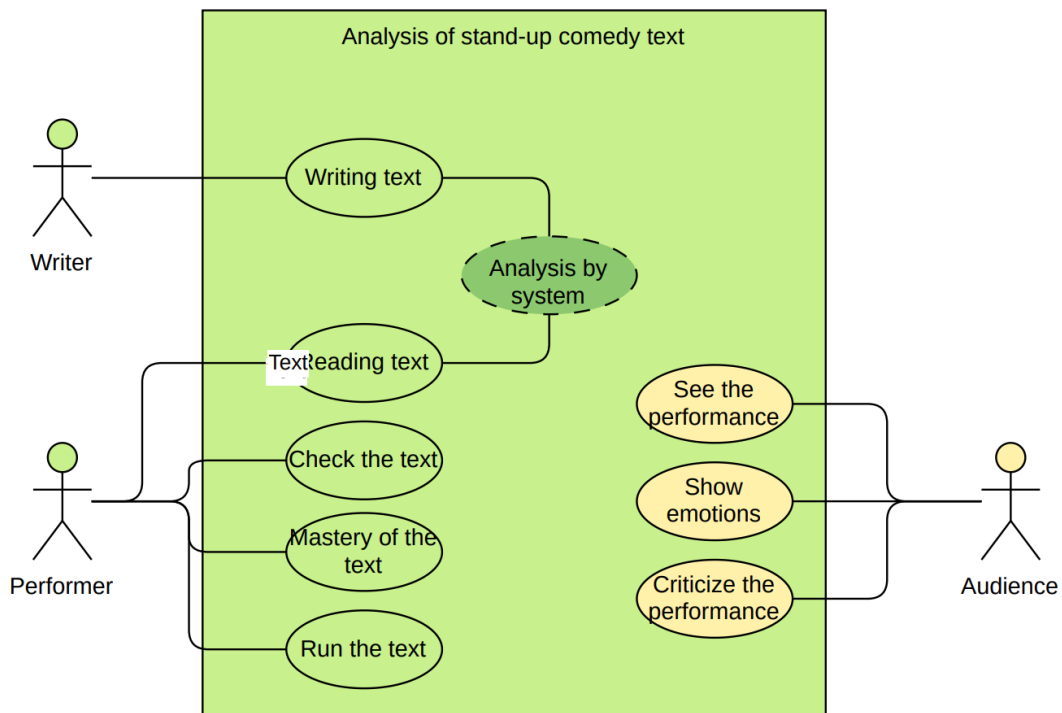
Class Text ID

ID	Genre	Font	Writer	FOW	Reader	Language
1	Dark	With picture	Experienced	Title	Child	Persian
2	Dram	No picture	Comedians	Introduction	Young	English
3	Classic	Coloring	Fans	Conclusion	Adult	–
4	Action	–	Illustration	High points	Teenager	–

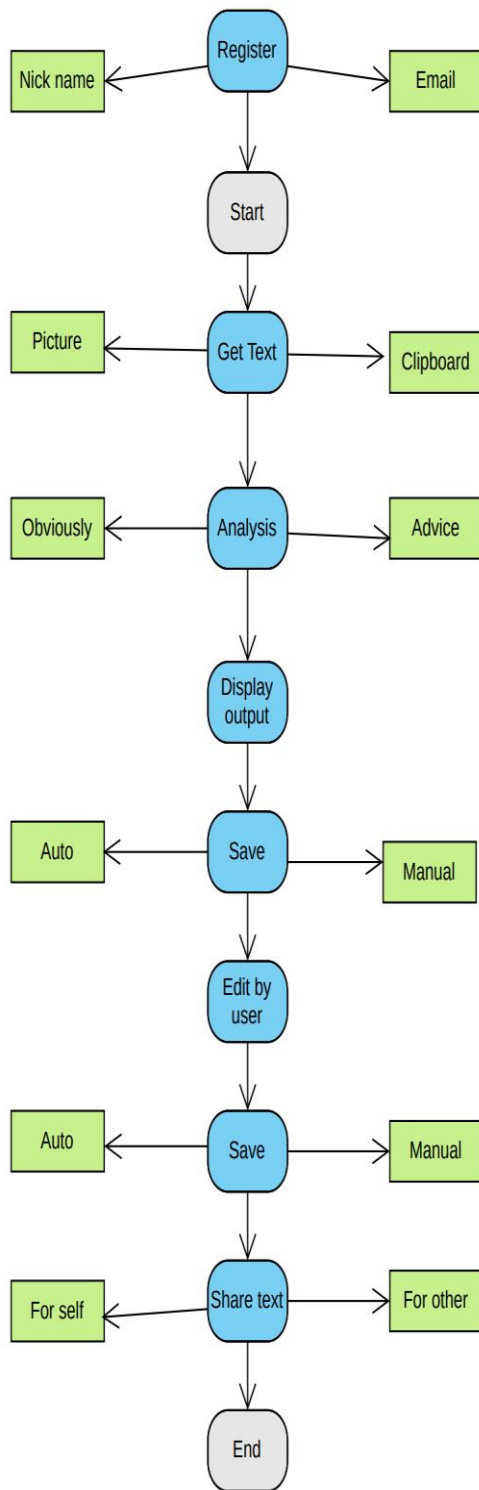
Class stand-up comedy ID

ID	Performer	Location	Viewer	Executive skills
1	Man	Virtually	Child	Timming
2	Woman	Verbal	Young	Improvisation
3	Child	Covered place	Adult	Creativity
4	Young	Outdoor	Teenager	Main taining lexical boundaries
5	Adult	–	Elder	To be effection





در این دیاگرام نویسنده متنی را می نویسد و وارد سیستم می کند و سپس اجرا کننده خروجی تحلیل را میخواند-بررسی میکند-بر آن تسلط پیدا کرده و آن را اجرا میکند در مرحله بعد بیننده با مشاهده اجرا احساسات خود مانند خنده و شادی را بروز میدهد و در پایان اجرا را نقد میکند.



سیستم تحلیل متن استندآپ

در این سیستم ابتدا کاربر خود را در سیستم ثبت نام میکند سپس فرایند آغاز میشود و سیستم متن را از کاربر دریافت میکند و به تحلیل آن میپردازد و بعد به کاربر نمایش میدهد

و در سیستم ذخیره میکند سپس کاربر اگر خواست میتواند متن را ویرایش کند و متن جدید را ذخیره کند و آن را برای خود یا دیگران ارسال کند

نکات: ثبت نام با دریافت ایمیل و لقب آغاز میشود. گرفتن متن میتواند به صورت متن و عکس باشد. آنالیز متن دو نوع خروجی دارد یا توصیه هستند که اگر اجرا شوند بهتر است مانند حذف کردن جمله ای از متن و دیگری موارد بدیهی است مانند تعداد کلمات متن. ذخیره اطلاعات میتواند به صورت دستی یا اتوماتیک باشد

بیان مسئله :

سیستمی برای دریافت متن استندآپ کمدی از نویسنده و تحلیل و بررسی آن جهت اجرای بهتر و تحویل متنی با کیفیت بالاتر.

فرایند اصلی درست انجام شدن کار :

- (۱) نوشتن متن توسط نویسنده
- (۲) ثبت متن در نرم افزار آنالیز متن
- (۳) نمایش متن آنالیز شده
- (۴) بررسی خروجی نرم افزار توسط اجرا کننده
- (۵) ویرایش متن توسط اجرا کننده
- (۶) آماده سازی محیط اجرا
- (۷) اجرا توسط اجرا کننده در شو استندآپ کمدی
- (۸) لذت بردن و خندیدن و تشویق مخاطبین
- (۹) انتقادات و پیشنهادات مخاطبین

جدول انجام فرایند :

جدول ۱

فرا ی ند	نوشتن متن توسط نویسنده	ثبت متن در نرم افزار	بررسی متن در نرم افزار	نمایش اطلاعات متن جدید	ذخیره متن	مشاهده توسط اجرا کننده	بررسی توسط اجراکننده	اصلاح توسط اجرا کننده	تسلط بر متن توسط اجرا کننده
0 یا 1									

ادامه جدول ۱

فرایند	آماده بودن محیط اجرا	اجرا توسط اجرا کننده	خندیدن و لذت مخاطبین	تشویق مخاطبین	انتقاد و پیشنهادهای مخاطبین
0 یا 1					

Primery and Foren key

