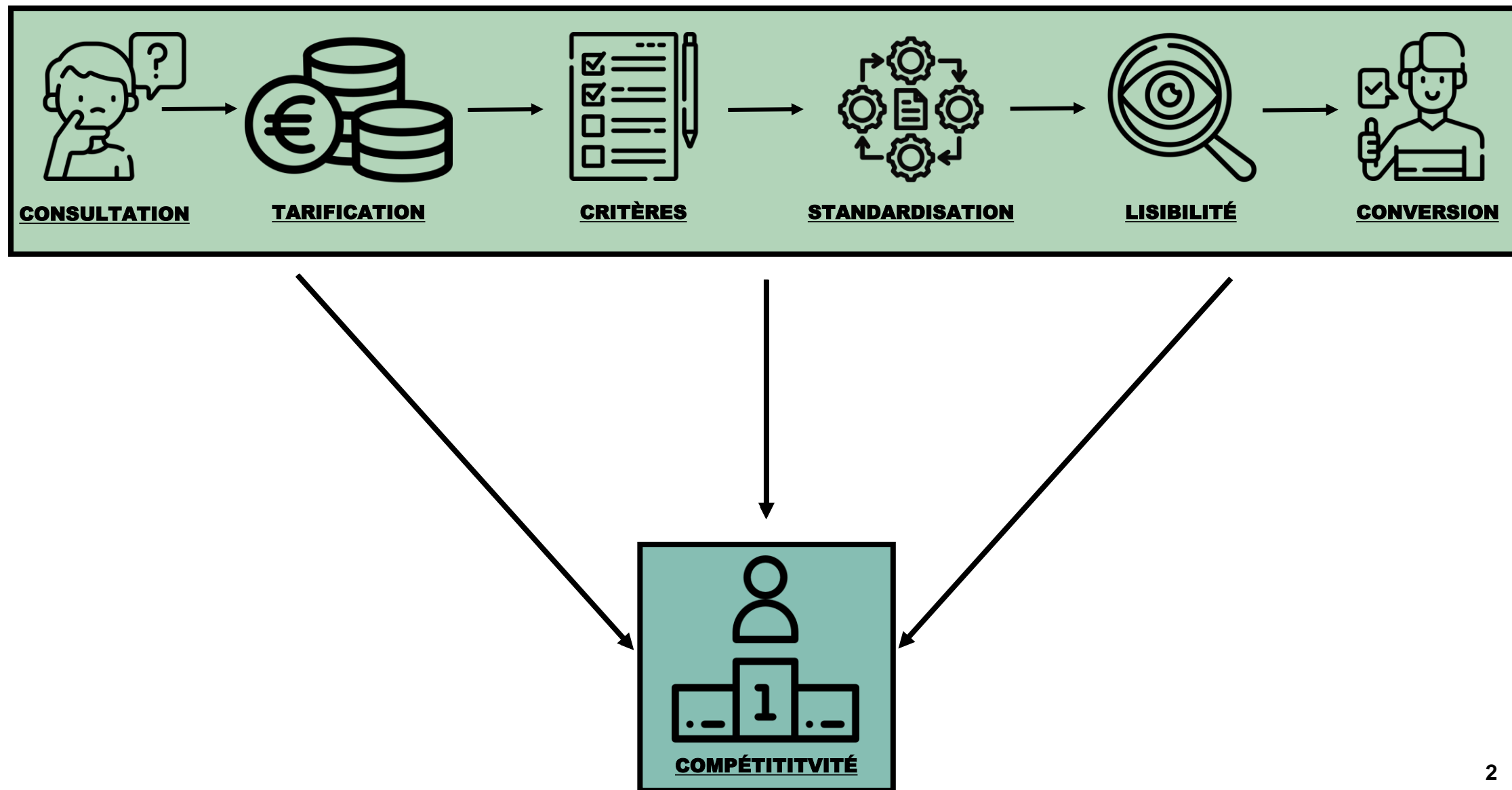
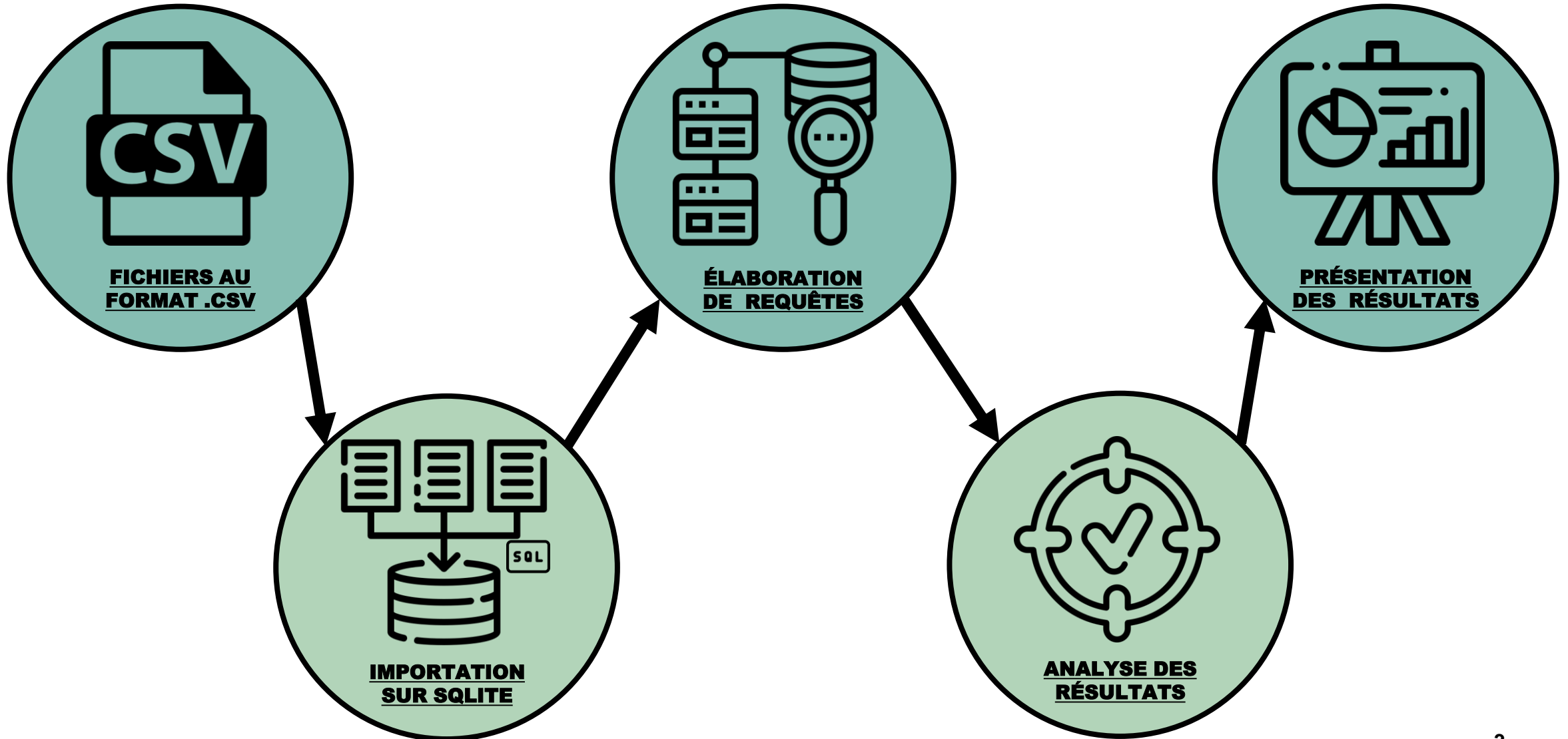


POLITIQUE TARIFAIRE ET COMPÉTITIVITÉ

Réunion du 03/04/2023





Résultats d'analyse (1/6)

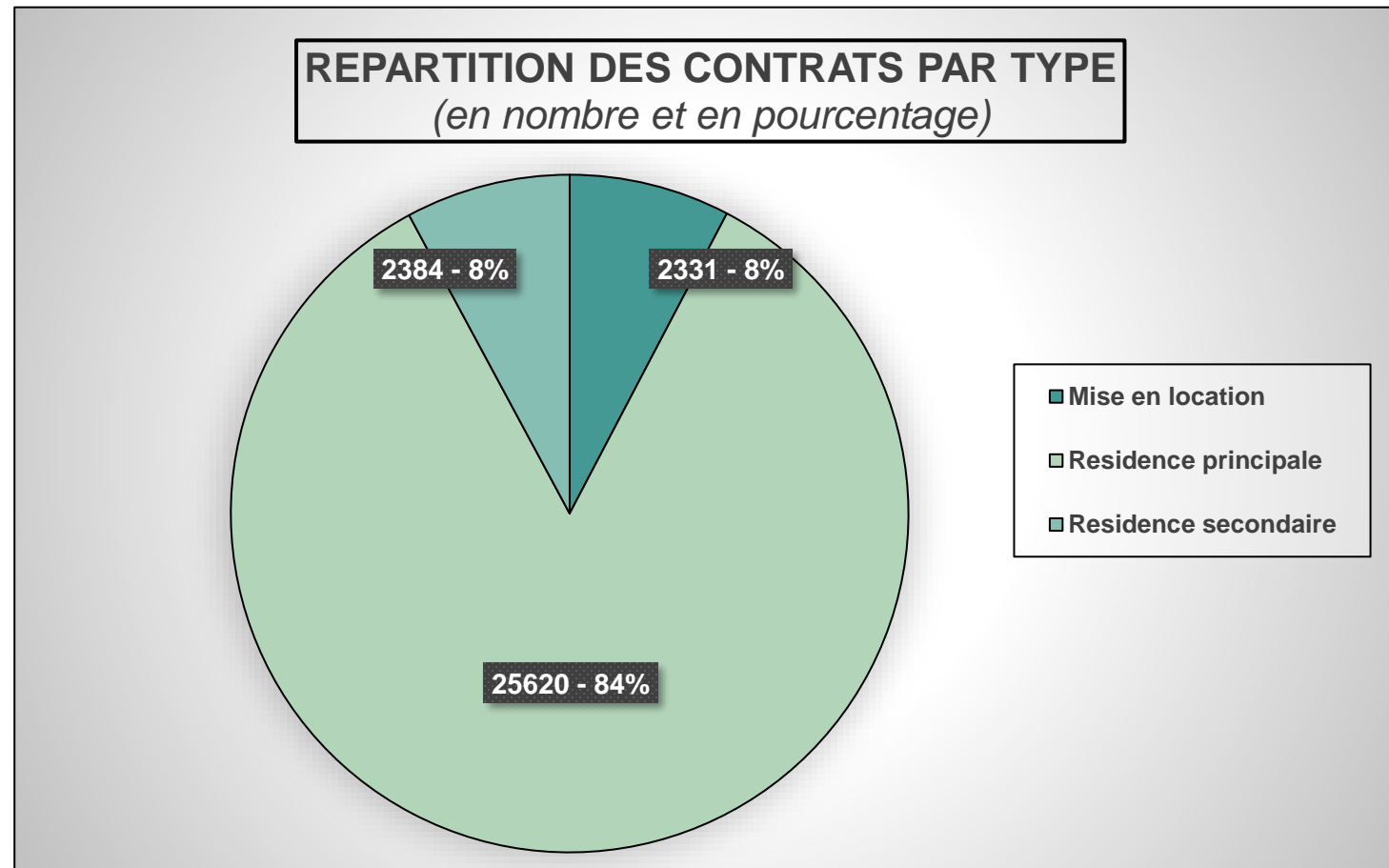
Dat'assur

Requête Historique

```
1 select count(*) as Nbr_contrats
2 from contrat
3 where type_contrat = 'Residence principale'
```

Table Formulaire

	Nbr_contrats
1	25620



Requête à exécuter :
`select count(*) as Nbr_contrats from contrat where type_contrat = 'Residence principale'`

Résultats d'analyse (2/6)

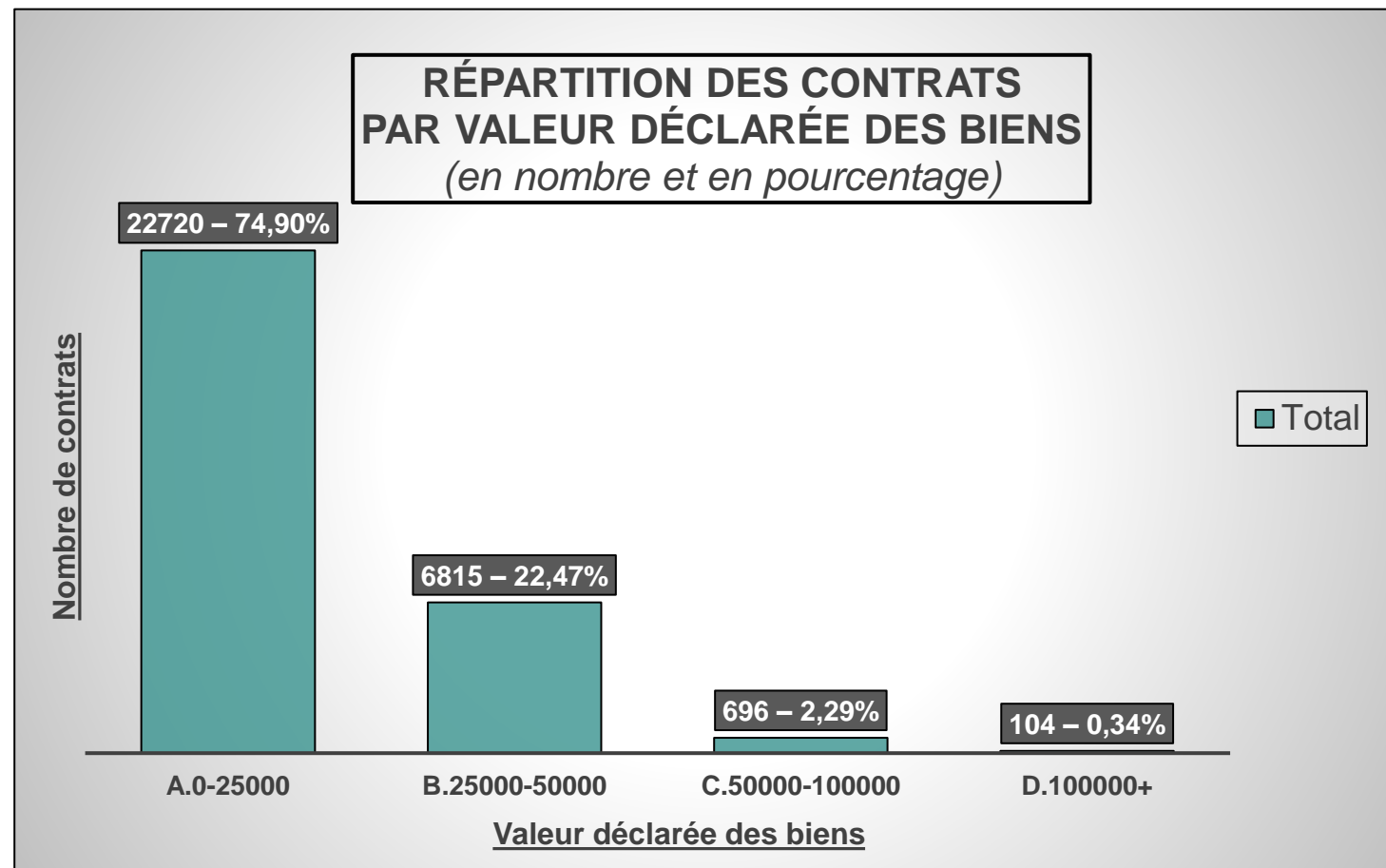
Dat'assur

Requête Historique

```
1 select valeur_declaree_biens as Val_dec_biens,
2 count(contrat_id) as Nbr_contrats
3 from contrat
4 group by Val_dec_biens
5 order by Nbr_contrats desc
```

Table Formulaire

	Val_dec_biens	Nbr_contrats
1	0-25000	22720
2	25000-50000	6815
3	50000-100000	696
4	100000+	104



Requête à exécuter :

```
select valeur_declaree_biens as Val_dec_biens, count(contrat_id) as Nbr_contrats from contrat group by Val_dec_biens order by Nbr_contrats desc
```

Résultats d'analyse (3/6)

Dat'assur

Requête Historique

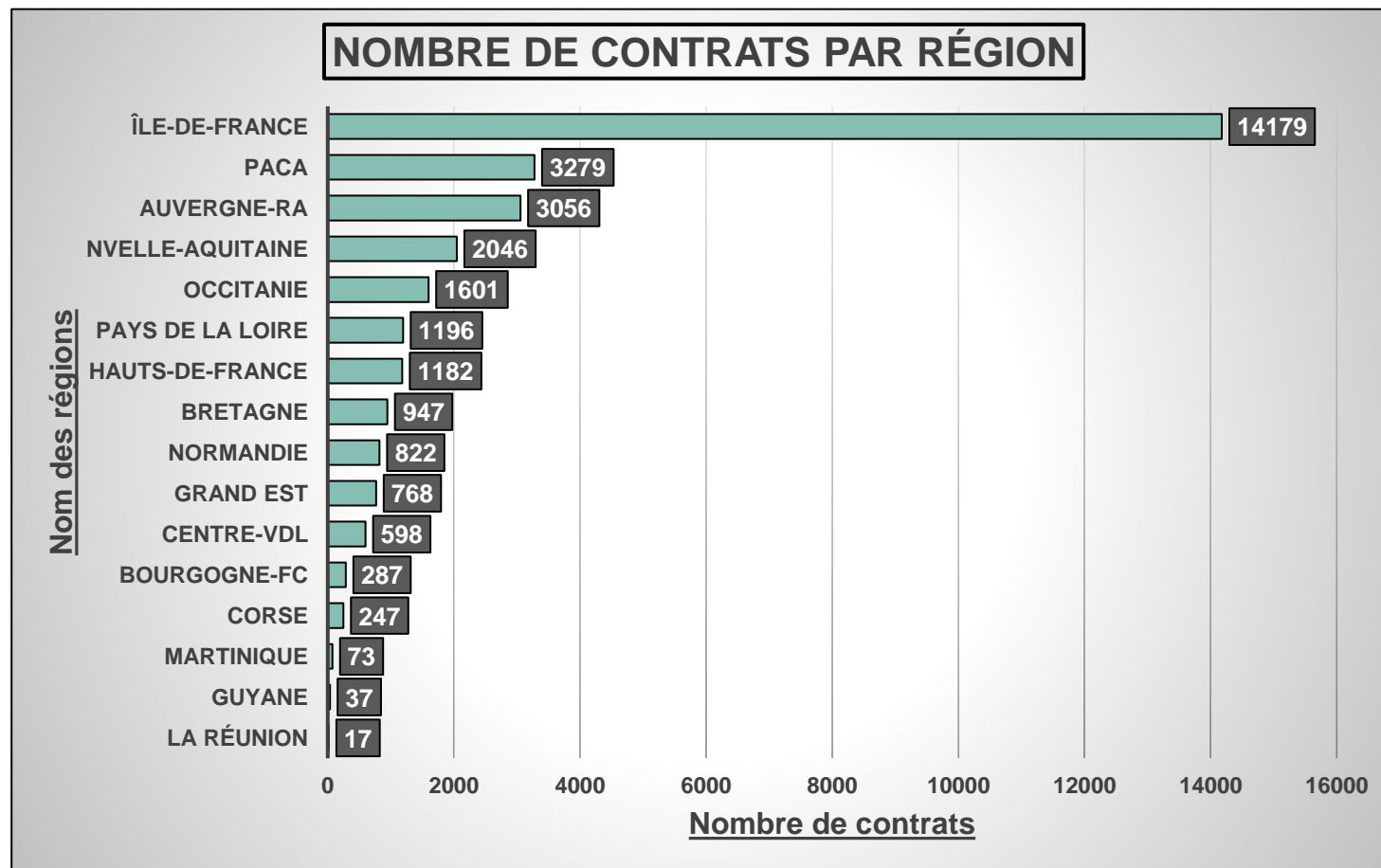
```

1 select count(*) as Nbr_contrats,
2 reg_nom as Nom_region
3 from contrat
4 join region on contrat.code_postal = region.code_postal
5 group by Nom_region
6 order by Nbr_contrats desc
    
```

Table Formulaire

Nombre de lignes

	Nbr_contrats	Nom_region
1	14179	Île-de-France
2	3279	Provence-Alpes-Côte d'Azur
3	3056	Auvergne-Rhône-Alpes
4	2046	Nouvelle-Aquitaine
5	1601	Occitanie
6	1196	Pays de la Loire
7	1182	Hauts-de-France
8	947	Bretagne
9	822	Normandie
10	768	Grand Est
11	598	Centre-Val de Loire
12	287	Bourgogne-Franche-Comté
13	247	Corse
14	73	Martinique
15	37	Guyane
16	17	La Réunion



Requête à exécuter :

```
select count(*) as Nbr_contrats, reg_nom as Nom_region from contrat join region on contrat.code_postal = region.code_postal group by Nom_region order by Nbrs_contrats desc
```

Résultats d'analyse (4/6)

Dat'assur

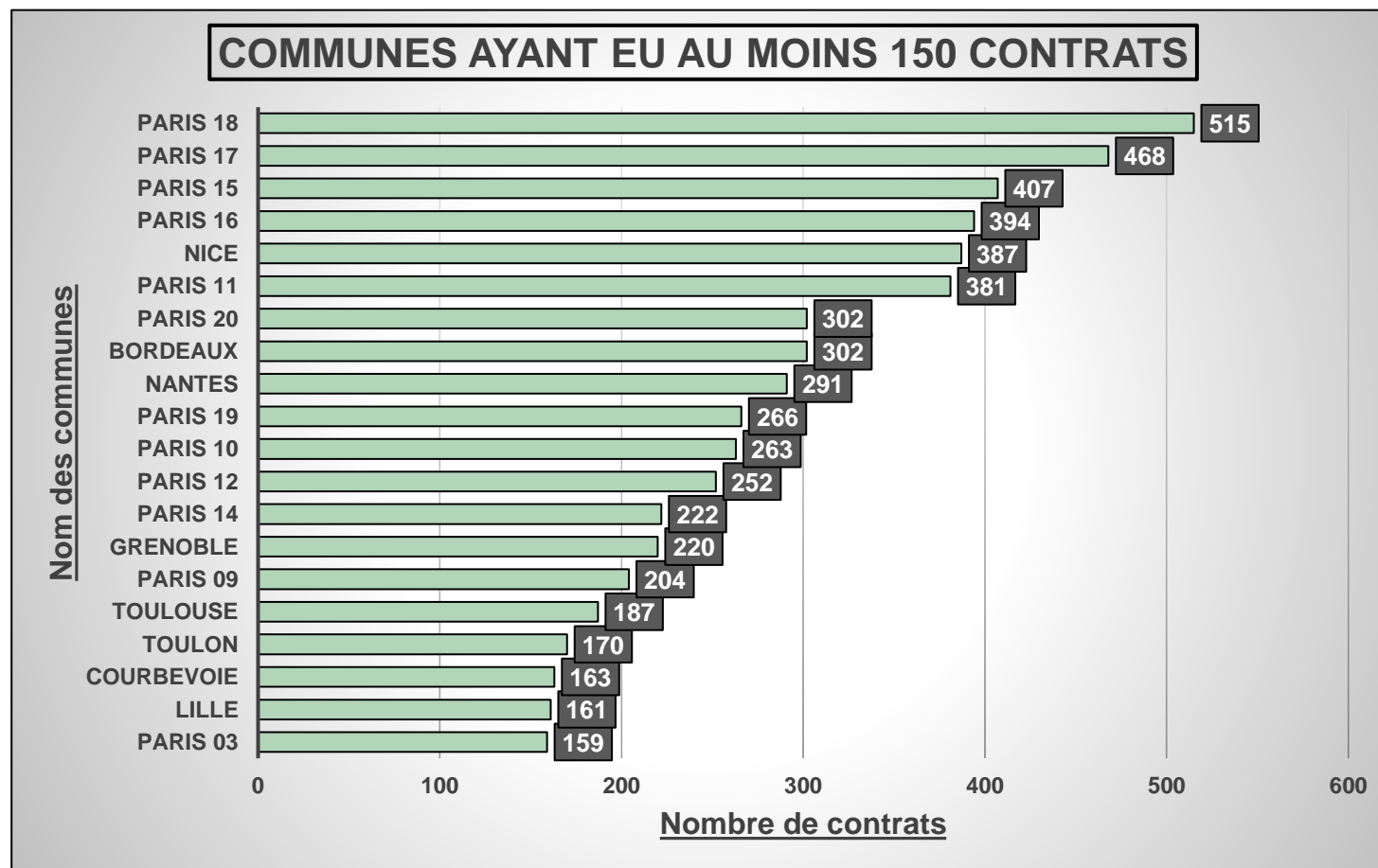
Requête Historique

```

1 select commune as Commune,
2 count(commune) as Nbr_contrats
3 from contrat
4 group by Commune
5 having Nbr_contrats >= 150
6 order by Nbr_contrats desc
    
```

Table Formulaire

	Commune	Nbr_contrats
1	PARIS 18	515
2	PARIS 17	468
3	PARIS 15	407
4	PARIS 16	394
5	NICE	387
6	PARIS 11	381
7	PARIS 20	302
8	BORDEAUX	302
9	NANTES	291
10	PARIS 19	266
11	PARIS 10	263
12	PARIS 12	252
13	PARIS 14	222
14	GRENOBLE	220
15	PARIS 09	204
16	TOULOUSE	187
17	TOULON	170
18	COURBEVOIE	163
19	LILLE	161
20	PARIS 03	159



Requête à exécuter :

```
select commune as Commune, count(commune) as Nbr_contrats from contrat group by Commune having Nbr_contrats >= 150 order by Nbr_contrats desc
```

Résultats d'analyse (5/6)

Dat'assur

Requête Historique

```
1 select contrat_id as Num_contrat,  
2 surface as Surface_en_m2  
3 from contrat  
4 order by surface desc limit 5
```

Table Formulaire

	Num_contrat	Surface_en_m2
1	104211	815
2	105463	742
3	130878	595
4	100822	570
5	109872	559

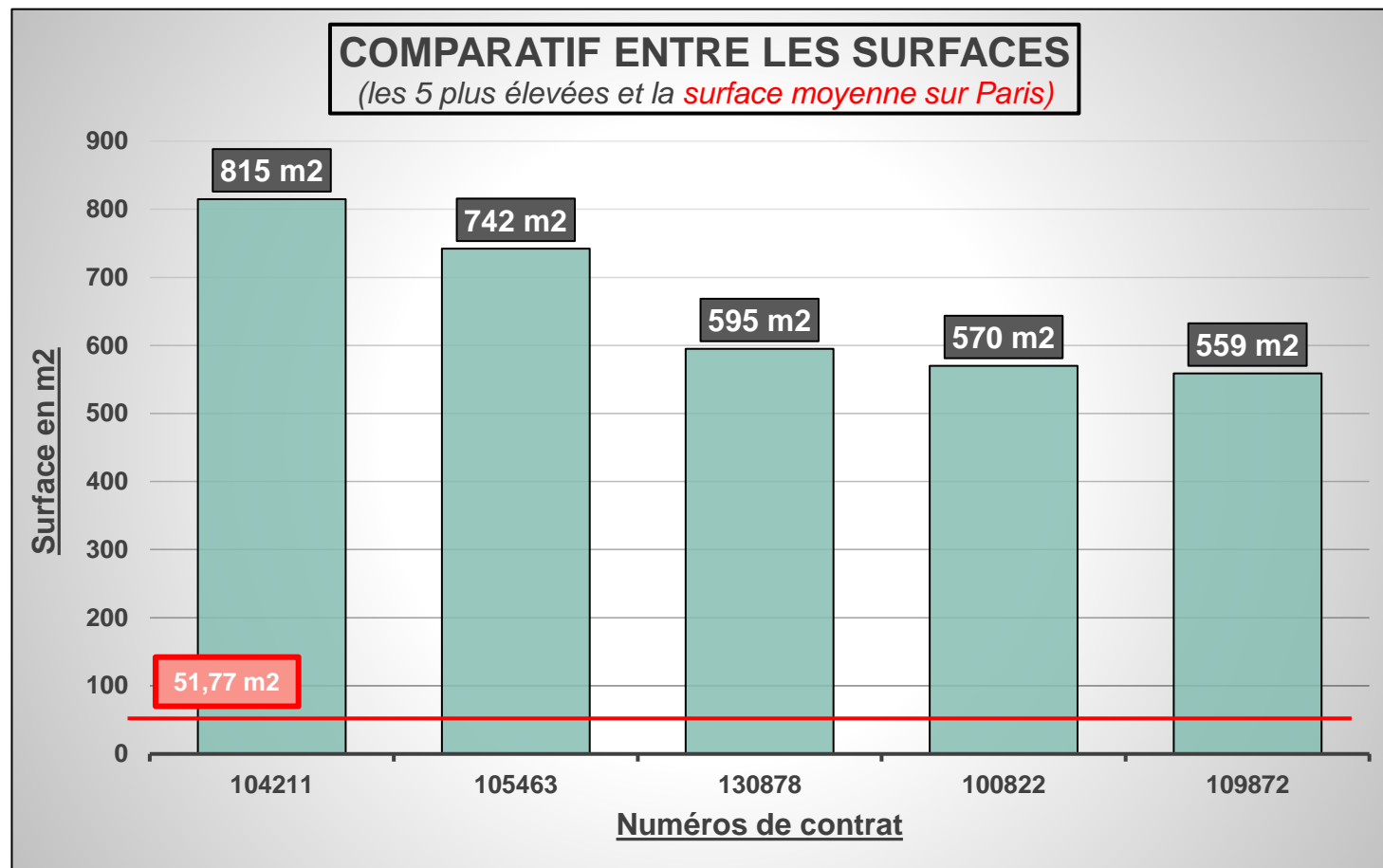
Dat'assur

Requête Historique

```
1 select round(avg(surface),2) as Moyenne_m2_Paris  
2 from contrat  
3 where code_departement = '75'
```

Table Formulaire

	Moyenne_m2_Paris
1	51.77



Requêtes à exécuter :

- select contrat_id as Num_contrat, surface as Surface_en_m2 from contrat order by surface desc limit 5
- select round(avg(surface),2) as Moyenne_m2_Paris from contrat where code_departement = '75'

Résultats d'analyse (6/6)

Requête

```
1 select code_département as Num_dep,  
2 round(avg(prix_cotisation_mensuel),2) as Moyenne_prix_CM  
3 from contrat  
4 group by Num_dep  
5 order by Moyenne_prix_CM desc limit 10
```

Table

	Num_dep	Moyenne_prix_CM
1	75	36.4
2	92	26.27
3	94	19.82
4	78	18.88
5	69	18.46
6	1	18.24
7	6	18.14
8	17	17.32
9	74	17.16
10	2A	17.07

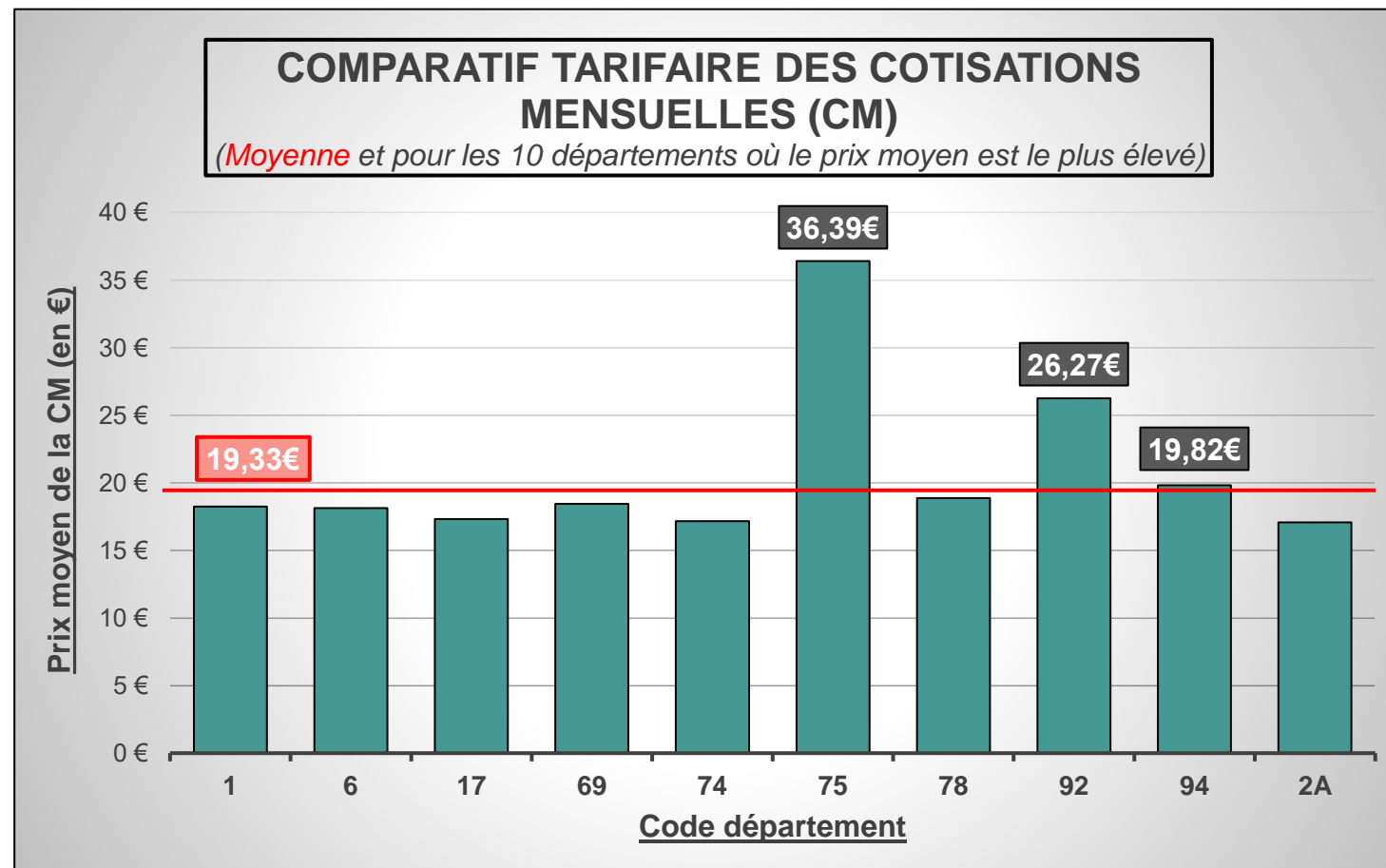


Requête

```
1 select round(avg(prix_cotisation_mensuel),2) as Moyenne_prix_CM  
2 from contrat
```


Table

	Moyenne_prix_CM
1	19.33




Requêtes à exécuter :

```
-select code_département as Num_dep, round(avg(prix_cotisation_mensuel),2) as Moyenne_prix_CM from contrat group by Num_dep order by Moyenne_prix_CM desc limit 10  
-select round(avg(prix_cotisation_mensuel),2) as Moyenne_prix_CM from contrat
```



- **Type de contrat :**
84% en résidence principale
- **Valeur déclarée des biens :**
+97% déclare moins de 50K€
dont presque 75% déclare
moins de 25K€
- **Localisation :**
14790 contrats en Ile-de-
France soit 46,74%



- **Localisation :**
Maillage territorial hétérogène
- **Surfaces :**
Grandes différences entre les
surfaces des biens assurés
- **Tarifs cotisations
mensuelles :**
3 départements ↑ à la moyenne
+88,25% pour la cotisation
mensuelle moyenne sur Paris