

# Requirement's review

1-يفضل تحديد المجالات الجديدة التى سوف تخدم المتعلمين والمتدربين .

## تعريف عن المنصة

### 1.1 فكرة المنصة:

هي منصة خدمية تخدم المتعلمين و المتدربين و المقبلين على **مجالات جديدة** عن طريق تقديم محتوى تعليمي و نظام اسئلة لإختبار المستخدم في ما تم شرحه و مع نهاية الدورة التعليمية يتم حساب نقاط للمستخدم و تقديم شهادة كإعتراف من المنصة بأن الموثق اسمه في هذه الشهادة قد أتم تعلمه للمحتوى و تم اجتياز جميع الاختبارات المرفقة مع المحتوى

2-يفضل إنشاء جدول قائمه الإختصارات لتوضيح الكلمات المختصره مثل

**CPU - API ) )**

3-وجود بعض الاخطاء الاملايه .

## 3. مناقشة مستلزمات المنصة:

**إمكانية** عرض و ادارة المنصة و تنظيم العمليات بها يجب ان يكون هناك أسس يتم بناء المنصة عليها و هذه الأسس كالآتي:

أ. Front-end

ب. Back-end

ت. Data-base

ث. Servers and Infra-structure

الخاصة به.

في الموقع الالكتروني سوف يكون هناك الاتي:

أ. Login + Registration

و هي من خلالها يستطيع ال guest ان يحصل على account جديد او يتم عملية الولوج ب account سابق و موجود بالفعل من قبل.

Registration sample:

### INFOMATION

Lorem ipsum dolor sit amet, consectetur adipiscing elit, sed do eiusmod tempor incididunt ut labore et dolore magna aliqua. Et molestie ac feugiat sed. Diam volutpat commodo.

**Eu ultrices:** Vitae auctor eu augue ut. Malesuada nunc vel risus commodo viverra. Praesent elementum facilisis leo vel.

Have An Account

### REGISTER FORM

First Name

Last Name

Your Email

Password

Confirm Password

Wrong Password

☒ I agree to the [Terms and Conditions](#)




Register

2. وجود خانة لوضع البريد الإلكتروني و هذه الخانة تقبل فقط البريد الإلكتروني المُفعّل و الواقعي و ليس اي بريد الكتروني وهمي و عندما يكون البريد الإلكتروني خاطئ يتم تنبيه المستخدم (Gmail – yahoo – Hotmail – Moaakt, etc.)

3. وجود عدد 2 خانة للرقم السري الخانة الاولى لكتابة كلمة السر و الثانية للتأكيد ، و اذا وجد اختلاف بينهما لا تتم العملية و يوضع تحذير للمستخدم بعدم توافق الخانتين ، و تكون الخانتين يقبلون نفس الشروط و هي قابلية كلمة السر ان تكون مدمجة ما بين الارقام و الحروف و الا تقل عن 8 حروف و ارقام ، و ان تكون الخانتين مخفيين لإتباع قواعد الامان و خبرة استخدام العملاء في هذه الخانة user experience

#### Login Sample:



Sign in with   

Or

Email Address

Password

☐ Remember me [Forgot Password?](#)

[Don't have an account? Register](#)

هناك بعض التطلعات القابلة للتعديل في جزئية ال Login :

1. يتم وضع تنبيهات على كل خانة في حالة ادخال معلومات خاطئة هذه الخانة تقبل فقط البريد الإلكتروني المُفعّل و الواقعي و ليس اي بريد الكتروني وهمي و عندما يكون البريد الإلكتروني خاطئ يتم تنبيه المستخدم (Gmail – yahoo – Hotmail – Moaakt, etc.)
2. اتباع الخطوات الصحيحة الخاصة بكل من الاتي:  
forgot password, remember me and register hyperlink etc

## 2. Course information view

و في هذه الصفحة **سيستطيع** المستخدم الاطلاع على جميع تفاصيل المحتوى التعليمي و بدون الاطلاع على المحتوى الدراسي المدرج داخل ال course content و يجب اظهار جانب هام في هذه الجزئية و هي عدد ال points التي يقدمها ال Course و التي يحصل عليها المستخدم بعد انتهاء ال Course و الحصول على الشهادة

صفحة رقم 22

