


## 1-Tableau de bord même que mafalia

### 2-Produits


Prendre en compte la spécificité du commerce ( pour un modèle de création de produits scalables)

Ajouter un nouveau produit




**Quel type de produit vendez-vous ?**


Choisissez la catégorie qui décrit le mieux votre produit



**Physical Product**  
Tangible items you can touch and ship




**Booking & Rental**  
Services or rentals with time slots



**Digital Product**  
Downloads, software, or online content


Continue >

### 1-B classer le produits dans le segment quand on clique sur produit physique




**Quel type de produit vendez-vous ?**


Sélectionnez la catégorie la plus pertinente




Clothes & Fashion




Beauty & Cosmetics




Auto Parts




Home & Kitchen




Electronics



Books & Stationery





Sports & Outdoors





Others


PS : mettre en option dans la création les variantes les tailles les couleurs .... option à activer ou désactiver chaque produit à une référence unique skus possibilité de rajouter le code bar

 Produits

 Stock

 Collections

 Fournisseurs

 Marques

### 3-Commandes meme chose que mafalia

### 4-Marketing Meme chose que mafalia

### 5-Compte pro meme chose que mafalia

### 6-Caisse meme chose que mafalia