

مکتب شریف

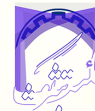
اولین بوتکمپ آموزشی - استخدامی ایران



سری هفدهم

مکتب ۶۳








1- بخش React


۱-۱ فرم ثبت نام و ورود زیر را پیاده سازی کنید. ابتدا فرد در فرم ثبت نام، ثبت نام می کند و اطلاعات فرد در `localStorage` به صورت یک آبجکت در یک آرایه ذخیره می گردد. سپس می تواند با رفتن به فرم ورود با وارد کردن اطلاعات پس از بررسی با اطلاعات افراد ثبت نام کرده ذخیره شده `localStorage` در صورت ثبت نام ورود پیدا کند. برای فیلدهای فرم اعتبارسنجی (`validation`) قرار دهید. در صورت عدم اعتبار خطای مناسب در پایین فیلد (به رنگ قرمز در پالت رنگ نمایش داده شود). در صورت خطا در فرایند ورود یا ثبت نام اعلان (`alert`) با پیام مناسب (به رنگ پس زمینه نارنجی و رنگ متن سفید در پالت رنگ نمایش داده شود) در وسط و پایین صفحه نمایش داده و پس از ۵ ثانیه محو گردد. انیمیشن به خوبی پیاده سازی گردد. بر روی هاورها و عملکرد دکمه ها و آیکون ها توجه گردد. جهت رنگ تم حتما با توجه به الگو و پالت رنگی پیاده سازی گردد. لوگوی سمت چپ بالای صفحه نیاز به پیاده سازی ندارد و حذف گردد. (فایل تصاویر به ضمیمه می باشد حتما تصویر متحرک این بخش را جهت انیمیشن آن ملاحظه نمایید)


Colors


 Swatch 1
#f0f4f3


 Swatch 2
#0b734f


 Swatch 3
#aac3be

 Swatch 4
#148653

 Swatch 5
#f2990f

 Swatch 6
#c52423

 Swatch 7
#4b4f4e

 Swatch 8
#58af9b



Welcome Back!

To keep connected with us please
login with your personal info

SIGN IN

Create Account

f

G+

in

or use your email for registration:

Name

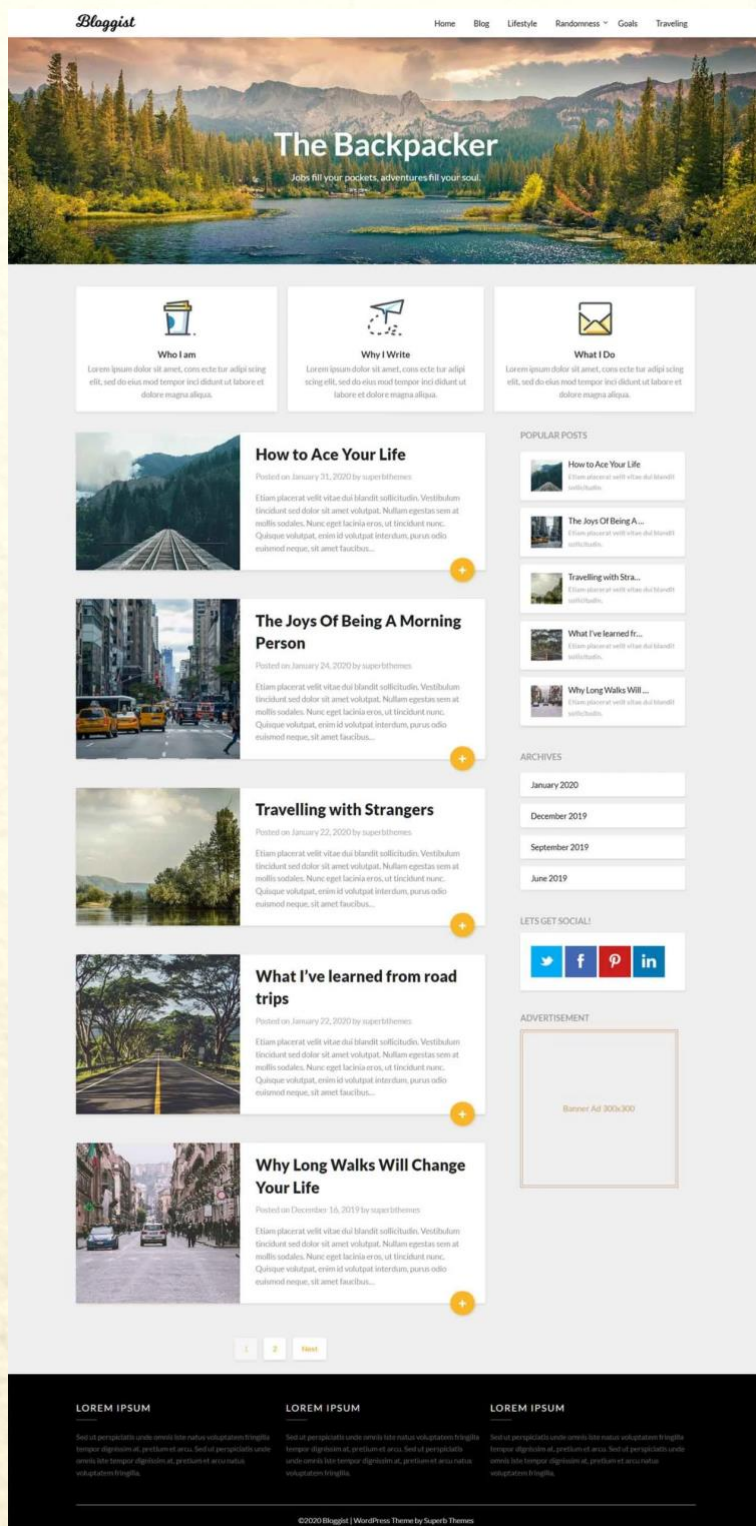
Email

Password

SIGN UP

2-بخش HTML & CSS

۲-۱ صفحه اول بلاگ زیر را به صورت کاملاً ریسپانسیو پیاده سازی کنید. (به صورت html و CSS، نیاز به ری اکت نمی باشد)



نکات

- مهلت ارسال تمرین تا پایان روز دو شنبه 00/10/20 است. پاسخ تمرین را در کارتابل آموزشی خود ارسال کنید.
- نام فایل و ایمیل ارسالی خود را به این صورت قرار دهید: Name_hw17_maktab63 به عنوان مثال .Mohammad_Ali_Kargar_hw17_maktab63
- تصاویر تمرین بخش HTML در کنار این فایل ضمیمه شده است.
- ارسال پاسخ تمرینی که در کلاس تحویل داده شده، الزامی است.
- در صورتی که تمرین شامل چند فایل و فولدر می باشد حتماً آن ها را قالب یک فایل فشرده شده تجميع کنید.
- به دلیل بروز برخی مشکلات در ارسال فایل ها با پسوند rar، در صورتی که قصد ارسال فایل نهایی به صورت فایل rar دارید، پسوند آن را از rar به ra و در صورت عدم ارسال مجدد به pdf یا ... تغییر دهید. از ارسال شدن ایمیل خود اطمینان حاصل فرمایید.
- در صورت لزوم یک فایل word به عنوان توضیح در کنار کدهای خود قرار دهید.
- در صورتی که سوالی دارید در گروه تلگرامی بپرسید.