

בס"ד, י"א חשון תשפ"ב 17/10/2021

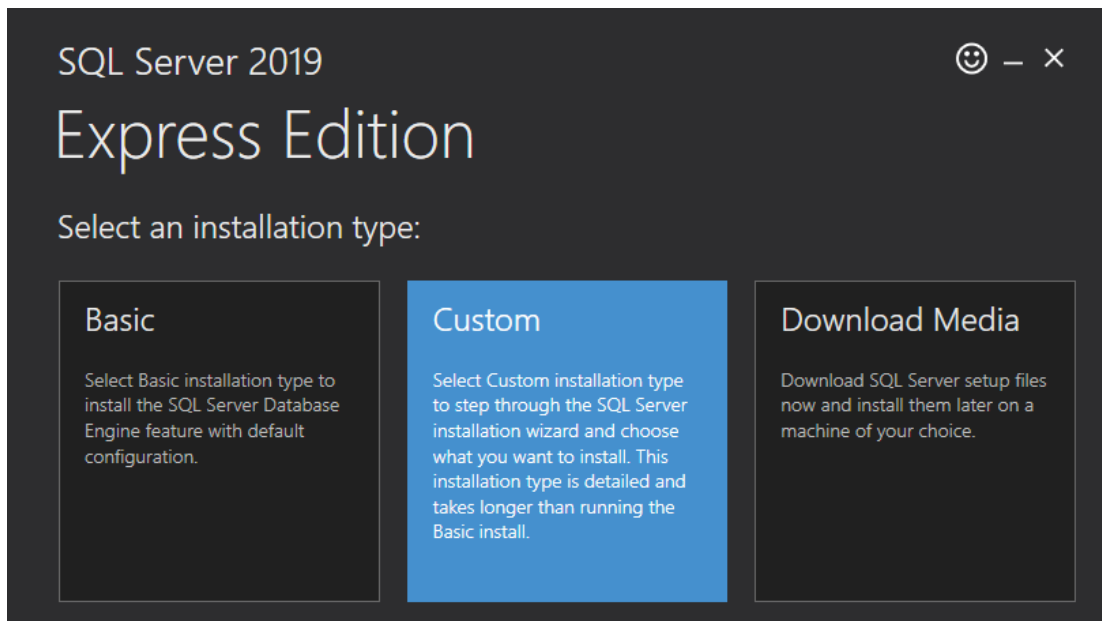
## קורס SQL – שם המרצה: אוריאל ברונו

### התקנות נדרשות לפני תחילת הקורס

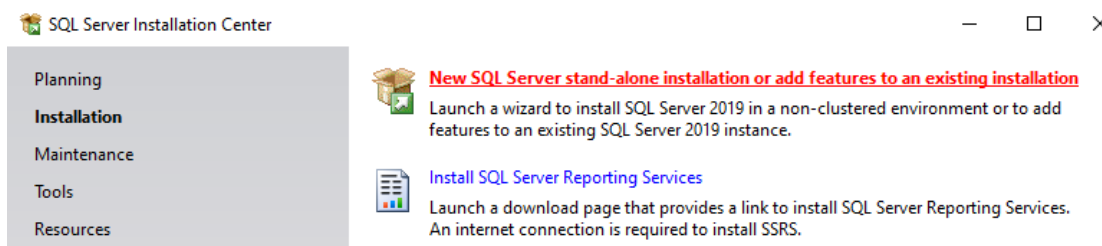
1. התוכנה הראשונה היא SQL Express :

<https://download.microsoft.com/download/7/f/8/7f8a9c43-8c8a-4f7c-9f92-83c18d96b681/SQL2019-SSEI-Expr.exe>

2. בהתקנה בוחרים custom:



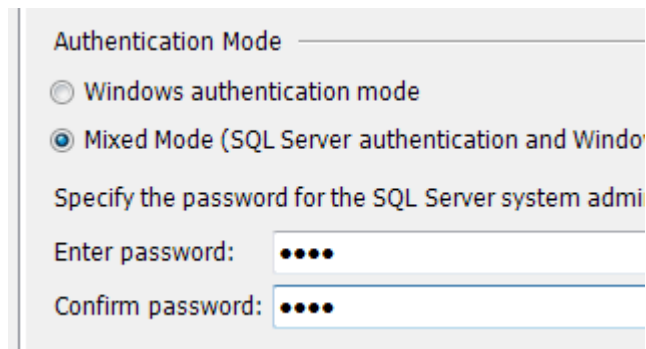
3. בהמשך ההתקנה, בוחרים התקנת שרת חדש:



4. בהמשך ההתקנה, בוחרים שם לשרת (חובה לזכור את שם השרת):



5. חשוב ביותר (כתיבת סיסמא 1234):



Authentication Mode

☐ Windows authentication mode

☒ Mixed Mode (SQL Server authentication and Windows authentication)

Specify the password for the SQL Server system administrator account.

Enter password: ••••

Confirm password: ••••

6. לאחר שהסתיימה ההתקנה, מתקינים SSMS :

<https://download.microsoft.com/download/d/9/7/d9789173-aaa7-4f5b-91b0-a2a01f4ba3a6/SSMS-Setup-ENU.exe>

7. אם עדיין לא מותקן אצלכם Visual Studio 2019 , זה הזמן להתקינו:

<https://visualstudio.microsoft.com/thank-you-downloading-visual-studio/?sku=Community&rel=16>

בהצלחה רבה.

אני זמין לשאלות בטלפון 050-8750737 ובמייל [uribroner@gmail.com](mailto:uribroner@gmail.com)