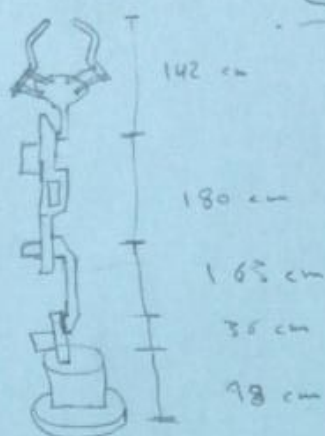
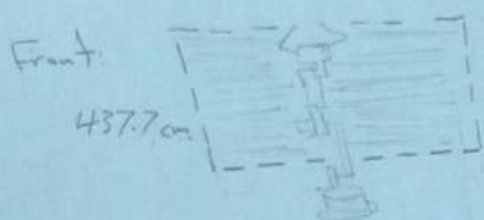


مساحة تأثير الذراع



* طول الذراع :

$$\underline{\underline{619 \text{ cm}}} = \text{طول الذراع}$$




Right:



* مساحة التأثير 2D :

Top



← نصف القطر
437.7 cm

* باعتبار أن الروبوت
ينتهي إلى درجة
أقصىها 45°

مساحة التأثير 3D :

