

# ROAD ACCIDENT ANALYSIS

Año

Weather Conditions

Road Surface

2022

All

All

Total CY Percances

26.5K

4.6 %

Total CY Lesionados

1.294K

-5.0 %

CY Total Muertes

57

-14.9 %

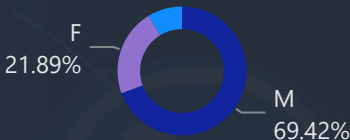
Licencias  
Vigentes

19.96K

Licencias  
Vencidas

1.32K

Percance by Genero



Percances por tipo de Vehículo



Automóviles

21,995



Camión de Carga

1,983



Transporte Público

932



Motocicleta

905



Otro

529



Elementos No Veh...

125

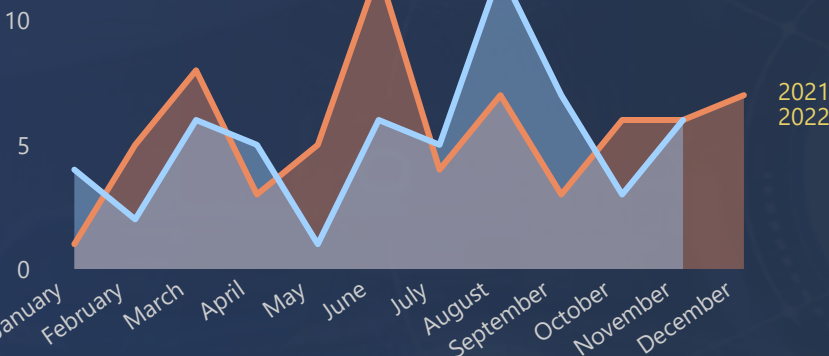


Bicicleta

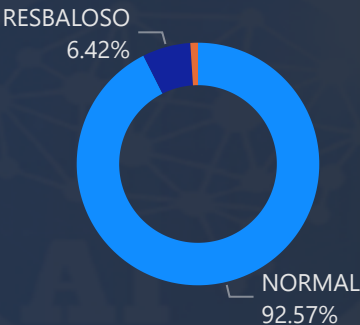
36

Multipl...

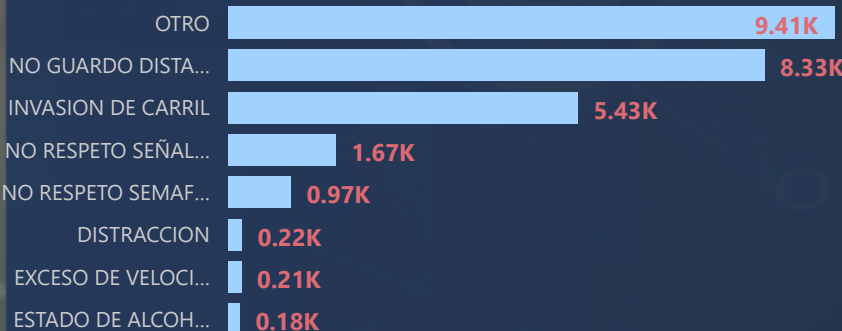
Comparación de muertes por Año



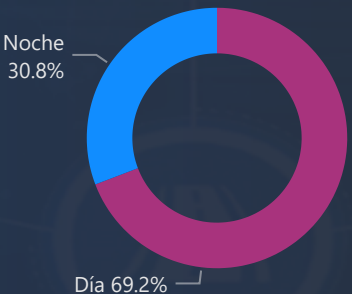
CY Percances por tipo de Pavimento



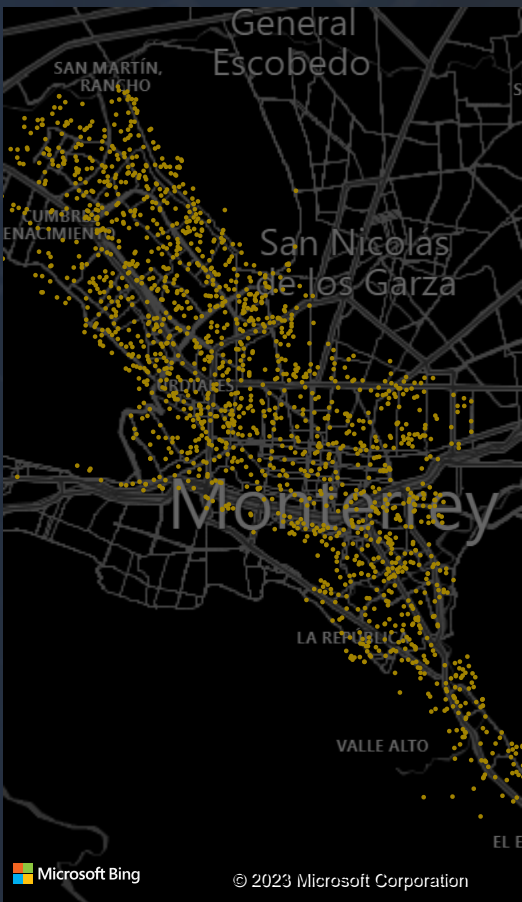
Causa del Percance



Casualties by Light Condition



Casualties by Location



Microsoft Bing

© 2023 Microsoft Corporation