


**Forensics**

**التحليل الجنائي**



# Photographing and scoring devices

## تصوير وحرز الأجهزة



تصوير كل جهاز على حدة  
مع الرقم التسلسلي

Photograph each  
device individually  
with the serial number

إعطاء كل جهاز تم تصويره  
رقم تعريفي ثم وضعه في  
المخزن

Giving each  
photographed device  
an identification  
number and then  
placing it in the store





# Photographing and scoring devices

## تصوير وحرز الأجهزة

استخراج صورة كل جهاز  
عن طريق استخدام  
حاسوب فريد

Extract image using  
forensics PC Fred for  
each device

كذلك لا تنسى معاينة  
ترميز إم دي 5

Also, do not forget to  
check md5 hash





تحليل الصورة التي تم  
استخراجها لكل جهاز عن  
طريق برنامج NUIX

Analyze the extracted  
image for each device  
by NUIX software

## PCs Analysis

تحليل الحواسيب

# تحليل الفيديو والصوتيات

## Voice & Video Analysis

فحص ملفات الصوت للتعرف على  
أصوات المشتبه بهم، وفحص الوجوه  
في الفيديوهات

Check the audio files to get  
to know the voices of the  
suspects, and to examine  
faces in the videos

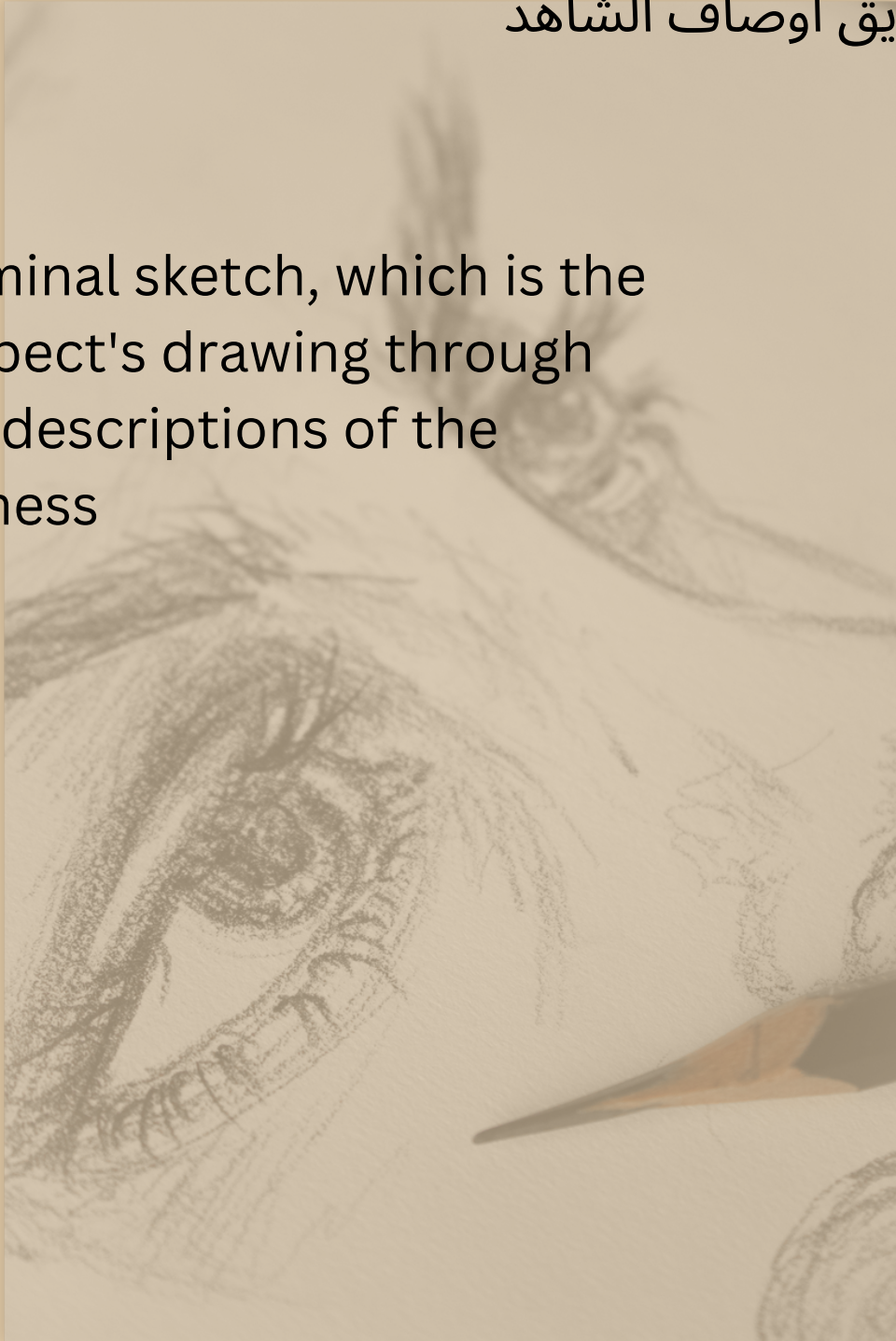



# تحليل الفيديو والصوتيات

## Voice & Video Analysis

الرسم الجنائي وهو رسم المشتبه به  
عن طريق أوصاف الشاهد

Criminal sketch, which is the  
suspect's drawing through  
the descriptions of the  
witness






تحليل الصورة التي تم  
استخراجها للموبايل عن  
طريق برنامج Cellebrite

Image analysis that was  
extracted for mobile  
through Cellebrite software

## Mobile Analysis

تحليل الهواتف



إذا كان الهاتف لا يعمل يتم  
إدراجه إلى المختبر حتى يتم  
نزع الذاكرة وتوصيلها يدويا

If the mobile is broken it is  
transferred to chip-off lab  
to connect the memory  
manually


## Mobile Analysis

تحليل الهواتف



كتابة التقرير

Writing the report



# Record information in the system

تسجيل المعلومات في النظام

