



ОТДЕЛКА ИЗДЕЛИЯ ИЗ ТОНКОЛИСТОВОГО МЕТАЛЛА, ПРОВОЛОКИ, ПЛАСТМАССЫ



Мы уже знаем

1. Металлы, сплавы, искусственные материалы
2. Виды и свойства материалов
3. Технология изготовления изделий из тонколистового металла, проволоки и



к материалов

Что ещё нужно
сделать с
изделием?

Тема урока: ОТДЕЛКА ИЗДЕЛИЯ ИЗ

ТОНКОЛИСТОВОГО МЕТАЛЛА,

ПРОВОЛОКИ, ПЛАСТМАССЫ

Отделка – завершающая

технологическая операция в
изготовлении изделия

Отделка – технологическая
операция для придания изделию
законченного внешнего вида и
защиты его от окружающей среды

Подготовка поверхности изделия

Удаление
ржавчины,
заусенец, острых



Шлифование поверхностей



Вручную

С помощью
приспособле



Обезжиривание



Поверхности изделия
обезжиривают специальными
растворами

Окрашивание изделий вручную



Валико
м



Кистью


Окрашивание подружком



Окрашивание краскопультом



Полирование изделия



Тиснение по металлу



Чеканка металла



Инструменты для чеканки



Электрохимические п



Оцинкование металла

Анодирование металла



Воронение металла

