


Je présenterai la structure du site Web et comment ses éléments et pages seront organisés;

### Barre de Navigation (couleur – blanche):

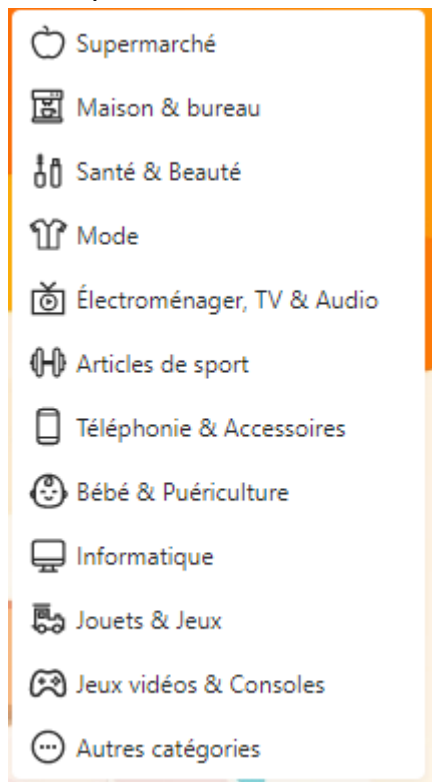
- Logo (version – Noir + une couleur pour le panier de l'Oiseau)
- Recherche (moderne une petite Pop-up pour visualiser les résultats)
- Se connecter
  - Se connecter
  - Créer un compte
  - Votre compte
  - Vos commandes
  - (si utilisateur connecté → se déconnecter)
- Aide (des explications pour permettre aux utilisateurs de comprendre le fonctionnement du Site) (si nécessaire des articles même en Arabe)  
(Inclure aussi la partie nos services dans cette drop-menu)
  - Livraison
  - Garantie
  - Modes de paiement
  - Retour et remboursement
  - Commander par téléphone
  - Aide & FAQ (Aide + les questions fréquemment posé c'est des questions bien choisi par exemple : comment utiliser votre site + réponse simplifié)
  - Contacter nous
  - Vendez sur Sos shop
- Panier (même si l'utilisateur n'a pas de compte)

Chaque élément sera bien animé et simple à utiliser pour maximiser l'expérience utilisateur.

### Page d'accueil :


- Liste des catégories (position – à gauche mais avec les nouvelles contraintes spécifiées lors de la réunion) 
  - Liste plus petite (l'ancienne a pris trop d'espace)
  - Modifier l'animation
  - Utiliser des Icones (contrainte supplémentaire)

- Changer le Font utilisé pour écrire (contrainte supplémentaire)  
Exemple celui du Jumia :



- L'espace publicité (ce que nous offrons, pas de changement dans le contenu) (à droite, faire scroller une liste des images) | la seule contrainte et de diminuer la taille aussi

Les éléments suivants seront présentés l'un après l'autre dans la page

- **Element1 : Les produits les plus demandé :** 
  - il est toujours intéressant pour un utilisateur de savoir ce que les autres acheteurs achètent sur le site Web (nous obtiendrons les 10 ou même les 20 meilleurs) les faire défiler sur une seule ligne de la même manière dans "Nos produits", mais mieux en termes d'animation, de taille. ..
- **Element2 : quelques catégories:**
  - c'est pour remplacer la section "nos produit", faire des colonnes ne semble pas si moderne, cependant on pourrait le faire en lignes comme "Jumia" fait une ligne pour une catégorie la ligne contient une liste des produits, bien sûr,

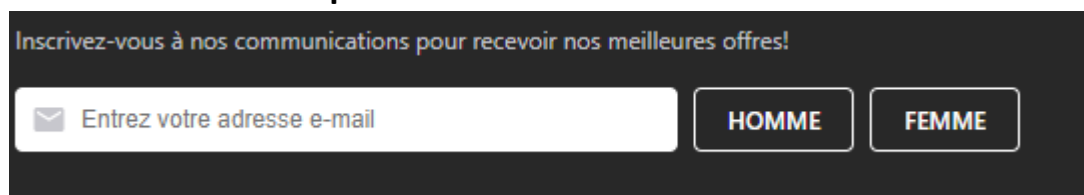
nous pourrions garder l'ancien style et ajouter deux barres (deux colonnes) ( c'est votre choix)

- **Bas de page (footer ) :**

Pour professionnaliser le footer, nous allons l'organiser en trois niveaux:

- **Niveau 1:**

- **Logo**
- **Nouveau sur Sus shop :**



- **Niveau 2:**

- **SERVICE CLIENT**
  - Aide & Faq
  - Contacter-nous
  - Modes de paiement
  - Modes de livraisons
- **A PROPOS**
  - qui somme-nous
  - Politique de confidentialité ( si vous avez une )
  - Condition générale d'utilisation

- **A RETROUVEZ-NOUS SUR**



• Dans le cas où d'autres pages (sur les réseaux sociaux ne sont pas disponibles, nous pouvons omettre cela), mais une meilleure solution serait d'ouvrir toutes les pages (instagram, facebook, twitter)

- **Niveau 3:**

- il contient une liste de marques de produits vendus sur le site (Samsung, HP, Adidas .....)

Abro	Braun	DELL	Hugo Boss
Adidas	Canon	Festina	Infinix
Apple	Casio	Forever	Karcher
Asics	Celio	Garnier	Kenwood
Asus	Chicco	Géant ELECTRONICS	Kiko
Babyliss	Clatronic	Gucci	Krone
Bomann	Condor	Hama	L'Oreal
Bosch	Decathlon	Hp	Lacoste

## Page catégorie :

- **Catégories** : sera inclus dans la batte de navigation en utilisant une icône de menu (si vous passez la souris dessus, le menu apparaî

comme "Jumia") 

- **Catégorie +sous-catégories ( a gauche ) :**
- **Les indicateur du pages ( 1 | 2 | 3 .... )**
- **Les produits ( 20 produits bien structuré )**
- **Option supplémentaire : filtre (trie)**  
cela aidera les utilisateurs à trouver leurs produits plus rapidement s'il y avait des filtres (les filtres facilitent la recherche), vous ne pouvez pas vous attendre à ce que l'utilisateur visite toutes les pages pour trouver ce qu'il cherche

Trier par: Les plus demandés ^

Les plus demandés

Nouvel arrivage

Prix croissant

Prix décroissant

dans le site jumia il y a d'autres filtres si vous souhaitez les inclure, dites-moi :

MARQUE

Chercher

☐ 123  
☐ Autre  
☐ Bergner  
☐ Bestway  
☐ Blue Décor

PRIX (DA)

OK

422 -  85000

( un pour spécifier l'intervalle de prix , et l'autre pour trouver une marque spécifiée ) (par ex : personnellement je préfère Xiaomi quand j'achète les accessoires mobiles)

Et bien sur le footer (pied de page) le même :

### Pop-up détails :

- Voir les photos ( 5 photos ou plus )
- Prix plus grand + couleur
- + un bouton de ajouter au panier

### Page d'inscription et de connexion:

- Simple ( est-ce que on ajoute du Social media comme Facebook ??) 


Se Connecter


E-mail

Mot de passe

☐ Rester connecté

[Mot de passe oublié ?](#)

 SE CONNECTER

 SE CONNECTER AVEC FACEBOOK

Créer un compte

Créez votre compte client Jumia en quelques clics ! Vous pouvez vous inscrire soit en utilisant votre adresse e-mail, soit via votre compte Facebook.

 CRÉER VOTRE COMPTE

 CRÉER VOTRE COMPTE AVEC FACEBOOK

## Compte sus Shop (après inscription) :

- **Les commandes**
- **Les avis en attentes (supplémentaire si vous voulez l'inclure) :**
  - Après la livraison de vos produits, vous pourrez les évaluer. Vos commentaires seront publiés sur la page produit pour aider tous les utilisateurs de sus shop à bénéficier de la meilleure expérience d'achat.

- **Informations personnelles :**



### Informations personnelles

Prénom

MOURAD

Nom

MOSTEFA

E-mail

hm\_mostefa@esi.dz

Préfixe

+213

Téléphone mobile (optionnel)

781872253

Genre (optionnel)

Homme

Date de naissance (optionnel)

dd/mm/yyyy



- **Adresses (optionnelle aussi):**

Ajoutez vos adresses de livraison ici pour une expérience d'achat rapide ! Vous pourrez les ajouter, les modifier ou les supprimer à tout moment.

- **Modifier Mot de passe :**

## Panier :



- Produit
- Possibilité de le supprimer du panier
- Quantité
- Prix total (+livraison)

## Espace vendeur :




dans cette page, nous dépendrons de vos choix quelles informations voulez-vous de l'utilisateur pour devenir un vendeur (un simple compte suffit-il pour être un vendeur ou avez-vous besoin de plus d'informations, par exemple, jumia demande des détails comme

compte bancaire etc ...) donnez-moi simplement la réponse de comment voulez-vous que cela se produise,

Une fois l'utilisateur est autorisé :



- Produit
- Photos
- Prix 
- Catégorie
- Sous-catégorie
- Couleurs
- Dimensions
- Poids

**La langue arabe ? à savoir après la fin du projet (en l'inclus)**

