




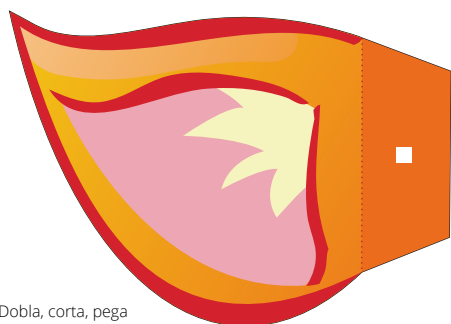
no olvidar de la pequeña **porción en la cabeza kumis (a los lados)** para pegar los oídos.

Por favor, insertar y pegar las orejas antes de montar la cabeza.

no olvidar **cortar el pelo en la cabeza de kumi**

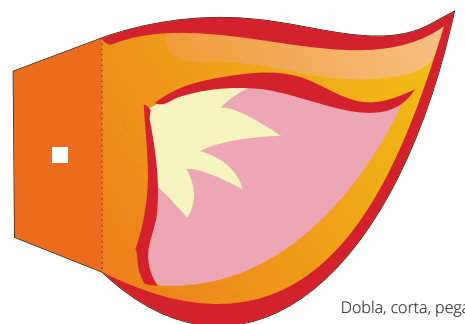


1. Oreja (Derecha)
Lado del frente




Dobla, corta, pega

2. Oreja (Izquierda)
Lado del frente



Dobla, corta, pega



kumi

Mozilla Indonesia Community


<http://mozilla.web.id> • <http://kumi.web.id>

Traducción al español: Comunidad Mozilla El Salvador para Mozilla Centroamérica en el Activate Mozilla 2017.

Sería bueno que pegaras esto créditos en la parte posterior de la cola :)

Si se corta todas las formas y las doblas antes de pegar, el modelo se verá mejor.

Dobla, corta, pega



9. Cuerpo
No olvidar la pequeña porción en el cuerpo (a los lados) para pegar la mano.

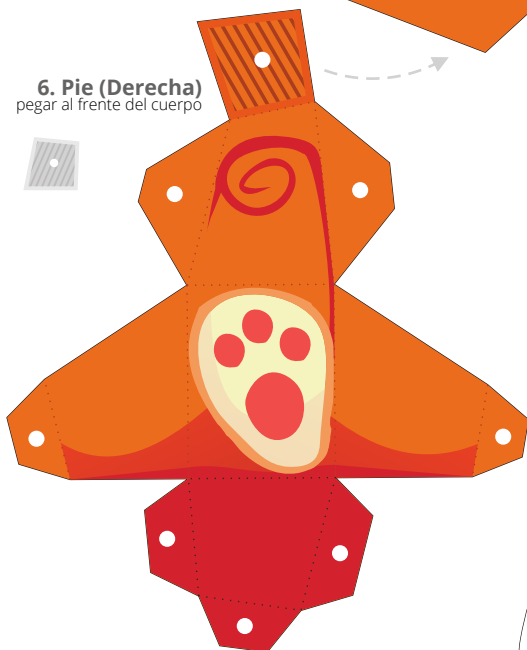
Por favor, insertar y pegar la mano antes de montar el cuerpo.



Dobla, corta, pega




6. Pie (Derecha)
pegar al frente del cuerpo



7. Pie (Izquierda)
pegar al frente del cuerpo



8. Cola
pegar en el cuerpo (por detras)



Indicaciones:

- : pegar
- : insertar y pegar
- : cortar línea
- : doblar línea así
- - - - - : doblar línea así

Mascota Mozilla de Indonesia como Papertoy - papertoy por Faisal Azad - <http://salazad.com>
Traducción al español: Comunidad Mozilla El Salvador - Traducción por Karla L. Hdz - http://about.me/karla_hernandez
Si se corta todas las formas y las doblas antes de pegar, el modelo se verá mejor.