

Findings

DEFECTS (1)

Defects

1

STEP 3

PTS-30 Brak przycisku zobacz koszyk

DO ZROBIENIA

Evidence

0

None

Comment

Click to add comment

Test details

MANUAL

Test Repository / Koszyk

Test Issue Links

1

created

PTS-30 Brak przycisku zobacz koszyk

DO ZROBIENIA

Preconditions

1

> PTS-23 - Użytkownik ma dodany produkt do koszyka

Steps

4

1

Action

Otwieramy stronę Otwieramy stronę [test.testowanie-oprogramowania.pl](#)

Data

None

Expected Result

Zostajemy przekierowani na stronę ze sklepem internetowym.

Actual Result

Comment

Defects

Evidence

Step State

PASSED

2

	<div><div></div><div><div>Data</div><div>None</div></div><div><div>Expected Result</div><div>Otwiera się boczny panel z aktualnym stanem koszyka</div></div><div><div>Actual Result</div><div>Comment</div><div>Defects</div><div>Evidence</div></div><div><div>Step State</div><div>PASSED</div><div><div></div><div></div><div></div><div></div></div></div></div>
3	<div><div></div><div><div>Action</div><div>Klikamy w "Zobacz koszyk"</div></div><div><div>Data</div><div>None</div></div><div><div>Expected Result</div><div>Zostajemy przekierowani na stronę z koszykiem.</div></div><div><div>Actual Result</div><div>Comment</div><div>Defects</div><div>(1)</div><div>Evidence</div></div><div><div>Step State</div><div>FAILED</div><div><div></div><div></div><div></div><div></div></div></div></div>
4	<div><div></div><div><div>Action</div><div>Klikamy w "X" (od usuwania produktu z koszyka)</div></div><div><div>Data</div><div>None</div></div><div><div>Expected Result</div><div>Produkt został usunięty z koszyka - pojawia się monit "Twój koszyk aktualnie jest pusty"</div></div><div><div>Actual Result</div><div>Comment</div><div>Defects</div><div>Evidence</div></div><div><div>Step State</div><div>EXECUTING</div><div><div></div><div></div><div></div><div></div></div></div></div>
> Activity	

Jira Software

Twoja praca

Projekty

Filtry

Pulpity

Zespoły

Plany

Więcej

Utwórz

Pr

Pr

PLANOW

O

Bo

Ta

Ra

Co

Zo

+ Do

TWORZE

Ko

W

OPERACJ

W

N

St

Śr

Te

Do

Us

Dodaj Epik

PTS-22

test details

Preconditions

Test Sets

Test Plans

Test Runs

Test Repository

Koszyk

Test Type

Manual

Dataset

Edit in Dialog

Add Step

1

Action

Otwieramy stronę Otwieramy stronę [test.testowanie-oprogramowania.pl](#)

Data

None

Expected Result

Zostajemy przekierowani na stronę ze sklepem internetowym.

Attachments (0)

↑

2

Action

Klikamy w ikonkę koszyka

Data

None

Expected Result

Otwiera się boczny panel z aktualnym stanem koszyka

Attachments (0)

↑

3

Action

Klikamy w "Zobacz koszyk"

Data

None

Expected Result

Zostajemy przekierowani na stronę z koszykiem.

Attachments (0)

↑

4

Action

Klikamy w "X" (od usuwania produktu z koszyka)

Data

None

Expected Result

Produkt został usunięty z koszyka - pojawia się monit "Twój koszyk aktualnie jest pusty"

Attachments (0)

Goto

Szcz

Osoba

Etykie

Nadrz

Story

Sprint

Progr

Wyda

Osoba

Test S

Utwor

Zaktua

Rozwi

1 PASSED 1 FAILED 2 TO DO

TOTAL TESTS: 4

Search Only My Test Runs Filters

Showing 4 of 4 issues

1	PTS-22	Usuwanie produktu z koszyka	FAILED	88		
2	PTS-21	Dodanie produktu do koszyka	PASSED	88		
3	PTS-31	Wyszukiwanie treści (przykładowy test własny - Astrofaza)	TO DO	88		
4	PTS-32	Sprawdzenie działania wyszukiwania treści - niepoprawne dane	TO DO	88		

+ Create Test

Dodaj Epik / PTS-31

Edit in Dialog Add Step

1	Action Otwieramy stronę https://astrofaza.pl/	Data None	Expected Result Otwiera się strona Astrofazy.
	Attachments (0)		
2	Action Klikamy w ikonkę lupki.	Data None	Expected Result Otwiera się pole "Czego szukasz?"
	Attachments (0)		
3	Action Wpisujemy frazę wejściową.	Data webb	Expected Result Wyszukiwanie zadziałało dynamicznie - zaproporowano artykuły spełniające kryteria wyszukiwania.
	Attachments (0)		
4	Action Klikamy w jeden z artykułów, który został wyszukany dla frazy wejściowej.	Data None	Expected Result Zostajemy przekierowani na stronę z wybranym artykułem
	Attachments (0)		

New Step Call Test

Do zrobienia

Szczegóły

Osoba przypisana

Etykiety

Nadrzędny NOWOŚĆ

Story point estimate

Sprint

Programowanie

Wydania

Osoba zgłaszająca

Test Status





































Utworzono 4 minuty temu
Zaktualizowano 4 minuty temu

Test Issue Attachments 1

image-2024-02-25-22-41-27-601.png

56.7 kB 25/Feb/2024 10:41 PM

Steps 4

1	Action		Data		Expected Result	
	Otwieramy stronę https://astrofaza.pl/		None		Otwiera się strona Astrofazy.	
<div>Actual Result  Comment  Defects  Evidence </div>						<div>Step State  PASSED    </div>
2	Action		Data		Expected Result	
	Klikamy w ikonkę lupki.		None		Otwiera się pole "Czego szukasz?"	
<div>Actual Result  Comment  Defects  Evidence </div>						<div>Step State  PASSED    </div>
3	Action		Data		Expected Result	
	Wpisujemy frazę wejściową.		webb		Wyszukiwanie zadziałało dynamicznie - zaproponowano artykuły spełniające kryteria wyszukiwania.	
<div>Actual Result  Comment  Defects  Evidence </div>						<div>Step State  PASSED    </div>
4	Action		Data		Expected Result	
	Klikamy w jeden z artykułów, który został wyszukany dla frazy wejściowej.		None		Zostajemy przekierowani na stronę z wybranim artykułem	
<div>Actual Result  Comment  Defects  Evidence </div>						<div>Step State  PASSED    </div>

Test Issue Attachments 1

image-2024-02-25-22-43-55-805.png

56.7 kB 25/Feb/2024 10:43 PM

Steps 4

1	Action	Data	Expected Result
	Otwieramy stronę https://astrofaza.pl/	None	Otwiera się strona Astrofazy.
2	Actual Result	Comment	Defects
3	Action	Data	Expected Result
	Klikamy w ikonkę lupki.	None	Otwiera się pole "Czego szukasz?"
4	Actual Result	Comment	Defects
5	Action	Data	Expected Result
	Wpisujemy frazę wejściową.	webbtest	1. Wyszukiwanie zadziałało dynamicznie i wyświetliło się "Chyba nie mamy tego, czego szukasz, ale mamy coś innego". 2. Wyświetlane są 3 inne artykuły (niepełniające warunków)
6	Actual Result	Comment	Defects
7	Action	Data	Expected Result
	Klikamy w jeden z artykułów, który został wyszukany dla frazy wejściowej (niepoprawnej).	None	Następuje przekierowanie na stronę ze wskazanym artykułem niepełniającym wyników wyszukiwania.
8	Actual Result	Comment	Defects

Activity