


# CÓMO ESCOGER LA TALLA DE MI GUAUFANDA




Medir la circunferencia del cuello  
(Tallas desde la XS hasta la XXL)

Medir largo del cuello  
(Talla 8cm o 18cm)

# LISTADO DE TALLAS

## Circunferencia



**Talla XS:** 28 cm (medidas comprendidas entre 26 y 30 cm)

**Talla S:** 32 cm (medidas comprendidas entre 30 y 34 cm)

**Talla M:** 36 cm (medidas comprendidas entre 34 y 38 cm)


**Talla L:** 40 cm (medidas comprendidas entre 38 y 42 cm)

**Talla XL:** 44 cm (medidas comprendidas entre 42 y 46 cm)

**Talla XXL:** 48 cm (medidas comprendidas entre 46 y 50 cm)

# LISTADO DE TALLAS

Altura



**Talla 8:** 8 cm

**Talla 18:** 18 cm