

Техническое задание на создание Landing Page

1. Основная информация

Название организации

«Nano Soft»

Общие сведения о компании

(сферы деятельности, основные товары или услуги)

Лучшие курсы по программированию на языке Javascript от профессиональных разработчиков. Индивидуальные уроки или обучение в команде единомышленников.

Цели создания

(Продавать товары и услуги, собирать базу данных потенциальных пользователей, рекламировать отдельное мероприятие и т.д.)

Продажа курсов. Запись на индивидуальные занятия.

СТА (Call To Action)

(форма на сайте, призывающая пользователя что-то сделать, например, подписаться на рассылку, купить билет на конференцию, запросить смету и пр.)

Нажатие на кнопку для продажи курсов или записи на занятия.

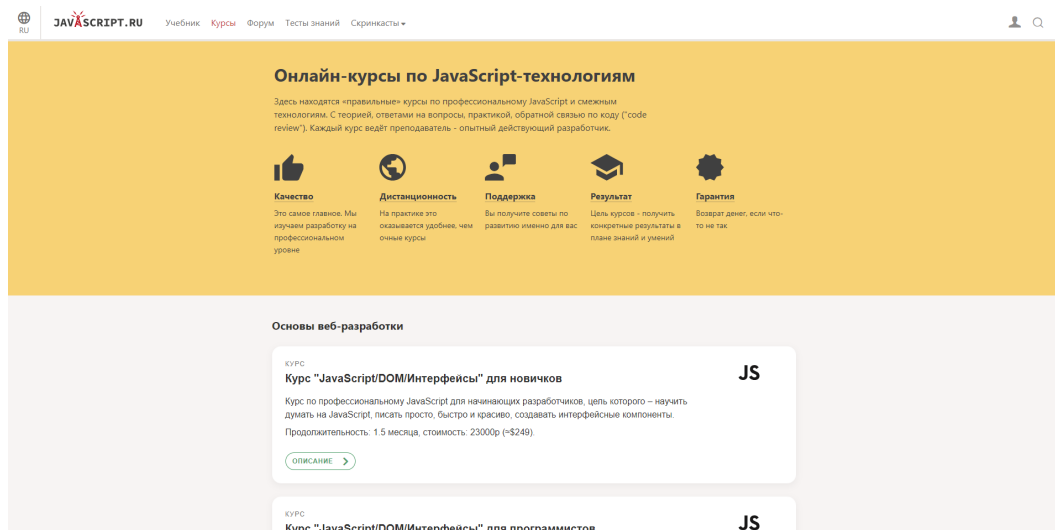
Языковые версии

(русский, английский, др.)

Русский

Анализ сайтов конкурентов

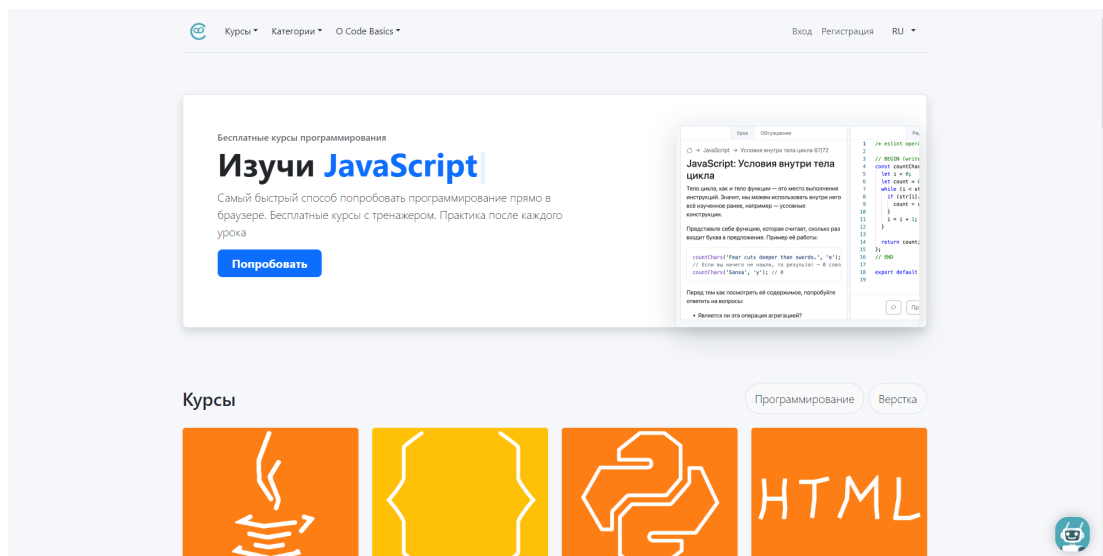
Онлайн-курсы по Javascript-технологиям: <https://learn.javascript.ru/courses>



- Меню состоит из:
 - Смена языка сайта
 - Кнопки домашней страницы в виде логотипа сайта
 - Панели навигации по сайту:
 - Учебник
 - Курсы
 - Форум

- Тесты занятий
- Скринкасты:
 - Node.js
 - Webpack
 - Gulp
 - React.js
 - Angular
 - Git: курсы
 - Git: разное
- Правая часть меню:
 - Кнопка авторизации
 - Поиск
- На странице находится описание курсов. Далее предложены записи курсов для разной уровни подготовки и различным темам. После описание как проходит обучение и отзывы участников курсов.
- Минималистичные значки, отдельные блоки под каждый курс.
- Цветовая схема в основном монохромная, содержит цвета логотипа Javascript, то есть желтый, кнопки в блоках имеют светло-зеленый оттенок
- Сайт рассчитан на новичков в Javascript

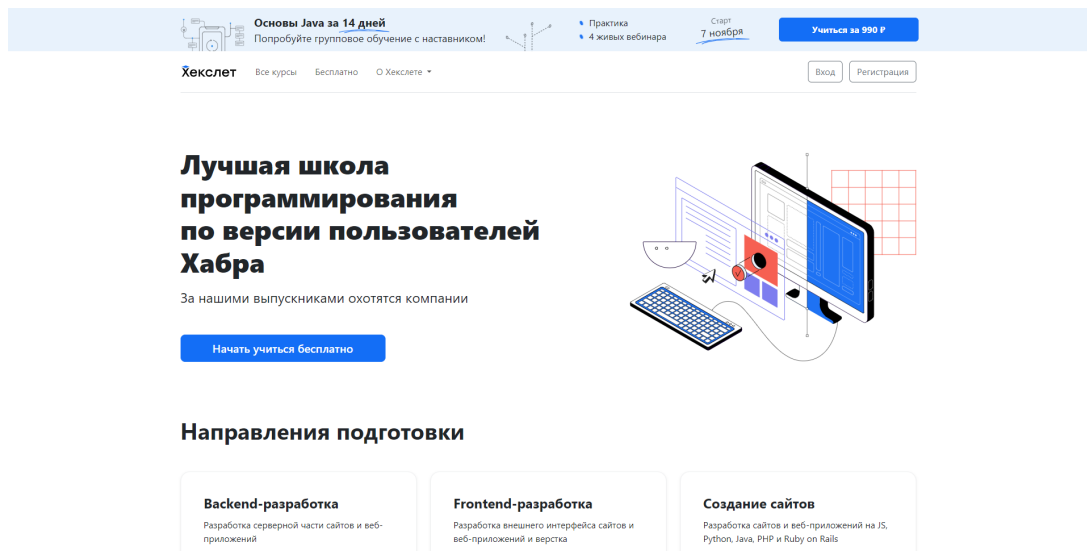
Code Basics: <https://code-basics.com/>



- Меню состоит из:
 - Курсы
 - Множество пунктов с курсами различных языков
 - Категории
 - Программирование
 - Верстка
 - О Code Basics
 - Отзывы
 - О платформе
 - Блог
 - Истории успеха
 - Авторам

- В начале сайт находится описание тренажера с призывом попробовать курс. Далее список курсов в виде блоков, отзывы, вопросы и ответы, форма регистрации.
- Кнопки в виде квадратных блоков, анимация текста
- Светлая гамма, черный текст, некоторые элементы окрашены в синий.
- Сайт рассчитан на новичков в программировании по различным языкам программирования.

Хекслет, онлайн-школа программирования: <https://ru.hexlet.io/>



- Меню состоит из:
 - Кнопки домашней страницы в виде логотипа
 - Все курсы
 - Бесплатно
 - О Хекслете
 - О компании
 - Блог
 - Отзывы студентов
 - Компаниям
 - Правая часть меню:
 - Вход
 - Регистрация
- Информация и описание курсов, направления подготовки, программы обучения. Далее идут отзывы компаний-партнеров, эксперты, информация о том, где работают их ученики и какие вакансии будут доступны.
- Прямоугольные блоки направлений подготовки. Отзывы и список экспертов в виде карусели
- Цветовая гамма монохромная с синими оттенками
- Сайт направлен на новичков и опытных программистов, а также на сотрудников компаний для повышения квалификации.

Общие элементы этих сайтов – это блоки с кратким содержанием курса, а также описание их курсов, почему они лучше и так далее. Также два сайта имеют синий оттенок в некоторых частях, например кнопки.

2. Структура сайта, основная информация на сайте

- **Главная страница**
 - Заголовок: логотип, название компании «Nano Soft»
 - Меню:
 - Домашняя страница
 - О нас
 - Контакты
 - Описание продаваемых курсов, картинка с логотипом Javascript
 - Список представленных курсов для продажи и кнопок «Записаться»
 - Описать возможность присоединения к группе и кнопка «Узнать больше»
 - Отзывы клиентов
 - Блок с кнопкой «Связаться с нами»

3. Анализ целевой аудитории

Выполните анализ целевой аудитории. Определите

- 1) **Кто пользователи** сайта? Какие у них **задачи/потребности**?

Методика 5W

1. Курсы для начинающих. Начинающие разработчики, студенты младших курсов вуза. Получение начальных знаний об языке Javascript. Круглый год. В системе курсов от «Nano Soft», конференции Discord.
2. Курсы для продвинутых. Студенты старших курсов, джуниоры в компаниях. Прокачка навыков и получение новых знаний об языке Javascript. Круглый год. В системе курсов от «Nano Soft», конференции Discord.
3. Курсы для профессионалов. Выпускники вузов, магистры, мидлы и сеньеры в компаниях. Углубленное изучение не только Javascript, но и определенных технологий и фреймворков. Круглый год. В системе курсов от «Nano Soft», конференции Discord.

- 2) Не менее одного **пользовательского сценария**. Используйте Use Case:

Название сценария	Переадресация на страницу записи курсов
Актер (например, авторизованный пользователь сайта)	Гость (неавторизованный пользователь)
Предусловия (условия, которые должны быть выполнены перед началом реализации данного Use Case)	Пользователь не авторизован и ранее не был записан на курсы
Триггер (событие или условие, которое заставляет пользователя приступить к выполнению Use Case)	Желание записаться на курсы и нажатие кнопки «Записаться»
Базовый сценарий (последовательность действий, которые выполняет участник для успешного достижения цели)	Нажатие кнопки «Записаться»
Исключительные сценарии (все, что может привести участника к невыполнению Use Case)	Пользователь уже авторизован или записан на курсы
Постусловие (результат после выполнения Use Case)	Переадресация на страницу заполнения анкеты для записи на курсы